



පොල් වගාකිරීමේ මණ්ඩලය

தென்னைப் பயிர்ச்செய்கைச் சபை

Coconut Cultivation Board

Annual Report

2015

Ministry of Plantation Industries



CoconutCultivationBoard



slccb



coconutcultivationboard



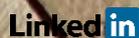
coconutcultivationboard



CCB Media



CCB Media



Coconut Cultivation Board



coconutcb

Activate CCB
text message
Service

Send Text Message
Follow slccb* to 40404



2015 வாரீக வாரீகா
2015 வருடாந்த அறிகுை
2015 Annual Report



பொல் வொகிரீமே மனீவலய
தென்னைப் பயிரீச்செய்கைச் சபை
Coconut Cultivation Board

வூலீ கரீமாநீ அலாநாஂய
பெருந்தோட்ட கைத்தொழில்கள் அமைச்சு
Ministry of Plantation Industries



දැක්ම / இலக்கு / Vision



ශ්‍රී ලංකාව ලෝකයේ වඩාත්ම කාර්යක්ෂම හා ඵලදායී පොල් නිෂ්පාදකයා කරවීම

இலங்கையினை உலகத்தில் மிகவும் வினைத்திறனான தென்னை உற்பத்தியாளராக்குதல்

To make Sri Lanka globally the most efficient & effective Coconut Producer

මෙහෙවර / செயற்பணி / Mission

ශ්‍රී ලංකාවේ දේශීය පරිභෝජන ඉල්ලුම සහ අපනයන අවශ්‍යතාවය සපුරාලමින්, ස්වයංපෝෂිත තත්වය ළඟාකර ගැනීම පිණිස ඵලදායී උපදේශනය හා ව්‍යාප්ති සේවාවන් මගින් පොල් නිෂ්පාදනය ඉහළ නැංවීමත්, පොල් ඉඩම්වල ඵලදායීතාව ඉහළ නැංවීමත් තුළින් පොල් වගාකරුවාට ඉහළ ජීවන මට්ටමක් සාක්ෂාත් කරවීම අපගේ මෙහෙවරයි.

இலங்கையில் உள்நாட்டு நுகர்வுத் தேவை மற்றும் ஏற்றுமதித் தேவையினை பூர்த்தி செய்தல், சுயபோசனை நிலைமையினை நெருங்கும் பொருட்டு வினைத்திறனான மற்றும் உற்பத்தி திறனாக ஆலோசனையாளர் மற்றும் பரவலாக்கல் சேவையின் ஊடாக தென்னை உற்பத்தியினை உயர்த்துதலும், தென்னங் காணிகளில் உற்பத்தித் திறனினை உயர்த்துவதன் ஊடாக தென்னைப் பயிர்ச்செய்கையாளர்களுக்கு உயர்ந்த வாழ்க்கை மட்டத்தினை வழங்குவதும் எங்களது செயற்பணியாகும்.



To achieve a high living standard to the coconut producer through increasing the coconut production by means of an effective advisory & extension service and development assistant to increase the productivity of coconut land while meeting the domestic consumer demand and export requirement.



වැවිලි කර්මාන්ත අමාත්‍යාංශය
பெருந்தோட்ட கைத்தொழில்கள் அமைச்சு
Ministry of Plantation Industries

ගරු. නවීන් දිසානායක මැතිතුමා
වැවිලි කර්මාන්ත අමාත්‍ය
கௌரவ. நவீன் திசாநாயக்க
பெருந்தோட்டக் கைத்தொழில் அமைச்சர்
Hon. Navin Dissanayake
Minister of Plantation Industries



ගරු. ලක්ෂ්මන් වසන්ත පෙරේරා මැතිතුමා
වැවිලි කර්මාන්ත නියෝජ්‍ය අමාත්‍ය
கௌரவ. லக்ஷமன் வசந்த பெரேரா
பெருந்தோட்டக் கைத்தொழில் பிரதி அமைச்சர்
Hon. Lakshaman Wasantha Perera
Deputy Minister of Plantation Industries

උපාලි මාරසිංහ මහතා
වැවිලි කර්මාන්ත අමාත්‍යාංශ ලේකම්
திரு. உபாலி மாரசிங்க
பெருந்தோட்டக் கைத்தொழில்
அமைச்சின் செயலாளர்
Mr. Upali Marasinghe
Secretary of the Ministry of Plantation Industries





ඇතුළත පිටු

- හැඳින්වීම
- පොල් වගාකිරීමේ මණ්ඩලය ගැන සැකෙවින්
- පොල් වගාකිරීමේ මණ්ඩලයේ සුවිශේෂී කාර්යයන්
- පොල් වගාකිරීමේ මණ්ඩලයේ ව්‍යුහය
- පොල් වගාකිරීමේ මණ්ඩලයේ ව්‍යාප්ති හා සේවා ජාලය
- අධ්‍යක්ෂ මණ්ඩලය 2015
- සභාපතිතුමාගේ පණිවිඩය
- 2015 වර්ෂයේදී ක්‍රියාත්මක කරන ලද සංවර්ධන සහ ව්‍යාප්ති වැඩසටහන්
- පොල් වගාකිරීමේ මණ්ඩලයේ ව්‍යාප්ති සේවා හා පුහුණු වැඩසටහන 2015
- ආදර්ශ පොල් උයන්
- පරිපාලන හා මානව සම්පත් කළමනාකරණය
- අභ්‍යන්තර විගණනය
- ගිණුම් ප්‍රකාශනය
- විගණකාධිපතිගේ වාර්තාව
- විගණකාධිපතිගේ වාර්තාව ගැන පැහැදිලි කිරීම
- දම්ල පරිවර්තනය
- ඉංග්‍රීසි පරිවර්තනය



වාර්ෂික වාර්තාව - 2015

හැඳින්වීම

2015 ජනවාරි මස 01වෙනි දින සිට 2015 දෙසැම්බර් 31වෙනි දින දක්වා කාලය තුළ පොල් වගාකිරීමේ මණ්ඩලයේ ක්‍රියාකාරිත්වය මෙම වාර්තාවට ඇතුළත් කොට ඇත.

පොල් වගාකිරීමේ මණ්ඩලය 1971 ,අංක 46 දරණ පොල් සංවර්ධන පනතේ අංක 02 යටතේ දිවයිනේ පොල් වගාවේ සංවර්ධනය අරමුණු කොට වැවිලි කර්මාන්ත අමාත්‍යාංශය විසින් 1972 මාර්තු මස 30වෙනි දින ගැසට් පත්‍රයේ පළ කරන ලද නියෝගයකින් පිහිටුවනු ලැබීය.

එකී පනතේ ප්‍රකාරව මණ්ඩලයේ කාර්යභාරය පහත දැක්වෙන අයුරු අර්ථ දක්වා ඇත.

පොල් වගා කළ ඉඩම්වල ඵලදාව වර්ධනය කිරීම හා ඵලෙස වර්ධනය කිරීමේලා සහාය වීම.

ඉඩම්වල පොල් වගාකිරීම, ඒවා වගාකිරීම වැඩිදියුණු කිරීම හා විධිමත් කිරීමට සහාය වීම. (තෘණ ඇතුළුව) වෙනත් වගාවන්ගෙන් අතුරු වගාව සඳහා සුදුසු පොල් වගා කළ ඉඩම් තෝරා ගැනීම හා එකී ඉඩම්වල අතුරු වගා වැඩපිළිවෙල වැඩි දියුණු කිරීම, මෙහෙයවීම, පවත්වාගෙන යාම සහ පවත්වාගෙන යාමට සහාය වීම.

පොල් වගා කළ ඉඩම්වල සත්ත්ව පාලනය වැඩි දියුණු කිරීම හා විධිමත් කිරීම, ඊට සහාය වීම හා එහි නියුක්ත වීම.

පොල් වගාකළ ඉඩම්වල පොල් හා වෙනත් බෝග වැවීම සම්බන්ධයෙන් නිසි වගා ක්‍රම විස්තර කිරීම, ජනප්‍රිය කිරීම, වැඩි දියුණු කිරීම හා මෙහෙයවීම.

පොල් කර්මාන්තයට සහාය වීම, උපදේශක හා ව්‍යාපෘති සේවකයින් පුහුණු කිරීම.



ඉලක්ක

- පොල් පරිභෝජනය කරන්නන්ගේ හා සැකසුම්කරුවන්ගේ ඉල්ලුම සපුරාලීම සඳහා ප්‍රමාණවත් වන ලෙස ගෙඩි ඵලදාවේ තිරසාරභාවය තහවුරු කිරීම සඳහා පොල් ගස් ගහණය වැඩි කිරීම තුළ පොල් ඵලදාව වැඩි කිරීම.
- සත්ත්ව පාලන/ අතුරු බෝග විවිධාංගීකරණය හරහා පොල් ඉඩම්වල ඵලදායිතාවය හා ගොවිපළ ආදායම වැඩි කිරීම.
- පොල් වගාවේ මධ්‍ය හා සුළු වගාවන්හි පරිමාණ පොල් ආශ්‍රිත කර්මාන්ත කෙරෙහි යොමු කරනු වස් කුඩා ඉඩම් හිමියන් ප්‍රජා මූල සංවිධාන ගත කර ඔවුන් සඳහා රැකියා අවස්ථා ජනිත කර දිළිඳුකම පිටු දැකීම.
- චිරස්ථායී පොල් වගාවක් සඳහා කාබනික පොහොර යෙදීම ප්‍රවර්ධනය කිරීම
- රටේ ආහාරමය හා කර්මාන්ත ඉල්ලුම සපුරාලීම සඳහා 2016 වන විට වාර්ෂික පොල් නිෂ්පාදනය ගෙඩි මිලියන 3650 දක්වා ඉහළ නැංවීම.
- පොල් වගාකිරීමේ මණ්ඩලයේ සියලු පොල් වතු ආදර්ශ පොල් උයන් තත්වයට පත් කිරීම හා 2016 වන විට ලාභය 20%කින් වැඩි කිරීම.

අරමුණු

- සෑම පොල් වගාකරුවන් වෙත පොල් වගාවේ තාක්ෂණික දැනුම ගෙනයාම හා කුසලතා වර්ධනය කිරීම
- ශ්‍රී ලංකාව තුළ තිරසාර පොල් වගාවක් ස්ථාපනය කිරීම
- පොල් ඉඩම් සඳහා සුදුසු අතුරුබෝග වගාකිරීමෙන් පොල් ඉඩම්වල උපයෝගීතාවය ඉහළ දැමීම.
- කප්පල පුරවර වැඩසටහන දිවයින පුරා ක්‍රියාත්මක කිරීම.
- කාබනික හා අකාබනික පොහොර භාවිතය ප්‍රවර්ධනය කිරීම.
- පොල් ඉඩම් තුළ පාංශු හා ජල සංරක්ෂණය ප්‍රවර්ධනය කිරීම.
- පලිබෝධ හා රෝගවලින් පොල් වගාවට වන හානිය අඩු කිරීම.
- පොල් වගාකිරීමේ මණ්ඩලයේ ආදර්ශ පොල් උයන්, වගාකරුවන් දැනුවත් කිරීම සඳහා යොදා ගැනීම.
- ඉල්ලුම පදනම් කරගත් ව්‍යාප්ති සේවාවන් පවත්වාගෙන යාම සහ උසස් තත්ත්වයේ යෙදවුම් ලබාදීම.
- ගෘහස්ථ පරිභෝජනයට, පොල් ආශ්‍රිත නිෂ්පාදනයන්ට හා විදේශීය වෙළඳපලට අවශ්‍ය වන පොල් ප්‍රමාණය රට තුළ නිෂ්පාදනය කිරීම.



පොල් වගාකිරීමේ මණ්ඩලය ගැන තොරතුරු

1971 අංක 46 දරණ පොල් සංවර්ධන ආඥා පනතේ 2 වන වගන්තිය යටතේ ඇති බලතල අනුව 1972 මාර්තු 30 වෙනි දින නිකුත් කරන ලද ගැසට් නිවේදනය ප්‍රකාරව පොල් වගාකිරීමේ මණ්ඩලය ස්ථාපිත කර ඇත. දිවයිනේ පොල් වගාව සංවර්ධනය කිරීම සඳහා මණ්ඩලයේ දැක්ම හා මෙහෙවර

වඩාත් විධිමත්ව හා ඵලදායිතාවයෙන් යුක්තව සාක්ෂාත් කරගැනීම සඳහා ප්‍රධාන කාර්යාලය, ප්‍රාදේශීය කාර්යාල 18ක් , පොල් සංවර්ධන නිලධාරී කාර්යාල 225ක්, පොල් සංවර්ධන පුහුණු මධ්‍යස්ථාන 03 ක් ,තවත් 38 ක් ,ආදර්ශ පොල් උයන් 12ක් හා බීජ නිෂ්පාදන ඒකකයකින් පොල් වගාකිරීමේ මණ්ඩලය සමන්විත වේ.

ප්‍රධාන කාර්යාලය:

9/428, පොල් වගාකිරීමේ මණ්ඩලය,
කප්රුක පියස,
ඩෙන්සිල් කොබ්බෑකඩුව මාවත,
බත්තරමුල්ල.
දුරකථන - 0115 639833, 0115 548998, 0115 549504
ෆැක්ස් - 0115 549507
විද්‍යුත් තැපෑල - ccb@slt.net.lk
වෙබ් අඩවිය - www.coconut.gov.lk

අනුමත ස්ථීර කාර්යය මණ්ඩලය 925කි

සාමාන්‍යාධිකාරී	01
නියෝජ්‍ය සාමාන්‍යාධිකාරී	04
සහකාර සාමාන්‍යාධිකාරී	08
ප්‍රාදේශීය කළමනාකරුවන් හා	
විෂය භාර කළමනාකරුවන්	36
සහකාර කළමනාකරුවන්	82
භාෂා පරිවර්ථකයින්	02
කළමනාකරණ සහකාර	
(තාක්ෂණික)	365
කළමනාකරණ සහකාර	
(තාක්ෂණික නොවන)	276
ප්‍රාථමික ශ්‍රේණියේ සේවකයින්	151



ප්‍රාදේශීය කාර්යාල

- 01. අනුරාධපුර ප්‍රාදේශීය කාර්යාලය,
තුන්වන පියවර,
දහයියාගම හන්දිය,
අනුරාධපුර.
025-2222543
rmanuradhapura@coconut.gov.lk
- 02. අම්පාර ප්‍රාදේශීය කාර්යාලය,
ධර්මපාල මාවත,
කව්වේරිය ඉදිරිපිට, අම්පාර
063-2222477
rmampara@coconut.gov.lk
- 03. කළුතර ප්‍රාදේශීය කාර්යාලය,
නාගොඩ,
කළුතර
034-2222732
rmkaluthara@coconut.gov.lk
- 04. කෑගල්ල ප්‍රාදේශීය කාර්යාලය,
වරකාඋල්ල වලව්ව,
කරඬුපන,
නුවර පාර,
කෑගල්ල.
035-2222120
rmkegalle@coconut.gov.lk
- 05. කුරුණෑගල ප්‍රාදේශීය කාර්යාලය,
වැහැර,
කුරුණෑගල.
037-2222534
rmkurunegala@coconut.gov.lk
- 06. කූලියාපිටිය ප්‍රාදේශීය කාර්යාලය,
අංක20,
පන්තල පාර,
කූලියාපිටිය. 037-2281169
rmkuliyaipitiya@coconut.gov.lk
- 07. ගම්පහ ප්‍රාදේශීය කාර්යාලය,
බැන්ඩියමුල්ල,
ගම්පහ.
033-2222037
rmgampaha@coconut.gov.lk
- 08. ගාල්ල ප්‍රාදේශීය කාර්යාලය,
ලඹුඳුව,
අක්මිමන,
ගාල්ල.
091-2234501
rmgalle@coconut.gov.lk
- 09. ත්‍රිකුණාමලය ප්‍රාදේශීය කාර්යාලය,
කුඹුරුපිටිය,
ත්‍රිකුණාමලය.
026-3207044
rmtrincomalee@coconut.gov.lk
- 10. පොළොන්නරුව ප්‍රාදේශීය කාර්යාලය,
නව නගරය,
පොළොන්නරුව.
027-2222377
rmpolonnaruwa@coconut.gov.lk
- 11. මඩකලපුව ප්‍රාදේශීය කාර්යාලය,
මයිලම්බවැලි,
තන්තමුනෙයි,
මඩකලපුව.
065-2240103
rmbatticaloa@coconut.gov.lk
- 12. මාතර ප්‍රාදේශීය කාර්යාලය,
අංක 331/9,
අනගාරික ධර්මපාල මාවත,
නුපෙ,
මාතර.
041-2222060
rmmatara@coconut.gov.lk
- 13. මාතලේ ප්‍රාදේශීය කාර්යාලය,
නුවර පාර,
කොහොඹිලිවල,
මාතලේ.
066-2222047
rmmathale@coconut.gov.lk
- 14. මාරවිල ප්‍රාදේශීය කාර්යාලය,
මුදුකටුව,
මාරවිල.
032-2254237
rmmarawila@coconut.gov.lk
- 15. මොණරාගල ප්‍රාදේශීය කාර්යාලය,
හුලංඳාව දකුණ,
මොණරාගල.
055-2276058
rmmonaragala@coconut.gov.lk
- 16. යාපනය ප්‍රාදේශීය කාර්යාලය,
අංක 595/10,
නාවලර් පාර,
නල්ලූර්,
යාපනය.
021-2226014
rmjaffna@coconut.gov.lk
- 17. රත්නපුර ප්‍රාදේශීය කාර්යාලය,
නව නගරය,
රත්නපුර.
045-2228561
rmrathnapura@coconut.gov.lk
- 18. හම්බන්තොට ප්‍රාදේශීය කාර්යාලය,
අංක27,
තංගල්ල පාර,
හම්බන්තොට.
047-2220144
mhambanthota@coconut.gov.lk
- 19. වවුනියාව ප්‍රාදේශීය කාර්යාලය,
අංක 157/2,
කුඩ්ඩියරිප්පු පාර,
පුනතෝට්ටම්,
වවුනියාව.
024 2050344



පොල් වගාකිරීමේ මණ්ඩලය සතු බීජ පොල් පැළ තවත්

අනුරාධපුර

- 1. කලාවැව පොල් පැළ තවන,
කලාවැව,
විජිතපුර.
025-2264194

අම්පාර

- 2. උහන පොල් පැළ තවන,
පාලම්කඳවුර,
උහන.
063-2250119

කළුතර

- 3. කොරොස්දූව පොල් පැළ තවන,
කොරොස්දූව,
වාද්දූව.
038-2295126

කෑගල්ල

- 4. මත්තමගොඩ පොල් පැළ තවන,
මත්තමගොඩ,
කන්නන්තොට.
035-2289105

- 5. එරමිණිගොල්ල පොල් පැළ තවන,
එරමිණිගොල්ල,
හිරිවඩුන්න.
035-2263006

කුරුණෑගල

- 6. ඉබ්බාගමුව පොල් පැළ තවන,
ඉබ්බාගමුව.
037-2235776

- 7. වාරියපොළ පොල් පැළ තවන,
වාරියපොළ .
037-2267691

- 8. නිකවැරටිය පොල් පැළ තවන,
නිකවැරටිය.
037-2260619

- 9. පොල්ගහවෙල පොල් පැළ තවන,
සෙරපිස්වත්ත,
පනලිය,
පොල්ගහවෙල
037-2244367

- 10. වෙන්තොරුව පොල් පැළ තවන,
මුතුගලවත්ත,
වෙන්තොරුව
037-2249836

- 11. දොඩන්ගස්ලන්ද පොල් පැළ තවන,
බලවත්තල වත්ත,
දොඩන්ගස්ලන්ද.
037-2252625

කුලියාපිටිය

- 12. බිංගිරිය පොල් පැළ තවන,
ප්‍රසන්න ගම,
බිංගිරිය.
032-2246425

- 13. කන්දෙටිය පොල් පැළ තවන,
කන්දෙටිය,
මාකඳුර,
ගෝනවිල
031-2299386

- 14. හෙට්ටිපොල පොල් පැළ තවන,
හෙට්ටිපොල.
037-2291332

- 15. දියදොර පොල් පැළ තවන,
පහළ දියදොර
037-2282537

- 16. මහයාය පොල් පැළ තවන,
මහයාය.
031-2299938

ගම්පහ

- 17. වල්පිට පොල් පැළ තවන,
වල්පිට.
033-2272559

- 18. කිරිඳිවැල පොල් පැළ තවන,
කිරිඳිවැල
033-2267704

ගාල්ල

- 19. බද්දේගම පොල් පැළ තවන,
පෙඩස්ථුවත්ත,
හල්පාතොට,
බද්දේගම,ගාල්ල
091-2292745

- 20. ලබුදූව පොල් පැළ තවන,
ලබුදූව,
අක්මීමන, ගාල්ල.
091-2234501



ත්‍රිකුණාමලය

21. අලම්පිල් පොල් පැළ තවාන,
ත්‍රිකුණාමලය පාර,
අලම්පිල්
076-6904603

22. කුඹුරුප්පිඩි පොල් පැළ තවාන,
කුඹුරුප්පිඩි,
ත්‍රිකුණාමලය.
026-3207044

පොළොන්නරුව

23. පරාක්‍රම සමුද්‍රය පොල් පැළ
තවාන,
රිචඩ් අළුවිහාරේ උද්‍යානය,
පරාක්‍රම සමුද්‍රය.
027-2224304

24. උල්හිටිය පොල් පැළ තවාන,
උල්හිටිය වත්ත,
ගිරාදුරුකෝට්ටේ.
027-3279230

මඩකලපුව

25. මයිලම්බවේලි පොල් පැළ
තවාන,
මයිලම්බවේලි,
තත්තමුනේයි,
මඩකලපුව
065-2240924

මාතර

26. වැලිගම පොල් පැළ තවාන,
පානේගම,
වැලිගම.
041-2252336

මාතලේ

27. පල්ලේකැලේ පොල් පැළ
තවාන,
පල්ලේකැලේ,
බලගොල්ල,
කෙන්ගල්ල.
081-5040595

මාරවිල

28. කිරිමැටියාන පොල් පැළ
තවාන,
කිරිමැටියාන,
ලුණුවිල.
031-2257504

29. විල්පොත පොල් පැළ තවාන,
විල්පොත,
බත්තුවිලය.
032-5671077

30. අට්ටවිල්ලුව පොල් පැළ තවාන,
අට්ටවිල්ලුව,
කුරුණෑගල පාර,
පුත්තලම.
032-5670793

මොණරාගල

31. හඳපානගල පොල් පැළ තවාන,
හඳපානගල,
වෙහෙරයාය.
055-2274665

32. වැලිපිටිය පොල් පැළ තවාන,
වැලිපිටියවත්ත,
නන්පුරාව, බිබිල.
055-2265720

යාපනය

33. කිලිනොච්චි පොල් පැළ තවාන,
ඩී 3, පන්නන්කන්නි,
කිලිනොච්චි.
076-6904602

34. වල්ලිපුනම් පොල් පැළ තවාන,
වල්ලිපුනම්, යාපනය
077-0344263

35. අච්චුවේලි පොල් පැළ තවාන,
වාසවිලාන් පාර,
අච්චුවේලි,
යාපනය
077-1110709

රත්නපුර

36. ඇඹිලිපිටිය පොල් පැළ තවාන,
තුංකම,
ඇඹිලිපිටිය.
047-2230569

හම්බන්තොට

37. මැදමුලන පොල් පැළ තවාන,
මැදමුලන,
වීරකැටිය.
047-2246359

38. මයුරපුර පොල් පැළ තවාන,
මයුරපුර,
හම්බන්තොට
076-6904558



ආදර්ශ බීජ පොල් උයන් 12ක්

1. මහයාය ආදර්ශ පොල් උයන,
මාකඳුර,
ගෝනවිල.
031-2299781

2. ලේනව ආදර්ශ පොල් උයන,
හිරියාල,
ලේනව.
037-4944425

3. ඩේසිවැලි ආදර්ශ පොල් උයන,
ඉලුකේවෙල,
වැඳඩ
037-2299880

4. රන්දෙණිය ආදර්ශ පොල් උයන,
වාරියපොළ.
037-5555217

5. නාගන්සෝල ආදර්ශ පොල් උයන,
වන්නි, රස්නායකපුර.
037-224944198

6. බෝපිටිය ආදර්ශ පොල් උයන,
බෝපිටිය.(වයඹ)
037-2288601

7. ගර්වලන්ඩි ආදර්ශ පොල් උයන,
නාඹිරින්නන්කඩවර,
වැලිපැන්නගහ මුල.
037-4930928

8. කොහොඹාන ආදර්ශ පොල් උයන,
කොහොඹාන වත්ත, ගොනාගොල්ල.
063-3632186

9. කොරෙයි ආදර්ශ පොල් උයන,
තිරුක්කෝවිල්.
067-3694530

10. මුන්දලම ආදර්ශ පොල් උයන,
මුන්දලම.
032-2052355

11. පාසිකුඩා ආදර්ශ පොල් උයන,
කල්කුඩා, පාසිකුඩා.
065-2050224

12. පලෙයි ආදර්ශ පොල් උයන,
නුවර පාර පලෙයි.
021-2050013

පොල් වගාකිරීමේ මණ්ඩලය සතු පුහුණු මධ්‍යස්ථාන

1. සහකාර සාමාන්‍යාධිකාරී (පුහුණු),
පොල් සංවර්ධන පුහුණු මධ්‍යස්ථාන,
පොල් වගාකිරීමේ මණ්ඩලය,
බණ්ඩරිප්පුව වත්ත,
ලුණුවිල.
031-2255048
ෆැක්ස් 031-2255350
cdtclunu@coconut.gov.lk

2. ස්ථාන භාර නිලධාරී,
දක්ෂිණ ලංකා පොල් සංවර්ධන පුහුණු මධ්‍යස්ථාන,
පොල් වගාකිරීමේ මණ්ඩලය,
මැදමුලන, විරකැටිය
047-2257534
[cdtcmada@coconut.gov.lk](mailto:cdtcmeda@coconut.gov.lk)

3. නැගෙනහිර පොල් සංවර්ධන පුහුණු මධ්‍යස්ථානය
පාසිකුඩා ආදර්ශ පොල් උයන,
කල්කුඩා.
065-2050224

බීජ නිෂ්පාදන ඒකකය

බීජ නිෂ්පාදන ඒකකය,
අංක 19,
තම්මිට පාර,
මීගමුව.
031 2226119
ඊ-මේල් :- mgrnegspu@coconut.gov.lk

පොල් සංස්කෘතික උද්‍යානය
පොල් සංස්කෘතික උද්‍යානය
පාසිකුඩා ආදර්ශ පොල් උයන,
කල්කුඩා.
065-2050224



සංචාරක නිවාස

මඩකලපුව

- 1. පාසිකුඩා නිලධාරී නිවාස,
පාසිකුඩා ආදර්ශ පොල් උයන,
කල්කුඩා.
0766905225
0652050224

අනුරාධපුර

- 2. අනුරාධපුර නිලධාරී නිවාසය,
අනුරාධපුර
0723756713
0253243554

යාපනය

- 3. පලෙයි නිලධාරී නිවාසය,
නුවර පාර,
පලෙයි.
0783639872
0212050013

කුලියාපිටිය

- 4. බෝපිටිය නිලධාරී නිවාසය,
බෝපිටිය
0766905225
0372288601

මොණරාගල

- 5. හඳපානාගල නිලධාරී නිවාසය
හඳපානාගල පොල් පැල තවාන,
වෙහරයාය.
055-2274665

කතරගම

- 6. කතරගම නිලධාරී නිවාසය,
"කොකෝවිලා", ඩීපෝ පාර,
සංචාරක නිවාස පෙදෙස, කතරගම
0472236344

(කතරගම නිලධාරී නිවාසය 2016-09-24 වන දින විවෘත කල අතර ත්‍රිකුණාමලය නිලධාරී නිවාසයේද වැඩ නිමව විවෘත කිරීමට නියමිතව පවතී.)

“කප්තුරුපාය” වෙළඳ සැල්, හා සේවා මධ්‍යස්ථාන

මහයාය ආදර්ශ පොල් උයන
මාකඳුර,
ගෝනවිල.
031-2299781

බෝපිටිය ආදර්ශ පොල් උයන
බෝපිටිය.(වයඹ)
037-2288601

පොල් වගාකිරීමේ මණ්ඩලය,
“කප්තුරුක පියස”,
ඩෙන්සිල් කොබ්බෑකඩුව මාවත,
බත්තරමුල්ල.
011-5639833



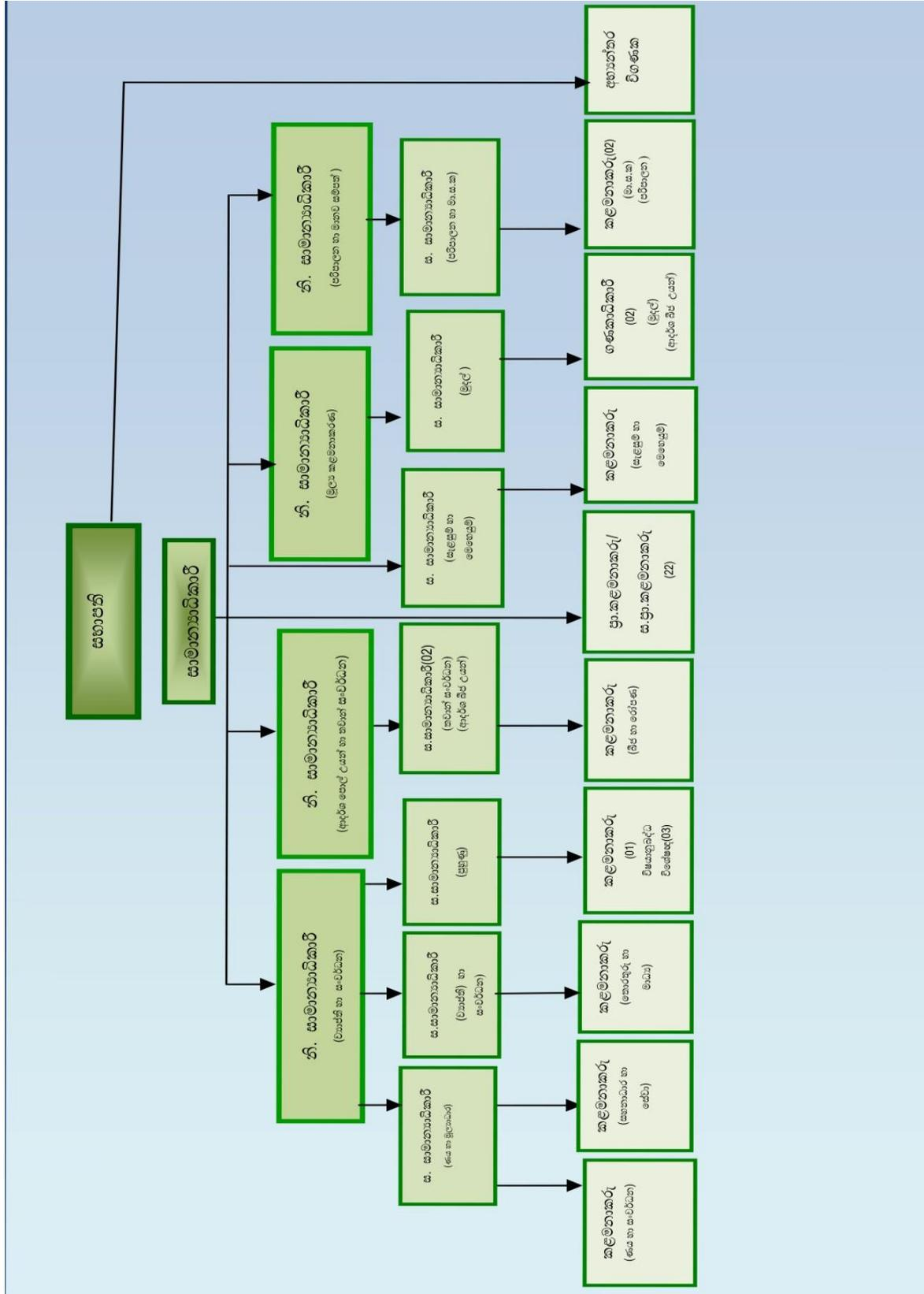


පොල් වගාකිරීමේ මණ්ඩලයේ සුවිශේෂී කාර්යයන්

<p>පොල් පැළ නිෂ්පාදනයෙන් කැපී පෙනෙන ලාභාංශයක්</p>	<p>2015 වර්ෂය තුළදී පොල් වගාකිරීමේ මණ්ඩලයට අයත් තවත් 38ක නිෂ්පාදනය කරන ලද පොල් පැළ මිලියන 2.22ක් නිෂ්පාදනය කොට පසුගිය වසරේ නිෂ්පාදනය කළ පැළ ද සමඟ පැළ මිලියන 3.74ක් රට පුරා බෙදාහැර ඇත.</p>
<p>පොල් වගාවේ පැවැත්මට විශාල දායකත්වයක්</p>	<p>2015 වසරේදී විවිධ වැඩසටහන් යටතේ පොල් වගාකරන ලද සමස්ත සමස්ත අක්කර ප්‍රමාණය 58485කි.</p>
<p>2015 දී ආදර්ශ පොල් උයන් අංශයෙන් ඉහළ ලාභයක්</p>	<p>මනා කළමනාකාරිත්වය හා උසස් තත්වයේ මෙහෙයුමක් යටතේ පොල් වගාකිරීමේ මණ්ඩලයට අයත් ආදර්ශ පොල් උයන් 12ක් මගින් වර්ෂය තුළ රුපියල් මිලියන 34.77ක ශුද්ධ ලාභයක් ලැබීම රාජ්‍ය ආයතනයක් වශයෙන් විශේෂ ජයග්‍රහණයකි.</p>
<p>පොල් වගාකරුවන්ට පුළුල් මට්ටමේ ප්‍රවේශ වීමක්</p>	<p>2015 වර්ෂය තුළදී ක්ෂේත්‍ර මට්ටමේ සංවර්ධන වැඩසටහන් 16ක් යටතේ සමස්ත සංවර්ධන වැඩසටහන මෙහෙයවා ඇත.</p>
<p>ප්‍රාදේශීය ව්‍යාප්ති වැඩසටහන් වඩාත් පුළුල් වීමක්</p>	<p>ව්‍යාප්ති සේවය යටතේ ව්‍යාප්ති කාර්යය මණ්ඩලය මගින් පොල් වගාකරුවන් හමුදා අවස්ථා ගණන 319412ක් වේ.</p>
<p>පොල් වගාකිරීමේ මණ්ඩලයට තවත් ජාතික සම්මානයක්</p>	<p>ජාතික ඵලදායීතා ලේකම් කාර්යාලය මගින් පවත්වනු ලැබූ 2015 ජාතික ඵලදායීතා සම්මාන උළෙලේ සේවා හා නිෂ්පාදන අංශයේ මධ්‍ය පරිමාණයේ තුන්වන ස්ථානයට හිමි ලෝකඩ සම්මානයෙන් පිදුම් ලැබීය.</p>
<p>සේවක සුභ සාධන වැඩසටහන් වල නව ප්‍රවණතාවයක්</p>	<p>2015 වසරේදී ප්‍රථම වරට සේවක දිරි දීමනා වශයෙන් රුපියල් මිලියන 3.4ක් කාර්යය මණ්ඩලය වෙත ලබා දෙන ලදී. සේවක අභිප්‍රේරණය වෙනුවෙන් සාමූහික වැඩසටහන් පැවැත්වීම, සන්නිවේදන දීමනා ලබාදීම හා කළමනාකරණ සේවා ගණයට ප්‍රවාහන පහසුකම් ලබාදීම ද සිදු කර ඇත.</p>
<p>‘‘කප්පරුක ආයෝජන’’ ණය වැඩසටහනේ කැපී පෙනෙන ප්‍රගතියක්</p>	<p>‘‘කප්පරුක ආයෝජන’’ සුවිශේෂී ණය යෝජනා ක්‍රමය යටතේ අක්කර 2960ක් සඳහා රුපියල් මිලියන 195.798ක ණය ලබාදී ඇත. එමෙන්ම ගෙවන ලද පොළී සහන ප්‍රමාණය රුපියල් මිලියන 11.49 කි.</p>
<p>රෝග පළිබෝධ මර්ධනයට වැඩි අවධානයක්</p>	<p>ජාතික රෝග පළිබෝධ කළමනාකරණ වැඩසටහන යටතේ රතු කුරුමිණි පෙරමෝන වයල් 13000ක් ද, කළු කුරුමිණි පෙරමෝන බට 2000ක් ද, මයිටා විලෝපික පැකට් 84174ක් ද, මොනක්‍රොටපොස් ලීටර් 1116 ක් ද බෙදා හැර ඇත.</p>
<p>වැලිගම රෝග මර්ධන වැඩසටහන් තවත් ඉදිරියට</p>	<p>වැලිගම රෝග මර්ධන වැඩසටහන යටතේ වින්දිත වගාකරුවන් වෙත ගෙවන ලද වන්දි මුදල් ප්‍රමාණය රුපියල් මිලියන 24.49කි.</p>

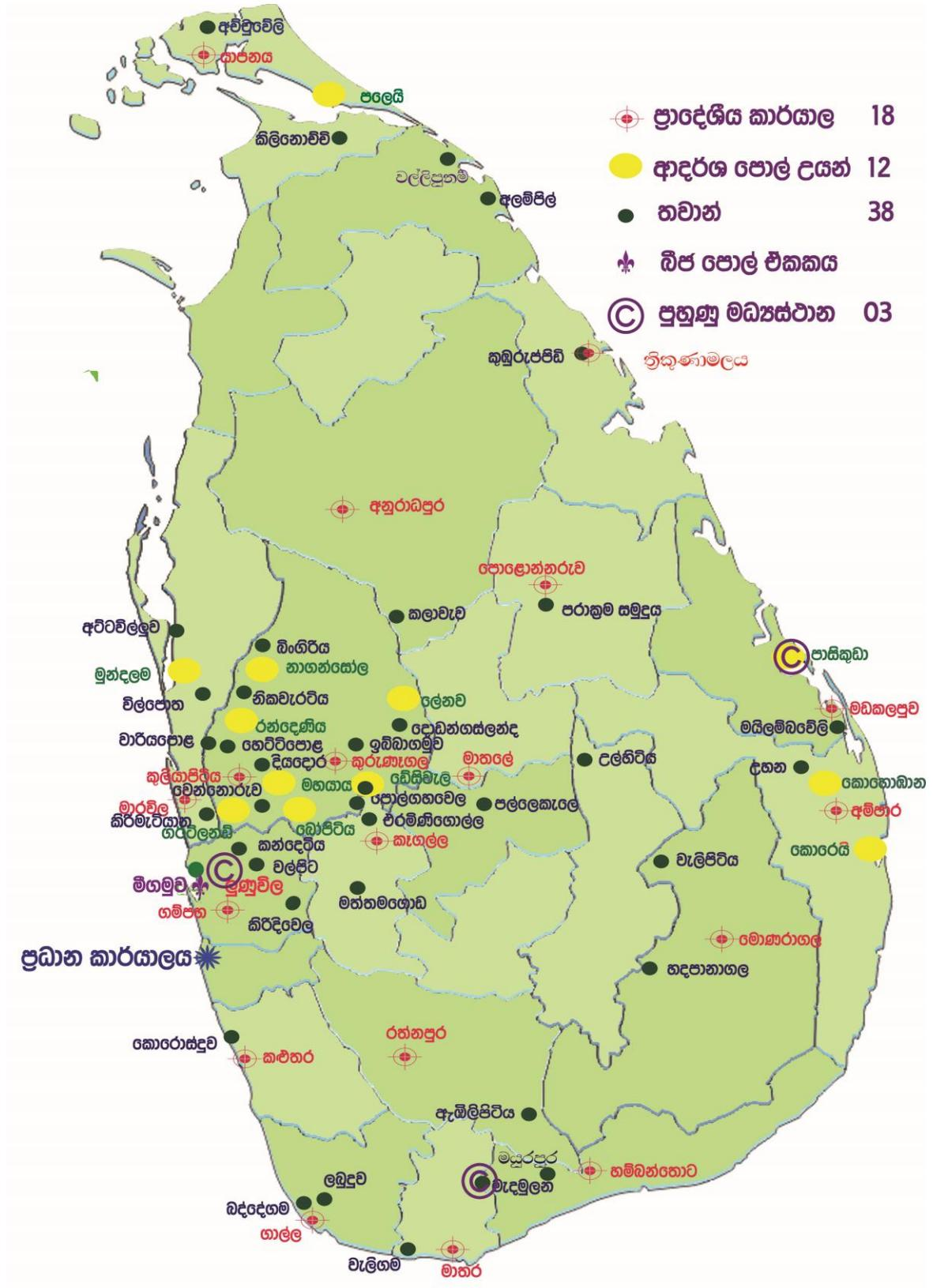


පොල් වගාකිරීමේ මණ්ඩලයේ ව්‍යුහය





පොල් වගාකිරීමේ මණ්ඩලයේ ව්‍යාප්ති හා සේවා ජාලය





අධ්‍යක්ෂ මණ්ඩලය 2015

2015 මාර්තු සිට ඔක්තෝම්බර් දක්වා :

- 01. හීදායත් සත්තාර් මහතා සාමාජික - සභාපති සහ අධ්‍යක්ෂ මණ්ඩල
- 02. රෙහාන්සිරි වරාගොඩ මයා - අධ්‍යක්ෂ මණ්ඩල සාමාජික
- 03. එච්.එම්. අමරසිරි වන්දුසෝම - අධ්‍යක්ෂ මණ්ඩල සාමාජික
- 04. ආර්.එම්.පී.ඩබ්.එම්. සුභාෂ් බණ්ඩාර යටවර මයා - අධ්‍යක්ෂ මණ්ඩල සාමාජික
- 05. ජේ.ටී.එස්. කාරියවසම් මයා - අධ්‍යක්ෂ මණ්ඩල සාමාජික
- 06. ජේ.එච්. සරත් සෝමසිරි මයා - අධ්‍යක්ෂ මණ්ඩල සාමාජික
- 07. කුලසිරි උඩුගම්පොල මයා - අධ්‍යක්ෂ මණ්ඩල සාමාජික
- 08. දිස්නා ධර්මසේකර මිය - වැවිලි කර්මාන්ත අමාත්‍යාංශ නියෝජිත
- 09. ඩී.බී. චිරතුංග මයා - අධ්‍යක්ෂ මණ්ඩල සාමාජික
- 10. ඩී.වී.එස්. වික්‍රමාරච්චි මයා - මුදල් අමාත්‍යාංශ නියෝජිත

2015 ඔක්තෝම්බර්-දෙසැම්බර් :

- 01. කපිල යකන්දාවල මහතා සාමාජික - සභාපති සහ අධ්‍යක්ෂ මණ්ඩල
- 02. කේ.ජී.ජේ. කුමාර කොස්වත්ත මයා - අධ්‍යක්ෂ මණ්ඩල සාමාජික
- 03. ආචාර්යය ජයන්ත ගුණතිලක මයා - අධ්‍යක්ෂ මණ්ඩල සාමාජික
- 04. ඒ.එම්.කේ. බණ්ඩාර අබේසිංහ මයා - අධ්‍යක්ෂ මණ්ඩල සාමාජික
- 05. ඩබ්.ජේ.එම්. දයා ජයරත්න මයා - අධ්‍යක්ෂ මණ්ඩල සාමාජික
- 06. ආර්.ජී.එන්.ජී. රාජපක්ෂ මයා - අධ්‍යක්ෂ මණ්ඩල සාමාජික
- 07. ඩබ්.කේ.එම්.එම්. කැළුම් සංජීව මයා - අධ්‍යක්ෂ මණ්ඩල සාමාජික
- 08. එම්.එස්. සමරසේකර මයා - අධ්‍යක්ෂ මණ්ඩල සාමාජික
- 09. කෝකිලා ද අල්විස් මිය - මුදල් අමාත්‍යාංශ නියෝජිත
- 10. දිස්නා ධර්මසේකර මිය - වැවිලි කර්මාන්ත අමාත්‍යාංශ නියෝජිත



සභාපතිතුමාගේ පණිවිඩය

පොල් වගාකිරීමේ මණ්ඩලය ලංකාවේ කෘෂි ක්ෂේත්‍රයේ දැවැන්ත කාර්යයක් ඉටු කරන ආයතනයකි. වසර 2500 කට වඩා පැරණි ඉතිහාසයක් තිබෙන පොල් වගාව ලාංකීය ජන ජීවය සමඟ බැඳී පවතින්නකි. එබැවින් පොල් වගාව සහ ආශ්‍රිත කටයුතු සඳහා අප විසින් ඉටු කළ යුතු වගකීම් පිළිබඳව මනා වැටහීමක් අපට ඇත.



සභාපති
කපිල යකන්දාවල මහතා

මෙම වසරේදී සුපුරුදු පරිදි අප රටේ කෘෂි ක්ෂේත්‍රයට මෙන්ම ජාතික ආර්ථිකයට ද සැලකිය යුතු දායකත්වයක් ලබා දීමට පොල් වගා කිරීමේ මණ්ඩලයට හැකි වූ බව අභිමානයෙන් යුතුව ප්‍රකාශ කිරීමට කැමැත්තෙමි.

එලෙසම මෙම වසරේදී පොල් වගාකිරීමේ මණ්ඩලය සිය ඉලක්කයන් 90% කට වැඩි ප්‍රතිශතයක් ලඟා කොටගෙන ඇත. මෙවැනි ඉලක්කයකට ආයතනයක් ලෙස අපට ළඟා කර ගැනීමට හැකිවී ඇත්තේ අතින් කවරක් නිසාවත් නොව ජනතාවගේ සේවය සඳහාම කැපවූ සමස්ථ කාර්යය මණ්ඩලය නිසාවෙනි. ඔවුනට අප සැමගේ ප්‍රණාමය පුද කළ යුතුය. එලෙසම මේ සඳහා හිටපු වැවිලි කර්මාන්ත අමාත්‍ය ලක්ෂ්මන් කිරිඇල්ල මැතිතුමා හා ලේකම් අනුර ජයවික්‍රම මහතාද, වර්ථමාන වැවිලි



හිටපු සභාපති
හිදායත් සත්තාර් මහතා
2015.02.23 සිට 2015.09.09 දක්වා

කර්මාන්ත අමාත්‍ය නවින් දිසානායක මැතිතුමා හා ලේකම් උපාලි මාරසිංහ මහතා ඇතුළු කාර්යය මණ්ඩලයට අපගේ ගෞරව ස්තූතියද 2015 පෙබරවාරි 23 දින සිට 2015 සැප්තැම්බර් 09 දක්වා පොල් වගා කිරීමේ මණ්ඩලයේ සභාපති ලෙස කටයුතු කළ හිදායත් සත්තාර් මහතාට ද ස්තූතිය පුද කිරීමට මෙය අවස්ථාවක් කර ගනිමි.

වසර 46 ක් පැරණි පොල් වගා කිරීමේ මණ්ඩලය ලංකාවේ පොල් වගා ක්ෂේත්‍රයේ උන්නතිය උදෙසා මෙතෙක් කරගෙන ආ කටයුතු වඩා සැලසුම් සහගත ලෙස අනාගත අවශ්‍යතාවයන් පරිදි නිසි ලෙස දිශානුගත කොට කාර්යක්ෂමව සිදු කිරීමට අප හට සහය ලබා දෙන ලෙසද මෙයින් ගෞරවයෙන් ඉල්ලමි.



2015 වර්ෂයේදී ක්‍රියාත්මක කරන ලද සංවර්ධන සහ ව්‍යාප්ති වැඩසටහන්

පොල් වගාකිරීමේ මණ්ඩලය වෙත භාණ්ඩාගාරයෙන් වෙන් කෙරෙන ප්‍රතිපාදන අනුව හා පොල් සංවර්ධන හා ජනතා වතු සංවර්ධන අමාත්‍යාංශයේ මහ පෙන්වීම මත වාර්ෂික පොල් සංවර්ධන වැඩසටහන් සැලසුම් කරන ලද අතර 2015 වර්ෂයේදී පහත සඳහන් පොල් සංවර්ධන වැඩසටහන් ක්‍රියාත්මක කරන ලදී.

➤ පොල් පැළ නිෂ්පාදන වැඩසටහන

➤ පොල් පැළ නිකුත් කිරීමේ වැඩසටහන්

- I. දිවිමහට කප්පුක ගෙවතු වගා වැඩසටහන
- II. කප්පුකයි සිප්ණැනයි සහනාධාර වැඩසටහන
- III. පොල් ඉඩම් පුනරුත්ථාපන සහනාධාර වැඩසටහන (පාළු සිටුවීම)
- IV. අක්කර 05 ට අඩු පොල් වගා සහනාධාර වැඩසටහන
- V. තැඹිලි වගා සහනාධාර වැඩසටහන
- VI. කප්පුකයි පරපුරයි ගෙවතු වගා වැඩසටහන
- VII. නාගරික ගෙවතු වගා වැඩසටහන
- VIII. කප්පුක පුරවර පොල් වගා කිරීමේ වැඩසටහන
- IX. සහනාධාර යටතේ මුදලට පොල් පැළ නිකුත් කිරීම

➤ අනෙකුත් සහනාධාර වැඩසටහන්

- I. කාබනික පොහොර ප්‍රවර්ධනය සඳහා පොල් ඉඩම් වල ගවගාල් ඉදිකිරීමේ සහනාධාරය
- II. පොල් වගාවට නළ මහින් ජලය සම්පාදනය කිරීමේ සහනාධාර වැඩසටහන
- III. කාබනික පොහොර සහනාධාර වැඩසටහන

➤ කප්පුක ආයෝජන ණය වැඩසටහන

➤ වැලිගම කොළ මැලවීමේ හා කුණුවීමේ රෝග මර්ධන වැඩසටහන

➤ ව්‍යාප්ති හා පුහුණු වැඩසටහන්



➤ රෝග හා පළිබෝධ පාලන වැඩසටහන

- I. මයිටා ආදර්ශන ස්ථාපිත කිරීම හා පවත්වා ගෙන යාම
- II. විලෝපිත මයිටා විද්‍යාගාර නඩත්තුව
- III. මයිටා පරපෝෂි පැකට් නිකුත් කිරීම
- IV. ඒකාබද්ධ මයිටා මර්ධන ව්‍යාපාර ක්‍රියාත්මක කිරීම
- V. කළු කුරුමිණි මර්ධන පෙරමෝනය හඳුන්වාදීමේ වැඩසටහන්
- VI. ඒකාබද්ධ කළු කුරුමිණි මර්ධන වැඩසටහන්
- VII. ඒකාබද්ධ රතු කුරුමිණි මර්ධන වැඩසටහන්
- VIII. රතු කුරුමිණි මර්ධන පෙරමෝන බෙදාදීම
- IX. ජලෙසිස්සා මර්ධන වැඩසටහන්
- X. පොල් දළඹු මර්ධන වැඩසටහන් (පරපෝෂිත නිදහස් කිරීම)
- XI. පොල් දළඹු පරපෝෂිත නළ නිපදවීම සහ පොල් දළඹු පරපෝෂිත අභිජනන විද්‍යාගාර නඩත්තුව
- XII. කාලානුරූපී රෝග හා පළිබෝධ මර්ධන වැඩසටහන්
- XIII. රෝග හා පළිබෝධ මර්ධන පිළිබඳ දැනුවත් කිරීමේ වැඩසටහන් (ප්‍රාදේශීය කාර්යාල හරහා)

➤ විශේෂ ව්‍යාප්ති වැඩසටහන්

- I. කාබනික සහ අකාබනික පොහොර භාවිතය පිළිබඳ පුහුණු වැඩසටහන්
- II. කප්පුක ආයෝජන දැනුවත් කිරීමේ වැඩසටහන්
- III. පොල් ඉඩම්වල අතුරු වගාව පිළිබඳ දැනුවත් කිරීමේ වැඩසටහන්

➤ පොල් සංවර්ධන වැඩසටහන් හා සමගාමීව සිදුකරන ව්‍යාප්ති වැඩසටහන්

- I. කප්පුකය සිප්ණැනයි සහනාධාර වැඩසටහන පිළිබඳ දැනුවත් කිරීමේ වැඩසටහන්
- II. පොල් ඉඩම් පුනරුත්ථාපන සහනාධාර වැඩසටහන පිළිබඳ දැනුවත් කිරීමේ වැඩසටහන්
- III. අක්කර 05 ට අඩු පොල් වගා සහනාධාර වැඩසටහන පිළිබඳ දැනුවත් කිරීමේ වැඩසටහන්
- IV. පොල් වගාවට නළ මහින් ජලය සම්පාදනය කිරීමේ සහනාධාර වැඩසටහන පිළිබඳ දැනුවත් කිරීමේ වැඩසටහන්

➤ කප්පුක පුරවර වැඩසටහන

- I. ප්‍රාථමික සමිති පිහිටුවීම
- II. කලාප සමිති පිහිටුවීම
- III. බීජ පොල් තවාන් කිරීම

➤ මාධ්‍ය හා ප්‍රචාරක වැඩසටහන්



01. පොල් වගාකිරීමේ මණ්ඩලයේ සංවර්ධන වැඩසටහන

1.1 පොල් පැළ නිෂ්පාදන සහ පැළ නිකුත් කිරීමේ වැඩසටහන



දිවයිනේ වගාකිරීමට අවශ්‍ය උසස් තත්වයේ පොල් පැළ නිෂ්පාදනය කර වගාකරුවන්ට සැපයීම පොල් වගාකිරීමේ මණ්ඩලයේ ප්‍රධාන කාර්යයන්ගෙන් එකකි. ව්‍යාප්ති හා සංවර්ධන අංශයේ සැලසුම්වලට අනුව වර්ෂයේ පැළ නිෂ්පාදනයට අවශ්‍ය බීජ පොල් තවත් වෙත සැපයීමට සැලසුම්කිරීම, මෙහෙයවීම හා සම්බන්ධීකරණය, පැළ නිෂ්පාදනය ආදර්ශ පොල් උයන් හා තවත් සංවර්ධන අංශය මගින් සිදුකෙරේ. පොල් පැළ නිෂ්පාදන කාර්යය සඳහා ප්‍රාදේශීය කාර්යාල, තවත්, ආදර්ශ පොල් උයන් හා මීගමුව බීජ පොල් ඒකකය ප්‍රධාන වශයෙන් දායකවේ.

ප්‍රාදේශීය කළමනාකරුවන්ගේ මහ පෙන්වීම හා නේවාසික තවත් භාරකරුවන් සෘජු අධීක්ෂණය යටතේ පොල් පැළ නිෂ්පාදනය ප්‍රධාන කාර්යය කරගත් පොල් පැළ තවත් 38

ක් මගින් හා ආදර්ශ පොල් උයන් කළමනාකරුවන්ගේ සෘජු අධීක්ෂණය හා මහ පෙන්වීම යටතේ ආදර්ශ පොල් උයන් තුළ ස්ථාපිත පොල් පැළ තවත් 12 ක් මගින් වගාකරුවන්ට අවශ්‍ය උසස් තත්වයේ ගුණාත්මක පොල් පැළ නිෂ්පාදනය කෙරේ.

පොල් වගාකරුවන්ට පහසුවෙන් පොල් පැළ සැපයීමේ අරමුණින් මණ්ඩලයේ පොල් පැළ තවත් දිවයින පුරා ස්ථාපිත කර ඇති අතර ඉන් වැඩි ප්‍රමාණයක් පොල් වගාව බහුල ලෙස ව්‍යාප්තව ඇති වයඹ පළාත තුළ පවතී. ප්‍රාදේශීය පොල් තවත්වල කටයුතු ඒ ඒ ප්‍රාදේශීය කාර්යාල මගින් පාලනය හා නඩත්තුව සිදු කරනු ලබයි. පොල් වගාකිරීමේ මණ්ඩලය මගින් 2015 දී පොල් පැළ නිෂ්පාදනය කරන ලද ආකාරය පහතින් දක්වා ඇත.



1.1.1. 2015 වර්ෂයේ පොල් පැළ ඉලක්කයන්

2015 වර්ෂයේ පොල් වගාකිරීමේ මණ්ඩලයේ කළමනාකාරිත්වය මඟින් පොල් පැළ මිලියන 4.03 ක් නිෂ්පාදනය කිරීමට ඉලක්ක කරන ලදී.

1.1.2. පොල් වගාකිරීමේ මණ්ඩලයේ පොල් පැළ තවත් හා එහි නිෂ්පාදිත පැළ ප්‍රමාණයන්

පොල් වගාකිරීමේ මණ්ඩලයේ තවත් හා එහි නිෂ්පාදිත පැළ ප්‍රමාණයන්

දිස්ත්‍රික්කය	ප්‍රාදේශීය කාර්යාලය	තවත් හා ලිපිනය	නිෂ්පාදිත පොල් පැළ ප්‍රමාණය		
			බිම් පැළ	බඳුන් පැළ	එකතුව
ගම්පහ	ගම්පහ	වල්පිට, ගම්පහ	29,754	12,004	41,758
		කිරිඳිවැල, ගම්පහ	31,136	14,338	45,474
කෑගල්ල	කෑගල්ල	එරම්ණිගොල්ල, හිරිවඩුන්ත	19,017	10,406	29,423
		මත්තමගොඩ, කන්නන්තොට	20,330	12,410	32,740
කළුතර	කළුතර	කොරොස්දූව, වාද්දූව	27,594	35,466	63,060
කුරුණෑගල	කුරුණෑගල	ඉබ්බාගමුව, තෝරයාය	69,134	19,764	88,898
		දොඩන්ගස්ලන්ද බලවත්තලවත්ත,	10,889	38,540	49,429
		වාරියපොල	24,287	0	24,287
		නිකවැරටිය	38,197	6,911	45,108
		මුතුගලවත්ත, වෙන්තොරුව	49,566	4,863	54,429
		සෙරපිස්වත්ත, පනලිය, පොල්ගහවෙල	33,453	7,364	40,817
	කුලියාපිටිය	පහල දියදොර , දියදොර	28,735	15,553	44,288
		ප්‍රසන්නගම, බිංගිරිය	53800	13,000	66,800
		හෙට්ටිපොල	56,595	7,735	64,330
		කන්දෙටිය, මාකඳුර, ගෝනවිල (ව.ප.)	18,247	22,147	40,394
		මාකඳුර, ගෝනවිල (ව.ප.)	25,682	11,545	37,227



සුත්තලම	මාරවිල	කිරිමැටියාන, ලුණුවිල	39,585	18,628	58,213
		විල්පොත, බත්කුළුමය	43,722	11,497	55,219
		අට්ටවිල්ලුව, 3 කණුව, කුරුණෑගල පාර, සුත්තලම	17,826	0	17,826
හම්බන්තොට	හම්බන්තොට	මැදමුලන, වීරකැටිය	66,627	20,211	86,838
ගාල්ල	ගාල්ල	පෙඩරුස්වත්ත, බද්දේගම	43,576	12,134	55,710
		ලබුදුව, අක්මීමන, ගාල්ල	0	4,586	4,586
මොණරාගල	මොණරාගල	, වෙහෙරයාය හඳපානාගල	19,411	12,364	31,775
		වැලිපිටිය ,වැලිපිටියවත්ත, නන්නපුරාව, බිබිල	26,518	5,946	32,464
රත්නපුර	රත්නපුර	ඇඹිලිපිටිය ,තුංකම	48,249	13,980	62,229
මාතලේ	මාතලේ	පල්ලේකැලේ, බලගොල්ල, කෙන්ගල්ල	69,132	20,268	89,400
අම්පාර	අම්පාර	උහන ,පාලම් කඳවුර	63,583	20,298	83,881
පොලොන්නරුව	පොලොන්නරුව	උල්හිටිය, ගිරාදුරුකෝට්ටේ	34,837	5,775	40,612
		පරාක්‍රම සමුද්‍රය ,රිචඩ් අලුවිහාරේ උද්‍යානය	52,447	15,976	68,423
අනුරාධපුරය	අනුරාධපුරය	කලාවැව, විජිතපුර	60,281	19,010	79,291
ත්‍රිකුණාමලය	ත්‍රිකුණාමලය	ප්‍රධාන පාර,කුඹුරුපිටිය, ත්‍රිකුණාමලය	40,036	13,798	53,834
මඩකලපුව	මඩකලපුව	මයිලම්බවැලි, තන්නමුනෙයි,මඩකලපුව	72,553	6,372	78,925
යාපනය	යාපනය	අච්චුවේලි ,වාසවිලාන් පාර,අච්චුවේලි, යාපනය	71,898	9,885	81,783
		ඕ3, පන්නන්කන්ඩි, කිලිනොච්චි	10,466	5,658	16,124
		අලම්පිල් , මුලතිව්	37,436	4,176	41,612
		වල්ලිපුනම්, පුදුකුඩ්ඉරුප්පු	43,908	7,055	50,963
එකතුව			1,398,507	459,663	1,858,170

අවශ්‍ය ප්‍රමාණයට ජලය සපයා ගැනීමට ඇති වූ ගැටළුවක් හේතුවෙන් 2015 වර්ෂයේදී මුහුරුපුර තවානේ පොල් පැළ නිෂ්පාදනයක් සිදු කිරීමට නොහැකි විය.



1.1.3. ආදර්ශ පොල් උයන්වල පොල් පැළ නිෂ්පාදනය

2015 වර්ෂයේ ආදර්ශ පොල් උයන්හි තවත්වල නිෂ්පාදිත පැළ ප්‍රමාණය

ආදර්ශ පොල් උයන් තවන	නිෂ්පාදිත පොල් පැළ ප්‍රමාණය		
	බිම් පැළ	බඳුන් පැළ	එකතුව
කොහොඹාන	56883		56883
කොරෙයි	16200		16200
මුන්දලම	3075		3075
නාගන්සෝල	24676		24676
පලෙයි	6143		6143
ඩේසිවැලි	78845		78845
ගර්ටලන්ඩ්	5450		5450
බෝපිටිය	8900		8900
මහයාය	112833	25891	138724
පාසිකුඩා	24109		24109
එකතුව	337114	25891	363005

1.1.4. ප්‍රජා තවන මගින් පොල් පැළ නිෂ්පාදනය

ප්‍රාදේශීයව පවතින උසස් ලක්ෂණ සහිත ශාකවලින් ලබාගන්නා බීජ පොල් එම ප්‍රදේශයේ පොල් පැළ අවශ්‍යතාව සපුරාගැනීම සඳහා යොදාගැනීමත් , කප්පල සමිති සාමාජික තවන්කරුවන්ට අමතර ආදායමක් ලබාගැනීමට අවස්ථාවක් සැලසීමත්, ප්‍රදේශයේ මනා පාලනයකින් යුත් සාර්තක පොල් වගාකරුවන්ට ප්‍රජා තවන්කරුවන් වෙත බීජ පොල් සැපයීම මගින් තම අස්වැන්න සඳහා ඉහල මිලක් ලබාදීමත් ප්‍රජා පොල් පැළ තවන් සංකල්පයේ අරමුණයි.

ප්‍රදේශයේ පොල් වගාකරුවන්ගෙන් පොල් වගාකිරීමේ මණ්ඩලය විසින් මිලදී ගනු ලබන

බීජ පොල් ප්‍රජා තවන් කරුවන් වෙත ලබාදෙනු ලබන අතර තවන්කරු විසින් මෙම බීජ තවන් කර නිසි පරිදි නඩත්තු කළ යුතුවේ. මෙම තවන් අධීක්ෂණය ප්‍රාදේශීය ක්ෂේත්‍ර කාර්ය මණ්ඩලය විසින් සිදුකරන ලද අතර තවනෙන් නිකුත් කරනු ලබන සෑම පැළයක් සඳහාම රුපියල් 20/= ක මුදලක් තවන්කරු වෙත ලබාදීම සිදු කෙරේ.

ප්‍රජා තවන් 69 ක් මගින් 2015 දී තවන් කර ඇති මුළු පොල් බීජ ප්‍රමාණය 559704ක් වේ. මෙමගින් නිෂ්පාදිත මුළු පොල් පැළ ප්‍රමාණය 491018 කි.



ප්‍රජා පොල් පැළ තවාන් මගින් පැළ නිෂ්පාදනය - 2015

දිස්ත්‍රික්කය	ප්‍රාදේශීය කාර්යාලය	ප්‍රජා තවාන් ගණන	2015 තවාන් කර ඇති බීජ පොල් ප්‍රමාණය	නිකුත් කළ පැළ ප්‍රමාණය
ගම්පහ	ගම්පහ	30	60080	144393
කෑගල්ල	කෑගල්ල	1	22260	15582
කුරුණෑගල	කුරුණෑගල	7	83325	60692
	කුලියාපිටිය	7	245800	172020
පුත්තලම	මාරවිල	11	81860	57702
මොණරාගල	මොණරාගල	6	29662	14569
පොලොන්නරුව	පොලොන්නරුව	3	5230	3913
අනුරාධපුරය	අනුරාධපුරය	1	2100	1542
ත්‍රිකුණාමලය	ත්‍රිකුණාමලය	2	25000	17509
මඩකලපුව	මඩකලපුව	1	4387	3096
එකතුව		69	559704	491018

මේ අනුව 2015 වසර තුළ මණ්ඩලයේ ආදර්ශ පොල් උයන් හා තවාන් සංවර්ධන අංශයෙන් පොල් පැළ මිලියන 2.22 ක්, ප්‍රජා තවාන් වලින් පොල් පැළ මිලියන 0.49 ක් සහ 2014 වසරේ ඉතිරි වූ පොල් පැළ මිලියන 1.03 ක් ද සමඟ පොල් පැළ මිලියන 3.74 ක් වගාකරුවන් වෙත ලබා දී ඇත.





1.1.5. මීගමුව බීජ පොල් ඒකකය

සමස්ථ පොල් පැළ නිෂ්පාදනයට අවශ්‍ය බීජ පොල් ලබාගෙන නියමිත පැළ තවත් වෙන ප්‍රවාහනය කර සැපයීමත් , වාර්ෂික බීජ පොල් අවශ්‍යතා සපුරා ගැනීමට අවශ්‍ය ක්‍රමෝපාය සැලසුම් සකස් කිරීමට දායකත්වය ලබාදී එම සැලසුම් ක්‍රියාත්මක කිරීමත් මෙම ඒකකය සතු ප්‍රධාන කාර්යයකි. එසේම පොල් වගාකරුවන්ට අවශ්‍ය යෙදවුම් හා සැපයුම් සේවාවන් සඳහා පහසුකම් සැපයීම හා මෙහෙයවීමත් මෙම ඒකකය සතු අනෙකුත් කාර්යයන් අතර වේ. මෙම කාර්යයේදී බීජ පොල් ලබාගැනීමේ කටයුතු සිදුකරනු ලබන්නේද බීජ නිෂ්පාදන ඒකකය විසින් වන අතර ඒ සඳහා එම ඒකකය සතුව අවශ්‍ය යටිතල පහසුකම් පවතින අතර පලපුරුදු ක්ෂේත්‍ර කාර්ය මණ්ඩලයක්ද බීජ පොල් ඒකකයට අනුයුක්තව සිටී.

ඒ ඒ දිස්ත්‍රික්කවල ක්‍රියාත්මක කරණ ලද පොල් වගාකිරීමේ වැඩ සටහන් සඳහා අවශ්‍ය වූ පොල් පැළ ප්‍රමාණය ප්‍රාදේශීය කාර්යාල අනුව විවිධ වන අතර ප්‍රදේශයේ වගාකරුවන්ගේ පොල් පැළ ඉල්ලීමද සලකා බැලූවිට ප්‍රාදේශීය කාර්යාලවල පොල් පැළ අවශ්‍යතාව එකිනෙකට වෙනස්වේ. වාර්ෂිකව තම ප්‍රදේශයේ පොල් පැළ අවශ්‍යතාවය

ප්‍රාදේශීය කළමනාකරුවන් විසින් ප්‍රධාන කාර්යාලයට දැනුම් දෙනු ලබන අතර ප්‍රාදේශීය කාර්යාලවල පොල් පැළ අවශ්‍යතාව හා තවත් බීජපොල් ධාරිතාවය, මානව සම්පත් සුලභතාවය හා යටිතල පහසුකම් පවතින ප්‍රමාණය ද සලකා බලා ප්‍රධාන කාර්යාලයෙන් සකස් කරනු ලබන සැලැස්මක් අනුව තවත් වෙන බීජ පොල් සැපයීම මීගමුව බීජ පොල් ඒකකය මගින් සිදුකෙරේ.

2015 වර්ෂයට පොල් පැළ ලක්ෂ 40ක් නිෂ්පාදනය කිරීමට සැලසුම් කළ අතර ඊට අනුව මෙම 2015 වර්ෂයට අවශ්‍ය පොල් පැළ ප්‍රමාණය නිෂ්පාදනය සඳහා මණ්ඩලයේ තවත් හා ආදර්ශ පොල් උයන් තවත් වෙන සපයා ඇති සමස්ත බීජ පොල් ප්‍රමාණය 2966574 කි. එම බීජ පොල් ප්‍රමාණයෙන් 2015 යල කන්නයේ තවත් කිරීම සඳහා සපයා ඇති ප්‍රමාණය 1619107 ක් වන අතර 2015 මහ කන්නයේ තවත් කිරීම සඳහා 1347467 ක් වේ. එයට අමතරව ප්‍රජා සහභාගිත්ව තවත් සඳහා බීජ පොල් 559704 ක් නිෂ්පාදනය කර ඇත. ඒ අනුව තවත් කිරීම සඳහා සපයා ඇති මුළු බීජ ප්‍රමාණය 3526278 ක් විය.





1.2. කප්පලකය සිප්පුනයි වැඩසටහන

මෙම වැඩසටහනේ මූලික පරමාර්ථය වනුයේ පාසල් සිසුන්ට පොල් වගාව පිළිබඳ උනන්දුවක් ඇති කිරීමත්, පාසල් දරුවන් රටේ ආර්ථික සංවර්ධන හා ජාතික නිෂ්පාදනයේ පාර්ශවකරුවන් බවට පත්කිරීම, ගෙවත්තෙහි පොල් පැළයක් සිටුවීම හා එය මනාව රැකබලා ගැනීම තුළින් දරුවන් ඇතුළුව දෙමව්පියන් තුළ ද පොල් වගාව පිළිබඳව දැනුවත් වීම තුළින් ඒ සඳහා උනන්දුවක් ඇතිකිරීමත්, ගෘහස්ථ පාරිභෝජන පොල් අවශ්‍යතාව ගෙවත්තෙන්ම සපුරා ගැනීමත්ය.



දිවයිනේ සමස්ත පොල් වගාකල හැකි ප්‍රදේශ සියලුල්ලම ආවරණය වන පරිදි මෙම වැඩසටහන ක්‍රියාත්මක කරනු ලැබූ අතර තම

ගෙවත්තේ පොල් පැළ 2 ක් වගාකිරීමට ප්‍රමාණවත් බිම් ප්‍රමාණයක් සහිත 6 වසර සිසුන්ට මේ යටතේ පොල් පැළ 2 ක් නොමිලේ ලබා දෙන ලදී. සෙසු සිසුන්ටද මෙම වැඩසටහන යටතේ ක්‍රියාත්මක කරන ලද ව්‍යාප්ති වැඩසටහන් මඟින් පොල් වගාවේ

වැදගත්කම හා පොල් වගා නඩත්තුව පිළිබඳව දැනුම ලබා දෙන ලදී.

6 වසරේ ඉගෙනුම ලබන සිසුවෙකු පොල් පැළ ලබා ගැනීමෙන් වසර 5 කට පසු උසස් පෙළ අධ්‍යාපන වරම් ලැබීමේ කඩඉමට පැමිණීමත් සමගම පොල් පැළය ද ඵලදරණ මට්ටමට පැමිණේ. මෙම වැඩසටහන යටතේ වසර 5 කට පසු ඉතාම සාර්ථකව පොල් පැළ නඩත්තු කල සිසු - සිසුවියන් සඳහා දිස්ත්‍රික්ක මට්ටමේ තේරීමකට ලක් කර උසස් පෙළ අධ්‍යාපනය සඳහා ශිෂ්‍යත්ව පිරිනැමීමටද සැලසුම් කර ඇත.

පොල් වගාව සඳහා පාසල් සිසුන්ගේ දායකත්වය ඇතිව පොල් වගාකිරීමේ මණ්ඩලය මගින් ක්‍රියාත්මක කරන මෙම වැඩසටහන ආසියානු පැසිපික් පොල් ප්‍රජා ජාත්‍යන්තර සමුළු වාරයේදී විශේෂ ඇගයීමකට ලක් විය.

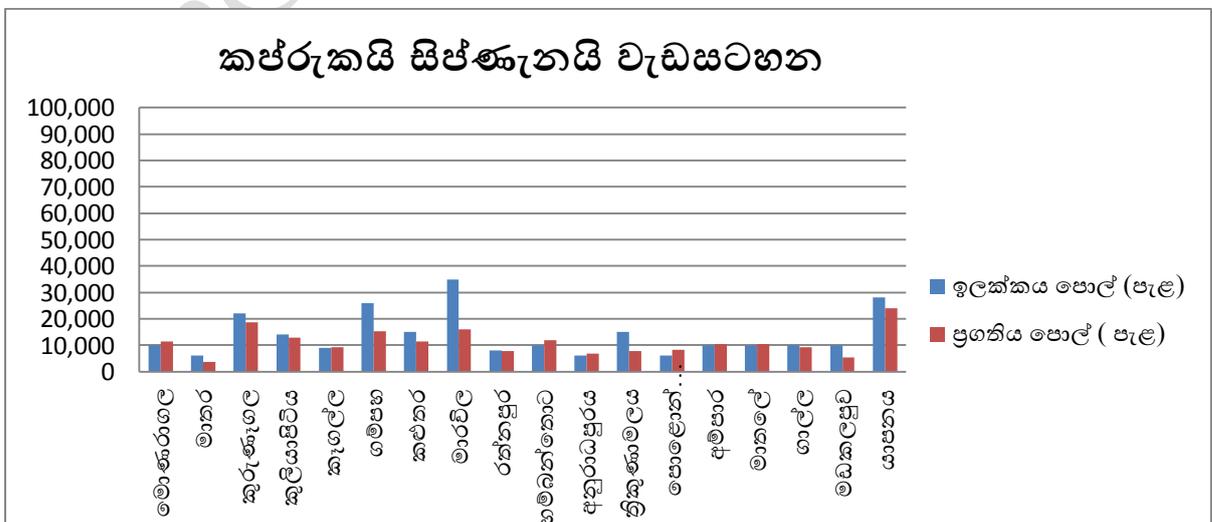
2015 වර්ෂය තුළ ප්‍රාදේශීය කාර්යාලය වෙත ලබාදෙන ලද සමස්ථ ඉලක්කය පොල් පැළ 250,000 ක් විය. මෙම වැඩසටහන යටතේ දිවයින පුරා වූ පාසල් 2,156 ක් හා සිසුන් 99,787 වෙත පොල් පැළ 200,674 නොමිලේ නිකුත් කර ඇත. ඉලක්කයට සාපේක්ෂව සමස්ථ ප්‍රගතිය 80.27% කි. කප්පලකය සිප්පුනයි වැඩසටහන සඳහා මූල්‍ය ඇස්තමේන්තුව රුපියල් මිලියන 77.000 ක් වූ අතර 2015 වර්ෂයේදී රුපියල් මිලියන 58.58 ක මූල්‍ය ආයෝජනයක් මේ සඳහා යොදවා ඇත.



කප්පුකය-සිප්පුකය වැඩසටහන යටතේ ප්‍රගතිය

ප්‍රාදේශීය කාර්යාලය	ඉලක්කය පොල් (පැළ)	ප්‍රගතිය පොල් (පැළ)
මොණරාගල	10,000	11,406
මාතර	6,000	3,636
කුරුණෑගල	22,000	18,779
කුලියාපිටිය	14,000	12,934
කෑගල්ල	9,000	9,148
ගම්පහ	26,000	15,215
කළුතර	15,000	11,375
මාරවිල	35,000	16,100
රත්නපුර	8,000	7,868
හම්බන්තොට	10,000	11,848
අනුරාධපුරය	6,000	6,940
ත්‍රිකුණාමලය	15,000	7,710
පොළොන්නරුව	6,000	8,194
අම්පාර	10,000	10,403
මාතලේ	10,000	10,482
ගාල්ල	10,000	9,309
මඩකලපුව	10,000	5,392
යාපනය	28,000	23,935
එකතුව	250,000	200,674

කප්පුකය සිප්පුකය වැඩසටහන





1.3. අක්කර 5ට අඩු පොල් වගා සහනාධාර වැඩසටහන

මෙම සහනාධාරය යටතේ පොල් වගාකරුවන්ට නව වගාවක්, යටි වගාවක් හෝ නැවත වගාවක් ඇති කිරීම සඳහා නොමිලේ පොල් පැළ ලබා දෙන අතර අවම අක්කර ¼ සිට උපරිම අක්කර 5 දක්වා වගාකිරීමට පොල් පැළ ලබාදේ. එසේම මෙම පැළ වගාකරු වෙත ප්‍රවාහනය කර දෙනු ලබන අතර පැළ නිකුත් කිරීමට පෙර පැළ සිටුවීම හා නඩත්තුව පිළිබඳ උපදෙස් ලබාදී සියළු වගාකරුවන් විද්‍යාත්මක පොල් වගාව පිළිබඳව දැනුවත් කරනු ලැබේ. 2015 වර්ෂයේදී මෙම වැඩසටහනේ ඉලක්කය පොල් පැළ 940,000 ක් වූ අතර වැඩසටහන යටතේ පොල් පැළ

1,201,082 ක් නිකුත් කර ඇත. ඉලක්කයට සාපේක්ෂව 127.77%ක ප්‍රගතියක් ලබා ඇත.

එසේම මෙම වැඩසටහන යටතේ ක්‍රියාත්මක වන තැඹිලි වගා සහනාධාර වැඩසටහන සඳහා 2015 වර්ෂයේදී ඉලක්කය තැඹිලි පැළ 15,000 ක් වූ අතර වැඩසටහන යටතේ තැඹිලි පැළ 4,332 ක් වගාකරුවන් වෙත ලබා දී ඇත. ඉලක්කයට සාපේක්ෂව 28.88% ක ප්‍රගතියක් ලබා ඇත.

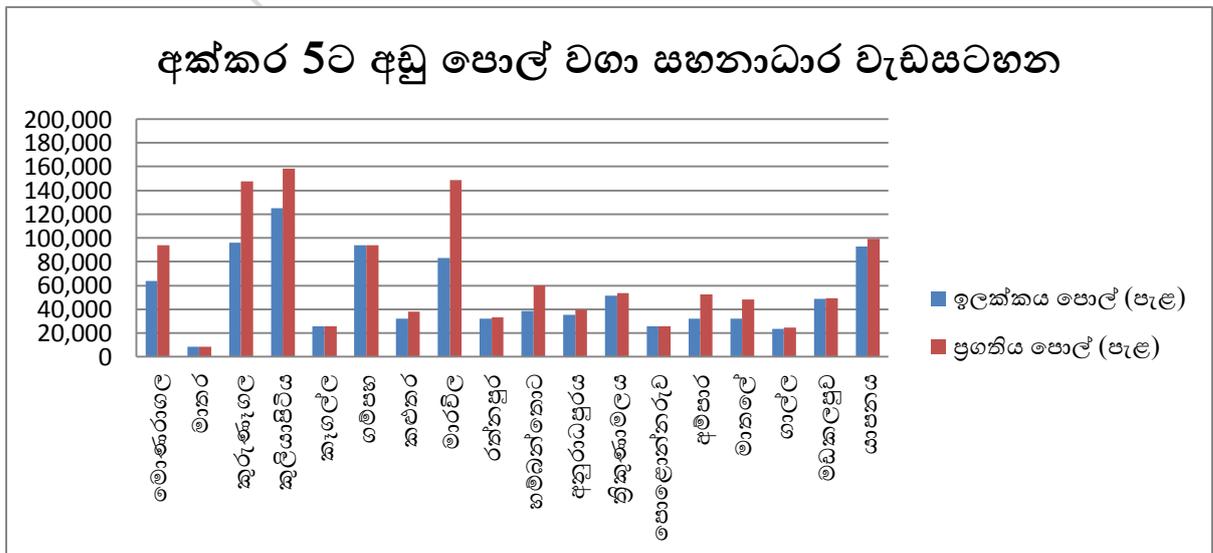
මෙම වැඩසටහනේ මුළු මූල්‍ය ප්‍රගතිය රුපියල් මිලියන 120.60 ක් වේ.





අක්කර 05ට අඩු පොල් වගා සහනාධාර වැඩසටහන යටතේ ප්‍රගතිය

ප්‍රාදේශීය කාර්යාලය	ඉලක්කය පොල් (පැළ)	ප්‍රගතිය පොල් (පැළ)
මොණරාගල	64,000	93,739
මාතර	8,600	8,749
කුරුණෑගල	96,000	147,597
කුලියාපිටිය	124,992	158,047
කෑගල්ල	25,600	25,530
ගම්පහ	94,000	94,052
කළුතර	32,000	38,075
මාරවිල	83,200	148,834
රත්නපුර	32,000	33,316
හම්බන්තොට	38,400	60,159
අනුරාධපුරය	35,200	39,884
ත්‍රිකුණාමලය	51,200	53,364
පොළොන්නරුව	25,600	25,725
අම්පාර	32,000	52,752
මාතලේ	32,000	48,338
ගාල්ල	23,600	24,444
මඩකලපුව	49,000	49,504
යාපනය	92,608	98,973
එකතුව	940,000	1,201,082





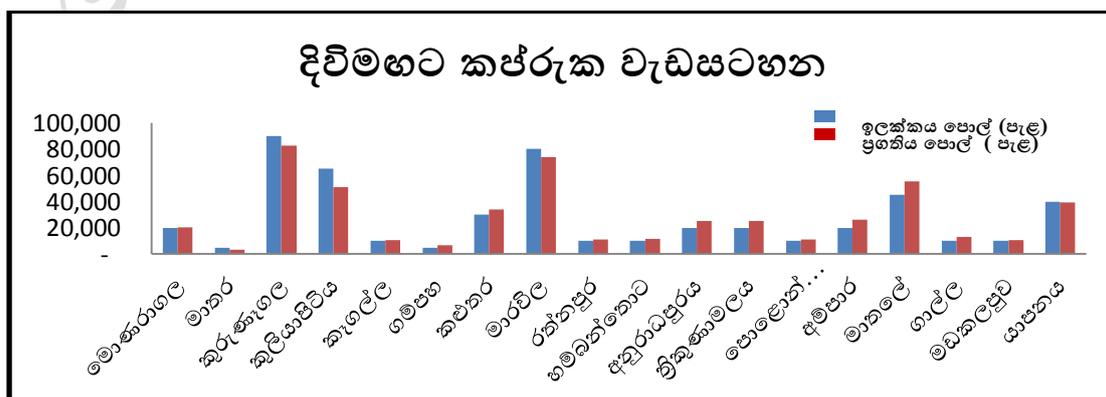
1.4. දිවිමහට කප්පුක ගෙවතු වගා වැඩසටහන

ශ්‍රී ලංකාවේ සමස්ත පොල් නිෂ්පාදනයෙන් 70% කට වැඩි ප්‍රමාණයක් දේශීයව පරිභෝජනය කරනු ලබන අතර එයින් වැඩි කොටසක් අවශ්‍ය වනුයේ ගෘහස්ථව පාරිභෝජන අවශ්‍යතාව සඳහායි. දිවිමහට කප්පුක වැඩසටහනේ මූලික අරමුණ වනුයේ ගෘහස්ථව අවශ්‍ය වන පොල් ප්‍රමාණය තමා විසින්ම නිෂ්පාදනය කර ගැනීම සඳහා රටේ ජනතාව උනන්දු කිරීමය. එමඟින් සමස්ත පොල් නිෂ්පාදනය වැඩි වන අතර අපනයනය සඳහා වන අතිරික්ත නිෂ්පාදනය ද වැඩි වනු ඇත.

2015 වසර තුළදී බෙදා දෙන ලද පොල් පැළ ප්‍රමාණය 511,025 කි. එය දිවිමහට කප්පුක වැඩසටහන යටතේ පොල් පැළ නිකුත් කිරීමේ ඉලක්කය වූ පැළ 500,000 ට සාපේක්ෂව 102.2% ට ආසන්න ප්‍රගතියකි. 2015 වර්ෂයේදී රුපියල් මිලියන 50.00 ක මුදලක් ඇස්තමේන්තු කරන ලද අතර මෙම වැඩසටහනේ මූල්‍ය ප්‍රගතිය රුපියල් මිලියන 57.10 කි.

දිවිමහට කප්පුක ගෙවතු වගා වැඩසටහන යටතේ ප්‍රගතිය

ප්‍රාදේශීය කාර්යාලය	ඉලක්කය පොල් (පැළ)	ප්‍රගතිය පොල් (පැළ)
මොණරාගල	20,000	20,246
මාතර	5,000	3,384
කුරුණෑගල	90,000	82,715
කුලියාපිටිය	65,000	50,862
කෑගල්ල	10,000	10,393
ගම්පහ	5,000	6,780
කළුතර	30,000	34,062
මාරවිල	80,000	73,850
රත්නපුර	10,000	11,177
හම්බන්තොට	10,000	11,684
අනුරාධපුරය	20,000	25,228
ත්‍රිකුණාමලය	20,000	25,068
පොළොන්නරුව	10,000	11,150
අම්පාර	20,000	26,378
මාතලේ	45,000	55,548
ගාල්ල	10,000	13,001
මඩකලපුව	10,000	10,380
යාපනය	40,000	39,119
එකතුව	500,000	511,025





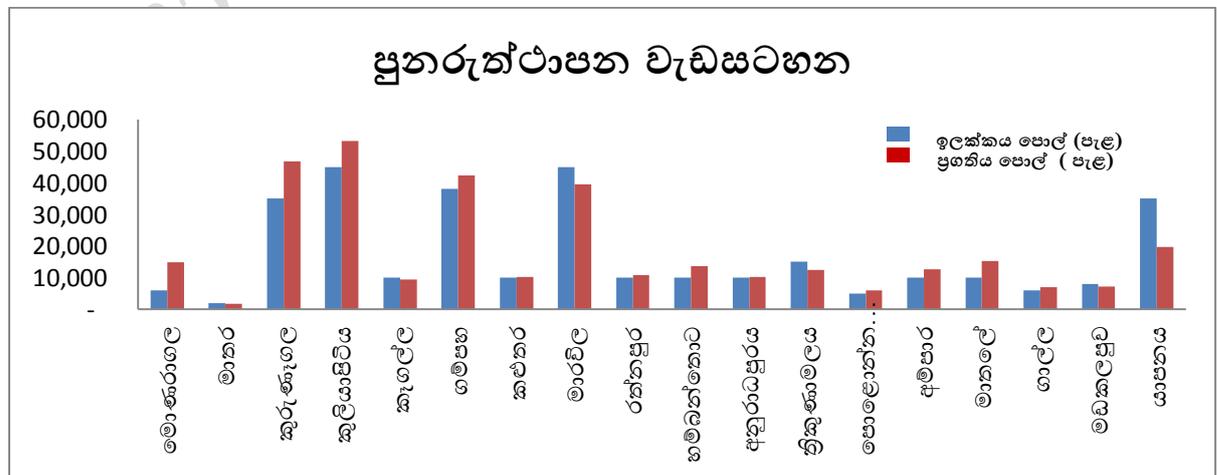
1.5. පොල් ඉඩම් වල පුනරුත්ථාපන වැඩසටහන

ශ්‍රී ලංකාවේ පවතින පොල් අක්කරයක සාමාන්‍ය අස්වැන්න අඩුවීමට බලපාන ප්‍රධාන සාධක අතුරින් එකක් වනුයේ අක්කරයකට තිබිය යුතු ප්‍රශස්ත පොල් ගස් ගණන නොතිබීමයි.

මේ නිසා 2012 වර්ෂයේදී ගනු ලැබූ ප්‍රතිපත්තිමය තීරණයකට අනුව පොල් වගාවේ අඩුපාඩු ගස් සම්පූර්ණ කිරීම සඳහා නොමිලේ පැළ ලබා දෙන ලදී. 2015 වසරේදී ද පොල් ඉඩම් පුනරුත්ථාපන යටතේ පාළු සිටුවීම සඳහා ඉලක්කගත පැළ ප්‍රමාණය 310,000 විය. වර්ෂය තුළදී මෙම වැඩසටහන යටතේ අත්කර ගත් ප්‍රගතිය පැළ 332,316 කි.

පොල් ඉඩම්වල පුනරුත්ථාපන වැඩසටහන යටතේ ප්‍රගතිය

ප්‍රාදේශීය කාර්යාලය	ඉලක්කය (පැළ)	ප්‍රගතිය (පැළ)
මොණරාගල	6,000	14,804
මාතර	2,000	1,790
කුරුණෑගල	35,000	46,692
කුලියාපිටිය	45,000	53,112
කෑගල්ල	10,000	9,310
ගම්පහ	38,000	42,198
කළුතර	10,000	10,261
මාරවිල	45,000	39,466
රත්නපුර	10,000	10,851
හම්බන්තොට	10,000	13,677
අනුරාධපුරය	10,000	10,105
ත්‍රිකුණාමලය	15,000	12,472
පොළොන්නරුව	5,000	6,049
අම්පාර	10,000	12,543
මාතලේ	10,000	15,161
ගාල්ල	6,000	6,922
මඩකලපුව	8,000	7,120
යාපනය	35,000	19,783
එකතුව	310,000	332,316





1.6. කප්පුක පුරවර වැඩසටහන

පොල් වගාව හා පොල් කර්මාන්තය පාදක කර ගනිමින් ග්‍රාමීය මට්ටමේ ප්‍රජා සංවිධාන බිහිකිරීම කප්පුක පුරවර යටතේ සිදු කරන අතර මෙය පොල් වගාකිරීමේ මණ්ඩලයේ තවත් එක් ප්‍රධාන වැඩසටහනකි. දිවයිනේ පොල් වගාකරනු ලබන ප්‍රාදේශීය ලේකම් කොට්ඨාශවල ඇති ග්‍රාම නිලධාරී වසම් පාදක කර ගනිමින් ප්‍රාථමික සමිති ඒකාබද්ධ කර සමෘද්ධි කලාප මට්ටමින් කලාප සමිති ස්ථාපිත කරනු ලැබේ.

2015 වර්ෂයේදී ප්‍රාථමික සමිති 169 ක් ස්ථාපනය කිරීමේ ඉලක්කයක් ලබාදුන් අතර ඉන් 189 ස්ථාපනය කරන ලදී. ඉලක්ක ගත කළ කලාප සමිති 20 න් කලාප සමිති 14 ක් පිහිටුවීමට පොල් වගාකිරීමේ මණ්ඩලයට හැකි විය. කප්පුක පුරවර සංවර්ධන ව්‍යාපෘතිය යටතේ කරන ලද ආයෝජන වටිනාකම රුපියල් මිලියන 109.69 කි.

කප්පුක පුරවර වැඩසටහන යටතේ ගොඩ නඟන ලද කප්පුක පුරවර ග්‍රාමීය සමිතිවල මූල්‍ය වත්කම් ඔවුන් තුළින්ම ගොඩ නංවා එම අරමුදල් ඔවුන්ගේම ව්‍යාපෘති සඳහා ආයෝජනය කිරීමට කළ හැකි සේ එම සංවිධානවල මූල්‍ය ශක්තීන් ගොඩ නංවන

ලදී. ඒ අනුව 2015 වසර අවසන් වන විට එම සමිති විසින් ම ගොඩ නඟන ලද මූල්‍ය ආයෝජන වටිනාකම්වල එකතුව රු.මිලියන 16.16 කි.

සංවිධානවල පරිපාලනමය ක්‍රියාකාරීත්වය සහ මූල්‍ය කළමනාකරණ පද්ධතීන් විධිමත් කිරීමට 2015 වසරේ දී වැඩි අවධානයක් යොමු කරන ලදී. පොල් වගාවට සම්බන්ධ කුඩා පරිමාණ වැවිලිකරුවන් සහ නිෂ්පාදනකරුවන්ගේ පවතින ගැටලු ඔවුන් විසින්ම හඳුනාගනිමින් ඒ සඳහා අවශ්‍ය විසඳුම් යෝජනා ඔවුන් තුළින් ගොඩනඟා ගැනීම සඳහා ප්‍රජා සහභාගීත්ව සැලසුම් කර වැඩසටහන් ක්‍රියාත්මක කිරීමට 2015 වසරේ දී අධ්‍යයන මට්ටමින් සිදු කරන ලදී.

මීට අමතරව පොල් වගාකරුවන්ගේ ජීවන තත්වය උසස් කිරීම සඳහා පොල් ආශ්‍රිත ද්‍රව්‍ය (උදාහරණ:- පොල් කටු අඟුරු, පොල් ලෙලි) එකතු කිරීමේ ස්ථාන ද ආරම්භ කෙරිණි.

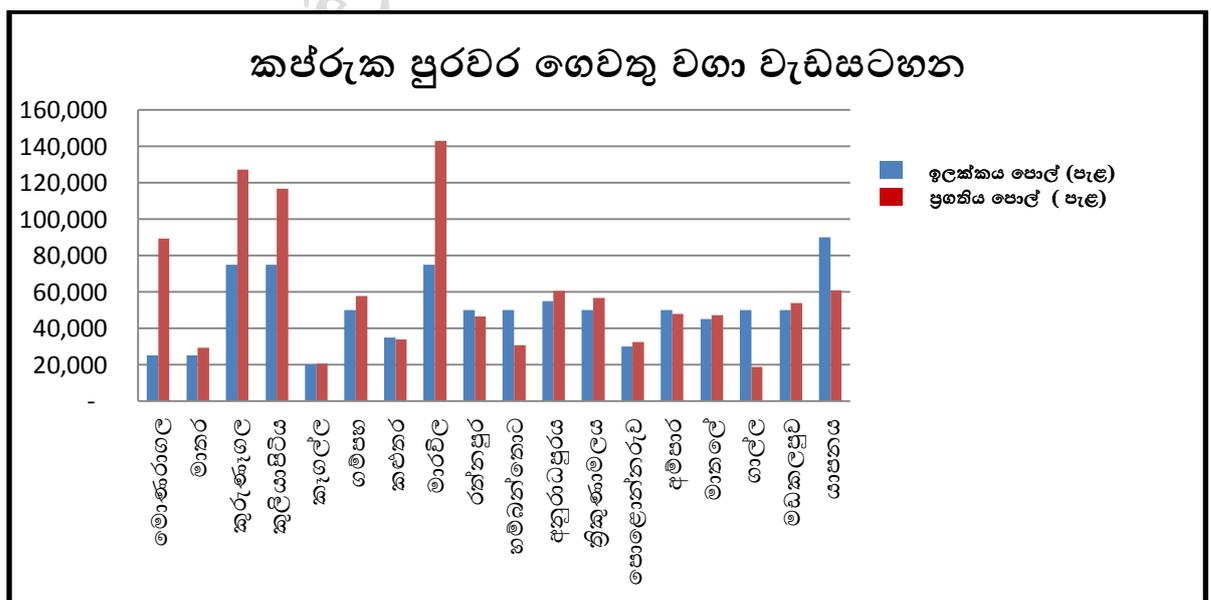
එසේම 2015 වසරේදී ද කප්පුක පුරවර යටතේ ගෙවතු වගා සඳහා ඉලක්කගත පැළ ප්‍රමාණය 900,000 විය. වර්ෂය තුළදී මෙම වැඩසටහන යටතේ අත්කර ගත් ප්‍රගතිය පැළ 1072974 කි.





කප්පුක පුරවර වැඩසටහන යටතේ ප්‍රගතිය

ප්‍රාදේශීය කාර්යාලය	ඉලක්කය පොල් (පැළ)	ප්‍රගතිය පොල් (පැළ)
මොණරාගල	25,000	89,379
මාතර	25,000	29,116
කුරුණෑගල	75,000	127,189
කුලියාපිටිය	75,000	116,552
කෑගල්ල	20,000	20,658
ගම්පහ	50,000	57,519
කළුතර	35,000	33,750
මාරවිල	75,000	143,056
රත්නපුර	50,000	46,622
හම්බන්තොට	50,000	30,801
අනුරාධපුරය	55,000	60,658
ත්‍රිකුණාමලය	50,000	56,800
පොළොන්නරුව	30,000	32,483
අම්පාර	50,000	47,757
මාතලේ	45,000	47,218
ගාල්ල	50,000	18,693
මඩකලපුව	50,000	53,799
යාපනය	90,000	60,924
එකතුව	900,000	1,072,974





1.7. කප්පුක ආයෝජන ණය වැඩසටහන

“කප්පුක ආයෝජන” ණය වැඩසටහන යනු ශ්‍රී ලංකාවේ කෘෂිකර්ම ක්ෂේත්‍රයේ වඩාත්ම ආකර්ෂණශීලී සහ ලාභදායී ණය ආයෝජන ක්‍රමයයි.

මෙම වැඩසටහනේ මූලික අරමුණ වන්නේ සහනාධාර වැඩසටහනෙන් පොල් වගාකරුවන් ක්‍රමානුකූලව ඉවත් කරමින් තම පොල් ඉඩම් උපරිම ඵලදායීත්වයකින් යුක්තව සංවර්ධනය කිරීමට අවශ්‍ය ප්‍රතිපාදන හා මහපෙන්වීම ලබා දීමයි.

මෙම වැඩසටහන පොල් වගාකිරීමේ මණ්ඩලය, පෞද්ගලික හා රාජ්‍ය බැංකු 11ක් සමඟ ඒකාබද්ධව ක්‍රියාත්මක කරනු ලබන වැඩසටහනකි. එමෙන්ම මෙමඟින් රාජ්‍ය සහ පෞද්ගලික අංශය එක්ව ඉතාමත්ම සාර්ථක සහ ඵලදායී වැඩසටහන් ක්‍රියාත්මක කළ හැකිය යන්න මැනවින් ඔප්පු කර ඇත.

මෙම වැඩසටහන යටතේ පොල් වගාකිරීමේ මණ්ඩලය මඟින් කැඳවනු ලබන අයදුම්පත් හරහා පොල් ඉඩම් හිමියන් සඳහා ණය ආයෝජන ව්‍යාපෘති වාර්තා සකස් කර ලබා දෙන අතර, ඒවා බැංකු වලට ඉදිරිපත් කිරීමෙන් වගාකරුවන්ට කෘෂිකාර්මික ණය ලබාගත හැකියි.

මෙම ණය ලබාගත් වගාකරුවන් එම ණය ඵලදායී ලෙස හා එකඟ වූ ව්‍යාපෘතිවලට අනුව යොදවන්නේ ද යන්න පොල් වගාකිරීමේ නිලධාරීන් විසින් නිරතුරුවම පරීක්ෂා කෙරේ.

මෙම වැඩසටහනට දායක වන බැංකු වනුයේ, මහජන බැංකුව, ලංකා බැංකුව, කොමර්ෂල් බැංකුව, හැටන් නැෂනල් බැංකුව, සම්පත්

බැංකුව, ප්‍රාදේශීය සංවර්ධන බැංකුව, සෙලාන් බැංකුව, ලංකාපුත්‍ර බැංකුව, යූනියන් බැංකුව, ජාතික සංවර්ධන බැංකුව හා සණස සංවර්ධන බැංකුවයි.

සාර්ථක වගාකරුවන් සඳහා බැංකුවලට ගෙවන ලද බැංකු පොළියේ ප්‍රතිශතයන් පොල් වගාකිරීමේ මණ්ඩලය මඟින් ආපසු පොල් වගාකරුවන්ටම ලබාදීම මෙම ණය යෝජනා ක්‍රමයේ සුවිශේෂිත ලක්ෂණයයි.

මෙමඟින් සත්‍ය වශයෙන්ම වගාකරුවාට බැංකු වලට ගෙවන පොළී ප්‍රතිශතය වනුයේ 4% කටත් වඩා අඩු ප්‍රතිශතයකි.

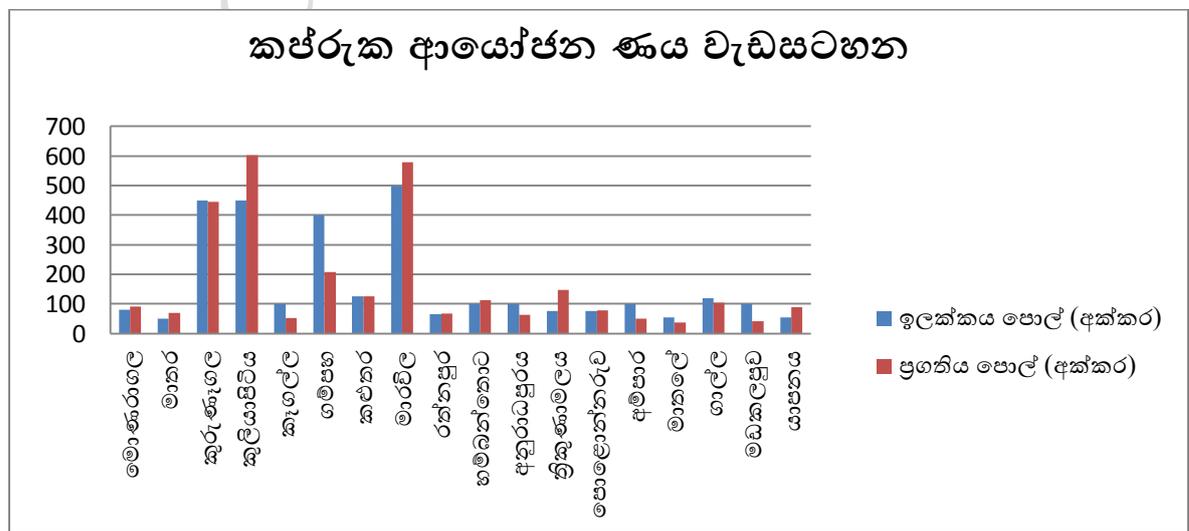
පොල් නව වගාව සහ අතුරුබෝග වගාව, පොල් නැවත වගාව සහ අතුරුබෝග වගාව, පොල් වගාව පුනරුත්ථාපනය සහ අතුරුබෝග වගාව, පොල් වගාව පුනරුත්ථාපනය, ඒකීය පොල් වගාව, කාන්දු ජල සම්පාදන පද්ධති පිහිටුවීම, සරල නල ජල සම්පාදන පද්ධති පිහිටුවීම, අතුරුබෝග තවාන් පිහිටුවීම, පොල්-අතුරුවගා ගොවිපල පද්ධති සඳහා කෘෂි යන්ත්‍රෝපකරණ මිලදී ගැනීම, වැඩුණු පොල් ඉඩම් තුළ එළ ගව සහ මී ගව පාලනය, වැඩුණු පොල් ඉඩම් තුළ එළ සහ බැටළු පාලනය ආදී ව්‍යාපෘති 11කට මෙම වැඩසටහන යටතේ ණය ප්‍රතිපාදන ලබාදීම සිදු කෙරේ.

මෙම වැඩසටහන යටතේ 2015 වසර තුළදී පොල් වගාකරුවන් 683 ක් සඳහා අක්කර 2960 සංවර්ධනයට රුපියල් මිලියන 195.798 ක ණය බැංකු මඟින් නිකුත් කර ඇත. එසේම වගාකරුවන් සඳහා රුපියල් මිලියන 11.49 ක පොළී සහන ගෙවා ඇත.



කප්පුක ආයෝජන ණය වැඩසටහන යටතේ ප්‍රගතිය

ප්‍රාදේශීය කාර්යාලය	ඉලක්කය පොල් (අක්කර)	ප්‍රගතිය පොල් (අක්කර)
මොණරාගල	80	91.0
මාතර	50	69.0
කුරුණෑගල	450	444.0
කුලියාපිටිය	450	603.0
කෑගල්ල	100	52.0
ගම්පහ	400	207.0
කළුතර	125	125.0
මාරවිල	500	579.0
රත්නපුර	65	68.0
හම්බන්තොට	100	112.0
අනුරාධපුරය	100	64.0
ත්‍රිකුණාමලය	75	147.0
පොළොන්නරුව	75	78.0
අම්පාර	100	50.0
මාතලේ	55	38.0
ගාල්ල	120	103.0
මඩකලපුව	100	41.0
යාපනය	55	89.0
එකතුව	3,000	2,960





1.8. කාබනික පොහොර ප්‍රවර්ධනය කිරීම සඳහා පොල් ඉඩම්වල ගවගාල් ඉදිකිරීමේ සහනාධාර වැඩසටහන

පොල් වගාව සඳහා කාබනික පොහොර යෙදීම ප්‍රවලිත කිරීමත් පාංශු ගුණාංග දියුණුකර පොල් ඵලදාව වැඩි කිරීමත්, රටේ කිරි නිෂ්පාදනය වැඩිකිරීමටත් දායකවීමේ අරමුණින් මෙම වැඩසටහන ක්‍රියාත්මක විය.

පොල් ඉඩම් තුළ ඵල ගවයන් හෝ මීගවයන් ක්‍රමානුකූලව පාලනය කිරීම සඳහා ක්‍රමානුකූල ගවගාලක් ඉදිකිරීමට මෙම සහනාධාරය යටතේ මුදල් ලබාදෙන ලදී. අක්කර 1/2 ට වැඩි පොල් ඉඩමක් තිබීම හා ගවයන් දෙදෙනෙකුවත් සිටීම මූලික සුදුසුකම වූ අතර පොල් වගාකිරීමේ මණ්ඩලය මගින් ලබාදෙනු

ලබන සැලැස්මට අනුව ගොම, මුත්‍රා එකතු කිරීමේ පහසුකම් සහිතව ගවගාල සම්පූර්ණයෙන් ඉදිකිරීම කළ යුතු අතර එම කටයුතු නිසි පරිදි ඉටුකල වගාකරුවන්ට පමණක් ගවගාලක් සඳහා රු. 35,000/- ක මූල්‍ය සහනාධාරයක් ලබාදෙන ලදී. මෙහිදී ගවගාලේ වූ ගොම පොල් වගාවට යෙදීම අනිවාර්ය වේ.

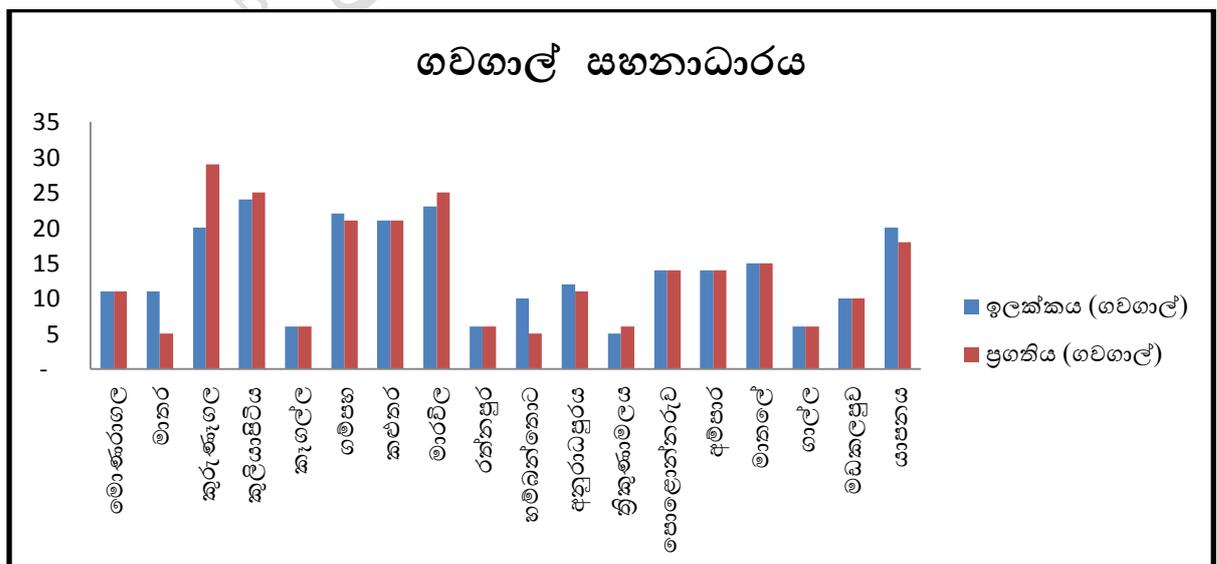
පොල් වගාව තුළ සත්ව පාලනය ප්‍රවර්ධනය සඳහා ගවගාල් 250 ඉදිකිරීම සඳහා 2015 වර්ෂයේදී ඉලක්ක කර තිබූ අතර ඒ යටතේ ගවගාල් 248 ඉදිකර ඇත.





කාබනික පොහොර ප්‍රවර්ධනය කිරීම සඳහා පොල් ඉඩම්වල ගවගාල් ඉදිරිකීමේ ප්‍රගතිය

ප්‍රාදේශීය කාර්යාලය	ඉලක්කය (ගවගාල්)	ප්‍රගතිය (ගවගාල්)
මොණරාගල	11	11
මාතර	11	5
කුරුණෑගල	20	29
කුලියාපිටිය	24	25
කෑගල්ල	6	6
ගම්පහ	22	21
කළුතර	21	21
මාරවිල	23	25
රත්නපුර	6	6
හම්බන්තොට	10	5
අනුරාධපුරය	12	11
ත්‍රිකුණාමලය	5	6
පොළොන්නරුව	14	14
අම්පාර	14	14
මාතලේ	15	15
ගාල්ල	6	6
මඩකලපුව	10	10
යාපනය	20	18
එකතුව	250	248





1.9. පොල් වගාව සඳහා කාබනික පොහොර නිෂ්පාදනය හා කාබනික පොහොර යෙදීම ප්‍රවලිත කිරීම සහ දිරිගැන්වීමේ සහනාධාර වැඩසටහන

පොල් ගසක වර්ධනය හා නිෂ්පාදනය සඳහා ශාක පෝෂක සෘජු බලපෑමක් කරයි. මෙම පෝෂක ලබාදීම සඳහා රසායනික පොහොර මෙන්ම කාබනික පොහොර යෙදීමටත් වගාකරුවන් උනන්දු කළ යුතු වේ.

පසේ ගුණාත්මකභාවය (භෞතික, රසායනික හා ජීව විද්‍යාත්මක ලක්ෂණ) වැඩි දියුණු කර ඉදිරියට පවත්වාගෙන යාමටත්, දේශීය වශයෙන් ස්වාභාවිකව ලබාගත හැකි ලාභදායී ද්‍රව්‍ය කාබනික පොහොර ලෙස භාවිත කිරීමටත්, කාබනික පොහොර තම වගාවට යෙදීම සඳහා පොල් වගාකරුවන් උනන්දු කරවීමටත්, රටකුල ප්‍රධාන වශයෙන් සාමාජීය ප්‍රශ්ණයක් වන ඉවතලන ද්‍රව්‍ය ප්‍රතිචක්‍රීකරණය කර කාබනික පොහොරක් ලෙස පොල් වගාවට යොමු කිරීමත්, රසායනික පොහොර වෙනුවෙන් වැය කරන විදේශ විනිමය අඩුකර ගැනීමත් මෙම දිරිගැන්වීමේ වැඩසටහන ක්‍රියාත්මක කිරීමේ අරමුණු අතර ප්‍රධාන වේ.

එසේම කාබනික ද්‍රව්‍ය පමණක් භාවිතා කර සිදු කරනු ලබන පොල් සඳහා ජාත්‍යන්තර වශයෙන් විශේෂ ඉල්ලීමක් ඇති බැවින් ද මෙම කාබනික ද්‍රව්‍ය යොදා නිෂ්පාදනය කරනු ලබන පොල් හා පොල් ආශ්‍රිත නිෂ්පාදන සඳහා වැඩි මිලක් ලෝක වෙළඳපොලේ පවතින බැවින් ද කාබනික පොල් වගාව සිදු කරනු ලබන පොල් වගාකරුවන් දිරිමත් කිරීම ද මෙම වැඩසටහන ක්‍රියාත්මක කිරීමේ තවත් අරමුණක් වේ.

2014 වසරේ දී කාබනික පොහොර යොදන ලද වගාකරුවන් වෙත 2015 වාර්ෂික මුදල් ගෙවීම සිදු කරන ලදී.

- කාබනික පොහොර සමඟ අකාබනික පොහොර අනුපූරකයක් ලෙස භාවිතා කරන පොල් වගාකරුවන් සඳහා ගස් 84,162 කටත් කාබනික පොල් වගාව සඳහා ජාත්‍යන්තර සහතික පත්‍ර ලබා ඇති පොල් වගාකරුවන් සඳහා ගස් 4,264 ක් සඳහාත් මුදල් ගෙවීම සිදු කර ඇත.

මෙම වැඩසටහනේ මුළු මූල්‍ය ප්‍රගතිය රුපියල් මිලියන 50 ක් වේ.

1.10. පොල් ඉඩම්වල නල මගින් ජලය සැපයුම් පද්ධති ඉදිකිරීමේ සහනාධාර වැඩසටහන

පොල් වගාවේ වර්ධනය හා අස්වැන්නට සෘජුවම ජලය බලපායි. ශ්‍රී ලංකාවේ වර්ෂාපතන රටාව සැලකීමේ දී වර්ෂාපතනය ලැබෙන ප්‍රධාන කන්න 2 ක් යල හා මහ වශයෙන් පවතින අතර වසරේ සෙසු කාලවලදී වියළි දේශගුණයක් තත්ත්වයක් පවතී. එය පොල් වගාවට දැඩි ලෙස බලපාන අතර එම තත්ත්වය මහ හැරීමට පොල් ඉඩමට ජල සැපයීම සඳහා නලජල සම්පාදන පද්ධති ස්ථාපිත කිරීම සඳහා වගාකරුවන් උනන්දු කරවීමට මෙම සහනාර ක්‍රමය ක්‍රියාත්මක කෙරේ. අඩු වියදමකින් ස්ථාපිත කළ හැකි සරල ජල සම්පාදන ක්‍රමයක් වන මෙම ජල සම්පාදන පද්ධති පොල් පර්යේෂණ ආයතනය

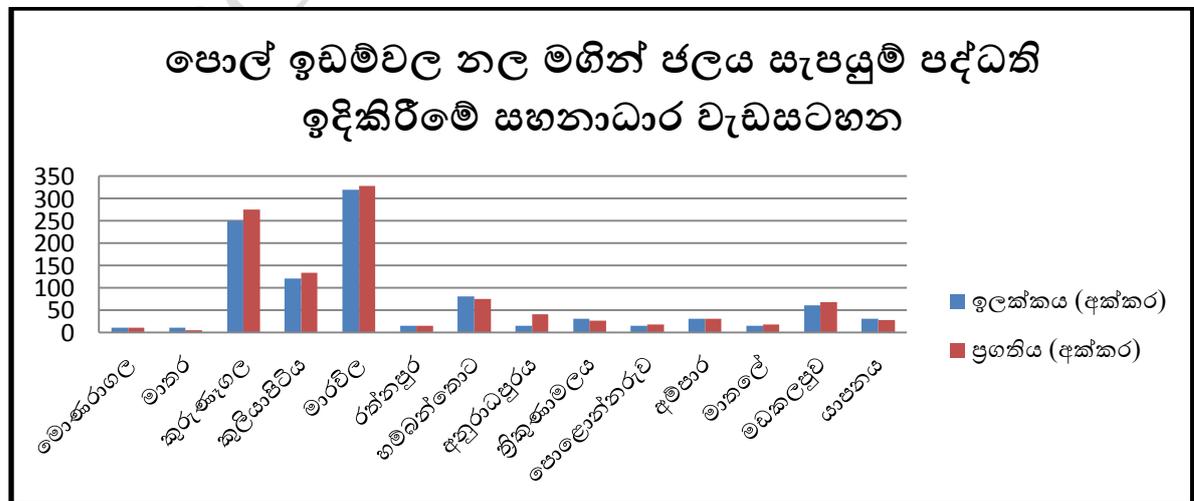


මගින් නිර්දේශ කර ඇත. වියළි/අතරමැදි කලාපවලට අයත් මාරවිල, කුරුණෑගල, කුලියාපිටිය, හම්බන්තොට, මොණරාගල, අම්පාර, ත්‍රිකුණාමලය, පොළොන්නරුව, අනුරාධපුරය, යාපනය, මඩකලපුව හා මාතලේ ප්‍රාදේශීය කාර්යාල බල ප්‍රදේශවල මෙම වැඩසටහන ක්‍රියාත්මක විය. පොල් වගාකිරීමේ මණ්ඩලය නිර්දේශ කර ඇති ආකාරයට ජල නල පද්ධති ඉදිකිරීම සඳහා අත්කරයකට රු. 8000/- ක් බැගින් වන පරිදි උපරිම වශයෙන් අත්කර 5 දක්වා වූ ඉඩම් ප්‍රමාණයකට නලජල පද්ධති ඉදිකිරීම සඳහා සහනාධාර මුදලක් මෙම වැඩසටහන මගින් ලබාදේ.

2015 වර්ෂයේදී පොල් ඉඩම්වල නල මගින් ජලය සැපයුම් පද්ධති ඉදිකිරීම සඳහා භෞතික ඉලක්කය අත්කර 1000ක් ද මූල්‍ය ඉලක්කය රුපියල් මිලියන 8.00 ක් වූ අතර අත්කර 1070 ක භෞතික ප්‍රගතියක් සහ රුපියල් මිලියන 7.24 ක මූල්‍ය ප්‍රගතියක් අත්කර ගෙන ඇත.

මෙම වැඩසටහනේ ප්‍රාදේශීය කාර්යාල අනුව ඉලක්ක හා ප්‍රගතිය

ප්‍රාදේශීය කාර්යාලය	ඉලක්කය (අත්කර)	ප්‍රගතිය (අත්කර)
මොණරාගල	10	11
මාතර	10	4
කුරුණෑගල	250	275
කුලියාපිටිය	120	134
මාරවිල	320	329
රත්නපුර	15	15
හම්බන්තොට	80	75
අනුරාධපුරය	15	40
ත්‍රිකුණාමලය	30	26
පොළොන්නරුව	15	18
අම්පාර	30	30
මාතලේ	15	18
මඩකලපුව	60	67
යාපනය	30	28
එකතුව	1,000	1,070





1.11. නාගරික ගෙවතු වගා සංවර්ධන වැඩසටහන

ශ්‍රී ලාංකිකයින්ගේ පොල් පාරිභෝජන අවශ්‍යතාවය ගම්බද මෙන්ම නගරයේද නොවනස්ව පවතින්නකි. එහෙත් නගරයේ වැවිය හැකි පොල් ගස් ගණන අවම බැවින් නගරයට පොල් ගෙන එනුයේ නාගරික නොවන ප්‍රදේශවලිනි. මේ තත්වය යටතේ රටෙහි පොල් අස්වැන්න අඩුවන කාලවලදී නගරයේ පොල් මිල ඉහළ යෑමෙන් ජනතාව අපහසුවට පත්වනවා මෙන්ම රට තුළ ව්‍යාකූලභාවයක් ද හටගනී.

මෙම තත්වය වටහාගත් පොල් සංවර්ධන හා ජනතා වතු සංවර්ධන අමාත්‍යාංශය නාගරික ගෙවතු වගා පොල් සංවර්ධන වැඩසටහනක් ආරම්භ කරන ලදී.

මෙහි බලාපොරොත්තුව වනුයේ පළමුව කොළඹ නගරය සහ පසුව අනෙකුත් නගර ද ව්‍යාප්ත වන

පරිදි නගරයේ පොල් සිටුවිය හැකි සෑම ස්ථානයකම දෙමුහුන් වර්ගයේ මිටි පොල් පැළ වගා කිරීමයි. ශ්‍රී ලාංකාවේ වාර්ෂික ඒක පුද්ගල පරිභෝජනය පොල් ගෙඩි 116 ක් වන බැවින් සෑම නාගරික ගෙවත්තකම ඉහළ අස්වැන්නක් ඇති දෙමුහුන් පොල් පැළ දෙකක් වගා කිරීමෙන් නගරයේ පොල් පිළිබඳ ගැටළුව සාර්ථකව විසඳෙනු ඇත.

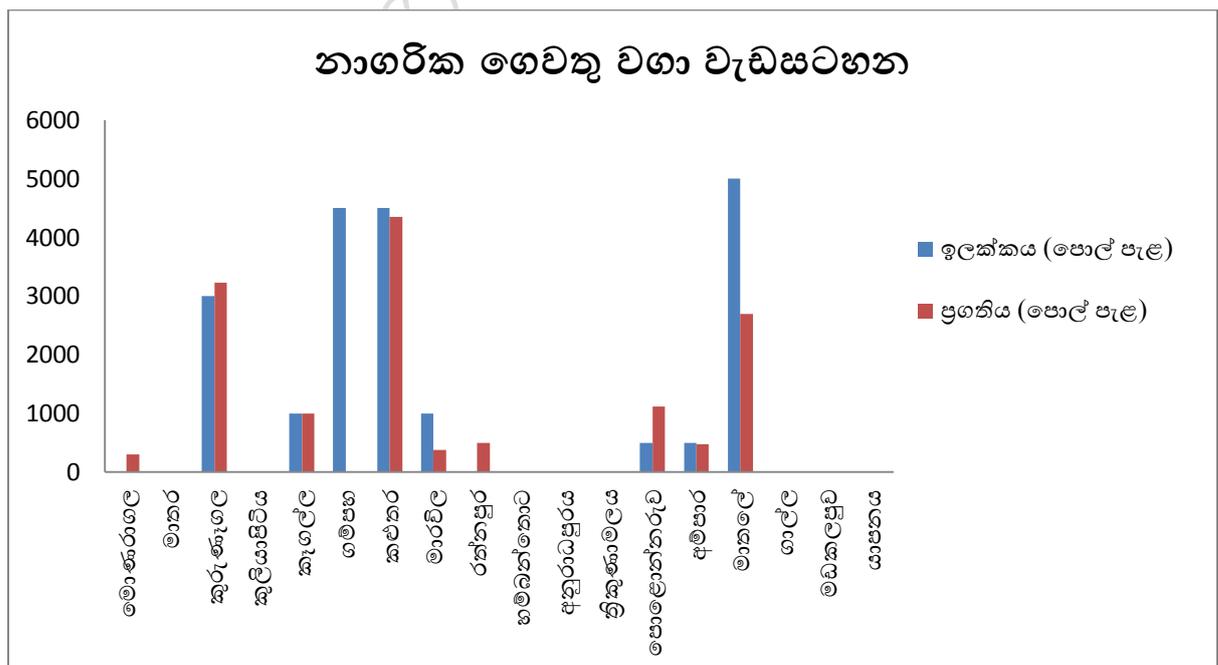
2015 වර්ෂයේදී මෙම වැඩසටහන සඳහා භෞතික ඉලක්කය සහ ඇස්තමේන්තු මුදල පිළිවෙලින් පොල් පැළ 20,000 ක් සහ රුපියල් මිලියන 2.00 ක් වූ අතර පොල් පැළ 14,042 ක භෞතික ප්‍රගතියක් සහ රුපියල් මිලියන 1.37 ක මූල්‍ය ප්‍රගතියක් අත්කර ගෙන ඇත.





නාගරික ගෙවතු වගා වැඩසටහන යටතේ ප්‍රගතිය

ප්‍රාදේශීය කාර්යාලය	ඉලක්කය (පොල් පැළ)	ප්‍රගතිය (පොල් පැළ)
මොණරාගල	-	300
කුරුණෑගල	3,000	3,234
කෑගල්ල	1,000	1,000
ගම්පහ	4,500	-
කළුතර	4,500	4,350
මාරවිල	1,000	374
රත්නපුර	-	500
පොළොන්නරුව	500	1,115
අම්පාර	500	476
මාතලේ	5,000	2,693
එකතුව	20,000	14,042





1.12. “කජරුකයි - පරපුරයි” පොල් වගාකිරීමේ වැඩසටහන

ශ්‍රී ලංකාවේ වාර්ෂිකව උපත ලබන දරුවන් ඉලක්ක කරමින් "කජරුකයි පරපුරයි" වැඩසටහන ක්‍රියාත්මක කරන ලද අතර මේ යටතේ පවුල් සෞඛ්‍ය සේවා නිලධාරී කාර්යාලවල ලියාපදිංචි වන මව්වරුන් හට උපදින සෑම දරුවෙක් වෙනුවෙන්ම පොල් පැළ 2 බැගින් නොමිලේ ලබාදේ. දරුවන් සමගම පොල් පැළ වර්ධනය දැකීමෙන් මවගේ මානසික සුවයන් , අවට පරිසරය හා දරුවා අතර සහ සම්බන්ධය තුළින් ලැබෙන ධනාත්මක සංකල්පය මවගේ සිතුවිලි තුළින් පරිසරය පිළිබඳ යහ පුරුදු අනාගත පරපුර තුළ ජනිත කරවීමෙන්, පවුලේ ආර්ථිකය ශක්තිමත් කිරීමෙන් අරමුණින් මෙම වැඩසටහන ක්‍රියාත්මක වේ.

දරුවන් සමග වැඩෙන පොල් ගස පිළිබඳව දරුවාගේ වර්ධන සටහනට සමගාමීව පොල්

පැළයේ වර්ධනය ද වර්ධන සටහනක සටහන් කරනු ලබයි. දරුවා පාසල් වියට පා තැබීම හා පොල් පැළයේ පිදීම ආරම්භය සනිටුහන් වීම යන ප්‍රතිඵල දෙකම එකවර සිදුවීමට මහ හෙළිපෙහෙලි කරදීම අපගේ බලාපොරොත්තුවයි.

මෙම වැඩසටහන යටතේ පොල් පැළ වගාකිරීම සඳහා විභවතාවයක් ඇති ප්‍රදේශවල පොල් පැළ 1-2 ක් වගාකිරීම සඳහා ප්‍රමාණවත් ඉඩකඩ සහිත, නව උපත්ලාභී දරුවන් වෙනුවෙන් මව්වරුන් සඳහා උපරිම වශයෙන් පොල් පැළ 2 ක් නොමිලේ නිකුත් කෙරේ. 2015 වර්ෂයේ මෙම වැඩසටහන යටතේ පොල් පැළ 79,982 ක් නිකුත් කෙරිණි. වාර්ෂික මූල්‍ය ප්‍රගතිය රුපියල් මිලියන 13.98 ක් වේ.

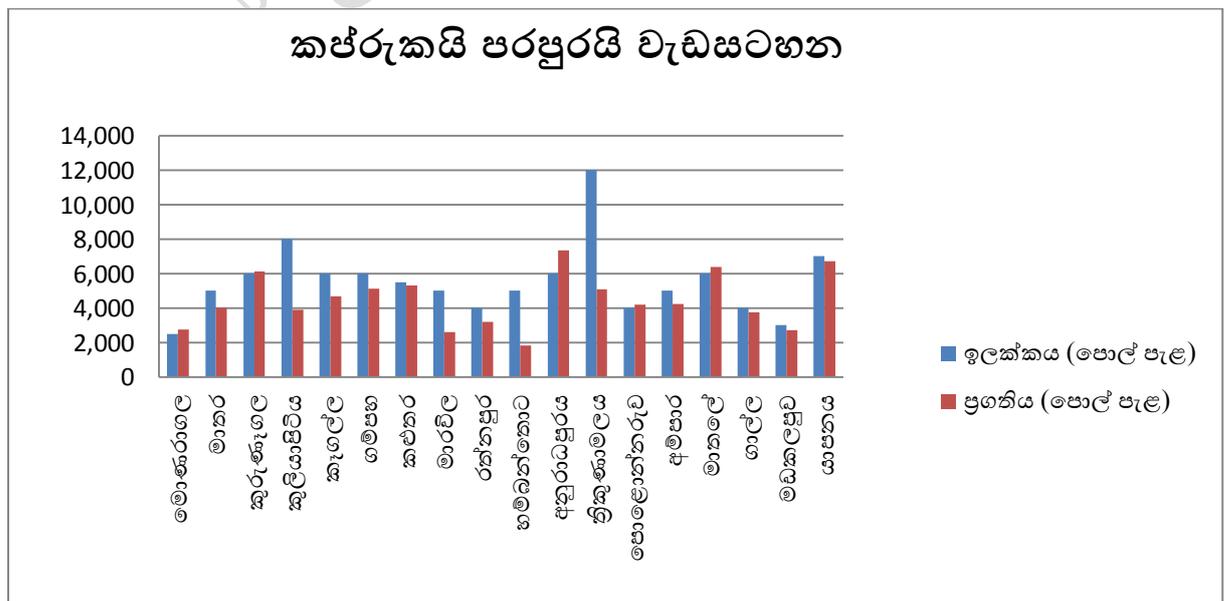




කප්පුරුකය පරපුරයි වැඩසටහන යටතේ ප්‍රගතිය

ප්‍රාදේශීය කාර්යාලය	ඉලක්කය (පොල් පැළ)	ප්‍රගතිය (පොල් පැළ)
මොණරාගල	2,500	2,740
මාතර	5,000	4,000
කුරුණෑගල	6,000	6,128
කුලියාපිටිය	8,000	3,908
කෑගල්ල	6,000	4,686
ගම්පහ	6,000	5,129
කළුතර	5,500	5,304
මාරවිල	5,000	2,596
රත්නපුර	4,000	3,200
හම්බන්තොට	5,000	1,826
අනුරාධපුරය	6,000	7,350
ත්‍රිකුණාමලය	12,000	5,096
පොළොන්නරුව	4,000	4,194
අම්පාර	5,000	4,230
මාතලේ	6,000	6,392
ගාල්ල	4,000	3,767
මඩකලපුව	3,000	2,710
යාපනය	7,000	6,726
එකතුව	100,000	79,982

කප්පුරුකය පරපුරයි වැඩසටහන





1.13. පොල් සඳහා අකාබනික පොහොර සහනාධාර වැඩසටහන

පොහොර පොල් වගාවට යෙදීම සඳහා පොල් වගාකරුවන් උනන්දු කරවීමට මෙම වැඩසටහන ක්‍රියාත්මක කරන ලදී. මේ යටතේ පොල් වගාව සඳහා පොහොර යෙදීමට වගාකරුවන් උනන්දු කිරීම සඳහා දැනුවත් කිරීමේ වැඩසටහන් ක්‍රියාත්මක කරන ලදී.

රජය මගින් ක්‍රියාත්මක කරනු ලබන සහන මිලට පොහොර නිකුත් කිරීමේ වැඩසටහන මගින් නිකුත් කරනු ලබන පොහොර පොල් වගාවට

යෙදීම සඳහා පොල් වගාකරුවන් උනන්දු කරවීම පොල් වගාවේ ඉහළ නිෂ්පාදනයක් මේමගින් අපේක්ෂා කරන ලදී.

පොල් වගා කිරීමේ මණ්ඩලය මගින් පොල් පොහොර භාවිතය ප්‍රවර්ධනය කිරීමේ පුහුණු වැඩසටහන් දියත් කරන ලද අතර 2015 වර්ෂය සඳහා ඉලක්කගත පුහුණු වැඩසටහන් සංඛ්‍යාව 200 ක් වූ අතර වර්ෂය තුළදී ප්‍රාදේශීය කාර්යාල මට්ටමින් පුහුණු වැඩසටහන් 366 ක් පවත්වා ඇත.

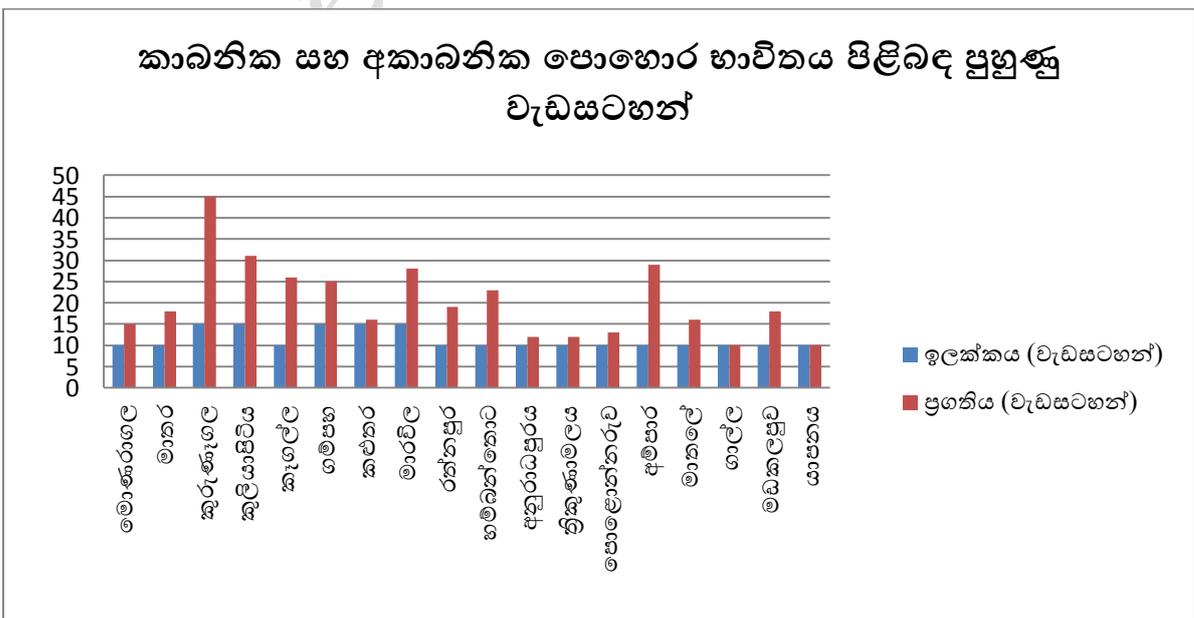




අකාබනික පොහොර සහනාධාර ප්‍රවර්ධන වැඩසටහන යටතේ ප්‍රගතිය

ප්‍රාදේශීය කාර්යාලය	ඉලක්කය (වැඩසටහන්)	ප්‍රගතිය (වැඩසටහන්)
මොණරාගල	10	15
මාතර	10	18
කුරුණෑගල	15	45
කුලියාපිටිය	15	31
කෑගල්ල	10	26
ගම්පහ	15	25
කළුතර	15	16
මාරවිල	15	28
රත්නපුර	10	19
හම්බන්තොට	10	23
අනුරාධපුරය	10	12
ත්‍රිකුණාමලය	10	12
පොළොන්නරුව	10	13
අම්පාර	10	29
මාතලේ	10	16
ගාල්ල	10	10
මඩකලපුව	10	18
යාපනය	10	10
එකතුව	205	366

කාබනික සහ අකාබනික පොහොර භාවිතය පිළිබඳ පුහුණු වැඩසටහන්





1.14. වැලිගම කොළ ගැලවීමේ හා කුණුවීමේ රෝග මර්ධන වැඩසටහන

ශ්‍රී ලංකාවේ දකුණු ප්‍රදේශයේ මාතර දිස්ත්‍රික්කයට අයත් වැලිගම ප්‍රාදේශීය ලේකම් කොට්ඨාශයෙන් මුලින්ම වාර්තා වූ වැලිගම කොළ ගැලවීමේ හා කුණුවීමේ රෝගී තත්ත්වය පසු කාලීනව ගාල්ල හා හම්බන්තොට දිස්ත්‍රික්කවලින්ද වාර්තා විය. වෛරසයකට බෝහෝදුරට සමාන පශ්චාත්ප්‍රායවීමා ව්‍යාධිකාරකය මගින් මෙම රෝගය ඇති කෙරෙන අතර දැනට ලෝකයේ කිසිදු රටක පශ්චාත්ප්‍රායවීමා සඳහා නිසි ප්‍රතිකාරයක් සොයාගෙන නොමැත.

මෙම රෝගය හඳුනා ගැනීමෙන් පසුව පොල් පර්යේෂණ ආයතනය, ශාක ආරක්ෂක පනත ක්‍රියාත්මක කිරීමේ තෛතික බලධරයා වන කෘෂිකර්ම අධ්‍යක්ෂ ජනරාල්වරයා සමඟ එක්ව මාතර, හම්බන්තොට හා ගාල්ල දිස්ත්‍රික්කයේ ග්‍රාම සේවා කොට්ඨාශ 408 ක් රෝග කලාප වශයෙන් නම් කර ඇත.

එසේම රෝගය පිටතට බෝවීම වැලක්වීම සඳහා ගාල්ල දෙවට සිට හක්මන හරහා තංගල්ල දක්වා වන මාර්ගයක කි.මී.86 ක් දිග කි.මී. 3 පළල රෝග වැලක්වීමේ කලාපයක් නම් කරන ලදී. මෙම කලාපයේ සියළුම රෝගී ගස් ගලවා දමන අතර මෙම කලාපයේ මායිම් වලින් පිටට පොල් ගසේ හි කිසිදු ජීව ද්‍රව්‍යක් ගෙනයාම ශාක ආරක්ෂක පනත යටතේ තහනම් කරන ලදී

එසේම කෘෂිකර්ම දෙපාර්තමේන්තුව මගින් මෙම කුලයට අයත් අනෙකුත් හෝගයන් ප්‍රවාහනය සඳහා ද මෙම තහනම පනවා ඇත. මෙම රෝගය මුලින්ම දැකීමේ අටියෙන් ගාල්ල, මාතර හා හම්බන්තොට දිස්ත්‍රික් කුළ ඉඩමෙන් ඉඩමට ගොස් සමීක්ෂණයක් සිදුකළ අතර එහි දී රෝගී ගස් හා පැළ 344,000 ක් හඳුනා ගනු ලැබිණි. පොල් පර්යේෂණ ආයතනය විසින් දේශීය හා විදේශීය විශේෂඥවරුන්ගෙන් සමන්විත විවිධාකාර වූ වැඩසටහන් හා උපදේශක සේවා මගින් ලබාගත් තොරතුරු හා උපදෙස් අනුව රෝගී කලාපය තුළ සියලු රෝගී පොල් ගස් ගැලවීම ද ආරම්භ කරන ලදී. මේ සඳහා පොල් වගාකරුවන්ට ගස් ඉවත්කිරීම වෙනුවෙන් වන්දි මුදලක් ගෙවන අතර අතුරුබෝග වගාව සඳහා විවිධ රාජ්‍ය ආයතන සමඟ එක්වී සහනාධාර ලබා දෙන ලදී.

මෙම රෝගය මර්ධනය සඳහා වෙනත් විකල්ප ක්‍රියාමාර්ග නොමැති බැවින් පොල් පර්යේෂණ ආයතනයේ උපදෙස් පරිදි 2008 වසරේ සිට පොල් ගස් ඉවත් කිරීම සිදුවූ අතර 2011 වසරේදී පොල් සංවර්ධන හා ජනතා වතු සංවර්ධන අමාත්‍යාංශය ආරම්භ වීමෙන් පසුව රෝගී ගස් ඉවත් කිරීමේ සුවිශේෂී දැවැන්ත වැඩසටහනක් ලෙස මාතර දිස්ත්‍රික් ලේකම් කාර්යාලය හා එක්ව ආරම්භ කරන ලදී.



2008 - 2012 වසර 5 තුළ පොල් ගස් 172,007 ක් පොල් වගාකිරීමේ මණ්ඩලය මගින් ඉවත් කර රු.මිලියන 332 මුදලක් වගාකරුවන් වෙත වන්දි වශයෙන් ප්‍රදානය කරන ලදී. ඊට අමතරව රෝගී ගස් 5666 ක් රසායනික ද්‍රව්‍ය එන්නත් කර විනාශ කරන ලදී.

2015 වසර තුළදී පොල් වගාකිරීමේ මණ්ඩලය මගින් රෝගී ගස් 6,748 ක් ඉවත් කර රු.මිලියන 24.49 මුදලක් වගාකරුවන් වෙත වන්දි වශයෙන් ගෙවන ලදී. මෙයට අමතරව රෝගී ගස් 324 ක් රසායනික ද්‍රව්‍ය එන්නත් කර විනාශ කරන ලදී.

දිස්ත්‍රික්කය	පරීක්ෂා කළ ඉඩම් ගණන	නිකුත් කළ බලපත්‍ර ගණන	සලකුණු කළ ගස් ගණන	ඉවත් කළ ගස් ගණන	ගෙවීම් කළ ගස් ගණන	ගෙවූ මුදල (රු.මි.)
මාතර	72,028	4,811	9997	5741	11,042	22,081,000.00
ගාල්ල	8,525	396	992	845	1,043	2,085,000.00
හම්බන්තොට	6,474	106	277	162	162	324,000.00
එකතුව	87,027	5,313	11,266	6,748	12,247	24,490,000.00





02. පොල් වගාකිරීමේ මණ්ඩලයේ ව්‍යාප්ති සේවා හා පුහුණු වැඩසටහන 2015

2.1. පොල් වගාකිරීමේ මණ්ඩලයේ ව්‍යාප්ති වැඩසටහන

1971 අංක 46 දරණ පොල් සංවර්ධන පනතට අනුව පොල් වගාකිරීමේ මණ්ඩලයට පැවරී ඇති වගකීම් හා කාර්යභාරයන් අතර පොල් වගාවේ ව්‍යාප්ති කටයුතු සිදු කිරීම ප්‍රධානම වගකීමයි. ව්‍යාප්ති සේවාව යටතේ දිවයිනේ සිටින සෑම පොල් වගාකරුවෙක් වෙතම සාර්ථක පොල් වගාවක් පවත්වා ගැනීමට අවශ්‍ය තාක්ෂණික දැනුම බෙදා හැරේ. ව්‍යාප්ති සේවාවක් සාර්ථක වීමට නම් ඊට අවශ්‍ය යෙදවුම් වගාකරුවාට සමීප කරවිය යුතුය. ඒ අනුව අවශ්‍ය සියළුම යෙදවුම් බෙදා හැරීම ද පොල් වගාකිරීමේ මණ්ඩලය විසින් සිදු කරයි. මෙසේ සමීපත් බෙදා හැරීම , තාක්ෂණය ලබා දීම, තොරතුරු හුවමාරුව, විවිධ සන්නිවේදන කටයුතු සඳහා එකී ආයතනයේ නිලධාරීන් හා සංවර්ධන ඉලක්කගත කණ්ඩායම් හා වගාකරුවන් අතර මනා සම්බන්ධීකරණයක් හා තොරතුරු හුවමාරුවක් අවශ්‍ය වේ. මේ සඳහා එකී ආයතනයේ ව්‍යාප්ති සේවා සිදු කිරීම සඳහා විධිමත් ව්‍යාප්ති නිලධාරී සේවා ජාලයක් හා ආයතනික සැකැස්මක් පවතී. පොල් වගාකිරීමේ මණ්ඩලයේ ව්‍යාප්ති සේවය යනු ආයතනයේ ප්‍රධානම කාර්යභාරය වන අතර මෙය සම්බන්ධීකරණය වී ඇත්තේ පහත ආකාරයටය.





සමස්ත සංයුක්ත සැලැස්මට අනුකූලව වාර්ෂික ක්‍රියාත්මක සැලැස්ම හා අදාළ සංවර්ධන සැලැස්ම මෙන්ම ඒ සඳහා අවශ්‍ය වන ප්‍රතිපාදන බෙදාහැරීමේ සැලැස්මද සැලසුම් අංශය මගින් සිදුකෙරෙන අතර එය ව්‍යාප්ති හා සංවර්ධන අංශයේ නියෝජ්‍ය සාමාන්‍යාධිකාරීගේ එකඟතාවය හා අධීක්ෂණය යටතේ සිදුකෙරේ. ඊට අනුකූලව මෙම සියළු තොරතුරු ලිඛිතව හා වක්‍රලේඛන අනුසාරයෙන් ප්‍රාදේශීය කාර්යාල වෙත යැවෙන අතර ප්‍රාදේශීය කළමණාකරුවන් විසින් තම බල ප්‍රදේශය තුළ සංවර්ධන හා ව්‍යාප්ති වැඩසටහන ක්‍රියාත්මක කරයි. මෙහි අධීක්ෂණ නිලධාරීන් වශයෙන් ප්‍රාදේශීය කළමනාකරුට අමතරව සහකාර ප්‍රාදේශීය කළමණාකරුවන් හා ගොවිපළ සැලසුම් නිලධාරීන් ක්‍රියාකරනු ලැබේ.

ඔවුන්ගේ පූර්ණ අධීක්ෂණය යටතේ වාර්ෂිකව හා මාසිකව පොල් සංවර්ධන නිලධාරීන් හා ක්ෂේත්‍ර නිලධාරීන්ගේ ව්‍යාප්ති කටයුතු සංවිධානය කෙරෙන අතර මේ සඳහා අවශ්‍ය පූර්ණ සහයෝගය, සම්පත් ලබා දීම හා මහ පෙන්වීම පොල් සංවර්ධන පුහුණු මධ්‍යස්ථානය හි විෂයානුබද්ධ නිලධාරීන් මගින් සිදුකෙරේ.

පොල් වගාකිරීමේ මණ්ඩලයේ ජාතික ව්‍යාප්ති වැඩසටහන පහත අයුරින් ආකාර 03කට ක්‍රියාත්මක කෙරේ.

- 01. වාර්ෂික සංවර්ධන වැඩසටහන පාදක කරගත් ප්‍රාදේශීය කාර්යාල කාර්ය මණ්ඩලය හරහා සිදු කරනු ලබන ව්‍යාප්ති වැඩසටහන.
- 02. පොල් සංවර්ධන පුහුණු මධ්‍යස්ථානය මගින් මෙහෙයවනු ලබන හා ප්‍රාදේශීය කාර්යාල හරහා සිදු කරනු ලබන ජාතික ව්‍යාප්ති වැඩසටහන.
- 03. පුහුණු මධ්‍යස්ථානය හා ප්‍රධාන කාර්යාලය ඒකාබද්ධව මෙහෙයවනු ජාතික මට්ටමේ ව්‍යාප්ති වැඩසටහන්

පොල් සංවර්ධන පුහුණු මධ්‍යස්ථානයෙන් මෙහෙයවන ප්‍රාදේශීය ව්‍යාප්ති වැඩසටහන ප්‍රාදේශීය කාර්යාල නිලධාරීන්ගේ අධීක්ෂණය යටතේ පොල් සංවර්ධන පුහුණු මධ්‍යස්ථානයේ පූර්ණ සහයෝගය, සම්පත් ලබා දීම හා මහ පෙන්වීම සහිතව පොල් සංවර්ධන පුහුණු මධ්‍යස්ථානයේ විෂයානුබද්ධ නිලධාරීන් මගින් සිදුකෙරේ.

මේ හැරුණු විට ප්‍රධාන කාර්යාලයේ ව්‍යාප්ති සහ සංවර්ධන අංශය සහ තොරතුරු ඒකකය ජාතික මට්ටමින් විශේෂ ව්‍යාප්ති වැඩසටහන් ක්‍රියාත්මක කරයි.

2015 ව්‍යාප්ති වැඩසටහන ක්‍රියාත්මක කිරීමේදී පොල් වගාකිරීමේ මණ්ඩලයේ ප්‍රාදේශීය මට්ටමේ නිලධාරී කාර්යාල වන පොල් සංවර්ධන නිලධාරී කාර්යාල, මෙම වසර තුළ දී 325 ක් ක්‍රියාත්මක වුව ද 2015.12.31 වන විට පොල් සංවර්ධන නිලධාරීන් 225 දෙනෙකු පමණක් ක්‍ෂේත්‍රයේ රාජකාරී කටයුතු කරන ලදී.



මෙම වසර තුළදී පොල් සංවර්ධන නිලධාරීන් මගින් ඒක පුද්ගල හමුවීම් 93,897 ක් සිදුකොට ඇති අතර කණ්ඩායම් සාකච්ඡා, ක්‍රම ආදර්ශණ, ගොවි පුහුණු පංති ආදී කණ්ඩායම් ව්‍යාප්ති ක්‍රම 7,192 ක් මගින් වගාකරුවන් හමුවීම් 319,412 ක් සිදු කර ඇත.

ව්‍යාප්ති වැඩසටහන්වල ප්‍රාදේශීය මට්ටමින් ප්‍රගතිය

(2015.01.01 සිට 2015.12.31 දක්වා ප්‍රගතිය)

පොල් වගාකිරීමේ මණ්ඩලය

පොල් සංවර්ධන නිලධාරී කොට්ඨාශය	පුහුණු පංති		ක්ෂේත්‍ර දින		සම්මන්ත්‍රණ		කණ්ඩායම් සාකච්ඡා		ක්‍රම ආදර්ශන		ප්‍රතිඵල ආදර්ශන	
	ගණන	ප්‍රතිලාභීන් ගණන	සංඛ්‍යාව	සහභාගී වූ සංඛ්‍යාව	සංඛ්‍යාව	සහභාගී වූ සංඛ්‍යාව	සංඛ්‍යාව	සහභාගී වූ සංඛ්‍යාව	සංඛ්‍යාව	සහභාගී වූ සංඛ්‍යාව	සංඛ්‍යාව	සහභාගී වූ සංඛ්‍යාව
මොණරාගල	179	6,805	7	160	1	60	11	123	-	-	-	-
මාතර	47	990	2	41	4	75	14	196	12	50	-	-
කුරුණෑගල	644	15,976	2	328	8	782	33	631	32	1,176	-	-
කුලියාපිටිය	307	8,239	22	1,165	13	885	61	901	43	815	1	20
කෑගල්ල	163	3,769	2	222	8	592	116	1,701	68	1,157	-	-
ගම්පහ	264	7,300	11	427	8	339	437	3,729	53	637	-	-
කළුතර	152	5,318	21	1,383	13	779	57	644	30	308	1	24
මාරවිල	158	9,684	3	501	34	2,541	104	6,828	4	140	-	-
රත්නපුර	184	5,012	8	270	18	1,357	81	675	11	451	1	5
හම්බන්තොට	190	5,384	3	93	57	2,794	72	562	20	93	-	-
අනුරාධපුර	226	6,396	-	-	-	-	67	432	3	149	-	-
ත්‍රිකුණාමලය	76	1,849	2	42	4	212	6	63	2	93	-	-
පොළොන්නරුව	139	4,969	4	837	5	330	21	190	29	1,661	8	580
අම්පාර	188	5,199	9	312	2	55	20	358	1	33	-	-
මාතලේ	269	14,839	9	338	5	1,099	22	160	12	309	-	-
ගාල්ල	144	3,933	13	166	30	2,355	28	630	7	43	-	-
මඩකලපුව	123	4,054	16	395	17	1,659	40	724	18	577	3	39
යාපනය	96	3,488	-	-	16	871	28	432	5	535	-	-
එකතුව	3,549	113,204	134	6,680	243	16,785	1,218	18,979	350	8,227	14	668



ව්‍යාප්ති වැඩසටහන්වල ප්‍රාදේශීය මට්ටමින් ප්‍රගතිය

ව්‍යාප්ති වැඩසටහන් ප්‍රගතිය
(2015.01.01 සිට 2015.12.31 දක්වා ප්‍රගතිය)
 පොල් වගාකිරීමේ මණ්ඩලය

පොල් සවර්ධන නිලධාරී කොට්ඨාශය	නිලධාරීන් පුහුණුව		ජංගම කාර්යාල		ප්‍රදර්ශන		සම්බන්ධීකරණ රැස්වීම්		ඒක සුද්ගල ප්‍රමුඛීම්
	සංඛ්‍යාව	සහභාගී වූ සංඛ්‍යාව	සංඛ්‍යාව	සහභාගී වූ සංඛ්‍යාව	සංඛ්‍යාව	සහභාගී වූ සංඛ්‍යාව	සංඛ්‍යාව	සහභාගී වූ සංඛ්‍යාව	
මොණරාගල	-	-	-	-	-	-	63	2,462	5,069
මාතර	18	1,665	-	-	-	-	42	2,701	4,927
කුරුණෑගල	8	314	-	-	-	-	259	37,907	10,607
කුලියාපිටිය	7	116	-	-	-	-	123	15,409	8,597
කෑගල්ල	14	543	-	-	-	-	73	4,072	2,552
ගම්පහ	50	1,644	-	-	3	3,625	122	4,551	12,699
කළුතර	22	783	-	-	2	565	111	4,879	3,753
මාරවිල	3	107	-	-	-	-	87	7,110	7,388
රත්නපුර	4	321	-	-	1	150	103	11,480	3,638
හම්බන්තොට	18	2,129	-	-	-	-	33	4,101	7,883
අනුරාධපුර	4	187	-	-	2	-	105	10,054	4,718
ත්‍රිකුණාමලය	4	83	-	-	-	-	7	290	2,449
පොළොන්නරුව	4	148	-	-	1	400	27	4,711	2,504
අම්පාර	5	333	-	-	-	-	-	-	1,277
මාතලේ	10	727	19	251	1	17	192	14,520	2,376
ගාල්ල	1	7	-	-	10	1,710	74	6,791	8,930
මඩකලපුව	7	249	-	-	1	5,500	34	1,475	2,628
යාපනය	10	491	-	-	-	-	12	341	1,902
එකතුව	189	9,847	19	251	21	11,967	1,467	132,854	93,897





2.2. 2015 වර්ෂයේ පුහුණු වැඩසටහන

2.2.1 පොල් සංවර්ධන පුහුණු මධ්‍යස්ථානය - ලුණුවිල

පොල් වගාකිරීමේ මණ්ඩලයේ පුහුණු කටයුතු මෙහෙයවන, ලුණුවිල බණ්ඩරිප්පුව වත්තේ පිහිටා ඇති පොල් සංවර්ධන පුහුණු මධ්‍යස්ථානය මඟින් අභ්‍යන්තර නිලධාරීන්ගේ සේවාස්ථ පුහුණු, රාජ්‍ය ආයතනවල නිලධාරීන් පුහුණු, ශිෂ්‍ය කණ්ඩායම් පුහුණු, වගාකරුවන්ගේ පුහුණු, පොල් වගා ක්ෂේත්‍රයේ පුහුණු හා ජාතික ව්‍යාප්ති වැඩසටහන් ඒකාබද්ධව මෙහෙයවනු ලැබේ. එම කටයුතු සහකාර සාමාන්‍යාධිකාරී (පුහුණු) ගේ අධීක්ෂණය යටතේ විෂයානුබද්ධ විශේෂඥ නිලධාරීවරුන් 03 ක් හා විෂයානුබද්ධ නිලධාරීන් 04 දෙනෙකු විසින් ඉටු කරනු ලබයි.

ප්‍රාදේශීය කාර්යාල මඟින් මෙහෙයවනු ලබන වර්ෂයේ සංවර්ධන සැලැස්ම පාදක කරගත් ව්‍යාප්ති සැලැස්මට අමතරව පුහුණු මධ්‍යස්ථානය මඟින් ද සෘජුවම ප්‍රාදේශීය

කාර්යාලවල සහයෝගයෙන් විශේෂිත වැඩසටහන් කිහිපයක් ඉටු කරයි. එසේම පුහුණු මධ්‍යස්ථානයේ නිලධාරීන්ගේ සේවය පොල් වගාකරුවන්ට මෙන්ම පොල් වගාකිරීමේ මණ්ඩලයේ සියළුම කාර්ය මණ්ඩල වෙත ද ලබා දේ. එමෙන්ම ප්‍රාදේශීය කාර්යාලවලින් සිදු වන ව්‍යාප්ති වැඩසටහන්වල ප්‍රගතිය පුහුණු මධ්‍යස්ථානය මඟින් අධීක්ෂණයට ලක් කෙරේ. එසේම සමස්ත පොල් වගාකිරීමේ මණ්ඩලයේ ව්‍යාප්ති හා පුහුණු ආධාරක නිෂ්පාදනය කරනුයේ ද පුහුණු මධ්‍යස්ථානය මඟිනි.

පොල් සංවර්ධන පුහුණු මධ්‍යස්ථානය තෘතීක අධ්‍යාපන හා වෘත්තීය අධ්‍යාපන කොමිෂන් සභාව යටතේ ලියාපදිංචි කරන ලද ආයතනයකි. ඒ අනුව පාඨමාලා පැවැත්වීමට හා සහතික ලබාදීම සඳහා වෘත්තීය වලංගුභාවය ආයතනය සතු වේ.

2.2.2. පොල් වගාකිරීමේ මණ්ඩලයේ තාක්ෂණික නිලධාරීන් හා තාක්ෂණික නොවන නිලධාරීන් සඳහා පුහුණු කිරීම්

- පර්යේෂණ ව්‍යාප්ති සංවාද

ප්‍රාදේශීය කළමනාකරුවන්, සහකාර ප්‍රාදේශීය කළමනාකරුවන්, ගොවිපල සැලසුම් නිලධාරීන්, පොල් සංවර්ධන නිලධාරීන්, නේවාසික තවත් භාර නිලධාරීන්, තවත් නිලධාරීන් හා ක්ෂේත්‍ර නිලධාරීන් සඳහා මෙය පැවැත්විණි. මෙහිදී පොල් පර්යේෂණ ආයතනයේ නිර්දේශ හා ඒ හා බැඳි පොල් වගාකිරීමේ මණ්ඩලයේ ව්‍යාප්ති ගැටළු පිළිබඳ විසඳුම් සෘජුවම පොල් පර්යේෂණ ආයතනයේ අධ්‍යක්ෂක ඇතුළු පර්යේෂණ නිලධාරීන් සමඟ සාකච්ඡා කෙරිණි. මෙවන් වැඩසටහන් 04 සැලසුම් කළ අතර ඉන් වැඩසටහන් 03ක් පවත්වා ප්‍රාදේශීය කාර්යාල 14 ක් ආවරණය කර ඇත. මෙම වැඩසටහනට 324 දෙනෙකු සහභාගී විය.



- පොල් සංවර්ධන නිලධාරීන් සඳහා ව්‍යාප්ති ආධාරක හා ඉගෙනුම් ආධාරක සකස් කිරීම පිළිබඳ පුහුණු වැඩසටහන

පොල් සංවර්ධන නිලධාරීන්ගේ ව්‍යාප්ති ආධාරක හා ඉගෙනුම් ආධාරක සකස් කිරීම පිළිබඳ දැනුම, කුසලතාව හා අවබෝධය ලබාදීම සඳහා මෙම පුහුණු වැඩසටහන සංවිධානය කර පවත්වන ලදී. මෙවැනි වැඩසටහන් 07ක් සැලසුම් කළ අතර වැඩසටහන් 04ක් පවත්වා නිලධාරීන් 142 දෙනෙකු පුහුණු කරන ලදී.

- වතු කළමනාකරුවන්, තවාන්භාර නිලධාරීන් හා වතු ක්ෂේත්‍ර නිලධාරීන් සඳහා කෘෂි යන්ත්‍රෝපකරණ භාවිතා කිරීම හා නඩත්තු කටයුතු පිළිබඳ පුහුණු වැඩසටහන

ඉහත පුහුණු වැඩසටහන පොල් වගාකිරීමේ මණ්ඩලයේ ආදර්ශ පොල් උයන් වල කළමනාකරුවන්, සහකාර කළමනාකරුවන්, ක්ෂේත්‍ර නිලධාරීන් හා තවාන්භාර නිලධාරීන් සඳහා පවත්වන ලදී. මෙහිදී ඔවුන්ට කෘෂි යන්ත්‍රෝපකරණ භාවිතය හා නිසි නඩත්තු කටයුතු පිළිබඳ ජරායෝගික පුහුණුවක් ලබා දෙනු ලැබිණි. මෙම පුහුණු වැඩසටහන පුලියන්කලම, ගොවිපල යාන්ත්‍රික අභ්‍යාස ආයතනයේදී පවත්වන ලදී. මෙවන් වැඩසටහන් දෙකක් පවත්වා නිලධාරීන් 49 දෙනෙකු පුහුණු කරන ලදී.

- නවක පොල් සංවර්ධන නිලධාරීන් සඳහා මූලික පුහුණුව

2015 වර්ෂයේදී පොල් වගාකිරීමේ මණ්ඩලයට අළුතින් බඳවාගන්නා ලද පොල් සංවර්ධන නිලධාරීන් සඳහා ආරම්භක පුහුණුව ලෙස මෙය මෙහෙයවන ලදී. පුහුණු වැඩසටහනේ කාලය දින 17ක් වූ අතර මෙවැනි එක් වැඩසටහනක් පැවැත්වුණි. මෙහිදී නවක පොල් සංවර්ධන නිලධාරීන් සඳහා පොල් වගාවක් නිවැරදිව කළමනාකරණය කිරීමට හා පොල් ඉඩමක ඵලදායීතාවය ඉහළ දැමීමට අදාළව සියළුම විෂය දැනුම හා ප්‍රායෝගික දැනුම ලබා දෙන ලදී. එසේම ආයතනික ව්‍යුහය කාර්යභාරය හා වගකීම පිළිබඳවත් පොල් වගාකිරීමේ මණ්ඩලයේ මූල්‍ය හා පරිපාලන නීති රීති පිළිබඳවත් දැනුවත් කරන ලදී. මෙම වැඩසටහන සඳහා නවක පොල් සංවර්ධන නිලධාරීන් 42 දෙනෙකු සහභාගි විය.

- ගොවිපල සැලසුම් නිලධාරීන් සඳහා පොල් වගා කළමනාකරණය සඳහා අවශ්‍ය තාක්ෂණික කරුණු පිළිබඳ පුහුණු වැඩසටහන

පොල් වගාකිරීමේ මණ්ඩලයේ කප්පුක ණය යෝජනා ක්‍රමය මෙහෙයවන නිලධාරී කණ්ඩායම ලෙස ගොවිපල සැලසුම් නිලධාරීන්ට පොල් වගා කළමනාකරණයේදී අවශ්‍ය වන තාක්ෂණික දැනුම ලබාදීම සඳහා මෙම පුහුණු වැඩසටහන සංවිධානය කරන ලදී. මේ සඳහා එක් පුහුණු වැඩසටහනක් සංවිධානය කර නිලධාරීන් 16 දෙනෙකු පුහුණු කරන ලදී.



- ගොවිපල සැලසුම් නිලධාරීන් සඳහා බැංකු ක්‍රමවේදයන් පිළිබඳ පුහුණු වැඩසටහන

කප්රුක ණය යෝජනා ක්‍රමය ක්‍රියාත්මක කිරීමේදී ගොවිපල සැලසුම් නිලධාරීන් හට අවශ්‍ය බැංකු ක්‍රමවේදයන් පිළිබඳ දැනුම ලබාදීම සඳහා මෙම පුහුණු වැඩසටහන සංවිධානය කරන ලදී. මේ සඳහා එක් පුහුණු වැඩසටහනක් සංවිධානය කර නිලධාරීන් 16 දෙනෙකු පුහුණු කරන ලදී.

- වතු කළමනාකරුවන්, ක්ෂේත්‍ර නිලධාරීන් හා සංචාරක නිවාස භාරකරුවන් සඳහා උද්‍යාන අලංකරණය පිළිබඳ පුහුණු වැඩසටහන

පොල් වගාකිරීමේ මණ්ඩලයේ ආදර්ශ පොල් උයන් හා සංචාරක නිවාසයන්හි උද්‍යාන අලංකරණය පිළිබඳ වතු කළමනාකරුවන්, ක්ෂේත්‍ර නිලධාරීන් හා සංචාරක නිවාස භාරකරුවන් හට ප්‍රායෝගික පුහුණුවක් ලබාදීම සඳහා මෙම වැඩසටහන සංවිධානය කරන ලදී. මේ සඳහා එක් වැඩසටහනක් පැවැත්වූ අතර නිලධාරීන් 28 දෙනෙකු පුහුණු කරන ලදී.

- පොල් වගාකිරීමේ මණ්ඩලයට අනුයුක්ත සංවර්ධන නිලධාරීන් සඳහා පොල් වගා තාක්ෂණික දැනුම හා පොල් නිෂ්පාදන පිළිබඳ පුහුණු වැඩසටහන

පොල් වගාකිරීමේ මණ්ඩලයට අනුයුක්තව සිටින සංවර්ධන නිලධාරීන්ද විවිධ අවස්ථාවන්හිදී පොල් වගාකිරීමේ මණ්ඩලයේ සංවර්ධන වැඩසටහන් සඳහා සහභාගී වේ. එහිදී ඔවුන්ට පොල් වගාව සම්බන්ධයෙන් අවශ්‍ය තාක්ෂණික හා ප්‍රායෝගික දැනුම ලබාදීම මෙම වැඩසටහනේ මූලික අරමුණයි. මෙවැනි වැඩසටහන් 09ක් පැවැත්වූ අතර එහිදී නිලධාරීන් 270 දෙනෙකු පුහුණු කරන ලදී.

- කළමනාකරණ සහකාර නිලධාරීන් සඳහා කාර්යාල ක්‍රම හා මූල්‍ය පාලනය පිළිබඳ පුහුණු වැඩසටහන

මෙම පුහුණු වැඩසටහන තුළින් එම නිලධාරීන්ගේ දැනුම හා කුසලතාවය වර්ධනය කිරීමත් ඒ තුළින් පොල් වගාකිරීමේ මණ්ඩලයේ රාජකාරි කටයුතු නිවැරදිව හා කාර්යක්ෂමව ඉටු කරගැනීම ප්‍රධාන අරමුණ විය. මෙවැනි පුහුණු වැඩසටහන් 02 ක් පවත්වා කළමනාකරණ සහකාර නිලධාරීන් 56 දෙනෙකු පුහුණු කරන ලදී.

- රියදුරන් හා රියදුරු සහායකයින් සඳහා වාහන නඩත්තුව හා අළුත්වැඩියාව පිළිබඳ පුහුණු වැඩසටහන

පොල් වගාකිරීමේ මණ්ඩලයේ සේවයේ නියුතු රියදුරන්, රියදුරු සහායකයින් සඳහා වාහන නඩත්තුව හා අළුත්වැඩියාව පිළිබඳ දැනුම හා කුසලතාව වර්ධනය සඳහා මෙම පුහුණු වැඩසටහන සංවිධානය කරන ලදී. මෙවැනි වැඩසටහන් 02ක් පවත්වා 59 දෙනෙකු පුහුණු කරන ලදී.



2.2.3. පොල් වගාකරුවන් පුහුණු කිරීම්

• පොල් වගාකරුවන් සඳහා දෙදින පුහුණු කිරීම්

මෙම පුහුණු වැඩසටහන නේවාසික වැඩසටහනක් වන අතර ලුණුවිල පොල් සංවර්ධන පුහුණු මධ්‍යස්ථානයේදී සිදු කෙරේ. මේ සඳහා වගාකරුවන්, රාජ්‍ය නිලධාරීන්, තාක්ෂණික විද්‍යාලවල සිසුන් හා විවිධ වූ පොල් වගා දැනුම අවශ්‍ය පිරිස් සහභාගී වේ. පළමු දිනය තුළ න්‍යායාත්මක දැනුම වර්ධනය කරන අතර දෙවන දිනයේදී ප්‍රායෝගික අධ්‍යයනයක නිරත වේ.

එහිදී අතුරුභෝග වගාව පිළිබඳවත් පොල් ඉඩම් වල සත්ත්ව පාලනය පිළිබඳවත් පොල් පැළ නිෂ්පාදනය පිළිබඳවත් දැනුවත් කරන ලදී. මෙවන් වැඩසටහන් 15ක් සැලසුම් කළ අතර දින දෙකේ පුහුණු 14 පවත්වා ඇත. මෙහිදී වරකට 30 දෙනෙකු බැගින් පුහුණු කළ පුද්ගල සංඛ්‍යාව 434 කි. පුහුණු දින ගණන 28 කි.

• පොල් වගාකරුවන් සඳහා තෙදින පුහුණු වැඩසටහන

පොල් ඉඩම් කළමනාකරණය පිළිබඳව තෙදින පුහුණු වැඩසටහනේදී පොල් වගා තාක්ෂණික කරුණුද ඒ හා සම්බන්ධ ක්ෂේත්‍ර ප්‍රායෝගික කරුණුද ඇතුළත් වේ. දින දෙකක් පුරා පොල් සංවර්ධන පුහුණු මධ්‍යස්ථානයේදී පුහුණු වැඩසටහන පැවැත්වෙන අතර පොල් පර්යේෂණ ආයතනයේදීද ප්‍රායෝගික වැඩසටහන් කිහිපයක් පැවැත්වීය. පුහුණු වැඩසටහනේ තෙවන දිනයේදී ක්ෂේත්‍ර වාරිකාවක් සඳහා පුහුණු කණ්ඩායම සහභාගී කරවන අතර එහිදී අතුරුභෝග වගාව, සත්ත්ව පාලනය, තවත් පාලනය, දෙමුහුම්කරණය අධ්‍යයනය කෙරේ. මෙම ක්ෂේත්‍ර වාරිකාව අධ්‍යයන කටයුතු පොල් පර්යේෂණ ආයතනයේ රත්මලාගාර පර්යේෂණ මධ්‍යස්ථානය, අඹකැලේ ජාන සම්පත් මධ්‍යස්ථානයේදී පැවැත්වේ. මෙවැනි පුහුණු වැඩසටහන් සංවිධානය ඉල්ලීම මත පමණක් සිදු කරන බැවින් ඉල්ලීමක් නොලැබුණු බැවින් මෙම වසරේ පැවැත්වූයේ නැත.

• පෞද්ගලික වතු හිමියන් සඳහා පොල් වගා කළමනාකරණය හා ඵලදායිතාවය නැංවීම සඳහා වූ පුහුණු වැඩසටහන

පොල් වගා කළමනාකරණය හා ඵලදායිතාවය නැංවීම සඳහා වතු හිමියන් සඳහා සංවිධානය කළ එක් දින පුහුණු වැඩසටහනකි. මෙහිදී න්‍යායාත්මක මෙන්ම ප්‍රායෝගික කරුණු පිළිබඳවද සාකච්ඡා කෙරුණි. මෙවැනි වැඩසටහන් 03ක් ක්‍රියාත්මක කළ අතර පෞද්ගලික වතු හිමියන් 152 දෙනෙකු පුහුණු කරන ලදී.



- කෘෂිකර්මය පිළිබඳ හදාරන විශ්වවිද්‍යාල සිසුන්, කෘෂිකර්ම විද්‍යාලයන්හි සිසුන් හා තාක්ෂණික විද්‍යාලයන්හි සිසුන් සඳහා පැවැත්වෙන පුහුණු වැඩසටහන

පොල් වගා කළමනාකරණයේදී අවශ්‍ය වන සියළුම ප්‍රායෝගික ක්‍රියාකාරකම් ඇතුළත්ව ක්ෂේත්‍ර දිනයක් ලෙස පවත්වන මෙම පුහුණු වැඩසටහනෙහිදී, කෘෂිකර්මය පිළිබඳ හදාරණ විශ්ව විද්‍යාල සිසුන්, කෘෘෂිකර්ම විද්‍යාලයන්හි සිසුන් හා තාක්ෂණික විද්‍යාල සිසුන් ප්‍රායෝගික දැනුමක් ලබාදීම ප්‍රධාන අරමුණ වේ. මෙවැනි වැඩසටහන් 05ක් සැලසුම් කළ අතර පුහුණු වැඩසටහන් 06ක් පැවැත්වූ අතර ශිෂ්‍ය ශිෂ්‍යාවන් 411 දෙනෙකු පුහුණු කරන ලදී.

- විශ්ව විද්‍යාල සිසුන් සඳහා පොල් වගා කළමනාකරණය පිළිබඳ නේවාසික ප්‍රායෝගික පුහුණු වැඩසටහන

මෙය පස්දින නේවාසික පුහුණු වැඩසටහනකි. විශේෂයෙන්ම විශ්ව විද්‍යාල කෘෂිකර්ම පීඨයන්හි සිසුන් සඳහා සැකසුන පුහුණුවකි. මෙහිදී ඔවුනට පොල් වගා කළමනාකරණයේදී අවශ්‍ය සියළුම ප්‍රායෝගික දැනුම ලබාදීම ප්‍රධාන අරමුණයි. එවැනි වැඩසටහන් 02ක් පැවැත්වූ අතර ශිෂ්‍ය ශිෂ්‍යාවන් 54 දෙනෙකු පුහුණු කරන ලදී.

- කප්පුක පුරවර සමිති සාමාජික, සාමාජිකාවන් දැනුවත් කිරීමේ පුහුණු වැඩසටහන

මෙම එක් දින පුහුණු වැඩසටහනෙහිදී, පොල් වගාව සඳහා අවශ්‍ය තාක්ෂණික දැනුම, පොල් මදය ආශ්‍රිත නිෂ්පාදන පිළිබඳ දැනුම, කප්පුක පුරවර සමිති පවත්වා ගැනීමේදී අවශ්‍ය පරිපාලන හා මූල්‍යමය දැනුම ලබාදීම ආදී කරුණු කිහිපයක් මූලික විය. කප්පුක පුරවර සමිති සාමාජික, සාමාජිකාවන්ගේ අවශ්‍යතාව පරිදි පුහුණු වැඩසටහන සකස් වූ අතර එවැනි වැඩසටහන් 23ක් දිවයින පුරා සංවිධානය කෙරුන අතර එහිදී සමිති සාමාජික, සාමාජිකාවන් 1302 දෙනෙකු පුහුණු කරන ලදී.

- පාසැල් ගුරුවරුන් සඳහා පොල් වගාව පිළිබඳ තාක්ෂණික දැනුම හුවමාරු කිරීමේ පුහුණු වැඩසටහන

ඉදිරි අනාගත පරපුර සඳහා පොල් වගාව පිළිබඳ තාක්ෂණික දැනුම බෙදාහැරීම සඳහා ඉතාමත් සුදුසු මාර්ගයක් ලෙස පාසැල් ගුරුවරුන් සැලකිය හැක. එබැවින් පාසැල් ගුරුවරුන් දැනුවත් කිරීම සඳහා මෙවැනි වැඩසටහන් දෙකක් සංවිධානයකළ අතර එහිදී ගුරුවරුන් 45 දෙනෙකු පුහුණු කරන ලදී.



2.2.4. ලුණුවිල පොල් සංවර්ධන පුහුණු මධ්‍යස්ථානය මඟින් ප්‍රාදේශීය කාර්යාල හරහා මෙහෙයවන ජාතික මට්ටමේ පුහුණු වැඩසටහන්

මෙම වැඩසටහන්වලට අවශ්‍ය සම්පත් දායකත්වය, මෙහෙයවීමට උපදෙස්, දේශන දායකත්වය හා ඇගයීම් පොල් සංවර්ධන පුහුණු මධ්‍යස්ථානය මඟින් සිදු කෙරේ.

මේ යටතේ ඉටුකරනු ලබන ප්‍රධාන පුහුණු වැඩසටහන් කාණ්ඩ හතරකි. එනම් අඛණ්ඩ පුහුණු වැඩසටහන, පාසැල් ළමුන් දැනුවත් කිරීමේ වැඩසටහන, රාජ්‍ය කාර්යාල කාර්ය මණ්ඩල දැනුවත් කිරීමේ වැඩසටහන හා ග්‍රාමීය සංවිධාන සාමාජිකයින් දැනුවත් කිරීමේ වැඩසටහනයි. මේ සඳහා අවශ්‍ය අවස්ථාවලදී පුහුණු මධ්‍යස්ථානයෙන් සම්පත්දායකයින් යොමු කෙරේ.

• අඛණ්ඩ පුහුණු වැඩසටහන්

මෙම වැඩසටහන පුහුණු මධ්‍යස්ථානයේ පුහුණු කාර්ය මණ්ඩලය හා ප්‍රාදේශීය කාර්යාල ක්ෂේත්‍ර කාර්ය මණ්ඩලය ඒකාබද්ධව ක්ෂේත්‍රයේදී පැවැත්වේ. එක් දින වැඩසටහන් තුනකින් සමන්විත පුහුණු වැඩසටහනක් වශයෙන් මෙය ක්‍රියාත්මක කෙරේ. මෙය ප්‍රාදේශීය මට්ටමට ගොස් පවත්වනු ලබන වැඩසටහනක් බැවින් පුහුණු මධ්‍යස්ථානයට පැමිණීමට අපහසු වගාකරුවන් අතර ඉතා ජනප්‍රිය වැඩසටහනකි. මෙවැනි වැඩසටහන් දින 24 සැලසුම් කළ අතර ඉන් 24ක් පවත්වා ඇත. පුහුණු වූ සංඛ්‍යාව 1295 කි.

• පාසැල් සිසුන් දැනුවත් කිරීමේ වැඩසටහන

ප්‍රාදේශීය කාර්යාල හරහා පාසැල් සිසුන් දැනුවත් කිරීමේ වැඩසටහන් 54 බෙදාදී තිබුණු අතර ඉන් 49 ක් සම්පූර්ණ කර තිබිණි. පුහුණු කළ සංඛ්‍යාව 3069 කි.

• රාජ්‍ය කාර්යාල කාර්ය මණ්ඩල නිලධාරී පුහුණුව

මෙම වැඩසටහන්වල මුළු ඉලක්කය 72 වූ අතර ඉන් 64ක් සම්පූර්ණ කර ඇත. පුහුණු කළ පුද්ගල සංඛ්‍යාව 2656 කි.

• ග්‍රාමීය සංවිධාන සාමාජිකයින් දැනුවත් කිරීම

ප්‍රාදේශීය මට්ටමේ සංවිධානගත විවිධ වූ සංගම් අලලා මෙම පුහුණු කිරීම් පැවැත්වේ. එවැනි වැඩසටහන් 54 ඉලක්ක කළ අතර ඉන් 49 ක් සම්පූර්ණ කර ඇත. පුහුණු ප්‍රතිලාභීන් ගණන 1959 කි.



2.2.5. ජාතික මට්ටමේ රෝග පළිබෝධ කළමනාකරණ වැඩසටහන්

මෙමගින් පොල් වගාව ආශ්‍රිත රෝග හා පළිබෝධ මර්ධන වැඩසටහන් විශාල සංඛ්‍යාවක් දීප ව්‍යාප්තව සංවිධානය කර පැවැත්වුණි. ඒ පහත ආකාරයට වේ.

- රතු කුරුමිණි හානි කළමනාකරණ ව්‍යාපාර පැවැත්වීම

මේ යටතේ වැඩසටහන් 20ක් සැලසුම් කළ අතර ඉන් 14 ක් පවත්වා ඇත.

ස්ථානීය පුහුණු වැඩසටහන් ගණන	= 177
සහභාගී වූ වගාකරුවන් ගණන	= 9288
බෙදාදුන් පෙරමෝන උගුල් ගණන	= 13000

- පොල් වගාවේ කළු කුරුමිණි හානි කළමනාකරණය

මේ යටතේ සැලසුම් කළ වැඩසටහන් ගණන 18 ක් වන අතර වැඩසටහන් 10 ක් පවත්වා ඇත. මෙම දැනුවත් කිරීම් තුළ කළු කුරුමිණි පෙරමෝන උගුල හඳුන්වාදීම ප්‍රධාන තැනක් ගත් අතර එය අළුත් නිර්දේශයක් විය. මේ යටතේ නිකුත් කළ පෙරමෝන බට ගණන 2000 කි. දැනුවත් කළ පුද්ගලයින් ගණන 450 ක් වේ.

- දළඹු හානි කළමනාකරණය

දළඹු හානි කළමනාකරණය කරන ලද ඉඩම් අක්කර ගණන 501 ක් වන අතර මුදාහරින ලද දළඹු හානි මර්ධන බට ගණන 388 කි.

- පොල් වගාවේ මයිටා හානි කළමනාකරණය

2015 වර්ෂය තුළ මුදාහරින ලද මයිටා විලෝපික පැකට් සංඛ්‍යාව 84174 ක් වන අතර විද්‍යාගාර උපදෙස් දීම 09 ක් පවත්වා මයිටා විද්‍යාගාර භාරකරුවන් දැනුවත් කර ඇත.

මයිටා විලෝපිකයින්ගේ සාර්ථකත්වය අත්හදාබැලීම සඳහා ආදර්ශන 18 ක් සැලසුම් කළ අතර එයින් 17ක් ස්ථාපිත කරන ලදී.

- වෙනත් කාලීන පළිබෝධ හානි කළමනාකරණය

මේ යටතේ කුසීත දළඹු හානිය පිළිබඳ වගාකරුවන්ට උපදෙස් ලබාදී ආවරණය කළ මුළු ඉඩම් ප්‍රමාණය අක්කර 401 කි.



• පළිබෝධ/ රෝග මර්ධනය සඳහා වූ වැඩසටහන්

ප්‍රධාන පළිබෝධ තත්ත්ව හා වෙනත් පළිබෝධ හා රෝග කළමනාකරණය සඳහා 2015 වසරේදී සෑම පොල් සංවර්ධන කොට්ඨාශයෙන්ම ආවරණය වන පරිදි වැඩසටහන් සැලසුම් කර ප්‍රාදේශීය කාර්යාල මට්ටමින් ක්‍රියාත්මක කර ලබාදී තිබූ අතර මුළු ඉලක්කය වැඩසටහන් 400 කි. එයින් වැඩසටහන් 253 ක් ප්‍රාදේශීය කාර්යාල මගින් ඉටු කර වගාකරුවන් 6675ක් දැනුවත් කර ඇත.

• ජලසිස්සා මර්ධනය සඳහා වූ වැඩසටහන්

ජලසිස්සා හානි මර්ධනය සඳහා 2015 වසරේදී සෑම පොල් සංවර්ධන කොට්ඨාශයක්ම ආවරණය වන පරිදි වැඩසටහන් සැලසුම් කර ප්‍රාදේශීය කාර්යාල මට්ටමින් ක්‍රියාත්මක කාන ලදී. ඉලක්ක කර තිබූ මුළු වැඩසටහන් 200 න් වැඩසටහන් 121 ක් ක්‍රියාත්මක කර වගාකරුවන් 2897 ක් දැනුවත් කර ඇත.

2.2.6. ජාතික මට්ටමේ මාධ්‍ය හරහා සිදු කරනු ලබන ව්‍යාප්ති වැඩසටහන

ජාතික මට්ටමේ මාධ්‍ය වැඩසටහන යටතේ ප්‍රදර්ශන 12 ට සහභාගී වීමට සැලසුම් කළ අතර ලැබූ ඉල්ලුම් ප්‍රමාණය සපුරාලමින් ප්‍රදර්ශන 10 ක් සඳහා අවශ්‍ය මාධ්‍ය උපකරණ සපයමින් සම්බන්ධ වී ඇත. මේ තුළින් පොල් වගාකරුවන් හා පාසල් සිසුන් විශාල සංඛ්‍යාවකට පොල් වගා දැනුම ලබා දී ඇත.

2.2.6.1. මාධ්‍ය උපකරණ හා ප්‍රදර්ශන ද්‍රව්‍ය සපයා ක්‍රියාත්මක කරන ලද ජාතික මට්ටමේ ප්‍රදර්ශන පහත පරිදි වේ

1. දකුණු පළාත් කෘෂිකර්ම දෙපාර්තමේන්තුව ගාල්ල
2. ප්‍රාදේශීය කාර්යාලය, කළුතර
3. ජාත්‍යන්තර ප්‍රදර්ශන හා සම්මන්ත්‍රණ ශාලාව, කොළඹ
4. මහපිටිය දසනායක වලව්ව වත්ත, කොස්ගොඩ
5. දිවිමගට කප්පුක ප්‍රදර්ශනය, දොම්පේ
6. පොල්පැළ තවාන, පල්ලෙකැලේ
7. දිගාමඩුල්ල නවෝදය, අම්පාර
8. ඩේසිවැලි වත්ත, කුරුණෑගල
9. ප්‍රාදේශීය කාර්යාල, අනුරාධපුරය
10. ප්‍රාදේශීය කාර්යාලය, ත්‍රිකුණාමලය



2.2.6.2. මුද්‍රිත මාධ්‍ය මගින් තාක්ෂණ ප්‍රචාරය කිරීම

පොල් වගාකිරීමේ මණ්ඩලයේ සෑම ප්‍රාදේශීය කාර්යාලයක් හරහාම හා දැයට කිරුළ වැනි ප්‍රදර්ශන හරහා බෙදාහරිනු ලබන අත්පත්‍රිකා) සිංහල දෙමළ හා ඉංග්‍රීසි මාධ්‍ය වලින් (නිර්මාණය කිරීම හා මුද්‍රණ කටයුතු මෙහෙයවීම හා බෙදාහැරීම කරනු ලබන්නේ ලුණුවිල පුහුණු මධ්‍යස්ථානය මගිනි .මේ තුලින් විශාල ජනතාවක් පොල් වගාව පිළිබඳ දැනුවත් කෙරේ.

2015 වසරේදී ක්‍රියාත්මක කරන ලද මුද්‍රණ කටයුතු පහත පරිදි වේ.

අත් පත්‍රිකා	22350
අත් පත්‍රිකා බෙදාහැරීම	340350
ව්‍යාප්ති ආධාරක සකස් කිරීම	34
ඉල්ලුම් පත්‍ර හා අනෙකුත් පෝරම	90099

2.2.7. මැදමුලන දක්ෂිණ ලංකා පොල් සංවර්ධන පුහුණු මධ්‍යස්ථානය

ගාල්ල, මාතර, හම්බන්තොට ඇතුළුව දකුණු ප්‍රදේශයේ සහ මොණරාගල දිස්ත්‍රික්කයේ පොල් වගාකරුවන් දැනුවත් කිරීම සහ පුහුණු වැඩසටහන් මෙහෙයවීම සඳහා මෙම මධ්‍යස්ථානය පොල් වගාකිරීමේ මණ්ඩලයට අයත් මැදමුලන පරිශ්‍රයේ සිට ක්‍රියාත්මක වේ. මෙහිදී පොල් වගා ක්ෂේත්‍රයට අදාළ තාක්ෂණික දැනුම මෙන්ම ස්වයං රැකියා ලාභීන් සඳහා පුහුණු වැඩසටහන් ක්‍රියාත්මක කෙරේ.

පුහුණු වැඩසටහන් ගණන	ප්‍රතිලාභීන් ගණන
52	2127



2.2.8. නැගෙනහිර පොල් සංවර්ධන පුහුණු මධ්‍යස්ථානය

නැගෙනහිර පළාතේ මඩකලපුව දිස්ත්‍රික්කයේ සුන්දර පාසිකුඩා වෙරළ තීරයට යාබදව පොල් වගාකිරීමේ මණ්ඩලයේ ආදර්ශ පොල් උයනෙහි මෙම මධ්‍යස්ථානය පිහිටුවා ඇති අතර පොල් සංස්කෘතික උද්‍යානයට ඒකාබද්ධව මෙම පුහුණු මධ්‍යස්ථානය ක්‍රියාත්මක වේ.

සිංහල හා දමිළ භාෂා දෙවර්ගයෙන්ම මෙම පුහුණු මධ්‍යස්ථානයේ පුහුණු වැඩසටහන් පැවැත්වීම විශේෂත්වයකි. ඒ අනුව 2015 වර්ෂයේදී පහත පුහුණු වැඩසටහන් පවත්වා ඇත.

පුහුණු වැඩසටහන් ගණන	ප්‍රතිලාභීන් ගණන
19	610

2.2.9 අවුච්චේලි පොල් සංවර්ධන පුහුණු මධ්‍යස්ථානය

යාපනය දිස්ත්‍රික්කයේ අවුච්චේලි ප්‍රදේශයේ මෙම මධ්‍යස්ථානය පිහිටුවා ඇති අතර මෙහිදී යාපනය දිස්ත්‍රික්කයේ දමිළ ජනතාව, පොල් වගාව පිළිබඳ දැනුවත් කිරීම සිදුවේ. ඒ අනුව 2015 වසරේදී පුහුණු වැඩසටහන් පවත්වා ඇත.

පුහුණු වැඩසටහන් ගණන	ප්‍රතිලාභීන් ගණන
08	272



03. ආදර්ශ පොල් උයන්

පොල් වගාකිරීමේ මණ්ඩලය සතු ආදර්ශ පොල් උයන් 12 ක සහ පොල් පැළ තවත් 38 ක කළමනාකරණය සහ කෘෂිකාර්මික හා සංවර්ධන කටයුතු මෙහෙයවීම සිදුකරනු ලබන්නේ ප්‍රධාන වශයෙන් ආදර්ශ පොල් උයන් හා තවත් සංවර්ධන අංශය මගිනි.

මෙම අංශයේ කටයුතු ප්‍රධාන වශයෙන් අංශ 03කට වෙන් කර පරිපාලන කටයුතු සිදු කෙරේ. එනම්, ආදර්ශ පොල් උයන් අංශය, තවත් අංශය, බීජ නිෂ්පාදන ඒකකය යනුවෙනි. මෙම ආදර්ශ පොල් උයන් අතරින් දිවයිනේ වයඹ පළාතේ ආදර්ශ පොල් උයන් 8 ක්ද, නැගෙනහිර පළාතේ ආදර්ශ පොල් උයන් 03 ක්ද, උතුරු පළාතේ එක් ආදර්ශ පොල් උයනක්ද පවත්වාගෙන යනු ලැබේ. මණ්ඩලය මගින් පාලනය කරන ආදර්ශ පොල් උයන්, පොල් වගාකරුවන්ගේ සේවා සපයන කේන්ද්‍රීය මධ්‍යස්ථාන ලෙස කටයුතු කරනු ලැබේ. ඒ අනුව පොල් වගාකරුවන් සඳහා අවශ්‍ය තාක්ෂණික දැනුම ලබාදීමටත්, ආකල්ප හා කුසලතා වැඩි දියුණු කිරීම සඳහාත් ශිල්පීය දැනුම ලබාදීමටත්, මිරිදිය මත්ස්‍ය වගාව ඇතුළුව සත්ත්ව පාලනය, පොල් සහ අතුරුබෝග වගාව යනාදී සියළු කෘෂිකාර්මික කටයුතු කරමින් පොල් ඉඩමක ප්‍රශස්ත ඵලදායිතාවය ලඟා කර ගැනීමට හැකි කෘෂිකාර්මික ක්‍රමවේද හා උපක්‍රම භාවිත කරමින් ලාභදායී ලෙසත් ආදර්ශමත් ලෙසත් ආදර්ශ පොල් උයන් පවත්වාගෙන යාම සිදු කරනු ලැබේ.

එසේම පොල් වගාකරුවන් සඳහා අවශ්‍ය පොල් පැළ නිෂ්පාදනය සඳහා උසස් ජාන ලක්ෂණ සහිත මව් ශාක සංචිතයක් පවත්වා ගෙන යමින් උසස් ආරයේ බීජ පොල් ලබාගැනීම, වගාකිරීමට යෝග්‍ය පොල් පැළ නිෂ්පාදනය කිරීම, එම පැළ වගාකරුවන් වෙත අලෙවි කිරීම ද ආදර්ශ පොල් උයන් මගින් සිදුකරනු ලැබේ.

2011 වසරේ නැවත සාමය උදාවීමත් සමඟම නැගෙනහිර පළාතේ කොරෙයි, කොහොඹාන, පාසිකුඩා යන ආදර්ශ පොල් උයන් සහ කිලිනොච්චි දිස්ත්‍රික්කයේ පලෙයි ආදර්ශ පොල් උයන්ද මේ වන විට සිගු සංවර්ධනයට යොමු කර ඇත.

සමස්ථයක් ලෙස සැලකීමේදී 2015 වර්ෂයේ පොල් වගාකිරීමේ මණ්ඩලය සතු ආදර්ශ පොල් උයන්වල සම්පූර්ණ ඵලදරණ පොල් ගස් ගණන 104,536 ක් වූ අතර, ලබාගත් වාර්ෂික පොල් අස්වැන්න ගෙඩි 5,948,476 කි. 2013 වර්ෂයේදී දිවයින පුරාම ප්‍රමාණවත් වර්ෂාපතනයක් සහ පැතිරුණු වැසි දින ප්‍රමාණයක් නොලැබීමත්, 2014 වර්ෂයේ මෙන්ම 2015 වර්ෂයේ පෙබරවාරි සහ මාර්තු මාස වලදී ද පොල් වගාවට නුසුදුසු 35 °C ට වැඩි උෂ්ණත්වයක් පැවැතීමත්, 2012,2013,2014 වර්ෂ ගැන සැලකීමේදී 2012 වර්ෂයේදී ප්‍රමාණවත් පැතිරුණු වර්ෂාවක් පැවැතීම නිසාත්, උෂ්ණත්ව ගැටළුවක් නොතිබූ නිසාත් 2014 වර්ෂයේ අස්වැන්න වැඩි වී, 2015 වර්ෂයේ අස්වැන්න අඩු වී ඇති බව විද්‍යාමාන වේ. 2015 වාර්ෂික අස්වැන්න, 2014 වර්ෂය හා සැසඳීමේදී පොල් ගෙඩි 684,175 ක



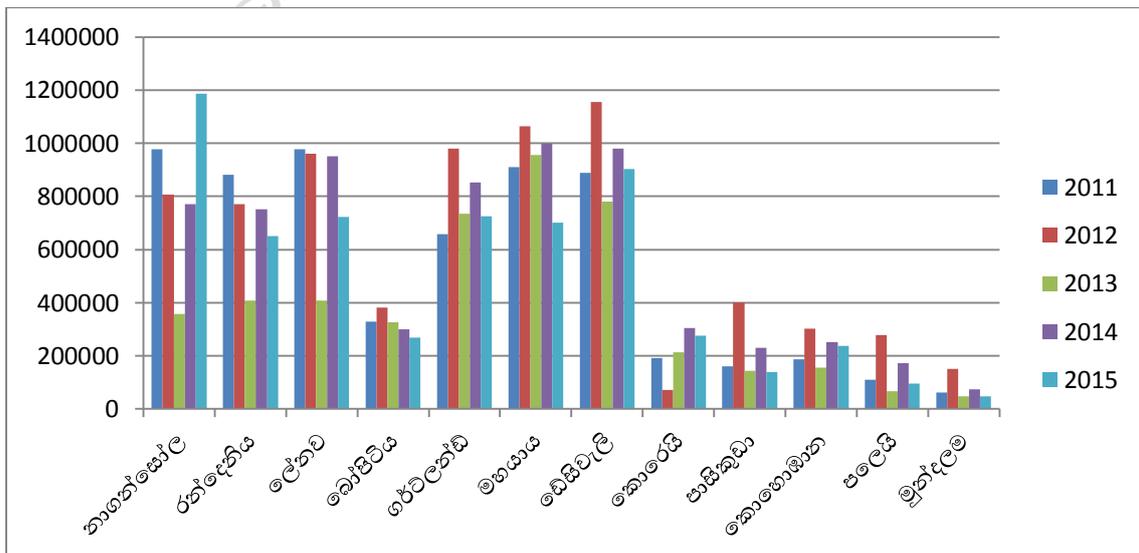
අඩුවීමකි. එය ප්‍රතිශතයක් වශයෙන් ගත් කළ 10.32 % ක අගයකි. නමුත් වර්ෂ 05ක සාමාන්‍ය අස්වැන්නට සාපේක්ෂව අඩු වී ඇත්තේ 3.5% ක ප්‍රමාණයක් පමණි. මෙම වර්ෂය තුළ ගසකට ලැබූ සාමාන්‍ය පොල් ගෙඩි ගණන 57 ක් වූ අතර, සාමාන්‍ය නිෂ්පාදන වියදම රු. 12.79 ක් විය.

සාමාන්‍ය විකුණුම් මිල රු. 27.01 ක් වූ අතර, ගෙඩියකට ලැබූ සාමාන්‍ය ලාභය රු. 14.22 කි. 2015 වර්ෂයේ ආදර්ශ පොල් උයන්වල ශුද්ධ ලාභය රු. 34,766,409.85 කි.

3.1. පසුගිය වසර 05 ක ආදර්ශ පොල් උයන්වල වාර්ෂික පොල් ඵලදාව (2011 - 2015)

පසුගිය වසර 05 ක ආදර්ශ පොල් උයන්වල වාර්ෂික පොල් ඵලදාව (2011- 2015)

ආදර්ශ පොල් උයන	වර්ෂය හා අස්වැන්න (ගෙඩි)					වසර 05 ක සාමාන්‍යය (ගෙඩි)
	2011	2012	2013	2014	2015	
නාගන්සෝල	978476	806573	356454	770412	1186050	819593
රන්දෙනිය	880477	769928	407812	751896	649607	691944
ලේනව	978130	959772	406994	951810	722200	803781
බෝපිටිය	327924	380707	326189	299166	268678	320533
ගර්වලන්ඩ්	656812	979484	735081	852251	724354	789596
මහයාය	910520	1064918	955478	1000100	702060	926615
ඩේසිවැලි	889008	1155594	780740	978772	902271	941277
කොරෙයි	192505	70136	212527	303808	276134	211022
පාසිකුඩා	160409	400821	142456	229120	137625	214086
කොහොඹාන	185903	300970	155249	250428	236977	225905
පලෙයි	110611	277322	65347	171067	95251	143920
මුන්දලම	61884	150589	47792	73821	47269	76271
එකතුව	6332659	7316814	4592119	6632651	5948476	6164543





ආදර්ශ පොල් උයන් පිහිටීම හා එහි භූමි භාවිතය

ආදර්ශ පොල් උයන	දිස්ත්‍රික්කය	කෘෂි දේශගුණික කලාපය	ඉඩම් අක්කර ප්‍රමාණය	පොල් අක්කර ප්‍රමාණය	එලදරණ පොල් අක්කර ප්‍රමාණය	අනෙකුත් බෝග අක්කර	පාරවල් ගොඩනැගී ලී ආදිය අක්කර	පර්වත හා වන වගා අක්කර
නාගන්සෝල	කුරුණෑගල	වියළි	406	321	321	26	21	12
රන්දෙනිය	කුරුණෑගල	අතරමැදි වියළි	360	311	311	03	08	19
ලේනව	කුරුණෑගල	අතරමැදි වියළි	478	407	356	30	21	22
බෝපිටිය	කුරුණෑගල	අතරමැදි තෙත්	142	104	104	22	06	10
ගර්වලන්ඩ	කුරුණෑගල	අතරමැදි වියළි	405	386	386	15	01	01
මහයාය	කුරුණෑගල	අතරමැදි තෙත්	331	290	271	16	23	01
ඩෙසිවැලි	කුරුණෑගල	අතරමැදි තෙත්	306	295	295	15	05	06
කොරෙයි	අම්පාර	වියළි	469	238	238	70	06	10
පාසිකුඩා	මඩකලපුව	වියළි	238	172	172	32	20	38
කොහොඹාන	අම්පාර	වියළි	154	104	104	40	07	04
පලෙයි	කිලිනොච්චිය	වියළි	634	578	120	09	21	190
මුන්දලම	පුත්තලම	වියළි	14	14	14	-	-	-
එකතුව			3937	3220	2692	278	139	313





ආදර්ශ පොල් උයන්වල වාර්ෂික ආදායම් වියදම් - 2015

ආදර්ශ පොල් උයන්වල වාර්ෂික ආදායම සහ වියදම - 2015

ආදර්ශ පොල් උයන	පොල් ආදායම	බීජ පොල් ආදායම	පොල් පැළ ආදායම*	සත්ව පාලන ආදායම	අතුරුමෝග ආදායම	වෙනත් ආදායම	මුළු ආදායම	මුළු වියදම	2015.12.31 දිනට ශුද්ධ ලාභය
මහායාය	18,408,122.63	2,317,766.25	(3,514,817.18)	1,439,396.08	164,324.39	7,112,459.44	25,927,251.61	15,738,158.85	10,189,092.76
බෝවිටිය	8,387,328.81	-	(2,344,320.00)	132,300.00	166,471.00	923,511.98	7,265,291.79	6,333,799.51	931,492.28
රත්දෙනිය	12,454,622.65	3,033,814.50	410,050.40	500,677.32	22,322.25	3,000,669.68	19,422,156.80	15,584,062.64	3,838,094.16
නාගන්සෝල	25,761,418.17	11,946,033.70	(1,446,582.72)	689,917.00	89,179.00	3,460,161.53	40,500,126.68	14,701,195.88	25,798,930.80
ගර්වලන්ඩ	19,185,270.28	1,744,610.90	9,888,234.80	293,817.86	125,966.00	5,622,948.99	36,860,848.83	16,431,203.68	20,429,645.15
ලේනව	22,237,950.35	4,805,740.80	(1,548,923.60)	830,091.49	3,680.00	1,417,951.21	27,746,490.25	16,937,059.43	10,809,430.82
කොලෙයි	4,939,556.55	2,413,514.00	(139,840.56)	184,292.55	3,547.50	1,325,491.46	8,726,561.50	7,825,678.88	900,882.62
ඩෙඩ්වැලි	16,400,055.41	1,580,088.40	(363,665.40)	1,117,715.00	44,202.00	4,469,912.56	23,248,307.97	14,295,857.65	8,952,450.32
මුන්දලම	965,874.61	-	(678,264.40)	-	46,895.00	71,517.60	406,022.81	573,720.17	(167,697.36)
පාඩිකුඩා	1,700,968.60	-	202,500.00	452,155.50	87,851.00	3,989,199.91	6,432,675.01	11,233,420.99	(4,800,745.98)
කොහොඹාන	2,778,817.42	825,119.00	(157,882.40)	522,194.00	125,073.00	1,615,849.18	5,709,170.20	6,426,502.20	(717,332.00)
පලෙයි	2,197,016.50	-	(107,639.80)	-	3,700.00	621,744.86	2,714,821.56	5,394,274.49	(2,679,452.93)
ප්‍රධාන කාර්යාලය	-	-	-	-	-	92,776.21	92,776.21	38,811,157.00	(38,718,380.79)
එකතුව	135,417,001.98	28,666,687.55	198,849.14	6,162,556.80	883,211.14	33,724,194.61	205,052,501.22	170,286,091.37	34,766,409.85

* - 2015 පොල් පැළ නිෂ්පාදනය නොකළ අතර 2014 වර්ෂයේ කොට ගැනීමේ පමණි.



රසායනික හා කාබනික පොහොර යෙදීමේ ප්‍රගතිය පහත පරිදි වේ

2015 වර්ෂයේ රසායනික හා කාබනික පොහොර යෙදීම

ආදර්ශ පොල් උයන	රසායනික පොහොර යෙදීම																	
	YPM		APM		යුරියා		MOP		TSP		Dolomite		ERP		කාබනික පොහොර යෙදීම			
	(පැළ)	(කි.ග්‍රෑම්)	(ගස්)	(කි.ග්‍රෑම්)	(ගස්)	(කි.ග්‍රෑ.)	(ගස්)	(කි.ග්‍රෑ.)	(ගස්)	(කි.ග්‍රෑ.)	(ගස්)	(කි.ග්‍රෑම්)	(ගස්)	(කි.ග්‍රෑම්)	(ගස්)	(කි.ග්‍රෑම්)		
නාගන්සෝල	0	0	0	0	6511	5806.8	6511	10417.6	0	0	0	0	6511	3906.6	1300	42500		
රත්දෙනිය	846	846	0	0	1250	1000	1250	2000	0	0	1250	1250	1250	1250	0	0		
ලේනවි	0	0	0	0	7499	5999	7499	11998	0	0	7499	7499	7499	6749	0	0		
බෝවිටිය	0	0	0	0	3992	3193.6	3992	7411.2	0	0	3992	7984	3392	2395.2	0	0		
ගර්ට්ලන්ඩ්	0	0	0	0	5050	4040	5050	8080	0	0	4980	9960	5050	4545	463	14790		
මහයාය	2545	5995	0	0	7400	8170	7400	16035	1100	1266	2139	3345	7400	7805	640	19204		
ඩේසිවැලි	2341	4682	0	0	5650	5650	5650	11300	0	0	5650	5650	0	0	0	0		
කොරෙයි	0	0	0	0	0	0	0	0	0	0	0	0	0	0	0	0		
පායිකුඩා	3191	3260	0	0	3559	2847	3559	6406	0	0	6059	6059	3559	2134	0	0		
කොහොඹාන	500	1000	0	0	1650	1320	1650	2970	1650	660	0	0	0	0	640	1650		
පලෙයි	9500	9500	0	0	4750	3800	4750	7800	0	0	4750	4750	4750	2850	640	19200		
මුන්දලම	63	63	0	0	785	785	785	1570	785	471	785	1570	0	0	0	0		



3.2. ආදර්ශ පොල් උයන්වල නඩත්තු කරනු ලබන සත්ත්ව පාලන ව්‍යාපෘතීන්

පොල් වගාවක ශ්‍රම විද්‍යාත්මක හා රුපිය ලක්ෂණ සැලකීමේදී පොල්වල විවිධ වයස් කාණ්ඩවලදී එහි සත්ව පාලන කටයුතු සිදු කළ හැකිය. එහිදී ආදර්ශ පොල් උයන්වල පිහිටීම, කෘෂි දේශගුණික තත්ත්වය හා වගාවන්වල පවතින තත්ත්වය සැලකිල්ලට ගෙන සත්ත්වපාලන ව්‍යාපෘති පවත්වාගෙන යනු ලැබේ. ඒ අනුව එළ ගව, මී ගව, එළ, බැටළු සහ කුකුල් පාලනය ප්‍රධාන වශයෙන් සිදු කරනු ලබයි. 2015.12.31 දින සත්ත්ව පාලන ව්‍යාපෘතියට අදාළ තොරතුරු පහත දක්වා ඇත.

ආදර්ශ පොල් උයන්වල නඩත්තු කරනු ලබන සත්ත්ව පාලන ව්‍යාපෘතීන්

සත්ව වර්ගය	මහයාය	ගර්චලන්ඩ	නාගන්සෝල	රන්දෙතිය	ඩේසිවැලි	කොහොඹාන	පාසිකුඩා	බෝපිය	ලේනව	කොරෙයි	මුන්දලම	පලෙයි	එකතුව
එළගව													
පට්ටි	-	2	-	-	-	-	-	-	2	5			9
වස්සා	-	5	-	9	1	3	1	-	14	13			46
වැස්සි	-	7	-	12	2	5	-	-	11	12			49
නාමබා	-	0	-	8	-	8	1	-	14	-			31
නැමබි	-	11	-	22	-	6	7	-	34	6			86
දෙනුන්(කිරි)	-	14	-	4	7	5	1	-	6	17			54
දෙනුන්(වියලි)	-	24	-	42	-	-	7	-	4	-			77
කරත්ත	4	6	-	1	-	-	4	1	-	2			18
එකතුව	4	6	0	1	0	0	4	1	0	2	0	0	18
මී ගව													0
පට්ටි	1	1	-	-	-	-	1	-	-	-			3
වස්සා	6	1	33	1	-	-	4	-	-	-			45
වැස්සි	8	2	22	5	-	-	-	-	-	-			37
නාමබා	15	-	-	1	-	-	5	-	-	-			21
නැමබි	43	-	-	3	-	-	1	-	-	-			47
දෙනුන්(කිරි)	15	3	24	3	-	-	6	-	-	-			51
දෙනුන්(වියලි)	17	-	11	4	-	-	2	-	-	-			34
කරත්ත	49	-	-	1	-	-	-	-	-	-			50
එකතුව	154	7	90	18	0	0	19	0	0	0	0	0	288
එළවන්													0
පට්ටි	-	-	2	-	-	-	-	-	-	-			2
වැස්සි	-	-	53	-	-	-	-	-	-	-			53
දෙනුන්	-	-	20	-	-	-	-	-	-	-			20
නාමබන්	-	-	3	-	-	-	-	-	-	-			3
නැමබියන්	-	-	9	-	-	-	-	-	-	-			9
එකතුව													0
බැටළුවන්	0	0	87	0	0	0	0	0	0	0	0	0	87
පට්ටි	-	2	-	-	-	-	-	-	-	-			2
වස්සා	-	26	-	-	-	-	-	-	-	-			26
දෙනුන්	10	35	-	-	-	-	-	-	-	-			45
නැමබියන්	-	42	-	-	-	-	-	-	-	-			42
එකතුව	10	77	0	0	0	0	0	0	0	0	0	0	87
කුකුලන්													0
කිකිලියන් (බිත්තර) ව්‍යාපෘතිය	400	165					100						665



2015 වර්ෂය තුළදී ආදර්ශ පොල් උයන්වල සත්ව පාලන කටයුතු තුළින් උපයා ඇති ආදායම පහත පරිදි වේ.

ආදර්ශ පොල් උයන්වල සත්ව පාලන ව්‍යාපෘති ආදායම

ආදර්ශ පොල් උයන	කිරි නිෂ්පාදනය		සතුන් අලෙවි කිරීමෙන් ලද ආදායම					සත්ව පාලන ව්‍යාපෘති විවිධ ආදායම්		තුකුළු ව්‍යාපෘතියේ ආදායම	
	ප්‍රමාණය (ලී./ කි.ග්‍රෑම්)	ආදායම (රු.)	එළඟව (රු.)	මී ගව (රු.)	එළ (රු.)	බැටළු (රු.)	සත්ව පාලන ව්‍යාපෘති විවිධ ආදායම් (රු.)	ප්‍රමාණය	ආදායම (රු.)		
මහයාය	ලී. 15218.5	1,738,336.00	-	1,442,550.00	-	-	30,000.00	බිත්තර 87704 මස් කි.ග්‍රෑම් 502.3	1,257,958.00	-	-
රන්දෙනිය	ලී. 3536.4	208,229.12	780,934.00	-	-	-	-	-	-	-	-
නාගන්සෝල	ලී. 11805	770,510.00	-	-	250,195.00	-	230,500.00	-	-	-	-
ගර්ටන්ඩ	ලී. 4475	586,258.36	-	-	-	-	300,550.00	බිත්තර 4773	59,429.00	-	-
ලේනව	ලී. 3823	229,501.00	-	-	-	-	-	-	-	-	-
කොරෙයි	ලී. 3339	178,903.62	284,250.00	-	-	-	-	-	-	-	-
පාඩිකුඩා	ලී. 1126	157,640.00	-	-	-	-	72,737.50	බිත්තර 2941 මස් කි.ග්‍රෑම් 100	101,177.00	-	-
ගොඹාන	ලී. 1182.5	80,598.00	333,036.00	-	-	-	-	-	-	-	-
එකතුව		3,949,976.10	1,398,220.00	1,442,550.00	250,195.00	-	633,787.50		1,418,564.00		



3.3. වෙනත් ව්‍යාපෘතීන්

රබර් වගාව

කුරුණෑගල දිස්ත්‍රික්කයේ බෝපිටිය පිහිටි බෝපිටිය ආදර්ශ පොල් උයනේ අක්කර 22 රූඩ් 3 ක් පුරා පැතිරුණු කඳු සහිත භූමි ප්‍රමාණයක රබර් වගාවක් පවතී. එම වගාවේ රබර් කිරි කපන අක්කර ප්‍රමාණය අක්කර 08 කි. 2015 වර්ෂයේ බෝපිටිය ආදර්ශ පොල් උයනේ රබර් ආදායම රු: 502448.00 කි. අදාළ වර්ෂයේදී රබර් කි.ග්‍රෑ. 1418 ක් (රබර් සීට් 3067) නිෂ්පාදනය කර ඇත.

වී වගාව

2015 වර්ෂයේදී මණ්ඩලයේ ආදර්ශ පොල් උයන්වල ඇති කුඹුරු ඉඩම් පහත දක්වා ඇති පරිදි වගා කර ඇත. විශේෂයෙන් එහි නිෂ්පාදනය කරන ලද කිරි සම්බා වී මගින් සහල් නිෂ්පාදනය කර කිලෝ ග්‍රෑම් 2 පැකට් එකක් රු. 190.00 බැගින් අගය වැඩිකල නිෂ්පාදන ලෙස කප්තරුපාය පෙළදසැල මගින් අලෙවි කරන ලද අතර මේ සඳහා විශාල ඉල්ලුමක් තිබුණි. කොහොඹාන ආදර්ශ පොල් උයනේ අක්කර 1/2 ක ගොඩ ඉඩමේ ආදර්ශ පොල් උයන මගින් වී වගා කර, රු: 30,047/- ලාභයක් උපයා ගෙන ඇත.

වී වගාව - 2015

ආදර්ශ පොල් උයන	වගා කළ අක්කර ප්‍රමාණය		වියදම	ආදායම	ලාභය
	ආ.පො.උ. මගින්	අද ගොවින් මගින්			
රන්දෙණිය	-	අක්. 15	7871.43	198,990.50	191,119.07
ලේනව	-	අක්. 19	9452.00	385,549.00	376,097.00
නාගන්සෝල	අක් : 05	අක්: 21.2	272,491.00	426,969.00	154,478.00
ගර්ට්ලන්ඩ්	-	අක්: 15	2743.19	199,997.00	197,253.81
කොහොඹාන	අක්: 1/2	-	21203.00	51250.00	30047.00



අතුරු බෝග ව්‍යාපෘතිය

2015 වර්ෂයේදී මණ්ඩලය මගින් පාලනය කරන ආදර්ශ පොල් උයන්වල ක්‍රිස්ටල් මාටින් සමූහ ව්‍යාපාරයේ මූල්‍ය අනුග්‍රහය යටතේ පහත පරිදි නව අතුරු බෝග වගා ආරම්භ කර ඇත. මෙම අතුරුබෝග වගා තුළින් ප්‍රශස්ත ඉඩම් භාවිතය වැඩිකර ගැනීමත් ඒ තුළින් අමතර ආදායම් ඉපයීම තුළ ඉඩමේ ඵලදායිතාවය ඉහළ දැමීමත්, කාබන්ඩයොක්සයිඩ් ප්‍රමාණය අවම කිරීමත් , වෙළඳපොලට පිරිසිදු, ගුණාත්මක පළතුරු සැපයීමත් අපේක්ෂා කෙරේ.

අතුරු බෝගය	මහයාය	ලේතව	ගර්චලන්ඩ්	පලෙයි	බෝපිටිය	කොරෙයි	රන්දෙණිය	පාසිකුඩා	කොහොඹාන	ඩේසිවැලි	මුන්දලම	නාගන්සෝල	එකතුව
කොස්	90	100	100	50	75	50	100	50	50	100	10	100	875
පුවක්	100	200	200	50	50		200		50	100	25	200	1175
දුරියන්	100				50					175			325
රඹුටන්	50		125		100								275
අනෝදා		200								200			400
පැණි දොඩම්	80	100	100	50	45		125					200	700
කපු			200									200	400
අඹ (කරන්ත කොලමිබන්)			50			75		25	50			75	275
අඹ (TJC)			50	85		50	25	50	50			90	400
අඹ (වෙල්ලෙයි කොලමිබන්)		35								40			75
අලි පේර	75				50								125
ගම්මිරිස්	400				325								725
සියලු පැළ එකතුව	895	635	825	235	695	175	450	125	200	615	35	865	5750



මයිටා විලෝපිකයන් යෙදීම

මයිටා හානිය හේතුවෙන් පොල් ගෙඩිවල ප්‍රමාණය කුඩාවී ගෙඩිවල හැඩය අක්‍රමවත් වී ඵලදායී ගෙඩි සංඛ්‍යාව අඩු වී යයි. මෙම තත්වයෙන් මිදීම සඳහා මයිටා හානි කළමනාකරණය සඳහා පොල් වගාකිරීමේ මණ්ඩලයේ ආදර්ශ පොල් උයන්වල පහත පරිදි විලෝපික මයිටා පැකට් යෙදීම සිදු කර ඇත. මෙම මයිටා පරපෝෂිතයන් යෙදීම නිසා පොල් වගාකිරීමේ මණ්ඩලයේ ආදර්ශ පොල් උයන්වල මයිටා හානි ගෙඩි ප්‍රමාණය පෙර වර්ෂයට වඩා 60% කින් පමණ අඩුකර ගැනීමට හැකි වී ඇත.

ආදර්ශ පොල් උයන	යොදන ලද මයිටා විලෝපික පැකට් ප්‍රමාණය
නාගන්සෝල	1600
රන්දෙනිය	100
ලේනව	800
බෝපිටිය	100
ගර්ට්ලන්ඩ්	1750
මහයාය	300
ඩේසිවැලි	3385
කොරෙයි	2200
පාසිකුඩා	962
කොහොඹාන	1550
පලෙයි	1725
මුන්දලම	100
එකතුව	14572

විලෝපික මයිටා පැකට්

ඩේසිවැලි ආදර්ශ පොල් උයනේ ඇති විලෝපික මයිටා පරපෝෂි නිෂ්පාදන රසායනාගාරය මගින් 2015 වර්ෂය තුළ විලෝපික මයිටා පරපෝෂිත පැකට් 18010 ක් නිෂ්පාදනය කර ඇති අතර, එයින් පැකට් 8135 ක් අපගේ ආදර්ශ පොල් උයන් සඳහා නිකුත් කර ඇති අතර ඉතිරි පැකට් ප්‍රමාණය ගොවීන් වෙත රු.30.00 ක සහන මිලට නිකුත් කර ඇත. 2011 වර්ෂයේදී ආරම්භ කරන ලද මෙම මයිටා පරපෝෂිත නිෂ්පාදන රසායනාගාරය 2015 වර්ෂ අවසානය තෙක් පරපෝෂි පැකට් 76493ක් නිෂ්පාදනය කර ඇති අතරම 2012 සිට 2015 වර්ෂය අවසානය දක්වා කාලය තුළ කිසිම ආසාදිත තත්වයක් ඇති නොවන ලෙස විධිමත්ව නඩත්තු කර ඇත.



කප්තූරුපාය ව්‍යාපෘතිය

ආදර්ශ පොල් උයන් හා අවට පොල් වගාකරන ගොවීන්ගේ පරිසර හිතකාමී නිෂ්පාදන හුවමාරුව හා අලෙවිකර දීමෙන් පොල් වගාකරුවන්ට හා පොල් ආශ්‍රිත නිෂ්පාදකයන්ට හා පොල් වගාව හා කර්මාන්ත ආශ්‍රිතව සෘජුවම හා වක්‍රව සම්බන්ධවී සිටින සියළු දෙනාටත් පොල් හා ආශ්‍රිත නිෂ්පාදන පාරිභෝගිකයන්ටත් , සිසුන්ට හා පොල් වගාව පිලිබඳ උනන්දුවක් දක්වන සියළු දෙනාට අවශ්‍ය පොල් නිෂ්පාදන, පොල් වගා ආශ්‍රිත නිෂ්පාදන , ගොවිපල නිෂ්පාදන, අමුද්‍රව්‍ය, පොල් පැළ , පොහොර ඇතුළු යෙදවුම් ද ගොවිපල ආයුධ , උපකරණ ඇතුළු අනෙකුත් උපාංග ද මෙම කප්තූරුපාය අලෙවි සැල් මගින් සහන මිලට අලෙවි කිරීම සහ හුවමාරු කිරීම සිදුකරන අතර මෙම සේවාව ජනතාව අතර ඉතා ජනප්‍රියවී ඇත.

ආදර්ශ පොල් උයන	ලැබූ ආදායම (රු.)	වියදම (රු.)	ලාභය (රු.)
මහයාය	1,961,098.02	263,230.03	1,697,867.99
බෝපිටිය	326,389.25	176,973.90	149,415.35
එකතුව	2,287,487.27	440,203.93	1,847,283.34

සංචාරක නිවාස ව්‍යාපෘතිය

විශේෂයෙන් පොල් වගාකිරීමේ මණ්ඩලයේ තෘප්තිමත් සේවක කණ්ඩායමක් අතිකාරීම අරමුණු කරගෙන ඔවුන්ගේ වාර්ෂික සංචාරවලදී ආයතනයේ අභිමානය සුරැකෙන ලෙසත් ආයතනය කෙරෙහි කෘතචේදිත්වය වර්ධනය සඳහාත් සේවකයන් සඳහා ආදර්ශ පොල් උයන්වල ස්ථාපනය කර නඩත්තු කරන සංචාරක නිවාස ඔවුන් භාවිත නොකරන කාලවලදී දෙස් විදෙස් සංචාරකයන් සඳහා ද අගය එකතු කල මිල ගණන් යටතේ සේවා සැපයීමෙන් පහත ලෙස ආදායම් උපදවා ඇත.

ආදර්ශ පොල් උයන	ලැබූ ආදායම (රු.)	වියදම (රු.)	ලාභය (රු.)
පාසිකුඩා	2,382,547.00	853,263.78	1,529,283.22
බෝපිටිය	178,200.00	204,356.26	- 26,156.26
කොහොඹාන	34,550.00	47,549.00	- 12,999.00
පලෙයි	199,000.00	-	199,000.00
එකතුව	2,794,297.00	1,105,169.04	1,767,438.48

පොල් වගා ආශ්‍රිත පාරිසරික සංචාරක ව්‍යාපෘතිය

පාසිකුඩා ආදර්ශ පොල් උයනේ උක්ත ව්‍යාපෘතිය යටතේ එම සංචාරක ප්‍රදේශයට පැමිණෙන දෙස් විදෙස් සංචාරකයන්ට පොල් නිෂ්පාදන, කොහු හා ලනු නිෂ්පාදන, පරිසර හිතකාමී පලතුරු අතුරු වගා එළවළු, පොල් කටු අතුරු නිෂ්පාදන ආදී ව්‍යාපෘති සහිත පොල් පාරිසරික උද්‍යානයක් පිහිටුවා ඇති අතර එහිදී ඉහත ව්‍යාපෘති කරණ ආකාරය මෙන්ම එම කාර්යයන් කරවීමටද සංචාරකයන්ට අවස්ථාව සලසාදී ඇති අතර ඒ තුළින් රු.530,888.00 ක ආදායමක් උපයාගෙන ඇත.



සේවක දිරි ගැන්වීම

අ.) වාර්ෂික ප්‍රසාද දීමනා

ආදර්ශ පොල් උයන්වල ස්ථීර කාර්ය මණ්ඩලයට හා විධායක නිලධාරීන්ගේ ජීවන තත්වය උසස් කිරීමටත් අභිප්‍රේරණය සඳහාත් ස්ථීර කාර්ය මණ්ඩලයට ඔවුන්ගේ කාර්ය සඵලතාවය , රාජකාරි ඵලදායිතාව, විනයානුකූලව රාජකාරි කිරීම යන දර්ශක උපයෝගී කරගෙන මාසික වැටුපට සමාන ප්‍රසාද දීමනාවක් ද දින 180 ට වැඩි පැමිණීමක් ඇති වෙක්රෝල් සේවකයන්ගේ රාජකාරි දායකත්වය සහ පැමිණීම සලකා බලා එක් සේවකයකුට වසරකට රු. 12,500.00 බැගින් දිරිදීමනාවක් ලබාදී ඇත.

ආ.) වෙනත් දීමනා

2010 වර්ෂයේ සිටම පොල් වගාකිරීමේ මණ්ඩලයේ ආදර්ශ පොල් උයන්වල සේවකයන්ට පරිපාලක සහා නිර්දේශිත වැටුපට වඩා දිනකට රු.20/- ක අතිරේක දීමනාවක් ගෙවන අතර එය සකස් කර 2015 වර්ෂය සඳහා ද ගෙවා ඇත.





04. පරිපාලන හා මානව සම්පත් කළමනාකරණ කටයුතු

1971 අංක 46 දරණ පොල් සංවර්ධන ආඥා පනතේ 2 වන වගන්තිය යටතේ ඇති බලතල අනුව 1972 මාර්තු 03 වෙනි දින නිකුත් කරන ලද ගැසට් නිවේදනය ප්‍රකාරව පොල් වගා කිරීමේ මණ්ඩලයේ දැක්ම හා මෙහෙවර වඩාත් විධිමත්ව හා ඵලදායීතාවයෙන් යුක්තව සාක්ෂාත් කරගැනීමට අවශ්‍ය සහය අදාළ අංශ වෙත ලබාදීම සඳහා පරිපාලන හා මානව සම්පත් කළමනාකරණ අංශය විසින් විධිමත් පරිදි මනා ලෙස කටයුතු කරනු ලබයි.

මෙම මණ්ඩලය ප්‍රාදේශීය කාර්යාල 18 ක්, පොල් සංවර්ධන පුහුණු මධ්‍යස්ථාන 02 ක්, මීගමුව බීජ නිෂ්පාදන ඒකකය, තවාන් 37 ක් හා ආදර්ශ පොල් උයන් 12 කින් සමන්විත වේ. මෙම සියලු ආයතනවලට අවශ්‍ය කාර්ය මණ්ඩල බඳවා ගැනීම්, උසස්කිරීම්, ස්ථානමාරු කිරීම්, පුහුණුකිරීම් ඇතුළු සියලු පරිපාලන කටයුතු, සුභ සාධන කටයුතු හා සංවර්ධන කටයුතු ද සේවක මණ්ඩල හැකියාවන් වර්ධනය කිරීම ද සේවක දිරි ගැන්වීමේ වැඩ සටහන් මෙහෙයවීම ද ඇතුළු සියළුම පරිපාලන හා මානව සම්පත් කළමනාකරණ කටයුතු පරිපාලන හා මානව සම්පත් කළමනාකරණ අංශය මගින් සිදුකෙරේ.

2015 වර්ෂය තුළදී පොල් වගාකිරීමේ මණ්ඩලයේ සභාපති වශයෙන් සරත් කීර්තිරත්න මහතා ද හිදායත් සත්තාර් මහතා ද කටයුතු කරන ලද අතර 2015.10.20 දින සිට කපිල යකන්දාවල මහතා සභාපති ලෙස කටයුතු කරන ලදී. මෙම වර්ෂය තුළදී අධ්‍යක්ෂ මණ්ඩල රැස්වීම් 10 ක් පවත්වා ඇත.

මෙම වර්ෂයේ දී 2015.06.18 දින දක්වා සාමාන්‍යාධිකාරී ලෙස ද්විතීයන පදනම මත ශ්‍රී ලංකා පරිපාලන සේවයේ විශේෂ ශ්‍රේණියේ, ටී.වී.ඩී.ඩී.එස්. කරුණාරත්න මහත්මිය සේවය කරන ලද අතර 2015.06.22 දින සිට නියෝජ්‍ය සාමාන්‍යාධිකාරී (මූල්‍ය කළමනාකරණ) කේ.ඩී.එල්. ධර්මසිරි මහතා සාමාන්‍යාධිකාරී තනතුරේ වැඩ බැලීම කරන ලදී.





කාර්ය මණ්ඩල ව්‍යුහය

2015 වර්ෂය තුළදී මණ්ඩලයේ ඉලක්ක සපුරාගැනීම සඳහා පහත සඳහන් කාර්ය මණ්ඩලය දායක වී ඇත.

ජ්‍යෙෂ්ඨ කළමනාකාර	04
කළමනාකාර	40
කනිෂ්ඨ කළමනාකාර	52
කළමනාකරණ සහකාර (තාක්ෂණ)	254
කළමනාකරණ සහකාර (තාක්ෂණ නොවන)	207
ප්‍රාථමික ශ්‍රේණිය (ශිල්පීය)	49
ප්‍රාථමික ශ්‍රේණිය (ශිල්පීය නොවන)	77
දැනට තනතුර දරන්නාට පමණක් පෞද්ගලික වන සේ පවතින තනතුරු	05
වතු පාලන සේවයේ සේවකයින්	924
එකතුව	1612

01. බඳවා ගැනීම් :

මණ්ඩලයේ අනුමත බඳවා ගැනීමේ පරිපාටියට අනුකූලව මෙම වසර තුළ පුරප්පාඩුව පැවති තනතුරු සඳහා බඳවා ගැනීමට කටයුතු සිදු කරන ලදී. ඒ අනුව 2015 වසර තුළදී නව පත්වීම් ලබාදීම පහත සඳහන් පරිදි සිදු විය.

තනතුර	පත්වීම් ලබාදුන් සංඛ්‍යාව
ප්‍රාදේශීය කළමනාකරු	01
කළමනාකරු (තොරතුරු හා මාධ්‍ය)	01
ගොවිපල සැලසුම් නිලධාරී	03
පොල් සංවර්ධන නිලධාරී	34
කළමනාකරණ සහකාර	07
රියදුරු	03
කම්කරු / ආරක්ෂක නියාමක	10

මෙම ලබාදුන් පත්වීම් අතුරින් නව බඳවා ගැනීම් 56 වන අතර අභ්‍යන්තර උසස්වීම් 03 ක් වේ.

02. පුහුණු වැඩසටහන් :

2015 වසරේ දී මණ්ඩලයේ විවිධ අංශවල සේවයේ නියුතු නිලධාරීන්ගේ අභිප්‍රේරණය හා ආකල්ප, කුසලතා වර්ධනය කිරීමේ අරමුණින් විවිධ ආයතනවලට නිලධාරීන් 42 දෙනෙකු දේශීය පුහුණු පාඨමාලා /වැඩමුළු/ සම්මන්ත්‍රණ සඳහා යොමුකර ඇති අතර ඔවුන් විසින් එම පුහුණු වැඩසටහන් සාර්ථකව නිමාකර ඇත.

එමෙන්ම මෙම වසර තුළ කාර්යය මණ්ඩලයේ නිලධාරීන් 06 දෙනෙකු සඳහා විදේශීය පුහුණු අවස්ථාවන් ලබාදී ඇත.



03. සේවක ඉවත්වීම්

පෞද්ගලික හේතූන් මත 2015 වසරේ දී පොල් සංවර්ධන නිලධාරීන් 14 දෙනෙකුත්, නේවාසික තවානභාර නිලධාරීන් එක් අයෙකුත්, කළමනාකරණ සහකාරවරුන් 05 දෙනෙකුත්, එක් රියදුරෙකුත් මණ්ඩලයේ සේවයෙන් ඉල්ලා අස්වී ඇත.

මණ්ඩලයේ අභිවෘද්ධිය සඳහා තම හැකියාවන් හා දක්ෂතාවයන් කැපකරමින් කාර්යක්ෂමව මනා සේවාවක් ඉටුකර වයස අවු: 60 සම්පූර්ණ වීම නිසා 2015 වර්ෂය තුළදී නිලධාරීන් / සේවකයින් 33 දෙනෙකු මණ්ඩලයේ සේවයෙන් විශ්‍රාම ලබා ඇත. මෙම නිලධාරීන් / සේවකයින් හට හිමිවිය යුතු පාරිතෝෂික හා අනෙකුත් ප්‍රතිලාභයන් නියමිත කාලයන් තුළදී නොපමාව ඔවුන් වෙත ලබාදීමට පරිපාලන හා මානව සම්පත් කළමනාකරණ අංශය අදාළ පියවර ගන්නා ලදී.

මණ්ඩලයේ සේවයේ යෙදී සිටියදී 2015 වසරේ දී එක් රියසහයකයෙකු හා කාර්යාල සහයකයෙකු මියයාම නිසා ඔහුගේ සේවය මණ්ඩලයට අහිමි විය. ඔවුන්හට මණ්ඩලය මගින් ලබාදියයුතු සියලුම ප්‍රතිලාභ ලබාදී තිබේ.

04. වාර්ෂික ස්ථාන මාරු :

ස්ථාන මාරු ලබාගැනීමට කැමැත්තක් දක්වන හා එකම සේවා ස්ථානයක දීර්ඝ කාලයක් සේවය කරනු ලබන නිලධාරීන්ට හා සේවක මහත්ම මහත්මීන්ට තමන් කැමති ස්ථානයක සේවය කිරීමට අවස්ථාවක් ලබාදීමේ අරමුණු පෙරදැරිව පරිපාලන හා මානව සම්පත් කළමනාකරණ අංශය විසින් අනුගමනය කරන ක්‍රියාපටිපාටිය අනුව 2015 වසරේ දී ද ස්ථාන මාරු මණ්ඩලය මගින් අදාළ කටයුතු සිදුකරන ලදී. ඒ අනුව වාර්ෂික ස්ථානමාරු මණ්ඩලය ගන්නා ලද තීරණ මෙන්ම සේවා අවශ්‍යතාවයන් හා සේවක අභියාචනා මත ප්‍රාදේශීය කළමනාකරුවන් 14 දෙනෙකුටත්, ගොවිපල සැලසුම් නිලධාරී 04 දෙනෙකුටත්, ව්‍යාප්ති නිලධාරී 04 දෙනෙකුටත්, පොල් සංවර්ධන නිලධාරීන් 85 දෙනෙකුටත්, නේවාසික තවානභාර නිලධාරීන් 02 දෙනෙකුටත්, කළමනාකරණ සහකාරවරුන් 08 දෙනෙකුටත්, කම්කරු / ආරක්ෂක නියාමකවරුන් 04 දෙනෙකුට හා රියදුරන් 03 දෙනෙකුටත් 2015 වසරේ දී ස්ථාන මාරු ලබාදී ඇත.



05. ප්‍රවාහන සංචිතය :

2015 වසරේ ක්‍රියාත්මක වූ ප්‍රවාහන සංචිතය පහත සඳහන් පරිදි වේ.

මොටර් රථ	-	03
ඩබල් කැබ්	-	43
ජීප් රථ	-	05
වෑන් රථ	-	01
ලොරි රථ	-	18
ත්‍රී රෝද රථ	-	01
ට්‍රැක්ටර් (රෝද 04)	-	47
ට්‍රැක්ටර් (රෝද 02)	-	25
ට්‍රැක්ටර් ටේලර්	-	78
යතුරු පැදි	-	64
බස් රථ	-	04
බැකෝයන්තු	-	02
		<u>291</u>

පොල් වගාකිරීමේ මණ්ඩලයේ සංවර්ධන කාර්යයන් සපුරා ගැනීම සඳහා ඉහත සඳහන් ප්‍රවාහන සංචිතය සතු සම්පත් අඩු පිරිවැයකින් පවත්වා ගෙන යාමට පරිපාලන හා මානව සම්පත් කළමනාකරණ අංශය කටයුතු කර ඇත.

07. ඉදිකිරීම් :

- අම්පාර, ඩේසිවැලි, කප්තුරුපාය ඉදිකිරීම් අවසන්කර ඇත.
- ත්‍රිකුණාමලය, කතරගම, පාසිකුඩා නිල නිවාස ඉදිකිරීම් සිදුකළ අතර වැඩ අවසන් අදියරෙහි පවතී.
- මාතලේ ප්‍රාදේශීය කාර්යාල නව ගොඩනැගිල්ල ඉදිකිරීම ආරම්භකර ඇත. මේවන විට ඉදිකිරීම් කටයුතු සිදු කෙරෙමින් පවතී.
- මැදමුලන දක්ෂිණ ලංකා පොල් සංවර්ධන පුහුණු මධ්‍යස්ථානය නව ගොඩනැගිල්ල විවෘත කිරීමට කටයුතු කර ඇත.

මේ අනුව පරිපාලන හා මානව සම්පත් කළමනාකරණ අංශය 2015 වර්ෂය තුළ පවතින අවම සම්පත් උපරිම ලෙස කළමනාකරණය කරමින් මණ්ඩලයේ ප්‍රමුඛ කාර්යභාරය වන පොල් වගා ව්‍යාප්ත කරලීමේ කටයුත්ත සඳහා මනා සහයෝගයක් ලබාදීමට කටයුතු කර ඇත.



05. අභ්‍යන්තර විගණනය

අභ්‍යන්තර විගණනයේ අරමුණ

පොල් වගාකිරීමේ මණ්ඩලය ළඟාකර ගැනීමට අපේක්ෂිත දැක්ම, මෙහෙවරය, පරමාර්ථ ළඟා කර ගැනීම සඳහා සංවිධානයේ කටයුතු කර තිබේද යන්න සහ අභ්‍යන්තර පාලන ක්‍රියාවලිය වර්ෂය පුරා කාර්යක්ෂමව හා ඵලදායීව තිබේද යන්න හා වත්කම් ආරක්ෂා කර ගැනීමට අවශ්‍ය කටයුතු යොදමින් ප්‍රාදේශීය ඒකක අතර මනා සම්බන්ධීකරණයක් පවත්වාගෙන යන්නේදැයි පිළිබඳව සිදුකරනු ලබන ඇගයීමකි.

මෙම වර්ෂය තුළ සිදුකරන ලද අභ්‍යන්තර විගණන පරීක්ෂණ

අභ්‍යන්තර විගණන විෂය පථයට අදාළ කාර්යභාරය හා රාජකාරි ඉතාමත් ගුණාත්මක තත්වයකින් අඛණ්ඩ පදනමක් මත 2015 වර්ෂය තුළ ඉටුකර ඇත.

ප්‍රධාන කාර්යාලයේ සිදුකරන ලද විගණන පරීක්ෂණ

- අම්පාර ප්‍රාදේශීය කාර්යාලයට අයත් කප්තුරුපාය ගොඩනැගිල්ල ඉදිකිරීමේ ප්‍රසම්පාදන ක්‍රියාවලිය සම්බන්ධ පරීක්ෂණය.
- 2015 පළමු අර්ධ වර්ෂයට අදාළ සංවර්ධන වැඩසටහන්හි ප්‍රගතිය සම්බන්ධ විගණන පරීක්ෂණය
- ප්‍රධාන කාර්යාලයේ ජංගම ගිණුම් පරීක්ෂාව
 - 208100130329971 අංක දරණ පොදු ගිණුම
 - 208100140329975 අංක දරණ ප්‍රාග්ධන ගිණුම
 - 208100320329995 අංක දරණ වතු ගිණුම
 - 0000001675 අංක දරණ පොල් පැල ගිණුම
 - 208100170329988 අංක දරණ තවාන් ගිණුම
- අර්ථ සාධක අරමුදල් නිදහස් කිරීම පිළිබඳ විගණන පරීක්ෂණ (පරීක්ෂණ 48)
- කාබනික පොහොර වැඩසටහනට අදාළ ගෙවීම් වවුචර් පරීක්ෂාව

- | | |
|------------------------------------|------------------------------------|
| 1) කළුතර ප්‍රාදේශීය කාර්යාලය | 10) කෑගල්ල ප්‍රාදේශීය කාර්යාලය |
| 2) කුලියාපිටිය ප්‍රාදේශීය කාර්යාලය | 11) පොළොන්නරුව ප්‍රාදේශීය කාර්යාලය |
| 3) කුරුණෑගල ප්‍රාදේශීය කාර්යාලය | 12) මාතලේ ප්‍රාදේශීය කාර්යාලය |
| 4) ගම්පහ ප්‍රාදේශීය කාර්යාලය | 13) හම්බන්තොට ප්‍රාදේශීය කාර්යාලය |
| 5) මාතලේ ප්‍රාදේශීය කාර්යාලය | 14) අම්පාර ප්‍රාදේශීය කාර්යාලය |
| 6) මඩකලපුව ප්‍රාදේශීය කාර්යාලය | 15) මොණරාගල ප්‍රාදේශීය කාර්යාලය |
| 7) ගාල්ල ප්‍රාදේශීය කාර්යාලය | 16) රත්නපුර ප්‍රාදේශීය කාර්යාලය |
| 8) යාපනය ප්‍රාදේශීය කාර්යාලය | 17) අනුරාධපුර ප්‍රාදේශීය කාර්යාලය |
| 9) මාරවිල ප්‍රාදේශීය කාර්යාලය | |



- වැලිගම පොල් කොළ මැලවීමේ හා කුණුවීමේ රෝග මර්ධන වැඩසටහනට අදාළ ගෙවීම් වවුචර් පරීක්ෂාව

1. ගාල්ල ප්‍රාදේශීය කාර්යාලය

ප්‍රාදේශීය කාර්යාල

- 1) කුලියාපිටිය ප්‍රාදේශීය කාර්යාලය - සාමාන්‍ය විගණන පරීක්ෂණ
- 2) කුරුණෑගල ප්‍රාදේශීය කාර්යාලය - සාමාන්‍ය විගණන පරීක්ෂණ
- 3) මාතලේ ප්‍රාදේශීය කාර්යාලය - සාමාන්‍ය විගණන පරීක්ෂණ
- 4) මොණරාගල ප්‍රාදේශීය කාර්යාලය - සාමාන්‍ය විගණන පරීක්ෂණ

ආදර්ශ පොල් උයන්

- 1) ඩේසිවැලි ආදර්ශ පොල් උයන - සාමාන්‍ය විගණන පරීක්ෂණ
- 2) කොරෙයි ආදර්ශ පොල් උයන - සාමාන්‍ය විගණන පරීක්ෂණ
- 3) ගර්ට්ලන්ඩ් ආදර්ශ පොල් උයන - සාමාන්‍ය විගණන පරීක්ෂණ
- 4) ලේනව ආදර්ශ පොල් උයන - සාමාන්‍ය විගණන පරීක්ෂණ

පොල් පැළ තව්‍යන් (සාමාන්‍ය විගණන පරීක්ෂණ)

- 1) හෙට්ටිපොළ තව්‍යන
- 2) කන්දෙටිය තව්‍යන
- 3) දියදොර තව්‍යන
- 4) මහයාය තව්‍යන
- 5) බිංගිරිය තව්‍යන
- 6) වැලිපිටිය තව්‍යන
- 7) පොල්ගඟවෙල තව්‍යන
- 8) දොඩම්ගස්ලන්ද තව්‍යන
- 9) වැලිගම තව්‍යන
- 10) වෙන්තෝරුව තව්‍යන
- 11) නිකවැරටිය තව්‍යන
- 12) ඉබ්බාගමුව තව්‍යන
- 13) වාරියපොළ තව්‍යන
- 14) හඳපානාගල තව්‍යන

පොල් සංවර්ධන නිලධාරී කාර්යාල සහ ක්ෂේත්‍ර පරීක්ෂාව

- 1. මූලටියන
- 2. පස්ගොඩ
- 3. දික්වැල්ල
- 4. පොල්ගඟවෙල
- 5. පොතුහැර
- 6. ඉබ්බාගමුව
- 7. දොඩම්ගස්ලන්ද
- 8. රම්බඩගල්ල
- 9. කරදගොල්ල
- 10. බිබිල
- 11. මැදගම
- 12. බුන්තල
- 13. උඹපරණගම
- 14. තාරණ
- 15. කොබෙයිගනේ
- 16. බිංගිරිය



පොල් සංවර්ධන පුහුණු මධ්‍යස්ථාන

1. ලුණුවිල පොල් සංවර්ධන පුහුණු මධ්‍යස්ථානය

ඉහත සඳහන් ඒකක වල සිදුකරන ලද විගණන කටයුතුවලදී මූල්‍ය වංචා හෝ බරපතල ගණයේ විෂමාවාර ක්‍රියාවන් හෙළිදරව් නොවූ අතර අනාවරණය වූ සාමාන්‍ය වැරදි හා අඩුපාඩු සභාපතිතුමා වෙත වාර්තා කර ඒවා නිවැරදි කිරීමට අවශ්‍ය පියවර ගෙන ඇත. තවද මෙම විගණන නිරීක්ෂණයන් හා පිළිතුරු විගණන හා කළමනාකරණ කමිටුවටද ඉදිරිපත් කර එම කමිටු නිර්දේශයන් අධ්‍යක්ෂක මණ්ඩලය වෙත අවශ්‍ය තීරණ ගැනීම සඳහා ඉදිරිපත් කර ඇත.

විශේෂ විගණන පරීක්ෂණයන්

- 1. බිංගිරිය පොල් පැල තවාන - විශේෂ විගණන පරීක්ෂණය
- 2. කැගල්ල ප්‍රාදේශීය කාර්යාලය - විශේෂ විගණන පරීක්ෂණය
- 3. ලේනව ආ.පො.උ. - විශේෂ විගණන පරීක්ෂණය
- 4. පාසිකුඩා ආ.පො.උ. - විශේෂ විගණන පරීක්ෂණය
- 5. ඉබ්බාගමුව තවාන - විශේෂ විගණන පරීක්ෂණය.
- 6. ප්‍රධාන කාර්යාලයේ ජංගම ගිණුම් මඟින් සිදුකර ඇති ගෙවීම් පිළිබඳ විශේෂ විගණන පරීක්ෂණය

පසුපරම්

- 1. මහයාය ආදර්ශ පොල් උයන
- 2. හම්බන්තොට ප්‍රාදේශීය කාර්යාලයේ
- 3. මැදමුලන තවාන
- 4. මයුරපුර තවාන

විගණන හා කළමනාකරණ කමිටු රැස්වීම්

මෙහි අරමුණ:

අභ්‍යන්තර හා බාහිර විගණන මඟින් හෙළිදරව් වන වැරදි හා අඩුපාඩු නිවැරදි කිරීමට කළමනාකාරිත්වය වෙත මහපෙන්වීමක් සිදුකිරීම සහ මණ්ඩලයේ අභ්‍යන්තර විගණනය කාර්යක්ෂම හා ශක්තිමත් කිරීම විගණන කමිටු රැස්වීම් පැවැත්වීමේ ප්‍රධාන අරමුණ වේ.

මෙම වර්ෂය තුළ විගණන හා කළමනාකරණ කමිටු රැස්වීම් 03ක් පවත්වා ඇත.

	පැවැත්වූ දිනය
❖ 2015/01 රැස්වීම	2015.06.04
❖ 2015/02 රැස්වීම	2015.06.15
❖ 2015/03 රැස්වීම	2015.07.02



කමිටු සංයුතිය

- 1. කෝකිලා ද අල්විස් මහත්මිය,
සහකාර අධ්‍යක්ෂ,
රාජ්‍ය ව්‍යාපාර දෙපාර්තමේන්තුව. සභාපති
- 2. ජේ.ටී.එස්.කාරියවසම් මහතා,
අධ්‍යක්ෂක,
පොල් වගාකිරීමේ මණ්ඩලය. සාමාජික
- 3. ආර්.එම්.පී.ඩබ්.එම්.සුභාෂ් බණ්ඩාර යටවර මහතා,
අධ්‍යක්ෂක,
පොල් වගාකිරීමේ මණ්ඩලය. සාමාජික
- 4. එම්.ඩී.වයි.ධර්මසේකර මහත්මිය,
අධ්‍යක්ෂක,
අමාත්‍ය නියෝජිත,
පොල් වගාකිරීමේ මණ්ඩලය. සාමාජික
- 5. කේ.ඩී.එල්.ධර්මසිරි මහතා,
සාමාන්‍යාධිකාරී (වැ.බ.),
පොල් වගාකිරීමේ මණ්ඩලය. ලේකම්/කැඳවුම්කරු
- 6. ලලනි ගුණතිලක මිය,
රජයේ විගණන අධිකාරී,
රජයේ විගණන අංශය. නිරීක්ෂක
- 7. බී.ඒ.ඩබ්.බමුණුආරච්චි මයා,
පොල් වගාකිරීමේ මණ්ඩලය. අභ්‍යන්තර විගණක

අභ්‍යන්තර විගණන පරීක්ෂණ වලින් හෙලිදරව් වන වැරදි අඩුපාඩු හා රජයේ විගණන අංශයේ විගණන විමසුම් ද විගණන හා කළමනාකරණ කමිටුවේ දී සාකච්ඡා කර අවශ්‍ය නිවැරදි කිරීම් සඳහා අධ්‍යක්ෂ මණ්ඩලයට ඉදිරිපත් කර ඇත.



06. ගිණුම් ප්‍රකාශය

පොල් වගාකිරීමේ මණ්ඩලයේ සමස්ත කාර්යයන් 1971 අංක 46 දරණ පොල් සංවර්ධන පනතේ විදිවිධානයන්ට අනුකූලව හා නියමිත වක්‍රලේඛ මුදල් රෙගුලාසි වලට යටත්ව ශ්‍රී ලංකා රාජ්‍ය මූල්‍ය ගිණුම්කරණ ප්‍රමිති අනුව 2015.12.31 දිනෙන් අවසන් වාර්ෂික මූල්‍ය වාර්තා ඉදිරිපත් කර ඇත.

තවත් 38 කින් සහ ආදර්ශ පොල් උයන් 12 කින් සපුරා ගත යුතු ඉලක්ක සාක්ෂාත් කර ගැනීමටත් ජාතික මට්ටමේ සංවර්ධන ව්‍යාපෘතීන් හා වැඩසටහන් ක්‍රියාත්මක කිරීමට උවිච්චන්තා වූ මූල්‍ය ඇස්තමේන්තු සකස් කිරීම, සැලසුම් කිරීම, මෙහෙයවීම, පාලනය කිරීම, ලේඛනගත කිරීම, වාර්තා කිරීම සහ පුරෝකථනයන් කිරීම, මූල්‍ය කළමනාකරණ අංශයේ ප්‍රමුඛ ක්‍රියාදාමයයි.

නියෝජ්‍ය සාමාන්‍යාධිකාරී(මූල්‍ය කළමනාකරණ) ගේ මෙහෙයවීම හා මගපෙන්වීම ඔස්සේ මූල්‍ය අංශයේ සහකාර සාමාන්‍යාධිකාරී (මූල්‍ය කළමනාකරණ), ගණකාධිකාරී(මූල්‍ය) හා ගණකාධිකාරී(ආදර්ශ පොල් උයන්) සමගින් ගිණුම් නිලධාරීන් වශයෙන් සභායක කාර්යය මණ්ඩලය දීප ව්‍යාප්තව ප්‍රාදේශීය කාර්යාල තුළ මූල්‍ය කටයුතු මෙහෙයවීම, වාර්තා කිරීම හා පාලනය කිරීම සිදු කරනු ලැබේ.

2015 වර්ෂයේ මණ්ඩලයේ ඇස්තමේන්තු වලට අනුව අනුමත පුනාවර්ථන වියදම රුපියල් මිලියන 449.048 ක් වන අතර, ජාතික මට්ටමේ පොල් සංවර්ධන කාර්යයන් හා දේපළ සංවර්ධන කාර්යයන් වෙනුවෙන් මහා භාණ්ඩාගාරයේ අනුමැතිය යටතේ, රුපියල් මිලියන 347.70 ක් ප්‍රාග්ධන වියදම් දරා ඇත.

කෘෂිකාර්මික කටයුතු වෙනුවෙන් වූ රසායනික පොහොර භාවිතයෙන් ඉවත්වීමේ ජාතික ප්‍රතිපත්තිය යටතේ පොල් සංවර්ධන හා ජනතා වතු සංවර්ධන අමාත්‍යාංශයේ නියමුවා වශයෙන් පොල් වගා කිරීමේ මණ්ඩලය කාබනික පොහොර භාවිතය පිළිබඳ ව්‍යාපෘතිය දීප ව්‍යාප්තව ප්‍රවලිත කිරීමට ඉමහත් කාර්යය භාරයක් ඉටු කරන ලදී. ඒ සඳහා වැවිලි කර්මාන්ත අමාත්‍යාංශයෙන් වෙන් කර තිබූ ප්‍රතිපාදන වලින් රුපියල් මිලියන 49.733 ක මුදලක් ගොවිජනතාව අතර සහනාධාර වශයෙන් බෙදා දෙන ලදී.

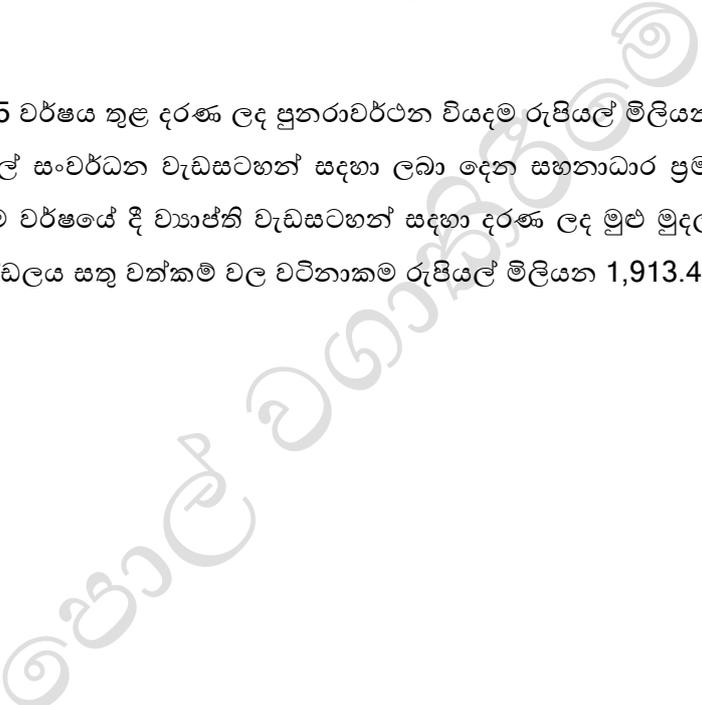


මාතර දිස්ත්‍රික්කයේ වැලිගම ප්‍රදේශයේ පොල් වගාවට වැළඳී ඇති කොළ මැළවීමේ රෝගය මර්ධනය කිරීමට හා මැඩ පවත්වා ගැනීමට පොල් සංවර්ධන හා ජනතා වතු සංවර්ධන අමාත්‍යාංශයෙන් වෙන් කර තිබූ රුපියල් මිලියන 11.146 ක් හා පොල් වගා කිරීමේ මණ්ඩලයේ ස්වයං මූල්‍ය ඉපයීම් වලින් රුපියල් මිලියන 2.711 ක් ලබා දී ඇත. ඒ අනුව මෙම රෝගය පැතිරයෑම වැළැක්වීමට ගාලු දිස්ත්‍රික්කය වෙනුවෙන් රුපියල් මිලියන 2554 ක් ද මාතර දිස්ත්‍රික්කයට රුපියල් මිලියන 10.418 ක් ද හම්බන්තොට දිස්ත්‍රික්කයට රුපියල් මිලියන 0.884 ලෙස ලබා දී ඇත.

පොල් වගා කිරීමේ මණ්ඩලය මගින් ක්‍රියාත්මක කරනු ලබන පොල් වගාකරුවන් අතර ප්‍රවලිත ව්‍යාපෘතියක් වන කප්පුක ණය යෝජනා ක්‍රමය මගින් 2015.12.31 දිනට රුපියල් මිලියන 490.998 ක් වගා කරුවන්ට ණය වශයෙන් ලබා ගැනීමට හැකි වන පරිදි ව්‍යාප්ති සේවය සපුරවා ඇති අතර ඒ සඳහා පොළී සහන ලෙස රුපියල් මිලියන 11.471 ක මුදලක් වගාකරුවන්ට ලබා දී ඇත.

මණ්ඩලය සතු ආදර්ශ බීජ පොල් උයන් තුළින් රුපියල් මිලියන 34.766 ක ශුද්ධ ලාභයක් උපයාගෙන ඇති අතර, තවත් අංශයෙන් ලැබුණු ශුද්ධ ලාභය රුපියල් මිලියන 21.401 කි. විවිද ආදායම් රුපියල් මිලියන 36.931 ක් වූ අතර, මණ්ඩලයේ සමස්ත ආදායම රුපියල් මිලියන 93.098 කි.

2015 වර්ෂය තුළ දරණ ලද පුනරාවර්ථන වියදම රුපියල් මිලියන 486.867 ක් වූ අතර ජාතික මට්ටමේ පොල් සංවර්ධන වැඩසටහන් සඳහා ලබා දෙන සහනාධාර ප්‍රමාණය රුපියල් මිලියන 471.440 කි. මෙම වර්ෂයේ දී ව්‍යාප්ති වැඩසටහන් සඳහා දරණ ලද මුළු මුදල රුපියල් මිලියන 32.638 ක් වූ අතර මණ්ඩලය සතු වත්කම් වල වටිනාකම රුපියල් මිලියන 1,913.432 දක්වා වර්ධනය වී ඇත.







පොල් වගාකිරීමේ මණ්ඩලය
2015.දෙසැම්බර් 31 දිනට මූල්‍ය තත්ව ප්‍රකාශනය

විස්තරය	සටහන	2015 රු.	2014 රු.
වත්කම්			
ජංගම නොවන වත්කම්			
දේපල, යන්ත්‍රගාර හා උපකරණ	02	422,944,133.18	427,237,337.25
සිදු වෙමින් පවතින වැඩ කටයුතු	03	85,006,009.63	68,557,646.02
ආයෝජන (LT)	04	24,656,148.71	23,457,817.28
කප්පුක ප්‍රතිමූල්‍ය ආයෝජන (LT)	04	659,342,230.06	595,158,000.31
ජීව විද්‍යාත්මක වත්කම් (වෙනස් වූ සියදම)	05	287,608,629.75	274,908,582.01
ජීව විද්‍යාත්මක නොග	07	21,490,105.00	
		1,501,047,256.33	1,389,319,382.87
බදු ඉඩම්	06	5,139,711.01	5,286,559.90
ජංගම වත්කම්		5,139,711.01	5,286,559.90
බඩු ලැයිස්තුව (ඉන්වෙන්ටරිය) /නොග	07	185,893,638.42	400,375,080.51
වෙළඳ හා වෙනත් ලැබිය යුතු	08	92,211,735.73	88,571,354.76
කලින් ගෙවීම් (පූර්ව ගෙවීම්)	09	18,163.86	133,554.25
තැන්පතු (ST)	10	3,194,007.36	4,088,147.98
ආයෝජන (ST)	11	22,664,270.63	22,643,431.87
මුදල් හා සම වත්කම්	12	101,836,768.52	85,247,932.54
ගිණුම් - ජංගම(M/G)	13	1,426,671.85	6,785,314.44
		407,245,256.37	594,274,187.47
මුළු වත්කම්		1,913,432,223.71	1,988,880,130.24
බැරකම් අඩු කළා			
ජංගම බැරකම්			
ගෙවිය යුතු	14	31,676,954.07	86,420,365.82
අත්පත් කර ගත් වියදම්	15	16,091,903.23	31,211,782.18
කෙටි කාලීන ප්‍රතිපාදන	16	6,811,667.50	5,584,915.50
		54,580,524.80	123,217,063.50
ජංගම නොවන බැරකම්			
දිගු කාලීන ප්‍රතිපාදන	16	220,778,690.42	210,849,691.69
		220,778,690.42	210,849,691.69
මුළු බැරකම්		275,359,215.22	334,066,755.19
මුළු ශුද්ධ වත්කම්		1,638,073,008.49	1,654,813,375.05
ශුද්ධ වත්කම් / සම කොටස්			
සමුච්ඡිත අරමුදල			
ප්‍රාග්ධන අරමුදල	17	297,691,105.81	314,132,585.91
පොදු අරමුදල	18	447,967,954.26	510,560,242.36
ප්‍රාග්ධන අරමුදල (කප්පුක)	19	579,965,072.06	519,373,613.57
Cr. Grant. Fund(කප්පුක)	20	71,014,777.98	69,312,834.83
		1,396,638,910.11	1,413,379,276.67
සංචිත			
ප්‍රාග්ධන සංචිත	21	68,192,460.98	68,192,460.98
ආදායම් සංචිත(C.M.G.)	22	173,241,637.40	173,241,637.40
		241,434,098.38	241,434,098.38
මුළු ශුද්ධ වත්කම් / සම කොටස්		1,638,073,008.49	1,654,813,375.05

පිටු අංක 1 සිට 45 දක්වා ඇති ගිණුම් ප්‍රතිපත්තින් හා සටහන් මෙම මූල්‍ය ප්‍රකාශනයේ ඒකාබද්ධ කොටස් වේ. අධ්‍යක්ෂ මණ්ඩලය මෙම මූල්‍ය ප්‍රකාශන පිළියෙල කිරීම හා ඉදිරිපත් කිරීම පිළිබඳ වගකීම දරයි.


.....
නේ.ඒ.එල්. ධර්මසිරි
නියෝජ්‍ය සාමාන්‍යාධිකාරී (මූල්‍ය කළමනාකරණ)
පොල් වගාකිරීමේ මණ්ඩලය


.....
එම්.එස්. සමරසේකර,
අධ්‍යක්ෂ මණ්ඩලය
පොල් වගාකිරීමේ මණ්ඩලය


.....
කමිල.සකන්දාවල
සභාපති
පොල් වගාකිරීමේ මණ්ඩලය

සැකසුවේ : පී.ඒ. වන්දන සිල්වා (නි.සාමාන්‍යාධිකාරී) - (මූල්‍ය කළමනාකරණ) පරීක්ෂක සැකසුම් : සුනේත්‍රා ජයන්ති එදිරිසිංහ



ජොල් වගා කිරීමේ මණ්ඩලය
 31.12.2015 දිනෙන් අවසන් වූ වසර සඳහා
 මූල්‍ය කාර්යය දර්ශන ප්‍රකාශනය

	සට හන	2015 රු.	2014 රු.
මෙහෙයුම් ආදායම්			
රාජ්‍ය පුනරාවර්ථන ප්‍රතිපාදන		449,048,000.00	301,332,833.00
රාජ්‍ය ප්‍රාග්ධන ප්‍රතිපාදන		347,700,000.00	473,591,000.00
වැවිල් කම්මාන අමාත්‍යාංශය - වැලිගම කොළ මැළවීමේ ආර්ථික සං. අමාත්‍යාංශය		11,146,445.00	18,856,109.18
- සංවර්ධන දිවිනැඟීම		-	171,471,800.00
වැවිල් කම්මාන අමාත්‍යාංශය - කාබනික පොහොර		50,000,000.00	49,027,071.00
		857,894,445.00	1,014,278,813.18
වෙනත් ආදායම්			
තවත් ඒකකයේ ලාභ	23	7,925,637.09	32,826,653.05
විවිධ ආදායම්	24	36,931,051.82	34,182,407.45
ස්ථාවර වත්කම් අලෙවියෙන් ලද ලාභ	25	300,478.00	295,000.26
ආදර්ශ උද්‍යාන ඒකකයෙන් ලද ලාභ	26	34,766,409.85	64,072,302.58
		921,966,747.58	1,181,374,262.88
අඩු කළා: සංවර්ධන වැඩසටහන - 2015	27	471,440,822.93	731,476,471.88
		450,525,924.65	449,897,791.00
අඩුකළා : මෙහෙයුම් වියදම්			
පුද්ගලික දීමනා	28	326,105,286.96	260,277,244.47
ගමන් වියදම් හා යැපුම් දීමනා	28	1,717,590.42	1,800,515.82
සැපයුම් හා භාවිත කළ පාරිභෝගික භාණ්ඩ	28	13,257,170.67	15,243,094.04
තාවක්කු	28	15,276,931.98	13,071,776.24
ගිවිසුම්ගත සේවා	28	19,662,678.83	16,495,678.65
ක්ෂයවීම් හා (ණය) හිලව කිරීමේදී ඇතිවූ වියදම්	28	57,420,558.77	49,598,168.48
වෙනත් මෙහෙයුම් වියදම්	28	53,427,266.95	58,520,900.98
		486,867,484.58	415,007,378.68
මුළු මෙහෙයුම් වියදම්		486,867,484.58	415,007,378.68
මෙහෙයුම් වකටයුත්වලලින් ලද අතිරික්තය / හිඟය - 2015		- 36,341,559.93	34,890,412.32

ජොල්



මූල්‍ය ප්‍රවාහ ප්‍රකාශනය - වනු ක්‍රමය

පොල් වගා කිරීමේ මණ්ඩලය
2015.12.31 දිනෙන් අවසන් වූ වසර සඳහා
මූල්‍ය ප්‍රවාහ ප්‍රකාශනය

	2015		2014
	රු.		රු.
මෙහෙයුම් කටයුතුවල මූල්‍ය ප්‍රවාහ ප්‍රකාශනය සාමාන්‍ය ක්‍රියාකාරකම්වල අනිරික්තය / හිඟය	(36,341,560)		34,890,412
Adjustment for Item not Involving Movement			
මුදලින්			
වසර තුළ ක්ෂයවීම්	41,492,988		41,810,994
විගණන ගාස්තු සඳහා ප්‍රතිපාදන	46,577,814		42,820,619
පාරිභෝජන සඳහා ප්‍රතිපාදන	500,000		576,556
කම්කරු වින්යවය සහ වියදම් සඳහා ප්‍රතිපාදන	(2,077,245)		-
පොලී ආදායම	(2,258,148)		(2,629,135)
ආරක්ෂක සේවා ගාස්තු සඳහා ප්‍රතිපාදන	700,000		-
ස්ථාවර වත්කම් අලෙවියෙන් ලද ලාභ	(300,478)		(295,000)
මෙම වසරේ පරිණත වූ ගස්වල ක්ෂයවීම්	3,679,604		3,160,266
බොල් ණය සඳහා ප්‍රතිපාදන	(1,521,642)		-
කපාබළ (ඉවත් කළ) බදු ඉඩම්	146,849		146,849
මෙම වසරේ කපා හළ ක්ෂයවීම්	(25,791,480)		(26,102,719)
ඉඩම් ගොඩ කි.ස. බදු සඳහා ප්‍රතිපාදන	859,909		809,989
	62,008,171		60,298,419
	25,666,611		95,188,831
පූර් කාලීන අයිතමයන් - පොදු ලෙජරය	-		(26,869,568)
කපරුක ලෙජරය	-		8,998,776
	-		(17,870,792)
ගැළපුම්			
මෙහෙයුම් ගිණුම් කපරුක අනිරික්තය(හිඟය)	16,994,060		27,515,389
පොලී ආදායම	(29,387,585)		(34,273,319)
කපරුක ඇප අරමුදල (කපරුක)	1,701,943	(10,691,582)	982,172
		14,975,029	71,542,281
කාරක ප්‍රාග්ධනයේ මෙහෙයුම් වියදම්			
කාරක ප්‍රාග්ධනයේ වෙනස් වූ අයිතමයන්			
කොඟ (වැඩිවීම) / අඩුවීම	192,991,337		7,878,015
තැන්පතු (වැඩිවීම) / අඩුවීම) කෙටිකාලීන	(11,019,690)		99,140,363
ණයගැනියන් (වැඩිවීම) / අඩුවීම	894,141		(45,000)
ආයෝජන (වැඩිවීම) / අඩුවීම - කෙටිකාලීන	(8,211,986)		(7,704,958)
පූර්ව ගෙවීම් (වැඩිවීම) / අඩුවීම	1,026,059		(12,373,344)
ජංගම ගිණුම් (වැඩිවීම) / අඩුවීම	115,390		95,831
ණයගිනියන් (වැඩිවීම) / අඩුවීම	(54,743,412)		38,940,626
අත් වූ වියදම් (වැඩිවීම) / අඩුවීම	(15,119,879)	105,931,960	114,474,075
මෙහෙයුම් කටයුතුවලින් උත්පාදනය වූ ශුද්ධ මුදල් ප්‍රමාණය		120,906,989	186,016,356
ආයෝජන කටයුතුවලට අදාළ මූල්‍ය ප්‍රවාහය			
ස්ථාවර වත්කම් මිලදී ගැනීම් (වැඩිවීම)	(9,350,000)		(60,122,137)
දිගුකාලීන ආයෝජන - (වැඩිවීම) / අඩුවීම	(65,382,561)		(59,918,627)
අතුකර ගත් පොලී ආදායම	39,025,043		43,696,273
ස්ථාවර වත්කම් අලෙවියෙන් ලද ආදායම	318,075		273,297
විලම්භිත වියදම්	(38,666,946)		(73,535,710)
දැනට සිදුවෙමින් පවතින වැඩ කටයුතු	(16,448,364)	(90,504,753)	(36,560,945)
		30,402,236	(151,493)
ආයෝජන කටයුතුවලට යොදා ඇති ශුද්ධ මුදල් ප්‍රමාණය			
මූල්‍ය කටයුතුවල මුදලු ප්‍රවාහය			
ප්‍රාග්ධන ප්‍රතිපාදන /භාණ්ඩාගාර (කපරුක)	42,500,000		6,000,000
ප්‍රාග්ධන ප්‍රතිපාදන /භාණ්ඩාගාර	9,350,000		24,110,992
ප්‍රාග්ධන සංචිත	-		647,050
	51,850,000	-	30,758,042
			-
බාච්චයේ ඇති මූල්‍ය කටයුතු			
ඉ.ගො.කොමිසමේ බදු ගෙවීම්	(581,409)		(1,152,676)
ගෙවූ විගණන ගාස්තු	(251,748)		(251,556)
ගෙවූ පාරිභෝජන	(38,630,016)	12,386,827	(29,572,872)
		42,789,063	(370,555)
මූල්‍ය කටයුතුවලින් උත්පාදනය කළ ශුද්ධ මුදල්			
මුදල් හා මූල්‍ය සමකොටස්වල වැඩිවීම (අඩුවීම)		42,789,064	(370,555)
වසර ආරම්භයේදී තිබූ මුදල් හා මූල්‍ය සමකොටස් ප්‍රමාණය		59,047,705	59,418,260
වසර වසානයේදී තිබූ මුදල් හා මූල්‍ය සමකොටස් ප්‍රමාණය		101,836,769	59,047,705



පොල් වගා කිරීමේ මණ්ඩලය
 2015.12.31 දිනෙන් අවසන් වූ වසර සඳහා
 ශුද්ධ වත්කම්වල වෙනස්වීම් ප්‍රකාශනය

	සමුච්ඡිත අරමුදල	සමුච්ඡිත සංචිත	පරිවර්තන සංචිත	එකතුව
2013.12.31 දිනට ශේෂය	1,337,653,595	240,787,048	-	1,578,440,643
ගිණුම් ප්‍රතිපත්තිවල වෙනස්කම්				-
අදාළ ශේෂය	1,337,653,595	240,787,048	-	1,578,440,643
දේපල නැවත ඇස්තමේන්තු කිරීම මත අතිරික්තය	-	-	-	-
ආයෝජන නැවත ඇස්තමේන්තු කිරීම මත හිඟය	-	-	-	-
විනිමය මාරු කිරීමේදී ඇති වූ වටිනාකම වෙනස්වීම්	-	-	-	-
	1,337,653,595	240,787,048	-	1,578,440,643
මූල්‍ය කාර්යයදර්ශන වාර්තාවේ හඳුනා නොගත් ශුද්ධ ලාභ / අලාභ	40,835,270	647,050	-	41,482,320
වසරට අදාළ අතිරික්තය (හිඟය)	34,890,412	-	-	34,890,412
	1,413,379,277	241,434,098	-	1,654,813,375
2014.12.31 දිනට ශේෂය				
දේපල නැවත ඇස්තමේන්තු කිරීම මත අතිරික්තය	-	-	-	-
දේපල නැවත ඇස්තමේන්තු කිරීම මත අතිරික්තය	-	-	-	-
විනිමය මාරු කිරීමේදී ඇති වූ වටිනාකම වෙනස්වීම්	-	-	-	-
	1,413,379,277	241,434,098	-	1,654,813,375
මූල්‍ය කාර්යයදර්ශන වාර්තාවේ හඳුනා නොගත් ශුද්ධ ලාභ / අලාභ	19,601,193	-	-	19,601,193
වසරට අදාළ අතිරික්තය (හිඟය)	(36,341,560)	-	-	(36,341,560)
	1,396,638,910	241,434,098	-	1,638,073,008
2015.12.31 දිනට ශේෂය				

පොල්



පොල් වගා කිරීමේ මණ්ඩලය
9/428, ඩෙන්සිල් කොබ්බෑකඩුව මාවත,
බත්තරමුල්ල

1. පොදු ගිණුම්කරණ ප්‍රතිපත්ති:

සාමාන්‍ය:

පිළියෙළ කිරීමේ පදනම:

2015.12.31 දිනට මූල්‍ය තත්ත්ව ප්‍රකාශනය, මූල්‍යමය ප්‍රගතිය, මූල්‍ය ප්‍රවාහ ප්‍රකාශනය හා ශුද්ධ වත්කම්වල වෙනස්වීම් ප්‍රකාශනය. අදාල මූල්‍ය ප්‍රකාශන 1971 අංක 46 දරණ පොල් සංවර්ධන පනත හා ශ්‍රී ලංකා රාජ්‍ය අංශයේ ගිණුම් ප්‍රමිතීන්ට (SLPSAS) අනුකූලව සකසා ඇති අතර එහිදී ගිණුම්කරණයේදී සමුච්චිත පදනම භාවිතා වන අතරම, මූල්‍ය ප්‍රකාශනයේ පොදු අරමුණට ගැලපෙන ලෙස මූල්‍ය හඳුනා ගැනීම්, මිණුම්, ඉදිරිපත් කිරීම් හා අවශ්‍ය වන අනෙකුත් ඇමිණුම් යනාදිය ගනුදෙනු හා සිදුවීම්වලට අදාල වන පරිදි විදහා දක්වයි.

එමෙන්ම, මූල්‍ය ප්‍රකාශන දැනට පවතින තත්වයට පදනම්ව සකසනු ලබයි.

මූල්‍ය ප්‍රවාහ තොරතුරු හැර අනෙකුත් මූල්‍ය ප්‍රකාශන ගිණුම්කරණ උපවිත පදනම සැලකිල්ලට ගනිමින් සකසනු ලබයි.

මූල්‍ය ප්‍රකාශන ඒ ඒ සමාන අයිතමයන්ට අදාල බාණ්ඩවලට අදාලව වෙන වෙන් ඉදිරිපත් කරනු ලබයි. එමෙන්ම, විශාල ගනුදෙනු සංඛ්‍යාවක් සැකසීමෙන් ඇති වන ප්‍රතිපලවලට අදාලව වන පරිදි හෝ වෙනත් යම් යම් සමාන ස්වභාවයන් හා සමාන ක්‍රියාකාරකම් එක් බාණ්ඩයකට ඇතුළු කොට, එකී සිදුවීම්වල සමුච්චිත (එකතු වූ) අගයට අදාලව මූල්‍ය ප්‍රකාශන ඉදිරිපත් කරනු ලබයි.

එමෙන්ම, අවශ්‍යතාවයක් ඇති නොවන්නේ නම් හෝ යම් ප්‍රමිතියක් අවසරයක් ලබා දී නැතිනම්, මණ්ඩලය විසින් වත්කම්, බැරකම් හෝ ආදායම් වියදම් හිලව් කිරීමකින් තොරව මූල්‍ය ප්‍රකාශන ඉදිරිපත් කරනු ලබයි.

1.1 නෛතික රාමුව

අ.) 1971 අංක 46 දරණ පොල් සංවර්ධන මණ්ඩල පනතේ විධිවිධානවලට අනුකූලව ස්ථාපනය කොට 1972 මැයි මස 30 වන දින නිකුත් කළ ගැසට් පත්‍රයේ ප්‍රසිද්ධ කරන ලදුව, ආරම්භයේදී අධ්‍යක්ෂ මණ්ඩලය සාමාජිකයින් 7 දෙනෙකුගෙන්ද මෙම වසරේ සාමාජිකයින් 11කින්ද සමන්විතය.

ආ.) ලියාපදිංචි කාර්යාල

ආරම්භයේදී, පොල් සංවර්ධන මණ්ඩලය ඩාලි පාරේ, වොක්ෂෝල් විදියේ, කොළඹ තරුණ බෞද්ධ සම්මේලන ගොඩනැගිල්ලේ පිහිටි ජනතා වතු සංවර්ධන මණ්ඩල ගොඩනැගිල්ලේ පිහිටා තිබූ අතර, 2002 වසරේදී එය බත්තරමුල්ල, ඩෙන්සිල් කොබ්බෑකඩුව මාවතේ අංක 9/428 දරණ ස්ථානයේ කප්පල පියසට රැගෙන යන ලදී.

මෙම ආයතනය ප්‍රාදේශීය කාර්යාල 18කින්ද, පුහුණු මධ්‍යස්ථාන 02කින්ද, ආදර්ශ පොල් උයන් 12කින් සහ පොල් පැළ තවාන් 38කින්ද යුක්තව දිවයින පුරා පුළුල්ව ස්ථාපිතව ඇත.



ඇ. ආයතනයේ මෙහෙයුම් ක්‍රියාදාමය

ඇමිණුමක් ලෙස ඉදිරිපත් කර ඇත

1.2 පසුගිය වසරේ ගැලපුම්

පැළ තවත් ලෙජරය - පසුගිය වසරේ ගැලපුම් ගිණුම - ගිණුම් කේත අංක No.2502

2014.12.31 දින දක්වා සටහන් නොකළ පාරිතෝෂික සටහන් කිරීම් නිවැරදි කිරීමට අදාළ සටහන්ගත කිරීම්	2,000,000.00
2014.12.31 දිනට පාරිතෝෂික සඳහා අධි වෙන් කිරීම්	(118,328.00)
2014.12.31 දිනට පාරිතෝෂික සඳහා අඩුවෙන් වෙන් කිරීම්	279,087.20
2014.12.31, J/28 දිනට මූල්‍ය හැසිරවීම සඳහා අඩුවෙන් වෙන් කිරීම්	3,848.36
2014.12.31, J/29 දිනට මූල්‍ය හැසිරවීම සඳහා අධි වෙන් කිරීම්	(82,087.47)
2015, J/39 සඳහා 2014 දී මාරවිල තවානෙන් ලැබූ ආදායම	(90,366.32)
2014.12.31, J/128 තවත්වල ණයහිමියන්ට කළ අධි වෙන් කිරීම්	1,180,319.43
ශේෂය සඳහා හඳුනා නොගත් වියදමවල වටිනාකම	.56
පොල් පැලවල වටිනාකම, 2015 වසරේදී සටහන් කර ගැනීමකින් තොරව ණයහිමියන් ගෙවූ සහ 2014.12.31 දිනට ණයහිමියන්ගේ වටිනාකම	27,244,826.40
පොල් පැලවල වටිනාකම, 2015 වසරේදී සටහන් කර ගැනීමකින් තොරව ණයහිමියන් ගෙවූ සහ 2014.12.31 දිනට ණයහිමියන්ගේ වටිනාකම	268,880.00
පසුගිය වසරේ ගැලපුම් ශේෂය	28,325,535.30

ආදර්ශ පොල් උද්‍යාන ලෙජරය - පසුගිය වසරේ ගැලපීම් ගිණුම-අංක 2514

කොහොඹාන	පේ/169	ගොඩනැගිලි ක්ෂයවීම් සම්බන්දව අඩු ගැලපිලි	3,434.50
ගර්වලන්ඩ්	පේ/161	2014.12.31 දිනට වාහන ක්ෂයවීම්	(200,000.00)
	පේ/162	2014.12.31 දිනට වැටවල්වල ක්ෂයවීම්	38,096.23
	පේ/167	2014.12.31 දිනට වාහන ක්ෂයවීම්	50,000.00
තර්මකර්නි	පේ/163	2014 අධි ක්ෂයවීම් ඉවත් කිරීම්	(357,655.07)
නාගන්සෝල	පේ/164	2014 වසරේ යන්ත්‍රසූත්‍රවල අධි ක්ෂයවීම්	(7,812.89)
	පේ/166	2014 වසරේදී අඩු ක්ෂයවීම්	15,116.87
බෝපිටිය	පේ/160	2014 වසරේදී අධි ක්ෂයවීම්	(12,250.00)
ඩේසිවේලි	පේ/168	2014 වසරේදී වාහන අධි ක්ෂයවීම්	(20,849.90)
ලේනව	පේ/165	2014 වසරේදී යන්ත්‍රසූත්‍ර අධි ක්ෂයවීම්	(12,992.00)
		පසුගිය වසරේ ගැලපුම් ශේෂය	504,912.26



ප්‍රාදේශීය කාර්යාල ලෙජරය - පසුගිය වසරේ ගැලපීම් ශේෂය - 2514

පො.ස.පු.ම	පේ/18	2014 දෙසැම්බර් ලෙජරයේ පිටපත් කිරීමේ දෝ නිවැරදි කිරීම	(21,309.50)
ත්‍රිකුණාමලය	පේ/20	2015 වසරේ අන්තර් හුවමාරු කේත අංකවල නිවැරදි කිරීම	3,600.00
මාරවිල	පේ/22	2014 වසරේ උපවිත වියදම් සඳහා අධි වෙන් කිරීම්	(185,922.95)
මාරවිල	පේ/23	2014 වසරේ උපවිත වියදම් සඳහා අධි වෙන් කිරීම්	(244,857.18)
මාරවිල	පේ/24	2014 වසරේ උපවිත වියදම් සඳහා අධි වෙන් කිරීම්	(10,275.00)
පො.ස.පු.ම	පේ/36	2015 වසරේ රතු කුරුම්ණියහි ඉතිරි මුදල්	(235,721.36)
H/O ජර්නලය	පේ/33	H/O හි අන්තර් හුවමාරුවේ නිවැරදි කිරීම් 2015 කේත අංක J/04	(2,910.60)
පො.ස.පු.ම	පේ/45	සංසරණයේ ඇති මුදල්, ප්‍රධාන කාර්යාලයට නොලැබූ	(40.00)
ගාල්ල	පේ/52	සුළු මුදල් අග්‍රිම ගිණුම- මුද්දර වටිනාකම දෙවරකි සටහන් කිරීම	(165.00)
ගම්පහ	පේ/83	උපවිත වියදම්- තවත්	(55,858.67)
		පසුගිය වසරේ ගැලපීම් ශේෂය	(753,460.26)

පොදු ලෙජරය - පසුගිය වසරේ ශේෂයට කළ ගැලපීම් - 2514

පී/පේ/09	ඇස්තමේන්තුගත පොලියට වඩා වැඩියෙන් ස්ථාවර තැන්පත්වලින් පොලී ලැබීම	(1684.33)
පී/පේ/34	2015 වසරේ එම්.එස්.කේ වරාගොඩ මහතාගේ ණයවල ගැලපීම් - ඔහු ආපසු සේවයට වාර්ථා කළ නිසා	122,110.77
පී/පේ/60	2014 වසරේ පසුකාලීන ගැලපීම් ගිණුමෙන් ඒකාබද්ධ අරමුදල් ගිණුමේ ගැලපීම්	(669,339.89)
පී/පේ/78	2014 වසරේ සේවයෙන් ඉවත්වූ ජී. ජෙගන් මහතාගේ ණය ගැලපීම්	2,748.04
පී/පේ/102	2014 වසරේ සේවයෙන් ඉවත්වූ L.P.K.S. මහතාගේ මණ්ඩලයේ ණය ගැලපීම්	143,369.02
පී/පේ/159	යළි සේවයට බැඳුණු එම්.එස්.කේ වරාගොඩ මහතාගේ මණ්ඩලයට ණය ඇතුළත් කිරීම	(92,737.61)
පී/පේ/162	යළි සේවයට බැඳුණු එල්.පී.කේ කුමාර මහතාගේ මණ්ඩලයට ණය ඇතුළත් කිරීම	(124,000.00)
පී/පේ/163	2014 වසරේ අවලංගු කළ චෙක්පත් ගිණුම්වල වටිනාකමේ වෙනස්වීම්	(14,020.00)
පී/පේ/166	2014 වසරේ අවලංගු කළ චෙක්පත් ගිණුම්වල වටිනාකමේ වෙනස්වීම්	446.00
පී/පේ/174	ඉද්ධ අගය රු.1/- නොසලකා, කාර්යාලීය උපකරණවල ක්ෂයවීම් ගණනයේදී සිදු වූ වැරදි නිවැරදි කිරීම	11.00
පී/පේ/176	පසුගිය වසරේ ආපදා ණය ගණනයේදී සිදු වූ දෝෂ ගැලපීම්	(234,509.36)
පී/පේ/177	පසුගිය වසරේ වාහන ණය ගණනයේදී සිදු වූ දෝෂ ගැලපීම්	4,061.26
පී/පේ/178	පසුගිය වසරේ යතුරුපැදි ණය ගණනයේදී සිදු වූ දෝෂ ගැලපීම්	40.31
පී/පේ/179	පසුගිය වසරේ උත්සව අත්තිකාරම් ගණනයේදී සිදු වූ දෝෂ ගැලපීම්	2,950.00
පී/පේ/180	විවිධ ණයගැති ගිණුම් තුළ ඇති වැරදි ගැලපීම්	(64,255.50)
පී/පේ/190	වියසම් ගිණුමේ ඇත්ලත් කළ අතිරික්ත මුදල ගැලපීම්, 2014 ආදායම් වියදම් ගිණුමට ඇතුළත් කිරීම	(174)
පී/පේ/191	2014.12.31ට මුදලින් නොගෙවන ලද එහෙත් සමුච්ඡිත වන වටිනාකම	(611,462.47)
	පසුගිය වසරේ ගැලපීම් ශේෂය	(866,934.61)



1.3 2015.12.31 සිට අවසන් වන, වසරේ මූල්‍ය වාර්තා පිටපත බලපාන්නාවූ කිසිදු සිදුවීමක් සිදුව නොමැත. කෙසේ වෙතත්, මෙම පිටපත 2016.03.30 වන දින පැවැත්වූ රැස්වීමේදී අනුමත කර ඇත.

1.4 ප්‍රධාන කාර්යයාලීය ගොඩනැගිල්ල නාගරික සංවර්ධන අධිකාරියෙන්වසර 50ක කාලයක් සඳහා බදු පදනමින් ලබාගත් ඉඩම තුළ ඉදි කර ඇත.

01.	බදු ගිවිසුම් ගණන	:-	220
02.	ගිවිසුම ආරම්භ වන දිනය	:-	2000.09.22
03.	බදු කාල සීමාව	:-	50 Years
04.	බදු කුලිය	:-	7,342,444.3
05.	ඉඩමේ වපසරිය	:-	0.1760 Hec.
06.	වාර්ෂික කාර්යක්ෂමතා අගය	:-	146,848.89
07.	මේවන තෙක් කාර්යක්ෂමතාවය	:-	2,202,733.35
08.	ශුද්ධ අගය (2015.12.31)	:-	5,139,711.01

1.5 පාරිතෝෂික වෙන් කිරීම්

*සත්‍ය වෙන් කිරීම් රු. 87,078,614/83 වන අතර වාර්ෂික ගෙවීම් රු. 28,121,777/16 වේ.

*සේව්‍යයගේ දායකත්වය - 15% වන අතර සේවක දායකත්වය- 10%ක් වේ.

1.6 ගිණුම් ප්‍රතිපත්තිවල වෙනස්වීම්:

පෙර වසරවල මෙන් ආයතනය විසින් යොදා ගන්නා ලද ගිණුම් ප්‍රතිපත්ති වෙනස්ව පවතී.

2.1 සන්සන්දනාත්මක තොරතුරු:

මණ්ඩලය විසින් භාවිත කරන ගිණුම් ප්‍රතිපත්ති පෙර වසරවල මෙන් නොවෙනස්ව පවතී. පවතින වසරේ ඉදිරිපත් කිරීමට අනුකූල වන පරිදි, පසුගිය වසරේදී පැවති සංඛ්‍යා, අගයන් හා විස්තර අවශ්‍ය වන පරිදි වෙනස් කර ඇත.

2.2 අඛණ්ඩතාවය:

මූල්‍ය ප්‍රකාශන පිළියෙළ කිරීමේදී, කළමනාකරණය විසින්, අනාගතය පිළිබඳව ඇති සියළුම තොරතුරුද සැලකිල්ලට භාජනය කරමින්, අඛණ්ඩතාවය පවත්වා ගෙන යාම පිණිස, මණ්ඩලයේ බැරකම්වල විවිධ සංසටක පිළිබඳව ඇගයුමක් කර ඇත.



2.3 අවිනිශ්චිත ණය සඳහා දීමනා (ප්‍රතිපාදන)

කිසියම් ප්‍රතිපාදනයක් (දීමනාවකි) වෙන් කළ යුතුදැයි ඇගයීම පිණිස, මණ්ඩලය සෑම මූල්‍ය තත්ව ප්‍රකාශන දින, සියළුම ලැබිය යුතුව ඇති මුදල් පිළිබඳවම විමර්ශනය කරයි. කළමනාකරණය එකී ඇස්තමේන්තු සෑදීමේදී, එකී මුදල්වල කාල ප්‍රාන්තරය, හිඟ මුදල් ප්‍රමාණය වැනි දෑ මෙන්ම ණය අය කර ගැනීමේදී අවිනිශ්චිතතාවය පෙන්නුම් කරන යම් සාධක තිබේද යන්න සලකා යම් තීරණයකට එළඹෙයි.

2.4 දේපල, යන්ත්‍රාගාර හා උපකරණ (ස්ථාවර වත්කම්) PP

අ. පිරිවැය හා තක්සේරුකරණය

දේපල, යන්ත්‍රාගාර හා උපකරණ පිරිවැය මත පදනම්ව ප්‍රකාශ කිරීම හෝ වෙළඳපල වටිනාකමින් සමුච්ඡිත ක්ෂයවීම් හා වෙනත් යම්කිසි සමුච්ඡිත වටිනාකම්වීමක් ඇත්නම් එයද අඩුකර ගණනය කරනු ලබයි.

දැනට පවතින වටිනාකම අය කර ගැනීමට නොහැකි තත්වයන් තුළ, මණ්ඩලය දේපල, යන්ත්‍රාගාර හා උපකරණවල වත්මන් පවතින වටිනාකමට යම් හානියක්, වටිනාකම අඩුවීමක්ද සැලකිල්ලට ගෙන ඒවායේ වටිනාකම විමර්ශනය කරයි.

ප්‍රාග්ධන අරමුදල් භාවිත කරමින් වත්කම් පුනරුත්ථාපනය කරනවිට, ඒ ඒ වත්කම් නැවත ඇස්තමේන්තු කිරීම සලකා බලන්නේ එහි පුනරුත්ථාපන කටයුතු කළ පසුවය.

දේපල, යන්ත්‍රාගාර හා උපකරණ පිරිවැය යනු ඒවායේ මිලදී ගත් පිරිවැය හෝ ඒවා මිලට ගැනීමේදී දැරීමට සිදුවූ අත්‍යාවශ්‍ය හෝ විවිධ වියදම්ද සැලකිල්ලට ගනිමිනි.

දේපල, යන්ත්‍රාගාර හා උපකරණවල පිරිවැය වාර්ථා කරන්නේ එහි සමුච්ඡිත ක්ෂයවීම් අඩු කිරීමෙනි.

2.5 අරමුදල්කරණය හා ක්ෂයවීම්:

ස්ථාවර වත්කම් අත්පත් කර ගැනීමට අවශ්‍ය අරමුදල් මඟ භාණ්ඩාගාරයෙන් හා ස්වකීය අරමුදල් (මණ්ඩලයේ) අරමුදල් සපයන් ලැබේ. වත්කමක පවතින වටිනාකම තීරණය කරනු ලැබීමේදී, එය ප්‍රවාහණය කිරීමට වැය කළ මුදලට (FOB), පිරිවැය, රක්ෂණය, ප්‍රවාහණ වියදම් (CIF), නිශ්කාශන කටයුතුවලට කළ වියදම්, ප්‍රවාහණ ගාස්තු, එකී වත්කම වත්මන් තත්වයට පත් කිරීමට කළ අනෙකුත් දේශීය වියදම්ද සැලකිල්ලට ගනී. වත්කම් ක්ෂයවීමේ ගණනය කිරීම පහත අයුරින්, ශ්‍රී ලංකා රාජ්‍ය අංශ ගිණුම් ප්‍රමිතීන් -07 (Sri Lanka Public Sector Accounting Standards) අනුව සිදු කරයි. පොල් වගා කිරීමේ මණ්ඩලය, ඉඩම් හැර, එහි දේපල, යන්ත්‍රාගාර හා උපකරණ (ස්ථාවර වත්කම්) ක්ෂය කිරීම සිදු කරන්නේ සරල රේඛීය ක්‍රමයකටය.



පසුගිය වසරේ මෙන් නොවෙනස්ව පවතින, මේ සඳහා යොදා ගෙන ඇති වාර්ෂික අනුපාතයන් වන්නේ,

පරිණතවූ වැවිලි	2%
ගොඩනැගිලි	5%
වැටවල්	5%
වාරිමාර්ග	5%
ලීබ්ලු හා සවිකිරීම්	10%
ක්ෂේත්‍ර උපකරණ	10%
මෙවලම්	10%
යන්ත්‍රාගාර හා යන්ත්‍රසූත්‍ර	10%
පුස්තකාල පොත්	10%
මෝටර් රථ	20%

2.6 ක්‍රියාත්මක වෙමින් පවතින වැඩ කටයුතු :

සෘජු ද්‍රව්‍යවල පිරිවැය, සෘජු ශ්‍රමය හා නිෂ්පාදන සඳහා වන මූලික ප්‍රාග්ධනයෙහි සුදුසු අනුපාතයක් (කොටසක්) සාමාන්‍ය මෙහෙයුම් ධාරිතාවය මත පදනම් වේ. දැනට සිදුවෙමින් පවතින ප්‍රාග්ධන වැඩ කටයුතු ක්ෂය කිරීමක් නොකරයි.

2.7 ආයෝජන

ආයෝජන පිරිවැය පදනමින් ප්‍රකාශයට පත් කරනු ලබයි.

2.8 මුදල් හා මූල්‍ය සමකොටස්

මූල්‍ය ප්‍රවාහ ප්‍රකාශනයේ මුදල් හා මූල්‍ය සමකොටස් සමන්විත වන්නේ බැංකුවේ ඇති මුදල්, අත ඉතිරි මුදල් හා කෙටි කාලීන තැන්පතු වලිනි.

2.9 තොග:

තොගවල වටිනාකම ගණනය කරනු ලබන්නේ අඩම පිරිවැයකට වන අතර, ශුද්ධ විකුණුම් අගයට සහ යල් පැන ගිය හා ඉතා සෙමින් අලෙවි වන තොග සඳහා ප්‍රතිපාදන වෙන් කර ඇත. කෘෂිකාර්මික නිෂ්පාදන තොග වල වටිනාකම ගණනය කරනු ලබන්නේ එකී නිෂ්පාදන විකිණීමෙන් ලද ශුද්ධ වටිනාකම මතය.

2.10 සේවක ප්‍රතිලාභ බැරකම් හා පාරිතෝෂික

විශ්‍රාම ප්‍රතිලාභ :

සේවකයින්ට විශ්‍රාමික ප්‍රතිලාභ ගෙවනු ලබන්නේ නියම කරන ලද ව්‍යවස්ථාපිත අවශ්‍යතාවයන්ට අනුවය.

ආයතනයක සේවක අර්ථසාධක අරමුදලට හා සේවක භාරකාර අරමුදලට කරන ලබන දාකන්වය, පිළිවෙළින් 15% හා 3 වේ. පාරිතෝෂික දීමනා ගෙවනු ලබන්නේ ආයතනයක ප්‍රථම වසරේ සිට වන අතර එය 1983 අංක 12 දරණ පනතට අනුව සිදු කරනු ලබයි. මෙම දීමනාව මහ භාණ්ඩාගාරය විසින් අවශ්‍ය අවස්ථාවන් තුළ ගෙවනු ලබයි.

ප්‍රතිපාදන (දීමනා) පහත අයුරින් ගණනය කරනු ලබයි.

(අවසන් වශයෙන් ඉපයූ වැටුප සහ ජීවන වියදම් දීමනා) x 1/2 x නිම කළ සේවා කාලය - වසර



2.11 ණයහිමියන්:

වෙළඳ ණයහිමියන් හඳුනා ගනු ලබන්නේ මණ්ඩලයට භාණ්ඩ ලැබෙන අවස්ථාවේදීය.

2.12 වෙළඳමය හා වෙනත් අයවිය යුතු මුදල්:

වෙළඳමය හා වෙනත් අයවිය යුතු මුදල් ප්‍රකාශ කරනු ලබන්නේ උපලබ්ධි කර, බොල්ණය හා අවිනිශ්චිත ණය සඳහා ශුද්ධ දීමනා ඇස්තමේන්තු කිරීමෙනි. බොල් ණය හා අවිනිශ්චිත ණය සඳහා දීමනාවක් වෙන් කරනු ලබයි.

2.13 පොලී ආදායම:

පොලී ආදායම හඳුනා ගනු ලබන්නේ එකී පොලී ආදායම ලබා ගන්නා අවස්ථාවේදීය.

2.14 වත්කම් බැහැර කිරීම (අලෙවි කිරීම) මත ලද ලාභ හා පාඩු:

දේපල, යන්ත්‍රාගාර, උපකරණ සහ වෙනත් ජංගම නොවන වත්කම්වල ආදායම් ස්වභාවයෙන් ලැබෙන වටිනාකමේ ශුද්ධ ලාභය හෝ පාඩුව ආදායම් ප්‍රකාශනයේ ගිණුම්ගත කරන්නේ එකී දෑ බැහැර කිරීමේ ක්‍රියාදාමයේදී සිදුවන හා අනෙකුත් අලෙවි වියදම් අඩු කිරීමෙන් පසුවය. ප්‍රධාන ආදායම් උත්පාදන ක්‍රියාකාරකම්වලින් පරිබාහිරවූ, අවශේෂ ක්‍රියාකාරකම්වලින් උත්පාදනය වන සහ ද්‍රව්‍යාත්මක නොවන මණ්ඩලයේ සමානවූ ගණුදෙනුවලින් ඉපැයෙන ශුද්ධ ලාභය හෝ පාඩුව ශුද්ධ පදනමින් සමුච්ඡිත කොට (එකතු කොට), වාර්ථා කිරීම හා ඉදිරිපත් කිරීම සිදු කරයි.

2.15 විලම්බිත වියදම්

මෙමගින් පෙන්නුම් කරනු ලබන්නේ නව වගවේදී ඇති වන වියදම්ය. නව වගාව ඵල හට ගන්නාවිට, එකී නව වගාවේ වියදම් අනුපාතික කපා හරිනු ලබයි.

2.16 වියදම්:

ආදායම් ප්‍රකාශනයේ වියදම් හඳුනා ගනු ලබන්නේ, යම් නිශ්චිත ආදායමකට අදාල, සුදුසු පරිදි, පිරිවැය හා ඉපැයීම අතර ඇති සෘජු සම්බන්ධතාවය පදනම් කර ගෙනය. එමෙන්ම, මණ්ඩලය පවත්වා ගෙන යාමට වැය වන වියදම්, දේපල, යන්ත්‍රාගාර සහ උපකරණවල ක්ෂයවීම් ආදායමට සාපේක්ෂව වියදම් ගණනය කිරීමේදී ආදායමෙන් අය කර ගනු ලබයි.

2.17 අධිකරණ නඩු:

සේවකයින් විසින් මණ්ඩලයට එරෙහිව කම්කරු විනිශ්චය සභාවේ නඩු හතක් (7) ගොනු කර ඇති අතර තවත් නඩු දෙකක් ණයහිමියන් විසින් මණ්ඩලයට එරෙහිව ගොණු කර ඇත. තවද, මණ්ඩලය විසින්ද සේවකයින්ට එරෙහිව අභියාචනාධිකරණයේ නඩු දෙකක් (2) ගොණු කර ඇත.



2.18 බදු ඉඩම්:

ප්‍රධාන කාර්යාලයීය ගොඩනැගිල්ල ඉදි කොට ඇත්තේ නාගරික සංවර්ධන අධිකාරිය විසින් බදු පදනමින් දෙනු ලැබූ ඉඩමකය. මෙම ගොනැගිල්ලේ වාර්ෂික ක්ෂයවීම 5% වන අතර, ඉඩමේ බදු කාල සීමාව පුරා වසර 50කින් නිම වනු ඇත.

2.19 ආදර්ශ පොල් උයන් (CMG):

අ.1976-1977 කාල පරිච්ඡේදය තුළ, විවිධ අවස්ථාවල බලපත්‍ර හෝ ලිඛිත අවසරපත් මගින් ඉඩම් සංවර්ධන කොමිසම විසින් පොල් සංවර්ධන මණ්ඩලයට පවරන ලද ඉඩම්වල, පොල් සංවර්ධන මණ්ඩලය විසින් නඩත්තු කටයුතු හා සංවර්ධනය කරනු ලබන ආදර්ශ පොල් උයන් පිළිබඳ තොරතුරු පහත දැක්වේ. මේ සම්බන්ධව නිදහස් භුක්තිය හෝ බදු භුක්ති ඔප්පු ලබා නොමැති අතර, මෙකී ඉඩම්වලට අදාලව වාර්ෂිකව බදුකුලී ගෙවා ඇත.

ආදර්ශ පොල් උද්‍යානය	ඉඩම් අක්කර ගණන
නාගන්සෝල	406
රන්දෙනිය	360
ලේනව	517
කොරෙයි	469
බෝපිටිය	142
උඩුගමවත්ත	41

ආ. 1976-1977 කාල පරිච්ඡේදය තුළ, විවිධ අවස්ථාවල බලපත්‍ර හෝ ලිඛිත අවසරපත් මගින් ඉඩම් සංවර්ධන කොමිසම විසින් පොල් සංවර්ධන මණ්ඩලයට පවරන ලද ඉඩම්වල, පොල් සංවර්ධන මණ්ඩලය විසින් නඩත්තු කටයුතු හා සංවර්ධනය කරනු ලබන ආදර්ශ පොල් උයන් පිළිබඳ තොරතුරු පහත දැක්වේ. මෙම ඉඩම්වලට කිසිදු බිම්කුලියක් හෝ බදු මුදලක් ගෙවා නොමැත.

ආදර්ශ පොල් උද්‍යානය	ඉඩම් අක්කර ගණන
ගර්ටලන්ඩ්	365
පාසිකුඩා	256
කොහොඹාන	153
මුන්දලම	14
කරන්තෙයි හා තර්මකර්නි	602

ඇ. ඉඩම් සංවර්ධන කොමිසම විසින් ඉහත (අ) හා (ආ) අයිතමයන්හි ඇති ඉඩම් මණ්ඩලය වෙත පැවරීමට සිය කැමැත්ත ලබා දී ඇත. ඒ අනුව, එකී ඉඩම් අත්පත් කර ගැනීමට අවශ්‍ය පියවර ගනිමින් පවතී.

ඈ. පරිණතවූ වගාවේ ක්ෂයවීම් සඳහා ප්‍රතිපාදන පරිණත වගාවේ ඵලදායී කාලය වසර 50ක් ලෙස උපකල්පනය කොට, එහි ක්ෂය ප්‍රතිභාගය 2% ක් ලෙස ගණනය කරනු ලැබ ඇත.



ඉ. පොල් අලෙවි ආදායම

201... දෙසැම්බර් 31න් අවසන් වූ සමාලෝචිත කාලය වන විට, වෙන්දේසි මගින් අලෙවි කරන ලද, එහෙත් පොල් ගැණුම්කරුවන් විසින් බැහැරට රැගෙන ගොස් නැති, පොල් සංවර්ධන මණ්ඩලයේ වතු වල ඇති සියළුම පොල් තොග ප්‍රමාණයන්. 201... දෙසැම්බර් 31 වන විට අලෙවි ආදායම ලෙස ගණනය කර ඇත.

ඊ. පශු සම්පත්වල වටිනාකම ප්‍රවර්ධනය වීම

පශු සම්පත්වල වටිනාකම ප්‍රවර්ධනය වීමේ පදනම වන්නේ ජාතික පශු සම්පත් සංවර්ධන මණ්ඩලය විසින් අනෙකුත් සමාන සත්ත්ව ගොවිපලවල දියුණු ක්‍රමවේදවලට තම ව්‍යාපෘතිවලට යොදා ගත්තාක් මෙන්, මණ්ඩලය විසින්ද තම ආදර්ශ පොල් උයන් තුළ ක්‍රියාත්මක කළ පශු සම්පත් ව්‍යාපාරික කටයුතුවලට එවන් දියුණු ක්‍රමවේද භාවිතා කිරීමයි. ගණනය කරනු ලැබ ඇති තොගවල සත්‍ය වටිනාකම අනුව එකී අගයන් මණ්ඩලයේ ගිණුම්වලද ඇතුළත් කොට සහතික කරනු ඇත.

2.20 පොල් පැළ තවාන්:

විවිධ අවස්ථාවල බලපත්‍ර හෝ ලිඛිත අවසරපත් මගින් ඉඩම් සංවර්ධන කොමිසම, පොල් පර්යේෂණායතනය හා මහවැලි සංවර්ධන අධිකාරිය විසින් පොල් සංවර්ධන මණ්ඩලයට පවරන ලද ඉඩම්වල, පොල් සංවර්ධන මණ්ඩලය විසින් නඩත්තු කටයුතු හා සංවර්ධනය කරනු ලබන පොල් පැළ තවාන් 38ක තොරතුරු පහත දැක්වේ.

නව්‍යන	අක්කර	නව්‍යන	අක්කර	නව්‍යන	අක්කර
කිරිඳිවැල	7	ලබුදූව	1	හඳපානාගල	12
වල්පිට	5	බද්දේගම	8.5	උල්හිටිය	72
එරම්ණිගොල්ල	6.5	උහන	22	පොළොන්නරුව	10
මත්තමගොඩ	12	ඇඹිලිපිටිය	21	කලාවැව	8
දොඩම්ගස්ලන්ද	10	කිරිමැටියාන	16	කුඹුරුපිඩිඩි	50
වාරියපොළ	10	ඇතාවිල්ලුව	23	මයිලම්බාවේලි	50
නිකවැරටිය	10	විල්පොත	23	කිලිනොච්චි	5
වෙන්තෝරුව	10	මැදමුලන	20	අච්චුවේලි	8
පොල්ගහවෙල	10	කන්දෙකැටිය	13	වැලිපිටිය	25
ඉබ්බාගමුව	22	බිංගිරිය	10	පලෙයි	31
පල්ලේකැලේ	10.5	හෙට්ටිපොළ	5	අලම්පිල්	15
වැලිගම	17	දියදොර	7.5	කොරොස්දූව	10
මයුරාපුර	10			වල්ලිපුරම්	25



2015.12.31 දිනට අඟුණ සටහන්
සටහන - 03

පොල් වගා කිරීමේ මණ්ඩලය
සිදුවෙමින් පවතින වැඩකටයුතු

	2015 රු.	2014 රු.
පොදු ලෙජරය		
ගොඩනැගිලි ඉදි කිරීම (34 වන පිටුව බලන්න)	72,132,370.85	55,684,007.24
ආදර්ශ පොල් උයන් ලෙජරය		
ගොඩනැගිලි ඉදි කිරීම් - බෝපිටිය	3,238,116.00	3,238,116.00
ගොඩනැගිලි ඉදි කිරීම් -කෝරෙයි	-	-
ගොඩනැගිලි ඉදි කිරීම් -මුන්දලම	-	-
ගොඩනැගිලි ඉදි කිරීම් -ගර්වලන්ඩි	12,010.00	12,010.00
ගොඩනැගිලි ඉදි කිරීම් -පාසිකුඩා	4,450,969.37	4,450,969.37
ගොඩනැගිලි ඉදි කිරීම් -කොහොඹාන	333,828.00	333,828.00
ගොඩනැගිලි ඉදි කිරීම් - නර්මකර්නි	2,491,565.59	2,491,565.59
ගොඩනැගිලි ඉදි කිරීම් - දෙසිවෙලි	2,347,149.82	2,347,149.82
	12,873,638.78	12,873,638.78
එකතුව	85,006,009.63	68,557,646.02

2015.12.31 දිනට අඟුණ සටහන්
සටහන - 04

පොල් වගා කිරීමේ මණ්ඩලය
ආයෝජන

	2015 රු.	2014 රු.
ස්ථාවර තැන්පතු (පොදු)	7,136,093.41	6,662,259.82
ස්ථාවර තැන්පතු (ලෝක බැංකු ව්‍යාපෘතිය)	17,520,055.30	16,795,557.46
	24,656,148.71	23,457,817.28
කල්පිත ආයෝජන		
ස්ථාවර තැන්පත්	199,366,839.58	199,975,586.41
ණය සුදාකුම් ආයෝජන	60,184,200.54	25,356,752.18
ප්‍රතිමූල්‍ය ණය ආයෝජන	308,843,920.13	254,978,087.52
ප්‍රතිමූල්‍ය ආයෝජන	90,947,269.81	114,847,574.20
එකතුව	659,342,230.06	595,158,000.31

2015.12.31 දිනට අඟුණ සටහන්
සටහන - 05

පොල් වගා කිරීමේ මණ්ඩලය
ජෛවීය වත්කම් (විලම්භිත වියදම්)

	2015 රු.	2014 රු.
නව පරිණත වගාවල (පොල්)		
2015.01.01ට අයුතු	183,984,333.42	165,731,113.40
අඩු කළා - පරිණත වගාවලට පරිවර්ථනය කළ ප්‍රමාණය	- 25,966,897.78	- 32,004,196.77
එකතු කළා - වසර තුළ අය කළ ප්‍රමාණය	37,829,085.07	50,257,416.79
	195,846,520.71	183,984,333.42
වන වගාව		
2015.01.01ට අයුතු	4,235,404.20	3,809,536.39
එකතු කළා - වසර තුළ අය කළ ප්‍රමාණය	837,860.45	425,867.81
	5,073,264.65	4,235,404.20
නව වගාව (රබර්)		
2015.01.01ට අයුතු	21,318.35	21,318.35
එකතු කළා - වසර තුළ අය කළ ප්‍රමාණය	-	-
	21,318.35	21,318.35
ජීව රසායන (බයෝ ගැස්) ව්‍යාපෘතිය		
2015.01.01ට අයුතු	300,374.28	300,374.28
එකතු කළා - වසර තුළ අය කළ ප්‍රමාණය	-	-
	300,374.28	300,374.28
සංවර්ධන වැඩසටහන්		
ඉඩම් සංවර්ධන වැඩසටහන - පලෙයි	86,367,151.76	63,514,726.16
එකතු කළා - 2015 වසර තුළ අය කළ ප්‍රමාණය	-	22,852,425.60
	86,367,151.76	86,367,151.76
එකතුව	287,608,629.75	274,908,582.01



2015.12.31 දිනට ශිඝ්‍රම සටහන්
සටහන - 06

පොල් වගා කිරීමේ මණ්ඩලය
බදු ඉඩම්

	2015 රු.	2014 රු.
2015.01.01 දිනට ආරම්භක ශේෂය	5,286,559.90	5,433,408.79
වසර තුළ කපා හළ ප්‍රමාණය	146,848.89	146,848.89
2015.12.31 දිනට ශේෂය	5,139,711.01	5,286,559.90

2015.12.31 දිනට ශිඝ්‍රම සටහන්
සටහන - 07

පොල් වගා කිරීමේ මණ්ඩලය
2054.12.31 දිනට - නොග

	2015 රු.	2014 රු.
ලිපිද්වාර හා පාරිභෝගික ද්‍රව්‍ය	2,017,957.10	1,503,847.48
ගොඩනැගිලි ද්‍රව්‍ය	144,989.23	144,989.23
Air Rifle	1,099,268.00	2,783,468.00
තවත් නොග		3,262,214.33
පෙට්‍රෝල් බැග්ස්	2,053,381.12	3,794,768.56
පැළ	130,861,925.00	215,676,925.00
බීජ පොල්	993,730.00	5,762,304.00
රසායනික ද්‍රව්‍ය	6,554,202.73	6,471,988.62
තවත් / විවිධ නොග	10,795.00	18,725.00
ප්‍රතික්ෂේපිත පැළ	3,958,446.00	5,563,536.00
තෝරා ගත් පොල්	1,337,670.00	978,420.00
වාහන අමතර නොටස් නොග	628,196.56	-
පෙහොර	46,200.00	-
ඉන්ධන	17,130.25	-
පෛඪිය නොග		146,461,676.66
ගව නොග	18,333,655.00	17,193,355.00
කුකුළු	54,600.00	289,125.00
බැටළු / එළ	3,101,850.00	5,173,658.00
වතු වල නොග		21,490,105.00
පොල්	19,415,056.50	14,392,164.68
පැළ/ විවිධ	5,877,345.00	115,152,737.44
කෙටුම්පතු	565,075.00	-
රබර්	-	201,395.00
කෙඳි නොග (කොහු)	156,022.50	-
බී	144,971.96	-
පොලි බැග්	41,572.50	-
කපු	2,924,037.78	1,345,265.91
කප්පු නොග	7,045,666.19	3,928,407.59
පොහොර		36,169,747.43
එකතුව	207,383,743.42	400,375,080.51

2015.12.31 දිනට ශිඝ්‍රම සටහන්
සටහන - 08

පොල් වගා කිරීමේ මණ්ඩලය
ණයගැනීයන්

	සටහන	2015 රු.	2014 රු.
වෙළඳ ණයගැනීයන්	D/1	53,707,968.74	53,937,125.68
මාණ්ඩලික ණයගැනීයන්	D/2	29,268,800.86	25,577,166.59
වෙනත් ණයගැනීයන්	D/3	10,756,608.54	10,578,704.90
		93,733,378.14	90,092,997.17
අඩු කළා - බොල් ණයගැනීයන් - පොදු	-	317,829.91	317,829.91
ආදර්ශ පොල් උයන්	-	1,203,812.50	1,203,812.50
එකතුව		92,211,735.73	88,571,354.76



2015.12.31 දිනට ගිණුම් සටහන්
සටහන - 09

පොල් වගා කිරීමේ මණ්ඩලය
ආපසු ගෙවීම්

	2015	2014
	රු.	රු.
1. පොදු ලෙජරය	18,163.86	133,554.25
එකතුව	18,163.86	133,554.25

2015.12.31 දිනට ගිණුම් සටහන්
සටහන - 10

පොල් වගා කිරීමේ මණ්ඩලය
තැන්පත්

	2015	2014
	රු.	රු.
ආ.පොල් කඩාන් තැන්පත්	-	894,140.62
ප්‍රධාන කාර්යාලීය තැන්පත් (අධිකරණ නඩු)	2,522,707.36	2,522,707.36
ප්‍රාදේශීය කාර්යාලීය තැන්පත්	351,300.00	351,300.00
පුහුණු මධ්‍යස්ථාන තැන්පත් } (ඉන්ධන)	30,000.00	30,000.00
කඩාන් තැන්පත්	290,000.00	290,000.00
එකතුව	3,194,007.36	4,088,147.98

2015.12.31 දිනට ගිණුම් සටහන්
සටහන - 11

පොල් වගා කිරීමේ මණ්ඩලය
ආයෝජන

	2015	2014
	රු.	රු.
පොල් සංචාරක ව්‍යාපෘතිය	22,197,338.80	22,197,338.80
ප්‍රධාන කාර්යාලීය ආයෝජන	466,931.83	446,093.07
එකතුව	22,664,270.63	22,643,431.87



2015.12.31 දිනට ගිණුම් සටහන්
සටහන - 12

පොල් වගා කිරීමේ මණ්ඩලය
මුදල් හා මූල්‍ය සමකොටස්

	2015		2014	
	රු.		රු.	
බැංකුගත මුදල්				
ප්‍රධාන කාර්යාලීය ගිණුම් අංක	971	2,412,713.08	2,258,612.32	
ප්‍රධාන කාර්යාලීය ගිණුම් අංක	975	1,649,601.12	231,794.35	
ප්‍රධාන කාර්යාලීය ගිණුම් අංක	1840	102,715.72	102,715.72	
ප්‍රා/කා ශේෂය		3,717,164.45	1,677,148.38	
බැංකුවල ඇති මුදල් (ණය) ගිණුම් අංක	2011	100.00	100.00	
පොදු ලෙජරය ලංකා බැංකු ගිණුම් අංක	1841	230,323.53	230,323.53	
ප්‍රධාන කාර්යාලීය පොහොරගිණුම් අංක	1540	569,952.32	569,952.32	
ප්‍රධාන කාර්යාලීය පැළ ගිණුම් අංක	1675	35,480,097.95	8,491,997.03	
තවත් ඒකක ගිණුම් අංක	988	1,929,177.45	2,546,239.50	
ආ. පො. උයන් ගිණුම් අංක		-	198,846.49	
පුහුණු මධ්‍යස්ථාන ගිණුම් අංක	995	43,596,342.94	5,323,135.92	
කප්පුක ගිණුම් අංක	982	543,453.03	462,974.57	
කප්පුක මහජන බැංකු ගිණුම් අංක		100,000.00	100,000.00	
යතුරුපැදි ණය ගිණුම		223,318.11	113,619.47	
ප්‍ර. කාර්යාලීය මුද්දර අග්‍රිමය		90,554,959.70	22,307,459.60	
මුද්දර අග්‍රිමය		-	2,000.00	
ලැන්කින් (මුද්දර ගසන) යන්ත්‍රය		38,205.00	18,301.00	
පරිවර්තන මුදල්		38,205.00	20,301.00	
ප්‍රධාන කාර්යාලීය පැළ ලෙජරය		2,856,614.93	50,571,059.42	
ආදර්ශ උයන් ව්‍යාපෘතිය		3,372,558.61	5,446,657.53	
ප්‍රාදේශීය කාර්යාලීය ලෙජරය		1,787,895.30	667,832.30	
ප්‍රධාන කාර්යාලීය පොදු ලෙජරය		1,797,636.39	6,598.96	
ප්‍රධාන කාර්යාලීය පොදු ලෙජරය ප්‍රා.කා		1,301,273.59	6,228,904.73	
කප්පුක ලෙජරය		127,625.00	-	
		11,243,603.82	62,921,052.94	
		101,836,768.52	85,248,813.54	
එකතුව		101,836,768.52	85,248,813.54	

2015.12.31 දිනට ගිණුම් සටහන්
සටහන - 13

පොල් වගා කිරීමේ මණ්ඩලය
ගිණුම් - ජංගම

	2015		2014	
	රු.		රු.	
ආදර්ශ පොල් උයන් ලෙජරය	-	7,854,746.49	-	5,668,658.16
තවත් ලෙජරය		9,281,418.34	-	1,116,656.28
එකතුව		1,426,671.85		(6,785,314.44)



2015.12.31 දිනට ගිණුම් සටහන්
සටහන - 14

පොල් වගා කිරීමේ මණ්ඩලය

Schedule	2015	2014
	රු.	රු.
වෙළඳ ණයගැතියන්	17,014,937.75	72,853,976.62
ව්‍යාපෘති ණයගැතියන්	3,946,927.10	2,893,587.10
මාණ්ඩලික ණයගැතියන්	1,016,840.28	756,847.66
වෙනත් ණයගැතියන්	9,698,248.94	9,915,954.44
එකතුව	31,676,954.07	86,420,365.82

2015.12.31 දිනට ගිණුම් සටහන්
සටහන - 15

පොල් වගා කිරීමේ මණ්ඩලය

සටහන	2015	2014
	රු.	රු.
පොදු ලෙජරය (ප්‍ර/කා)	1,686,318.60	3,487,035.10
ආදර්ශ උයන් ලෙජරය	3,180,892.79	5,589,800.07
ප්‍රාදේශීය කා. ලෙජරය (සී.ඩී.ටී.සී)	5,808,041.11	13,426,177.93
ප්‍රාදේශීය කා. ලෙජරය	168,359.99	243,166.06
තවත් ලෙජරය	5,237,840.57	8,465,603.02
කප්පුක ලෙජරය	10,450.17	-
එකතුව	16,091,903.23	31,211,782.18

2015.12.31 දිනට ගිණුම් සටහන්
සටහන - 16

පොල් වගා කිරීමේ මණ්ඩලය
ප්‍රතිපාදන

	2015	2014
	රු.	රු.
කෙටිකාලීන ප්‍රතිපාදන		
ඉ.ගො. කොමිසම් බදු ප්‍රතිපාදන - ආදර්ශ උයන්	128,000.00	128,000.00
විගණන ගාස්තු සඳහා ප්‍රතිපාදන	1,132,880.00	884,628.00
ඉ.ගො. කොමිසම් බදු ප්‍රතිපාදන - තවත්	2,773,542.50	2,495,042.50
කම්කරු වී.සභා නඩු ප්‍රතිපාදන - පොදු ලෙජරය	2,077,245.00	2,077,245.00
ආරක්ෂක ගාස්තු සඳහා ප්‍රතිපාදන	700,000.00	-
එකතුව	6,811,667.50	5,584,915.50
දිගුකාලීන ප්‍රතිපාදන		
පාරිභෝගික - පොදු	164,682,305.37	156,617,588.59
තවත්	23,894,906.56	20,462,858.88
ආදර්ශ පොල් උයන්	32,201,478.49	33,769,244.22
එකතුව	220,778,690.42	210,849,691.69



2015.12.31 දිනට ශිඤ්ඤ මට්ටම
සටහන - 17

පොල් වගා කිරීමේ මණ්ඩලය
දායක ප්‍රාග්ධන අරමුදල

	2015 රු.	2014 රු.
2015.01.01 දිනට ආරම්භක ශේෂය		
පොදු ලෙජරය	314,132,585.91	316,124,313.35
එකතුකළා ගැලපුම් - 2015		
පොල් සංවර්ධන හා ජනනා වතු	-	4,321,991.56
සංවර්ධන අමාත්‍යාංශය	-	-
	<u>314,132,585.91</u>	<u>320,446,304.91</u>
අඩු කළා - ගැලපුම්		
	-	-
කපා හළ වසරේ ක්ෂයවීම්	- 25,791,480.10	-
	<u>- 25,791,480.10</u>	<u>- 26,102,719.00</u>
	<u>288,341,105.81</u>	<u>294,343,585.91</u>
රජයේ දායකත්වය		
ගොඩනැගිලි, වාහන, ලිපිද්‍රව්‍ය		
සංවර්ධන වැඩසටහන්	9,350,000.00	19,789,000.00
එකතුව	<u>297,691,105.81</u>	<u>314,132,585.91</u>

2015.12.31 දිනට ශිඤ්ඤ මට්ටම
සටහන - 18

පොල් වගා කිරීමේ මණ්ඩලය
පොදු අරමුදල
(ඒකාබද්ධ අරමුදල)

	2015 රු.	2014 රු.
2015.01.01 දිනට ශේෂය		
පොදු ලෙජරය	510,560,242.36	476,339,169.93
අඩු කළා/ එකතු කළා		
පසුගිය වසරේ ගැලපුම් - පොදු ලෙජරය	866,934.61	- 669,339.89
පසුගිය වසරේ ගැලපුම් - R/L ලෙජරය	753,460.26	-
පසුගිය වසරේ ගැලපුම් - නවතේ ලෙජරය	- 28,376,035.30	-
පසුගිය වසරේ ගැලපුම් - F/L ලෙජරය	-	-
පසුගිය වසරේ ගැලපුම් - ආ. පො.උ	504,912.26	-
	<u>504,912.26 - 26,250,728.17</u>	<u>- (669,339.89)</u>
	<u>484,309,514.19</u>	<u>475,669,830.04</u>
වසරට අදාල ඉද්ධ අතිරික්තය/හිඟය	- 36,341,559.93	34,890,412.32
2015.12.31 දිනට ශේෂය	<u>447,967,954.26</u>	<u>510,560,242.36</u>



2015.12.31 දිනට ගිණුම් සටහන්
සටහන - 19

පොල් වගා කිරීමේ මණ්ඩලය
දායක ප්‍රාග්ධන අරමුදල (කප්පුක)

	2015 රු.	2014 රු.
2015.01.01 දිනට ආරම්භක ශේෂය	520,471,012.23	476,859,448.56
එකතු කළා		
වසරේ රජයේ දායකත්වය	42,500,000.00	6,000,000.00
	562,971,012.23	482,859,448.56
අඩු කළා/ එකතු කළා - පසුගිය වසරේ ගැලපුම්	-	10,096,174.67
	562,971,012.23	492,955,623.23
අඩු කළා/ එකතු කළා -- වසර තුළ මෙහෙයුම් අතිරික්තය (හිඟය) (සටහන 29 බැ)	16,994,059.83	27,515,389.00
2015.12.31 දිනට අවසන් ශේෂය	579,965,072.06	520,471,012.23

2015.12.31 දිනට ගිණුම් සටහන්
සටහන - 20

පොල් වගා කිරීමේ මණ්ඩලය
දායක ණය සුරැකුම් අරමුදල (කප්පුක)

	2015 රු.	2014 රු.
ප්‍රධාන මෙහෙයුම් කටයුතු		
ආදර්ශ උයන්		
බැංකුවල දායකත්වය	6,485,685.83	5,503,513.60
පො.ව. මණ්ඩලයේ දායකත්වය	62,827,149.00	62,827,149.00
	69,312,834.83	68,330,662.60
එකතු කළා : වසරට අදාල දායකත්වය		
බැංකුවල දායකත්වය	1,701,943.15	982,172.23
පො.ව. මණ්ඩලයේ දායකත්වය	-	-
2015.12.31 දිනට අවසන් ශේෂය	71,014,777.98	69,312,834.83



2015.12.31 දිනට ගිණුම් සටහන්
සටහන - 21

පොල් වගා කිරීමේ මණ්ඩලය
ප්‍රාග්ධන සංචිත

	2015	2014
	රු.	රු.
ප්‍රධාන මෙහෙයුම් කටයුතු	53,278,869.76	53,278,869.76
ආදර්ශ උයන්	14,913,591.22	14,266,541.22
2015.12.31 දිනට අවසන් ශේෂය	68,192,460.98	67,545,410.98

2015.12.31 දිනට ගිණුම් සටහන්
සටහන - 22

පොල් වගා කිරීමේ මණ්ඩලය
ආදායම් සංචිත

	2015	2014
	රු.	රු.
2015.01.01 දිනට ශේෂය		
ප්‍රධාන මෙහෙයුම් කටයුතු	4,522,714.85	4,522,714.85
ආදර්ශ උයන්	168,718,922.55	168,718,922.55
	173,241,637.40	173,241,637.40
2015.12.31 දිනට අවසන් ශේෂය	173,241,637.40	173,241,637.40



2015.12.31 දිනට ගිණුම් සටහන්
සටහන - 23

පොල් වගා කිරීමේ මණ්ඩලය

බීජ නිෂ්පාදන ඒකකය සහ තවත්

2015.12.31 දිනට අවසන් වූ වසර සඳහා ලාභාලාභ ගිණුම

	2015	2015	2015	2014
	බීජ නිෂ්පාදන ඒකකය	තවත්	එකතුව රු.	එකතුව රු.
අලෙවි : Subsidy		363,067,750.00	363,067,750.00	610,936,875.00
Cash	-	59,269,143.94	59,269,143.94	68,516,866.52
	-	422,336,893.94	422,336,893.94	679,453,741.52
අඩුකළා - අලෙවි වියදම්				
පොලී බැග් මිලදී ගැනීම	-	19,159,162.94	19,159,162.94	16,448,814.26
රසායන ද්‍රව්‍ය මිලදී ගැනීම	-	11,156,701.12	11,156,701.12	7,154,962.39
කප්පුක පුරවර / පැළ මිලදී ගැනීම	-	-	-	50,824,342.00
කප්පුක පුරවර තවත්වලින් බීජ පොල් මිලදී ගැනීම	-	15,980,605.50	15,980,605.50	16,844,863.03
ආදර්ශ පොල් උයන්වලින් බීජ පොල් මිලදී ගැනීම	-	67,894,500.00	67,894,500.00	96,991,900.00
බීජ පොල් සඳහා පිරිවැය -කප්පුක පුරවර	-	195,733,801.83	195,733,801.83	306,672,645.85
බීජ පොල් සඳහා පිරිවැය -කප්පුක පුරවර	-	-	-	-
		309,924,771.39	309,924,771.39	494,937,527.53
දළ ලාභ		112,412,122.55	112,412,122.55	184,516,213.99
එකතු කළා: රක්ෂණ ආදායම	-	-	-	13,477.50
ප්‍රවාහණ ආදායම	3,831,906.75	-	3,831,906.75	1,166,779.79
පොලී ආදායම	-	-	-	-
පොලී ආදායම	44,912.50	3,868,923.29	3,913,835.79	4,755,633.18
බීජ පොල් ආදායම	-	-	-	-
රසායන ද්‍රව්‍ය අලෙවිය	-	7,419,438.00	7,419,438.00	6,385,486.50
	3,876,819.25	123,700,483.84	127,577,303.09	196,837,590.96
අඩු කළා : වියදම්				
පෞද්ගලික වෙනත	15,475,613.87	-	15,475,613.87	9,240,733.63
අතිකාල දීමනා	1,357,774.63	283,078.72	1,640,853.35	2,024,513.88
අතීයම් දීමනා	-	66,929,088.54	66,929,088.54	67,960,276.36
සේවක අරමුණ සාධක.	2,316,520.36	8,838,994.55	11,155,514.91	10,195,124.52
සේවක භාරකාර අරමුදල	463,305.35	2,053,572.96	2,516,878.31	2,379,979.70
තැපැල් වියදම්	7,343.00	60,711.15	68,054.15	58,534.50
ලිපිද්‍රව්‍ය	32,186.00	219,587.08	251,773.08	371,892.28
විවිධ වියදම්	139,624.80	790,683.60	930,308.40	925,684.40
ඉන්ධන	8,605,946.29	1,088,326.99	9,694,273.28	17,372,645.31
විදුලි	52,928.40	1,773,335.68	1,826,264.08	3,680,531.00
වාහන නඩත්තු වියදම්	2,630,893.23	869,670.23	3,500,563.46	5,350,250.84
නව්‍යීකරණ	-	354,543.40	354,543.40	924,940.36
ගොඩනැගිලි නඩත්තු	-	649,290.80	649,290.80	1,175,391.44
මමන් ගාස්තු හා යැපුම් දීමනා	994,719.38	305,112.60	1,299,831.98	1,893,968.69
පාරිභෝගික	-	2,303,206.08	2,303,206.08	6,840,135.92
ගොඩනැගිලි ක්ෂයවීම	-	609,632.19	609,632.19	597,108.28
වාහන ක්ෂයවීම	-	515,528.00	515,528.00	515,528.00
තවත් නඩත්තු	-	1,947,640.44	1,947,640.44	2,758,972.46
බැංකු ගාස්තු	9,960.00	50,000.00	59,960.00	59,500.00
මුදල් පාලන වියදම්	334,490.74	677,374.11	1,011,864.85	1,272,519.34
ගාස්තු	39,118.55	-	39,118.55	29,366.44
ජලය සැපයුම	86,065.68	89,146.34	175,212.02	339,116.01
කාර්යාල උපකරණ නඩත්තු	160,762.36	210,195.66	370,958.02	310,995.71
කාර්යාල උපකරණ/ලිපිද්‍රව්‍ය නඩත්තු	-	726,235.02	726,235.02	442,343.72
යන්ත්‍රසූත්‍ර ක්ෂයවීම	-	37,500.00	37,500.00	37,500.00
පොල් බැග් පිරවීම	-	230,218.50	230,218.50	3,534,556.60
දුරකථන වියදම්	67,174.34	757,705.30	824,879.64	918,132.86
පුවත්පත්	12,630.00	-	12,630.00	75,975.60
පුවත්පත් වෙළඳ දැන්වීම්	-	-	-	176,727.00
විනෝදාස්වාදය	-	-	-	19,870.00
වෙනත් දීමනා	-	-	-	1,221,010.45
බදු ගාස්තු	-	-	-	18,568.21
පැළ තේරීම -කප්පුක	142,259.32	-	142,259.32	2,559,621.20
ආරක්ෂක වියදම්	236,075.00	-	236,075.00	253,000.00
පැටවීම / බැම	-	5,331.20	5,331.20	136,241.10
ඉ.ගො. කො	-	328,420.00	328,420.00	278,500.00
අතුරු හෝග	-	1,189,423.24	1,189,423.24	595,961.30
රක්ෂණය	-	15,994.76	15,994.76	-
වාරිමාර්ග ක්ෂයවීම	-	553,266.19	553,266.19	10,141.11
වැට්ටිල්ල ක්ෂයවීම	-	311,558.15	311,558.15	518,527.31
සත්කම් ව්‍යාපෘති වියදම්	-	6,536.80	6,536.80	299,099.06
තනවන අතුරුහෝග වියදම්	-	81,974.55	81,974.55	219,864.50
පුහුණු වියදම්	-	-	-	3,250.00
පාරිභෝගික ප්‍රතිපාදන	-	-	-	-
පොල්පැළ විකිණීමට දිරිදීමනා	-	21,590.50	21,590.50	27,914.00
ප්‍රවාහණ වියදම් - කප්පුක පුරවර	-	329,085.00	329,085.00	4,398,249.63
පොල්පැළ ලේබල් වියදම්	-	-	-	-
පොල්පැළ පොලිතින් බැග් වියදම්	-	6,683,338.55	6,683,338.55	11,650,224.11
සුභසාධන වියදම්	38,120.00	402,532.00	440,652.00	337,151.00
එකතුව	33,203,511.30	102,299,428.88	135,502,940.18	164,010,137.83
වසරට අදාළ ලාභ	-	29,326,692.05	21,401,054.96	7,925,637.09
		-	-	32,827,453.13



2015.12.31 දිනට ගිණුම් සටහන් 2015.12.31 දිනට ගිණුම් සටහන්
සටහන - 24

ජොල් වගා කිරීමේ මණ්ඩලය
විවිධ වියදම්

	2015	2015	2015	2014
	රු.	රු.	රු.	රු.
	ප්‍රධාන කාර්යාලය	ප්‍රා. කාර්යාලය	එකතුව	එකතුව
රසායන ද්‍රව්‍ය අලෙවිය	-	1,723,470.50	1,723,470.50	-
කාර්ය මණ්ඩල ණය පොලී කුලී ආදායම	770,992.64	-	770,992.64	998,082.86
විවිධ ආදායම්	20,941.67	-	20,941.67	16,295.51
විවිධ ආදායම්	1,543,164.02	109,640.50	1,652,804.52	2,111,239.52
තැපැල් ආදායම්	145,475.00	66,720.00	212,195.00	76,100.00
ඡ්‍රවර තැන්පත් ආදායම	1,487,155.74	-	1,487,155.74	1,487,155.74
ප්‍රවාහන ආදායම	304,585.31	8,577.00	313,162.31	281,090.38
රක්ෂණ ආදායම	1,175,699.89	-	1,175,699.89	358,900.21
පුහුණු මධ්‍යස්ථාන ආදායම - මැදමුලන	-	-	-	13,500.00
පුහුණු මධ්‍යස්ථාන ආදායම - කටුකෙලිය:	373,500.00	146,410.00	519,910.00	215,750.00
ක්ෂයවීම් සඳහා ප්‍රාග්ධන ආදායම	25,791,480.10	-	25,791,480.10	13,987,376.50
ටෙන්ඩර් තැන්පත් ආදායම	629,200.00	-	629,200.00	-
වාහන අනතුරු සඳහා ලැබිය යුතු ආදායම	68,227.08	-	68,227.08	-
ලැබිය යුතු ඩයලොග් දුරකථන ආදායම	2,139,622.37	-	2,139,622.37	-
මීටා ආදායම	426,190.00	-	426,190.00	-
එකතුව	34,876,233.82	2,054,818.00	36,931,051.82	19,545,490.72

2015.12.31 දිනට ගිණුම් සටහන් 2015.12.31 දිනට ගිණුම් සටහන්
සටහන - 25

ජොල් වගා කිරීමේ මණ්ඩලය
දේපල, යන්ත්‍රාගාර, උපකරණ අලෙවි ආදායම(ස්ථාවර වත්කම්) PPE

	2015	2014
	රු.	රු.
පොදු ලෙජරය ආදායම		
ලිඛඩු / සවි කිරීම් ආදායම	309,575.00	188,755.00
සමුච්ඡිත ක්ෂයවීම්	3,214,208.50	1,136,343.49
යතුරුපැදි අලෙවි ආදායම	8,500.00	84,541.55
සමුච්ඡිත ක්ෂයවීම්	63,499.00	355,952.50
	3,595,782.50	1,765,592.54
අඩු කළා :		
මිලදී ගැනීමේ වියදම		
ලිඛඩු / සවි කිරීම් ආදායම	3,214,834.50	1,114,637.78
යතුරුපැදි	63,500.00	355,954.50
වියදම්	16,970.00	-
	3,295,304.50	1,470,592.28
ලාභ	300,478.00	295,000.26



2015.12.31 දිනට අඟුණ සටහන්
සටහන - 27

2015.12.31 දිනට අඟුණ සටහන්

පොල් වගා කිරීමේ මණ්ඩලය
ආදර්ශ පොල් කවන
2015.12.31 දිනේන අවසන් වූ වසර සඳහා ලාභාලාභ අඟුණ

	2015 රු.	2014 රු.	
ආදායම			
පොල් ආදායම	130,017,150.65	99,157,590.05	
කොප්පරා ආදායම	15,551,794.27	13,778,869.82	
තවාන් ආදායම	109,474,241.58	121,317,353.43	
බීජ පොල්	28,666,687.55	90,739,418.87	
පොල් අතුරු නිෂ්පාදන	1,804,897.25	3,393,318.85	
වී ආදායම	1,355,118.50	830,677.50	
අතුරු බෝග	883,211.14	634,890.06	
මී ගවයින් හා ගවයින්	5,977,537.80	7,714,170.70	
ධාන්‍ය ආදායම	376,959.51	-	
කුකුල් ව්‍යාපෘති ආදායම	1,351,052.00	1,828,145.87	
කොබු බත් ආදායම	67,710.00	-	
කපු ආදායම	32,025.00	-	
වීථි ආදායම	2,147,788.56	772,331.33	
රබර් ආදායම	320,282.72	433,451.18	
පොල් ආදායම-W.I.Was	-	1,574,403.61	
පොත්ක ගාස්තු	-	15,000.00	
පොලී ආදායම(ණය)	80,476.21	72,569.74	
බැංකුවෙන් අලෙවි ආදායම	-	509,210.00	
කපුකුරුපාය අලෙවිසැල් කුලී	2,287,487.27	11,458,453.82	
කපුකුරුපාය අලෙවිසැල් ආදායම	140,000.00	298,709.67	
පොල් සංචාරක ව්‍යාපෘතිය	530,888.00	1,003,610.50	
එළවන් අලෙවිය	-	853,501.00	
කොමිස්සන් පොහොර ආදායම	-	-	
කොකෝවා ආදායම	687,097.50	134,871.50	
ලොරි ආදායම	-	1,073,940.00	
කෙඳි ව්‍යාපෘති ආදායම	503,574.90	1,255,111.52	
නිවාඩු නිකේතන ආදායම	2,794,297.00	2,198,538.00	
පැළ ප්‍රවිභාණ ආදායම	16,380.00	-	
මත්ස්‍ය ආදායම	2,100.00	-	
ප්‍ර. කා. පාලන ආදායම	-	6,655,502.00	
රක්ෂණ ආදායම	-	169,326.72	
	305,068,757.41	169,326.72	367,872,965.74
ආරම්භක නොග			
පොල්	14,392,164.68	13,019,447.01	
පැළ / තවාන්	115,152,737.44	78,487,719.80	
මී ගවයින්	19,865,583.00	20,733,890.00	
රබර් ආදායම	201,395.00	63,561.20	
බැංකුවෙන් අලෙවි ආදායම	1,869,450.00	429,835.00	
කපුකුරුපාය අලෙවිසැල් පොහොර	1,345,265.91	1,560,491.53	
එළවන් අලෙවිය	631,980.00	1,065,610.00	
කුකුල් ව්‍යාපෘති ආදායම	289,125.00	85,131.50	
පොහොර	3,928,407.59	-	
තාරාවන්	-	52,500.00	
	157,676,108.62	115,498,186.04	
අවසන් නොග			
පොල්	19,415,056.50	14,392,164.68	
පැළ / තවාන්	5,877,345.00	115,152,737.44	
මී ගවයින්	18,333,655.00	19,865,583.00	
බැංකුව / එළ	1,419,975.00	1,869,450.00	
එළවන් අලෙවිය	1,681,875.00	631,980.00	
රබර් ආදායම	-	201,395.00	
කපුකුරුපාය අලෙවිසැල් පොහොර	2,924,037.78	1,345,265.91	
කෙප්පරා	565,075.00	-	
කපු ආදායම	41,572.50	-	
පොලී බැඳ	144,971.96	-	
වී ආදායම	156,022.50	-	
කුකුල් ව්‍යාපෘති ආදායම	54,600.00	-	
පොහොර	7,045,666.19	3,928,407.59	
කුකුල්/තාරාවන්	-	289,125.00	
	57,659,852.43	157,676,108.62	
නොග ගැළපුම්	-	100,016,256.19	42,177,922.58
මුළු ආදායම	-	205,052,501.22	410,050,888.32
අඩු කළා			
වියදම			
පොල් වගාව	79,831,247.84	90,081,040.54	
පොල් වෙන්දේසි ගාස්තු	159,062.26	-	
වී ආදායම	368,928.09	476,857.72	
අතුරු බෝග	1,519,058.95	1,092,215.81	
මීගවයින් / ගවයින්	4,194,083.93	4,688,218.37	
කුකුල්	1,098,135.94	1,937,957.45	
බැංකුව	406,067.69	363,374.61	
රබර් ආදායම	489,113.50	375,355.09	
තාරාවන් ව්‍යාපෘති වියදම්	297,024.21	-	
මිමිසි පාලන වියදම්	1,950.00	-	



බිජු පොල් වියදම්	228,261.60	-	
තවත් ආදායම්	16,307,472.87	117,101,063.97	
කේෂකු බංගලා වියදම්	1,105,169.04	1,329,231.78	
අලෙවිහල	-	10,449,159.09	
Bob Cat යන්ත්‍රය නඩත්තුව	1,832.50		
මතයාග ව්‍යාපෘති වියදම්	6,600.00		
කජකුරුපාය පුද්ගලයා	709,056.22	681,690.21	
කොමන්ඩා වියදම්	4,362,020.40	137,570.96	
එළු ව්‍යාපෘති වියදම්	-	533,510.17	229,247,245.77
111,085,085.04			
Provision for Gratuity	2,604,579.97	13,292,378.44	
ගොඩනැගිලි ක්ෂයවීම්	3,806,690.42	3,710,129.65	
වාහන ක්ෂයවීම්	5,411,056.98	5,584,183.40	
යන්ත්‍රසූත් ක්ෂයවීම්	1,507,139.23	1,504,951.38	
ලීඩ්‍රි හා යච්චි ක්ෂයවීම්	685,631.94	819,818.40	
කොන්ක්‍රීට් වැට්ටල් ක්ෂයවීම්	413,816.89	299,004.23	
වාරිමාර්ග ක්ෂයවීම්	643,864.59	811,016.46	
මෙවලම් හා උපකරණ ක්ෂයවීම්	256,489.99	422,818.57	
කාර්යාලීය උපකරණ ක්ෂයවීම්	168,453.10		
ගොඩනැගිලි නඩත්තු	36,080.00	1,159,744.38	
වාහන නඩත්තු	621,300.40	4,928,454.94	
වාරිමාර්ග නඩත්තු	13,735.00		
වැට නඩත්තු		25,396.00	
පරිභෝජන ද්‍රව්‍ය	867,374.70	881,016.84	
ඉ.ප්‍ර.කො. බදු	531,489.00	531,489.00	
දේවාල බදු	950,000.00	-	
බැංකු ගාස්තු	-	557.64	
යන්ත්‍රසූත් වියදම්	1,037,700.25	1,024,472.69	
විවිධ වියදම්	1,589,510.59	2,684,159.69	
ලොරි වියදම්	275,367.80	926,798.02	
කෙටුම්පත් සේවා ව්‍යාපෘතිය	3,980.00	19,838.91	
ගිවිසිසියා වියදම්	-	128,909.18	
ඉන්ධන වියදම්	238,044.21	74,162.30	
හස්ත පරාගන වියදම්	-	181,931.28	
කාබනික වගා වියදම්	-	136,437.00	
රසායන ද්‍රව්‍ය මිලට ගැනීම්	-	636,400.00	
කම්කරු දීමනා	1,019,595.62	2,911,436.00	
මතුරු වැටිලි සමාගම් - කපා හළ	3,679,604.43	3,160,266.48	
කෙදි	716,268.26	1,180,185.32	
රක්ෂන වියදම්	652,658.59	-	47,035,956.20
27,730,431.96			
ප්‍ර.කා. වියදම්			
වැටුප් හා මෙහෙත	15,348,225.51	12,520,813.04	
පොදු වියදම්	599,189.54	6,655,502.00	
පුහුණු වියදම්	608,766.32	440,712.56	
පො.ව.ම. වෛද්‍ය අරමුදල් වියදම්	14,914,393.00	14,359,269.81	
31,470,574.37			33,976,297.41
170,286,091.37			310,259,499.38
අඩුකළා - මුළු වියදම්(සටහන බලන්න)			
ආදායමට සාපේක්ෂව වියදම්		34,766,409.85	99,791,388.94



ಪಾಲಿಸಿ ವಹಿವಾಟು ವಿವರ	26,014.00	38,598.13	566,414.73	232,424.08	711,714.74	109,155.97	90,620.34	187,689.94	28,268.00		287,024.21
ಪಾಲಿಸಿ ವಹಿವಾಟು ವಿವರ	1,370,754.54	875,950.29		453,316.30							4,184,083.83
ಪಾಲಿಸಿ ವಹಿವಾಟು ವಿವರ		489,113.50									489,113.50
ಪಾಲಿಸಿ ವಹಿವಾಟು ವಿವರ		1,000.00									1,000.00
ಪಾಲಿಸಿ ವಹಿವಾಟು ವಿವರ		204,856.26									6,800.00
ಪಾಲಿಸಿ ವಹಿವಾಟು ವಿವರ	283,220.03	176,973.90									1,105,168.04
ಪಾಲಿಸಿ ವಹಿವಾಟು ವಿವರ	1,033,212.09	451,038.42									789,066.22
ಪಾಲಿಸಿ ವಹಿವಾಟು ವಿವರ	332,571.80	657,397.58									12,893,143.14
ಪಾಲಿಸಿ ವಹಿವಾಟು ವಿವರ	390,891.34	183,521.52									2,694,679.97
ಪಾಲಿಸಿ ವಹಿವಾಟು ವಿವರ											3,879,804.43
ಪಾಲಿಸಿ ವಹಿವಾಟು ವಿವರ											15,348,225.51
ಪಾಲಿಸಿ ವಹಿವಾಟು ವಿವರ											202,229.72
ಪಾಲಿಸಿ ವಹಿವಾಟು ವಿವರ											353,063.82
ಪಾಲಿಸಿ ವಹಿವಾಟು ವಿವರ											31,604.00
ಪಾಲಿಸಿ ವಹಿವಾಟು ವಿವರ											43,796.00
ಪಾಲಿಸಿ ವಹಿವಾಟು ವಿವರ											3,880.00
ಪಾಲಿಸಿ ವಹಿವಾಟು ವಿವರ											1,019,161.54
ಪಾಲಿಸಿ ವಹಿವಾಟು ವಿವರ											14,914,393.00
ಪಾಲಿಸಿ ವಹಿವಾಟು ವಿವರ											716,268.26
ಪಾಲಿಸಿ ವಹಿವಾಟು ವಿವರ											275,367.80
ಪಾಲಿಸಿ ವಹಿವಾಟು ವಿವರ											531,489.00
ಪಾಲಿಸಿ ವಹಿವಾಟು ವಿವರ											950,000.00
ಪಾಲಿಸಿ ವಹಿವಾಟು ವಿವರ											887,374.70
ಪಾಲಿಸಿ ವಹಿವಾಟು ವಿವರ											428,280.00
ಪಾಲಿಸಿ ವಹಿವಾಟು ವಿವರ											384,460.02
ಪಾಲಿಸಿ ವಹಿವಾಟು ವಿವರ											104,036.47
ಪಾಲಿಸಿ ವಹಿವಾಟು ವಿವರ											467,925.44
ಪಾಲಿಸಿ ವಹಿವಾಟು ವಿವರ											882,666.88
ಪಾಲಿಸಿ ವಹಿವಾಟು ವಿವರ											13,735.00
ಪಾಲಿಸಿ ವಹಿವಾಟು ವಿವರ											1,037,700.25
ಪಾಲಿಸಿ ವಹಿವಾಟು ವಿವರ											285,952.14
ಪಾಲಿಸಿ ವಹಿವಾಟು ವಿವರ											112,955.00
ಪಾಲಿಸಿ ವಹಿವಾಟು ವಿವರ											169,385.00
ಪಾಲಿಸಿ ವಹಿವಾಟು ವಿವರ											36,080.00
ಪಾಲಿಸಿ ವಹಿವಾಟು ವಿವರ											38,811,157.00
ಪಾಲಿಸಿ ವಹಿವಾಟು ವಿವರ											170,286,091.37
ಪಾಲಿಸಿ ವಹಿವಾಟು ವಿವರ											38,718,380.79
ಪಾಲಿಸಿ ವಹಿವಾಟು ವಿವರ											34,766,408.85



2015.12.31 දිනට ගිණුම් සටහන්
සටහන - 27

පොල් වගා කිරීමේ මණ්ඩලය
සංවර්ධන වැඩසටහන් වියදම් - 2015
(සහනාධාර වියදම්)

	2015 රු.	2014 රු.
පුනරුත්ථාපන සහනාධාර	33,219,200.00	39,215,600.00
නව / නැවත / යටිවගා සහනාධාර	120,167,400.00	142,924,000.00
ගෙවනු වගා සහනාධාර	1,374,200.00	-
වාරිමාර්ග සහනාධාර (වැසිජල රුස්කරීමේ ව්‍යාපෘතිය)	14,308,150.00	9,098,688.00
දරුවල පොල්ගස් ඉවත් කිරීම	2,409,000.00	5,227,000.00
රෝගයට ලක්වූ පොල් ගස් ඉවත් කිරීම - Bound	7,723,790.00	5,157,066.42
රෝගයට ලක්වූ පොල්ගස් ඉවත් කිරීම - Inter	1,013,655.00	9,219,150.00
ගවගාල් ඉදි කිරීමේ සහනාධාර	13,125,000.00	9,239,290.00
දිවිනැඟුම වැඩසටහන	-	169,036,725.00
කප්පුකය - සිප්පුකය වැඩසටහන	35,117,950.00	58,589,125.00
කප්පුකපුරුවර වැඩසටහන	109,694,063.80	180,229,490.53
සම්බුද්ධත්ව ජයන්ති වැඩසටහන	-	874,750.00
කාබනික පොහොර වැඩසටහන	49,733,130.00	48,391,621.00
නියං සහනාධාර	-	145,400.00
කප්පුකය - පුරවරයි	13,979,350.00	20,950,475.00
දිවිමගට කප්පුක	51,099,700.00	
තැඹිලි ව්‍යාපෘතිය	435,150.00	
කප්පුක පුරවර සංවර්ධන වැඩසටහන	-	-
පැළ ප්‍රවාහණ වියදම්	18,041,084.13	33,178,090.93
එකතුව	471,440,822.93	731,476,471.88

පොල්



2015.12.31 දිනට ශිඤ්ඤා සටහන්
සටහන - 28

පොල් වගා කිරීමේ මණ්ඩලය
පොදු පරිපාලන වියදම් (පොදු මෙහෙයුම්) - 2015

	2015	2015	2015	2014
	රු.	රු.	රු.	රු.
	ප්‍රධාන කාර්යාලය	ප්‍රා. කාර්යාල	එකතුව	එකතුව
1. පුද්ගලික වැටුප් / ගෙවීම්				
1 වැටුප් හා වෙනන	51,512,285.19	218,950,383.29	270,462,668.48	196,918,254.98
2 අතිකාල දීමනා	2,022,936.20	2,507,114.78	4,530,050.98	3,393,382.44
3 සේවක අර්ථ සාධක ගෙවීම්	7,578,287.09	32,755,534.18	40,333,821.27	29,011,433.61
4 සේවක භාරකාර අරමුදල	1,515,659.80	6,551,121.93	8,066,781.73	5,799,630.09
5 අනියම් වේනන	1,624,012.63	1,087,951.87	2,711,964.50	25,154,543.35
උප එකතුව	64,253,180.91	261,852,106.05	326,105,286.96	260,277,244.47
2. ගමන් ගාස්තු හා යැපුම් දීමනා	848,549.86	869,040.56	1,717,590.42	1,800,515.82
උප එකතුව	848,549.86	869,040.56	1,717,590.42	1,800,515.82
3. සැපයුම්				
1 ලිපිද්‍රව්‍ය හා පාරිභෝජන ද්‍රව්‍ය	1,852,047.65	1,293,033.53	3,145,081.18	2,967,538.96
2 පුවත්පත්	197,474.30	120,860.00	318,334.30	216,550.00
3 ඉන්ධන / තෙල්	2,892,273.32	4,062,104.56	6,954,377.88	9,919,825.14
4 මුද්‍රණ	1,759,963.83	33,694.00	1,793,657.83	1,246,993.50
5 ක්‍රීඩා හා සුභසාධන	277,969.32	544,212.00	822,181.32	606,863.65
6 විනෝදාස්වාදය	197,038.16	-	197,038.16	273,322.79
7 වෛද්‍ය වියදම්	25,500.00	1,000.00	26,500.00	12,000.00
උප එකතුව	7,202,266.58	6,054,904.09	13,257,170.67	15,243,094.04
4. නඩත්තු වියදම්				
1 ගොඩනැගිලි නඩත්තු	1,530,483.05	986,955.46	2,517,438.51	2,650,014.78
2 වාහන නඩත්තු	6,352,782.02	3,420,385.66	9,773,167.68	7,479,884.15
3 කාර්යාලයීය උපකරණ නඩත්තු	1,329,458.08	1,656,867.71	2,986,325.79	2,941,877.31
උප එකතුව	9,212,723.15	6,064,208.83	15,276,931.98	13,071,776.24
5. ගිවිසුම්ගත සේවා				
කැපැල්	394,145.00	851,984.03	1,246,129.03	1,485,809.70
2 දුරකථන	5,484,729.03	1,242,743.02	6,727,472.05	5,925,141.57
3 වෙළඳ දැන්වීම්	1,087,790.76	-	1,087,790.76	1,175,937.36
4 කාර්යාල කුලී	-	304,500.00	304,500.00	264,734.00
5 ගාස්තු හා මුද්දර වියදම්	11,469.60	348,755.01	360,224.61	291,601.59
6 විදුලිය	3,482,731.20	1,108,646.32	4,591,377.52	4,969,010.08
7 නෛතික ගාස්තු	81,155.00	-	81,155.00	437,675.00
8 රක්ෂනය	3,170,727.81	160,574.85	3,331,302.66	562,118.60
9 බැංකු ගාස්තු	4,583.79	169,322.51	173,906.30	343,962.32
10 ජල ගාස්තු	413,928.76	450,282.14	864,210.90	748,018.43
11 දුම්රිය පුවරුපත් B/C	194,610.00	-	194,610.00	246,870.00
12 ආරක්ෂක	700,000.00	-	700,000.00	44,800.00
උප එකතුව	15,025,870.95	4,636,807.88	19,662,678.83	16,495,678.65
6. ක්ෂයවීම් හා හිලවී කිරීමේ වියදම්				
1 ගොඩනැගිලි ක්ෂයවීම	5,583,669.66	-	5,583,669.66	5,518,077.51
2 වාහන ක්ෂයවීම	13,688,142.83	-	13,688,142.83	15,110,133.42
3 කාර්යාල උපකරණ ක්ෂයවීම	6,519,667.61	-	6,519,667.61	5,558,447.83
4 විගණන ගාස්තු	500,000.00	-	500,000.00	576,555.80
5 පාරිභෝගික ප්‍රතිපාදන	30,982,229.78	-	30,982,229.78	22,688,105.03
6 කපා හළ - බදු ඉඩම්	146,848.89	-	146,848.89	146,848.89
උප එකතුව	57,420,558.77	-	57,420,558.77	49,598,168.48
7. අනෙකුත් පුනරාවර්තන වියදම්				
1 අධ්‍යක්ෂ මණ්ඩල දීමනා	746,659.37	-	746,659.37	421,954.33
2 පුහුණු හා ශිෂ්‍යත්ව	1,618,675.41	-	1,618,675.41	597,349.95
3 විවිධ	471,006.79	1,193,891.49	1,664,898.28	1,838,031.27
4 වත්දි ගෙවීම්	276,120.00	-	276,120.00	194,940.00
5 ව්‍යාප්ති සේවා (සටහන 28-1 බලන්න)	32,638,821.03	-	32,638,821.03	42,902,983.45
6 පුහුණු මධ්‍යස්ථාන වියදම් (සටහන 28-2 බලන්න)	16,482,092.86	-	16,482,092.86	12,565,641.98
උප එකතුව	52,233,375.46	1,193,891.49	53,427,266.95	58,520,900.98
සමස්ත එකතුව	206,196,525.68	280,670,958.90	486,867,484.58	415,007,378.68



2015.12.31 දිනට ගිණුම් සටහන්
සටහන - 28+1

පොල් වගා කිරීමේ මණ්ඩලය
ව්‍යාප්ති සේවා වියදම් - 2015

	2015	2015	2015	2014
	රු.	රු.	රු.	රු.
	ප්‍රධාන කාර්යාලය	ප්‍රා. කාර්යාල	එකතුව	එකතුව
ගමන් ගාස්තු හා යැපුම් දීමනා				
පො. සං. නිලධාරී C.D.O.	-	10,404,019.73	10,404,019.73	11,774,299.18
කේෂත්‍ර සහයක	-	1,255,129.55	1,255,129.55	1,517,466.71
සහකාර ප්‍රා. කළමනාකරු A.R	-	612,543.60	612,543.60	431,241.30
රියැදුරු	-	689,357.60	689,357.60	727,267.03
ප්‍රා.ක. දීමනා	-	795,537.27	795,537.27	800,617.83
සෙස් බදු වියදම් Cess Expenses	5,692,425.51	3,593,465.45	9,285,890.96	14,013,663.90
දැයට කිරුළ වියදම්	-	20,330.00	20,330.00	2,836,197.63
කප්පුකපුරවර වියදම්	-	-	-	68,341.50
කාර්යාල කුලී පො. සං. නිලධාරී - C.D.O.	-	3,384,127.75	3,384,127.75	3,051,720.70
උපදේශන සේවා	611,327.19	2,690,948.57	3,302,275.76	3,704,138.30
පොල් දළඹු බෝකිරීමේ වියදම්	-	1,265,153.72	1,265,153.72	2,499,848.69
කටුකෙලියාව වියදම්	48,226.00	367,044.87	415,270.87	185,558.28
මැදමුලනා පුහුණු මධ්‍යස්ථාන වියදම්	-	1,209,184.22	1,209,184.22	1,292,622.40
එකතුව	6,351,978.70	26,286,842.33	32,638,821.03	42,902,983.45

පොල්



2015.12.31 දිනට ගිණුම් සටහන්

සටහන - 28 -2

පොල් වගා කිරීමේ මණ්ඩලය
පුහුණු මධ්‍යස්ථාන වියදම් - 2015

	2015 රු.	2014 රු.
වැටුප්	8,136,669.66	6,348,824.99
සේවක අර්ථ සාධක අරමුදලට දායකත්වය	1,220,359.10	952,323.96
සේවක භාරකාර අරමුදල	244,072.28	190,464.94
සැපයුම්- පාරිභෝගික	56,686.00	29,175.00
ගමන් ගාස්තු හා යැපුම් දීමනා	57,800.84	102,391.02
විවිධ සුළු වියදම්	89,537.00	135,073.22
ගොඩනැගිලි නඩත්තු වියදම්	378,281.00	107,052.00
වාහන නඩත්තු	465,864.24	288,646.00
උපකරණ නඩත්තු වියදම්	193,876.39	130,483.42
තැපැල් හා විදුලි පණිවිඩ	20,610.00	19,385.00
ආරක්ෂක	470,750.00	553,000.00
බැංකු ගාස්තු	7,500.00	11,250.00
අනියම් වේතන	522,214.98	478,082.21
පුවත්පත් හා සභරා	21,030.00	27,730.00
පුහුණු වියදම්	1,371,055.07	620,347.72
දේශන වියදම්	221,070.00	224,436.00
විදුලිය	408,452.34	472,318.16
කේෂක වියදම්	186,743.75	56,825.00
සුභසාධන වියදම්	2,900.00	19,000.00
දුරකථන වියදම්	88,855.62	105,976.27
ඉන්ධන	534,263.20	662,065.46
පුහුණුවත්තන් සඳහා දීමනා	1,907,684.42	2,082,964.22
සමස්ථ වියදම	16,606,275.89	13,617,814.59
අඩු කළා:		
විවිධ සුළු වියදම්	124,183.03	1,052,172.61
වියදමට සාපේක්ෂව ආදායම	16,482,092.86	12,565,641.98



2015.12.31 දිනට ගිණුම් සවහන් 2015.12.31 දිනට ගිණුම් සවහන්
සටහන - 26-1

පොල් වගා කිරීමේ මණ්ඩලය
කප්පුක ව්‍යාපෘතිය

2015.12.31 දිනේන අවසන් වූ වසර සඳහා මෙහෙයුම් ගිණුම **Operational Account for the year ended 31.12.2015**

	2015 <u>Rs</u>	2014 <u>Rs</u>
ආදායම		
රජයෙන් ප්‍රතිපාදන දායකත්වය	-	-
ප්‍රතිමූල්‍ය ආයෝජන සඳහා පොලී ආදායම	16,476,222.43	12,103,825.42
ණය ඇප අරමුදල් පොලී ආදායම	783,110.63	811,854.27
ස්ථාවර තැන්පත් පොලී	12,128,252.16	21,357,638.90
සේවා ගාස්තු ආදායම	650,025.00	636,050.00
	30,037,610.22	34,909,368.59
අඩුකළා : පොලිය අඩු කිරීම (කප්පුක)		
නව වගාව	2,177,141.36	1,825,607.06
නැවත වගාව	1,581,145.59	465,859.95
අතුරු වගාව	4,470,752.34	2,062,642.07
පුනරුත්ථාපන	2,609,666.88	1,557,435.02
වාරිමාර්ග	41,663.62	-
ඒක-භෝග (එක වගාවක් පමණක්) වගාව	209,243.75	-
සත්ව ව්‍යාපෘතිය	384,284.15	-
අවලංගු වෛක්ෂණ	- 2,732.87	-
	11,471,164.82	5,911,544.10
	18,566,445.40	28,997,824.49
අඩුකළා : ණය ඇප මණ්ඩල දායකත්වය	18,566,445.40	28,997,824.49
අඩු කළා - වියදම්		
ලිපිද්‍රව්‍ය හා පාරිභෝගික ද්‍රව්‍ය	48,918.96	82,601.50
බැංකු ගාස්තු	12,627.00	-
ඉන්ධන	72,320.00	169,386.67
ගමන් ගාස්තු හා යැපුම් දීමනා	1,151,082.82	830,832.32
කාර්යාල උපකරණ ක්ෂයවීම්	-	1,128.00
වාහන නඩත්තු	2,060.00	79,786.00
කාර්යාල උපකරණ නඩත්තු	28,719.20	15,360.00
උපදේශන වියදම්	213,657.59	256,841.00
වෙළඳ ප්‍රචාරණ වියදම්	3,000.00	6,500.00
පරිසරයක මෘදුකාංග සඳහා	40,000.00	40,000.00
	1,572,385.57	1,482,435.49
2015 වසරේ අතිරික්තය/ (හිඟය)	16,994,059.83	27,515,389.00



07. විගණකාධිපතිගේ වාර්තාව



විගණකාධිපති දෙපාර්තමේන්තුව

கணக்காய்வாளர் தலைமை அபிபதி திணைக்களம்

AUDITOR GENERAL'S DEPARTMENT



මගේ අංකය எனது இல. } My No. }	පිළිල්පි/ඩී/සීසීබී/1/15/1	ඔබේ අංකය உமது இல. } Your No. }	දිනය திகதி } Date }	2016 නොවැම්බර් 06 දින.
------------------------------------	---------------------------	--------------------------------------	---------------------------	------------------------

සභාපති,

පොල් වගාකිරීමේ මණ්ඩලය.

පොල් වගාකිරීමේ මණ්ඩලයේ 2015 දෙසැම්බර් 31 දිනෙන් අවසන් වර්ෂය සඳහා වූ මූල්‍ය ප්‍රකාශන පිළිබඳව 1971 අංක 38 දරන මුදල් පනතේ 14(2)(සී) වගන්තිය ප්‍රකාර විගණකාධිපති වාර්තාව.

පොල් වගාකිරීමේ මණ්ඩලයේ 2015 දෙසැම්බර් 31 දිනට මූල්‍ය තත්ත්ව ප්‍රකාශනය සහ එදිනෙන් අවසන් වර්ෂය සඳහා වූ මූල්‍ය කාර්යසාධන ප්‍රකාශනය, ශුද්ධ වත්කම් වෙනස්වීමේ ප්‍රකාශනය සහ මුදල් ප්‍රවාහ ප්‍රකාශනය හා වැදගත් ගිණුම්කරණ ප්‍රතිපත්ති සහ අනෙකුත් පැහැදිලි කිරීමේ තොරතුරුවල සාරාංශයකින් සමන්විත 2015 දෙසැම්බර් 31 දිනෙන් අවසන් වර්ෂය සඳහා වූ මූල්‍ය ප්‍රකාශන 1971 අංක 38 දරන මුදල් පනතේ 13(1) වගන්තිය සහ 1971 අංක 46 දරන පොල් සංවර්ධන පනතේ 43 වගන්තිය සමඟ සංයෝජිතව කියවිය යුතු ශ්‍රී ලංකා ප්‍රජාතාන්ත්‍රික සමාජවාදී ජනරජයේ ආණ්ඩුක්‍රම ව්‍යවස්ථාවේ 154 (1) ව්‍යවස්ථාවේ ඇතුළත් විධිවිධාන ප්‍රකාර මාගේ විධානය යටතේ විගණනය කරන ලදී. මුදල් පනතේ 14(2)(සී) වගන්තිය ප්‍රකාර මණ්ඩලයේ වාර්ෂික වාර්තාව සමඟ ප්‍රකාශයට පත් කළ යුතු යැයි මා අදහස් කරන මාගේ අදහස් දැක්වීම් හා නිරීක්ෂණයන් මෙම වාර්තාවේ දැක්වේ. මුදල් පනතේ 13(7) (ඒ) වගන්තිය ප්‍රකාර විස්තරාත්මක වාර්තාවක් මණ්ඩලයේ සභාපති වෙත 2016 මැයි 23 දින නිකුත් කරන ලදී.

1.2 මූල්‍ය ප්‍රකාශන සම්බන්ධයෙන් කළමනාකරණයේ වගකීම

මෙම මූල්‍ය ප්‍රකාශන ශ්‍රී ලංකා රාජ්‍ය අංශ ගිණුම්කරණ ප්‍රමිතීන්ට අනුකූලව පිළියෙල කිරීම හා සාධාරණ ලෙස ඉදිරිපත් කිරීම සහ වංචා හෝ වැරදි හේතුවෙන් ඇති විය හැකි ප්‍රමාණාත්මක සාවද්‍ය ප්‍රකාශනයන්ගෙන් තොර වූ මූල්‍ය ප්‍රකාශන පිළියෙල කිරීමට හැකි වනු පිණිස අවශ්‍යවන අභ්‍යන්තර පාලනය තීරණය කිරීම කළමනාකරණයේ වගකීම වේ.



අංක 306/72, පොල්ව පාර, බත්තරමුල්ල, ශ්‍රී ලංකාව, -- இல. 306/72, பொல்புரைய வீதி, பத்தரமுல்லை, இலங்கை. - No. 306/72, Polduwa Road, Battaramulla, Sri Lanka

☎ +94-11-2887028-34 📠 +94-11-2887223 📧 oaggov@slt.net.lk 🌐 www.auditorgeneral.gov.lk



විගණකාධිපති දෙපාර්තමේන්තුව
සභාපති/නායක ජනාධිපති ඉතිරි ජනාධිපති
Auditor General's Department

1.3 විගණකගේ වගකීම

මාගේ විගණනය මත පදනම්ව මෙම මූල්‍ය ප්‍රකාශන පිළිබඳව මතයක් ප්‍රකාශ කිරීම මාගේ වගකීම වේ. මා විසින් උත්තරීතර විගණන ආයතනයන්ගේ ජාත්‍යන්තර විගණන ප්‍රමිතීන්ට (ISSAI 1000 - 1810) අනුරූප ශ්‍රී ලංකා විගණන ප්‍රමිතීන්ට අනුකූලව මාගේ විගණනය සිදු කරන ලදී. ආචාර ධර්මවල අවශ්‍යතාවන්ට මම අනුකූලවන බවට සහ මූල්‍ය ප්‍රකාශන ප්‍රමාණාත්මක සාවද්‍ය ප්‍රකාශනයන්ගෙන් තොරවන්නේද යන්න පිළිබඳ සාධාරණ තහවුරුවක් ලබා ගැනීම පිණිස විගණනය සැලසුම් කර ක්‍රියාත්මක කරන බවට මෙම ප්‍රමිති අපේක්ෂා කරයි.

මූල්‍ය ප්‍රකාශනවල දැක්වෙන අගයන් සහ හෙළිදරව් කිරීම්වලට අදාළවන විගණන සාක්ෂි ලබා ගැනීම පිණිස පරිපාටි ක්‍රියාත්මක කිරීම විගණනයට ඇතුළත් වේ. තෝරාගත් පරිපාටීන්, වංචා හෝ වැරදි හේතුවෙන් මූල්‍ය ප්‍රකාශනවල ඇතිවිය හැකි ප්‍රමාණාත්මක සාවද්‍ය ප්‍රකාශනයන්ගෙන් අවදානම් තක්සේරු කිරීම් ඇතුළත් විගණකගේ විනිශ්චය මත පදනම් වේ. එම අවදානම් තක්සේරු කිරීම්වලදී, අවස්ථාවෝචිතව උචිත විගණන පරිපාටි සැලසුම් කිරීම පිණිස මණ්ඩලයේ මූල්‍ය ප්‍රකාශන පිළියෙල කිරීමට සහ සාධාරණ ලෙස ඉදිරිපත් කිරීමට අදාළ වන්නා වූ අභ්‍යන්තර පාලනය විගණක සැලකිල්ලට ගන්නා නමුත් මණ්ඩලයේ අභ්‍යන්තර පාලනයේ සම්පූර්ණත්වය පිළිබඳව මතයක් ප්‍රකාශ කිරීමට අදහස් නොකරයි. කළමනාකරණය විසින් අනුගමනය කරන ලද ගිණුම්කරණ ප්‍රතිපත්තිවල උචිතභාවය හා යොදා ගන්නා ලද ගිණුම්කරණ ඇස්තමේන්තුවල සාධාරණත්වය ඇගයීම මෙන්ම මූල්‍ය ප්‍රකාශනවල සමස්ථ ඉදිරිපත් කිරීම පිළිබඳ ඇගයීම ද විගණනයට ඇතුළත් වේ. විගණනයේ විෂය පථය හා ප්‍රමාණය තීරණය කිරීම සඳහා 1971 අංක 38 දරන මුදල් පනතේ 13 වගන්තියේ (3) හා (4) උපවගන්තිවලින් විගණකාධිපති වෙත අභිමතානුසාරී බලතල පැවරේ.

මාගේ විගණන මතය සඳහා පදනමක් සැපයීම උදෙසා මා විසින් ලබාගෙන ඇති විගණන සාක්ෂි ප්‍රමාණවත් සහ උචිත බව මාගේ විශ්වාසයයි.

1.4 තත්ත්වවිගණනය කළ මතය සඳහා පදනම

මෙම වාර්තාවේ 2.2 ඡේදයේ දක්වා ඇති කරුණු මත පදනම්ව මාගේ මතය තත්ත්වවිගණනය කරනු ලැබේ.



විගණකාධිපති දෙපාර්තමේන්තුව
සාමාන්‍යාධිකාරී දෙපාර්තමේන්තුව
Auditor General's Department

2. මූල්‍ය ප්‍රකාශන

2.1 තත්වගණනය කළ මතය

මෙම වාර්තාවේ 2.2 ඡේදයේ දක්වා ඇති කරුණුවලින් වන බලපෑම හැර, මූල්‍ය ප්‍රකාශනවලින් 2015 දෙසැම්බර් 31 දිනට පොල් වගා කිරීමේ මණ්ඩලයේ මූල්‍ය තත්වය සහ එදිනෙන් අවසන් වර්ෂය සඳහා එහි මූල්‍ය ක්‍රියාකාරීත්වය හා මුදල් ප්‍රවාහ ශ්‍රී ලංකා රාජ්‍ය අංශ ගිණුම්කරණ ප්‍රමිතීන්ට අනුකූලව සත්‍ය හා සාධාරණ තත්වයක් පිළිබිඹු කරන බව මා දරන්නා වූ මතය වේ.

2.2 මූල්‍ය ප්‍රකාශන පිළිබඳ අදහස් දැක්වීම

2.2.1 ශ්‍රී ලංකා රාජ්‍ය අංශ ගිණුම්කරණ ප්‍රමිති

ශ්‍රී ලංකා රාජ්‍ය අංශ ගිණුම්කරණ ප්‍රමිතීන්ට අනුකූල නොවූ අවස්ථා පහත දැක්වේ.

(අ) ශ්‍රී ලංකා රාජ්‍ය අංශ ගිණුම්කරණ ප්‍රමිති 03

ගිණුම්කරණ ඇස්තමේන්තු වෙනස් වීමක බලපෑම එම වෙනස සිදු වූ කාලපරිච්ඡේදයේ හෝ එය ඉදිරි කාලපරිච්ඡේදවලටද බලපාන්නේ නම් එම කාලපරිච්ඡේදයන්හිදී, ආදායම් ප්‍රකාශයට ඇතුළත් කරමින් ඉදිරිකාලීනව හඳුනාගත යුතු නමුත් මණ්ඩලය විසින් හඳුනාගන්නා ලද ගිණුම්කරණ ඇස්තමේන්තුවල වෙනස්කම් රු.30,501,342 ක් පොදු අරමුදලට ගලපා තිබුණි.





විගණකාධිපති දෙපාර්තමේන්තුව
සාමාන්‍යාධිකාරී කොට්ඨාසය
Auditor General's Department

(ආ) ශ්‍රී ලංකා රාජ්‍ය අංශ ගිණුම්කරණ ප්‍රමිති 07

ශ්‍රී ලංකා රාජ්‍ය අංශ ගිණුම්කරණ ප්‍රමිති 07 ප්‍රකාරව ජංගම නොවන වත්කම් සඳහා එලදායි ජීවිත කාලය වාර්ෂිකව සමාලෝචනය නොකිරීම හේතුවෙන් පිරිවැය රු.187,702,952 ක් වූ ස්ථාවර වත්කම් සම්පූර්ණයෙන් ක්ෂය කර ඇතත් තවදුරටත් ප්‍රයෝජනයට ගනිමින් පැවතුණි. ඒ අනුව ඇස්තමේන්තුගත දෝෂය ශ්‍රී ලංකා රාජ්‍ය අංශ ගිණුම්කරණ ප්‍රමිති 03 ප්‍රකාරව ප්‍රතිශෝධනය කිරීමට කටයුතු කර නොතිබුණි.

2.2.2 ලැබිය යුතු හා ගෙවිය යුතු ගිණුම්

පහත සඳහන් නිරීක්ෂණ කරනු ලැබේ.

- (අ) වැලිගම කොළ මැලවීමේ රෝග ව්‍යාපෘතිය යටතේ දිස්ත්‍රික්ක තුනක ප්‍රාදේශීය කාර්යාල මගින් 2013 සහ 2014 වර්ෂවලදී දරන ලද රු.5,979,174 ක් අමාත්‍යාංශය මගින් ප්‍රතිපූර්ණය කරවා ගත යුතු වුවත් 2015 දෙසැම්බර් 31 දින වන විටත් එම මුදල ප්‍රතිපූර්ණය කර ගැනීමට මණ්ඩලය අපොහොසත් වී තිබුණි.
- (ආ) මහායාය ආදර්ශ පොල් උයන මගින් ණය පදනම මත ලබාදුන් පොල් හා බිත්තර සඳහා අයවිය යුතු එකතුව රු.434,625 ක් සමාලෝචිත වර්ෂයේ දෙසැම්බර් 31 දින වනවිටත් අයනොවී පැවතුණි.

2.2.3 විගණනය සඳහා සාක්ෂි නොවීම.

සමාලෝචිත වර්ෂයේ ඉදිරිපත් කර ඇති මූල්‍ය ප්‍රකාශන අනුව එකතුව රු.308,843,920 ක් වූ ආයෝජන, එකතුව රු.30,660,114 ක් වූ ණයහිමි ශේෂ හා එකතුව රු.64,464,577 ක් වූ වෙළඳ හා වෙනත් ණයගැති ශේෂ සනාථ කරගැනීම සඳහා ආයෝජන සහතික, ශේෂ සනාථ කිරීම් හා කාල විශ්ලේෂණ ඉදිරිපත් කර නොතිබුණි.





විගණකාධිපති දෙපාර්තමේන්තුව
கணக்காளர் திணைக்களம்
Auditor General's Department

2.3 නීති රීති, රෙගුලාසි සහ කළමනාකරණ තීරණවලට අනුකූල නොවීම

පහත සඳහන් නීති රීති හා රෙගුලාසිවලට අනුකූල නොවීම් නිරීක්ෂණය විය.

නීති රීති, රෙගුලාසි ආදියට යොමුව

අනුකූල නොවීම

(අ) ශ්‍රී ලංකා ප්‍රජාතාන්ත්‍රික සමාජවාදී ජනරජයේ ආයතන සංග්‍රහය VII වැනි පරිච්ඡේදයේ 12.2.3 වගන්තිය.

වැඩ බැලීමේ වැටුපක් ලැබීමට හිමිකම් ලබන තනතුර පුරුණකාලීන වූ ද ළඟදීම පුරුණ කාලීන නිලධාරියෙකු පත් කිරීමට අදහස් කර ඇත්නම් වූද තනතුරක් විය යුතු වුවත් නිලධාරීන් 16 දෙනෙකු වැඩ බැලීම සඳහා බඳවාගෙන තිබූ අතර, ඔවුන්ගේ වැඩ බැලීමේ කාලසීමාව මාස 02 සිට මාස 104 දක්වා කාල පරාසයක පැවතුණි.

(ආ) ශ්‍රී ලංකා ප්‍රජාතාන්ත්‍රික සමාජවාදී ජනරජයේ මුදල් රෙගුලාසි සංග්‍රහය

(i) මුදල් රෙගුලාසි 104, 156

මහායාය ආදර්ශ පොල් උයනට අදාළ කාර්යාලයේ 2015 නොවැම්බර් 12 වන දින සිදු කරන ලද භෞතික මුදල් පරීක්ෂාවේදී රු. 14,250 ක උනන්දුව හා මහායාය කප්පතුරුපාය අලෙවිසැලේ 2015 ජනවාරි 10 වන දින අස්ථාන ගත වී ඇති රු. 23,013 ක් සම්බන්ධයෙන් මුදල් රෙගුලාසි ප්‍රකාරව කටයුතු කර නොතිබුණි.

(ii) මුදල් රෙගුලාසි 137, 138, 245, 257

එකතුව රු. 84,078,945 ක් වූ ප්‍රාග්ධන ගෙවීම්වලට අදාළ ගෙවීම් වවුචර සඳහා අනුමැතිය ලබාදීමකින් තොරව හා එකතුව රු.666,450 ක්වූ ගෙවීම් වවුචර සහතික කිරීමකින් තොරව ගෙවීම් කර තිබුණි.

(iii) මුදල් රෙගුලාසි 371(2)

ලබා දී තිබූ අත්තිකාරම් කාර්යය නිමවූ වහාම පියවිය යුතු වුවද සමාලෝචිත වර්ෂය තුළදී ලබා දී තිබූ එකතුව රු.4,986,697 ක්වූ අත්තිකාරම් සමාලෝචිත වර්ෂයේ දෙසැම්බර් 31 දින වන විටත් නිරවුල් කර නොතිබුණි.





විගණකාධිපති දෙපාර්තමේන්තුව
கணக்காளர் தலைமை அலுவலர் திணைக்களம்
Auditor General's Department

(ඇ) 2003 ජුනි 02 දිනැති අංක පීඊඩී/
12 දරන රාජ්‍ය ව්‍යාපාර
වක්‍රලේඛය.

9.12 ඡේදය

මහා භාණ්ඩාගාරයේ අනුමැතිය ලබා ගැනීමකින් තොරව මණ්ඩලය විසින් අධ්‍යක්ෂ මණ්ඩල තීරණයක් මත 2010 ජූලි සිට වෛද්‍යාධාර අරමුදලක් ආරම්භ කර තිබුණු අතර සමාලෝචිත වර්ෂය තුළදී පමණක් වෛද්‍යාධාර ලෙස රු.14,840,530 ක් ගෙවා තිබුණි.

2.4 ප්‍රමාණවත් අධිකාරී බලයකින් තහවුරු නොවූ ගනුදෙනු

පහත සඳහන් නිරීක්ෂණ කරණු ලැබේ.

(අ) භාණ්ඩාගාර අනුමැතියකින් තොරව මණ්ඩලය විසින් රු.100,000 ක ආරම්භක තැන්පතුවකින් කප්පුක අරමුදල නමින් ජංගම ගිණුමක් විවෘත කොට තිබූ අතර එම අරමුදල වෙත පොල් පර්යේෂණ ආයතනය සහ පොල් සංවර්ධන අධිකාරිය විසින් රු. 10,000,000 බැගින් මුදල් ලබාදී තිබුණි. එම අරමුදලෙහි වූ එකතුව රු. 20,100,000 ක මුදල භාණ්ඩාගාර අනුමැතියකින් තොරව 2011 වර්ෂයේ ආයෝජනය කර තිබූ අතර ඒ වෙනුවෙන් රු. 8,563,474 ක පොලී ආදායමක් සමාලෝචිත වර්ෂයේ දෙසැම්බර් 31 දක්වා ලැබී තිබුණි.

(ආ) සමාලෝචිත වර්ෂය තුළදී භාණ්ඩාගාර අනුමැතියකින් තොරව 2013 වර්ෂය වෙනුවෙන් රු. 3,959,085 ක දිරි දීමනා මුදලක් පොල් වගා කිරීමේ මණ්ඩලයේ වතු පාලන සේවාවේ සේවකයින් හා කාර්ය මණ්ඩලය සඳහා ගෙවා තිබුණි.





වගාකරුවන්ගේ දෙපාර්තමේන්තුව
කොළඹ 03
Auditor General's Department

3. මූල්‍ය සමාලෝචනය

3.1 මූල්‍ය ප්‍රතිඵල

ඉදිරිපත් කර ඇති මූල්‍ය ප්‍රකාශන අනුව, සමාලෝචිත වර්ෂයේ මූල්‍ය ප්‍රතිඵලය රු.36,341,560 ක උනන්දුවකින් වූ අතර, එයට ප්‍රතිරූපිත ඉකුත් වර්ෂයේ අතිරික්තය රු. 34,890,412 ක් වූයෙන් ඉකුත් වර්ෂයට සාපේක්ෂව සමාලෝචිත වර්ෂයේ මූල්‍ය ප්‍රතිඵලයෙහි රු. 71,231,972 ක පිරිහීමක් නිරීක්ෂණය විය. 2015 වර්ෂයේ දිවුනුගම වැඩසටහන ක්‍රියාත්මක නොවීම , තවත් ඒකකයේ අතිරික්තය උනන්දුවකින් දක්වා පරිවර්තනය වීම හා මෙහෙයුම් වියදම් රු.71,860,106 කින් වැඩිවීම ඉහත පිරිහීමට ප්‍රධාන වශයෙන් බලපා තිබුණි.

සමාලෝචිත වර්ෂය හා ඉකුත් වර්ෂ 4 ක මූල්‍ය ප්‍රතිඵල විග්‍රහ කිරීමේදී 2011,2013,2014 වර්ෂවල මූල්‍ය අතිරික්තයක් පැවති නමුත් 2012 හා 2015 වර්ෂවල මූල්‍ය උනන්දුවකින් ඇති වී තිබුණි. සේවක පාරිශ්‍රමික, රාජ්‍ය බදු, ජංගම නොවන වත්කම් සඳහා වූ ක්ෂය වීම සැලකිල්ලට ගැනීමේදී මණ්ඩලයේ දායකත්වය 2012 වර්ෂයේ සිට 2014 වර්ෂය දක්වා ක්‍රමයෙන් වැඩිවී තිබුණද 2015 වර්ෂයේදී එය අඩු වී තිබුණි.

3.2 ආයතනයට එරෙහිව හෝ ආයතනය විසින් ආරම්භ කර ඇති තෛතික සිද්ධි

පුද්ගලයන් 14 දෙනෙකු විසින් එකතුව රු. 10,100,000 ක වන්දි ඉල්ලා මණ්ඩලයට එරෙහිව නඩු 07 ක් පවරා තිබූ අතර මණ්ඩලය විසින් බාහිර ආයතන හා පුද්ගලයන් දෙදෙනෙකුට එරෙහිව එකතුව රු.250,100 ක වන්දි ඉල්ලා අධිකරණයේ නඩුවක් පවරා තිබුණි.

4. මෙහෙයුම් සමාලෝචනය

4.1 කාර්යසාධනය

1971 අංක 46 දරන පොල් සංවර්ධන පනත අනුව අරමුණු පහත පරිදි වේ.

- පොල් වගාකළ හැකි ඉඩම්වල ඵලදාව වර්ධනය කිරීම හා වර්ධනය කිරීමෙහි ලා සහායවීම, ඉඩම්වල පොල් වගාකිරීම හා ඒවා වගා කිරීම වැඩිදියුණු කිරීමට හා විධිමත් කිරීමට සහාය වීම, (තෘණ ඇතුළුව) වෙනත් වගාවන්ගෙන් අතුරු වගා කිරීම් සඳහා සුදුසු පොල් වගා කළ ඉඩම් තෝරාගැනීම හා ඒ ඉඩම්වල අතුරු වගා වැඩ පිළිවෙලවල් වැඩිදියුණු කිරීම, මෙහෙයවීම, පවත්වාගෙන යාම හා පවත්වාගෙන යාමට සහායවීම.





විගණකාධිපති දෙපාර්තමේන්තුව
கணக்காளர் திணைக்களம்
Auditor General's Department

- පොල් වගා කළ ඉඩම්වල සත්ව පාලනය වැඩිදියුණු කිරීම හා විධිමත් කිරීම, ඊට සහායවීම හා එහි නියුක්ත වීම, පොල් හා වෙනත් වගා වැවීම සම්බන්ධයෙන් නිසි වගා ක්‍රම විස්තර කිරීම, ජනප්‍රිය කිරීම, වැඩිදියුණු කිරීම හා මෙහෙයවීම, පොල් නිෂ්පාදනය කිරීම, නිෂ්පාදනය කිරීමෙහිලා සහායවීම හා එය වැඩිදියුණු කිරීම විධිමත් කිරීම, පොල් නිෂ්පාදන සැකසුම් කිරීමේ අලුත් ශිල්පීය ක්‍රම වැඩිදියුණු කිරීම.
- පොල් නිෂ්පාදන කර්මාන්ත ආයතනවල නවීකරණ කටයුතු වැඩිදියුණු කිරීම හා මෙහෙයවීම සහ ඒ ආයතනවල කාර්යක්ෂමතාව වැඩිදියුණු කිරීමට සහාය වීම, උපදේශක හා ව්‍යාප්ති සේවකයන් පුහුණු කිරීම, පොල් කර්මාන්තය පිළිබඳ ශිල්පීය ස්වාභාවයකින් යුත් සියලුම කරුණු සම්බන්ධයෙන් මගපෙන්වීම සහ උපදෙස් දීම හා පොල් වැවිලි පිළිබඳ හා පොල් නිෂ්පාදන කර්මාන්තයෙහි හා වෙළඳාමෙහි නියුක්ත ආයතන පිළිබඳ පාලනය හා අයිතියෙහි සමුපකාර හා සාමූහික ක්‍රම වැඩිදියුණු කිරීම.

ඉහත අරමුණු ඉටුකර ගැනීම පිළිබඳ පහත සඳහන් නිරීක්ෂණ කරනු ලැබේ.

(අ) සංශෝධිත ක්‍රියාකාරී සැලැස්මට අනුව ක්‍රියාකාරකම් 14 ක ප්‍රගතිය සියයට 0 සිට සියයට 60 ක් දක්වා වූ අඩු මට්ටමක තිබූ බව නිරීක්ෂණය විය.

(ආ) ආදර්ශ පොල් උයන් පරීක්ෂාව

මණ්ඩලය සතුව ආදර්ශ පොල් උයන් 12 ක් පැවති අතර 2015 වර්ෂයේදී එම ආදර්ශ පොල් උයන් වල ප්‍රගතිය පරීක්ෂා කිරීමේදී පහත කරුණු නිරීක්ෂණය විය.

ආදර්ශ පොල් උයන්	ඉඩම් අක්කර ප්‍රමාණය	පොල් වගාවට සුදුසු අක්කර ප්‍රමාණය	පොල් වගාකර ඇති අක්කර ප්‍රමාණය	වගාකළ හැකි අක්කර ප්‍රමාණයෙන් පොල් වගා කර ඇති ප්‍රතිශතය	එල දරන පොල්ගස් ගණන	වාර්ෂික අස්වැන්න ගෙඩි	වර්ෂයකට ගෙඩි	අක්කරයකට එලදරන ගෙඩි එලදාව
නාගන්සෝල	406	347	321	93	13,911	1,166,179	84	5,365
රන්දෙණිය	360	310	310	100	12,171	646,136	53	3,398
ලේනව	483	420	356	85	14,022	717,737	51	3,276
බෝපිටිය	142	127	104	82	4,632	274,128	59	3,788
ගර්වලන්ඩ	405	386	386	100	13,874	724,218	52	3,341
කොරෙයි	469	374	238	64	6,072	276,134	45	2,911
පාසිකුඩා	238	172	172	100	4,000	136,423	34	2,183
මහයාය	331	290	290	100	11,950	702,060	59	3,760





විගණකාධිපති දෙපාර්තමේන්තුව
கணக்காய்வாளர் துறைமன்ற அறிவிப்பு திணைக்களம்
Auditor General's Department

ඩෙපිට්මේන්ට්	306	295	295	100	12,052	891,273	74	4,733
මුන්දලම	14	14	14	100	734	47,257	64	4,121
කොහොඹාන	154	113	104	92	4,492	238,144	53	3,393
පලෙයි	634	583	120	21	5,507	96,249	17	1,119
	-----	-----	-----		-----	-----		
එකතුව	3,942	3,431	2,710		103,417	5,915,938		
	===	===	====		=====	=====		

මේ සම්බන්ධයෙන් පහත සඳහන් නිරීක්ෂණ කරනු ලැබේ.

- (i) මණ්ඩලය සතු ආදර්ශ පොල් උයන් 12 ට අදාළව පොල් වගාව සඳහා සුදුසු බිම් ප්‍රමාණයෙන් වගාකර ඇති බිම් ප්‍රමාණය පිළිබඳව පරීක්ෂා කිරීමේදී කොරෙයි හා පලෙයි යන ආදර්ශ පොල් උයන්වල වගා බිම් (අක්කර) ප්‍රමාණය සියයට 64 හා සියයට 21 වැනි අඩු ප්‍රතිශතයක් පෙන්වුම් කෙරුණි.
- (ii) මණ්ඩලය සතු ආදර්ශ පොල් උයන්වල පස පිළිබඳව විශ්ලේෂණයක් පොල් පර්යේෂණ ආයතනයෙන් මෙතෙක් ලබාගෙන නොමැති අතර පොල් පර්යේෂණ ආයතනය සතු දළ සිතියම් දත්ත අනුව මහායාය, බෝපිටිය, මුන්දලම, පාසිකුඩා හා ලේනව යන වතු වල පාංශු වර්ගීකරණය පොල් වගාව සඳහා සුදුසු S₂ හා S₃ යන පාංශු කාණ්ඩ වලට අයත් පාංශු වර්ගීකරණයන්ගෙන්ද යුක්ත වන අතර ඒ අනුව අවම වශයෙන් වර්ෂයකට අක්කරයකින් පොල් ගෙඩි 4,000 කට වැඩි ප්‍රමාණයක් ලබාගත හැකි මට්ටමක පවතී. මණ්ඩලය සතු ආදර්ශ පොල් උයන් වතු 12 න් වතු 03 ක් පමණක් එම මට්ටමට ලඟාවී තිබූ අතර ඉතිරි වතු 09 හි වර්ෂයකට අක්කරයකට ගෙඩි 1,119 සිට 3,788 ක් අතර පරාසයක පැවතුණි.
- (iii) පොල් වගා කිරීමේ මණ්ඩලය සතුව ආදර්ශ පොල් උයන් 12 ක් ඇති අතර මුළු බිම් ප්‍රමාණය අක්කර 3,942 කි. පොල් ගස් 103,417 ක් ඇති නමුත් බීජ පොල් ලබා ගැනීම සඳහා සමාලෝචිත වර්ෂය අවසානයට තෝරා ඇති උසස් ශාක ගණන 12,280 කි. පසු ගිය කන්න 5 තුළ ලබා ගත් බීජ වලින් පොල් වගා කිරීමේ මණ්ඩලයෙන් ලබාගත් උපරිම බීජ ප්‍රමාණය සියයට 34 ක් වූ අතර අවසන් කන්න දෙකේ සියයට 17 ක බීජ ප්‍රමාණයක් ලබාගෙන තිබුණි. මේ අනුව පසුගිය කන්න 5 තුළදී පොල් වගා කිරීමේ මණ්ඩලයෙන් ලබා ගන්නා බීජ පොල් ප්‍රමාණය ක්‍රමයෙන් අඩු වී තිබුණි.





විගණකාධිපති දෙපාර්තමේන්තුව
கணக்காளர் திணைக்களம்
Auditor General's Department

(iv) පොල් පර්යේෂණ ආයතනය විසින් වතු 70 ක අවසන් වරට තෝරා ඇති උසස් ශාක සංචිතයේ ශාක 69,367 ක තේරීම් කාල විශ්ලේෂණය පරීක්ෂා කිරීමේදී වතු 31 ක වර්ෂ 15 කට වඩා වැඩි කාලයකට පෙර තේරූ 35,700 ක්ද වර්ෂ 10 සිට වර්ෂ 15 අතර කාලය තුළ තේරූ 14,282 ක් හා වර්ෂ 5 ට වඩා අඩු කාලයකදී උසස් ශාක වලින් සියයට 9 ක් පමණක් තෝරා තිබුණි. ඒ අනුව උසස් ශාකවල වර්තමාන තත්ත්වය පිළිබඳව මණ්ඩලය පරීක්ෂා කර බලා උසස් ශාක සංචිතය යාවත්කාලීන කිරීමට සමාලෝචිත වර්ෂයේ දෙසැම්බර් 31 දින දක්වාම පියවර ගෙන නොතිබුණි.

එසේම වර්ෂ ගණනාවකට පෙර උසස් ශාක තේරීමට පාදක කර ගන්නා ලද නිර්ණායක වර්තමානයේදීද පවතින්නේද යන්න පිළිබඳව අධ්‍යයනය කිරීමකින් තොරව වැඩි බීජ ප්‍රතිශතයක් ලබා ගන්නා ආදර්ශ පොල් උයන්වලින් අවශ්‍ය හොඳ බීජ පොල් ලබා ගැනීමේ හැකියාව පිළිබඳ විගණනයේදී සෑහීමකට පත්වීමට නොහැකි විය.

(v) වැලිගම කොළ මැලවීමේ රෝගී තත්ත්වය හේතුවෙන් වැලිගම තවන 2009 වර්ෂයේදී වසා දමන ලද අතර පසුව එම තවන වැලිගම රෝගයට ඔරොත්තුදෙන කොළ කුන්දිරා පොල් වර්ගය නිෂ්පාදනය කිරීමේ තවනක් ලෙස භාවිතා කර තිබුණි. එහෙත් 2014 හා 2015 වර්ෂවලදී එවැනි පොල් වර්ග නිෂ්පාදනය කර නොතිබුණි.

4.2 කළමනාකරණ ක්‍රියාකාරකම්

පහත සඳහන් නිරීක්ෂණ කරනු ලැබේ.

(අ) 2012 වර්ෂයේ මහ කන්නය සඳහා පමණක් බීජ පොල් ලබා ගැනීමේදී රාජ්‍ය ආයතන වලට පොල් වෙන්දේසියේ තීරණය වන උපරිම මිලට රු. 6 ක් එකතු කර ගෙවන ලෙස අමාත්‍යාංශ අනුමැතිය ලබා දී තිබියදී එය පදනම් කර ගනිමින් මණ්ඩලයේ 2013 යල කන්නයේ සිට බීජ පොල් සඳහා ගෙවීමේදී (පෞද්ගලික වතු සමඟ) වෙන්දේසියේ තීරණය වන උපරිම මිලට රු. 6 ක් එකතු කර ගෙවීමට සාමාන්‍යාධිකාරී විසින් උපදෙස් දී තිබුණි. ඒ අනුව නිසි අධිකාරී බලයකින් තොරව බීජ පොල් සඳහා වැඩි මුදලක් ගෙවීම හේතුවෙන් මණ්ඩලය විසින් පසුගිය කන්න 5 තුළදී රු. 104,510,862 ක මුදලක් වැඩිපුර ගෙවා තිබුණි.

(ආ) මුන්දලම,බෝපිටිය,පාසිකුඩා,පලෙයි යන ආදර්ශ පොල් උයන්වල අක්කර 1,028 ක භූමි ප්‍රමාණයෙහි පොල් ගස් 14,873 ක් පමණ පවතින නමුත් උසස් ශාක තේරීමට මණ්ඩලය මෙතෙක් ක්‍රියා කර නොතිබුණි.





විගණකාධිපති දෙපාර්තමේන්තුව
கணக்காளர் துறைமன்ற அமைச்சு
Auditor General's Department

- (ඇ) බීජ පොල් අදාළ තවන වෙන නොපමාව ප්‍රවාහනය කළ යුතු වූවත් 2015 මහ කන්නයේ දී අවස්ථා 10 කදී පොල් 195,845 ක් ප්‍රවාහනය සඳහා දින 28 සිට දින 70 ක කාලයක් ගතවී ඇති බව නිරීක්ෂණය වූ අතර බීජ පොල් ප්‍රවාහනය සඳහා දිගු කාලයක් ගතවීම හේතුවෙන් තේරූ බීජ පොල් ප්‍රවාහනය කළේද යන්න විගණනයේදී ගැටලු සහගත විය.
- (ඈ) සමාලෝචිත වර්ෂය සඳහා ප්‍රාග්ධන වියදම් දැරීමට භාණ්ඩාගාරයෙන් රු. 456,550,000 ක් මණ්ඩලය වෙත ලබා දී තිබූ අතර එයින් රු. 151,494,567 ක් පුනරාවර්ථන වියදම් සඳහා වැය කර තිබුණි.
- (ඉ) ඕස්ට්‍රේලියානු සමාගමක ශ්‍රී ලංකා නියෝජිත ආයතනය වන පෞද්ගලික සමාගමක් වෙතින් වැටුප් හා ලෙජර් ගිණුම්වලට අදාළව පරිගණක මෘදුකාංග පද්ධතියක සේවය ලබාගෙන තිබුණද එම නියෝජිතායතනය 2015 ජූනි 24 දින සිට එහි සේවය නවතා තිබූ බැවින් ඕස්ට්‍රේලියානු සමාගම සමඟ මණ්ඩලය සෘජුවම සම්බන්ධ වී ගිවිසුමකට එළඹීමකින් තොරව කටයුතු කර තිබුණි. සේවය ලබා ගැනීම වෙනුවෙන් ඉකුත් වර්ෂය සඳහා නියෝජිතායතනය වෙත රු.123,572 ක ගෙවීමක් කර තිබූ අතර ඒ සඳහා සමාලෝචිත වර්ෂයේදී ඕස්ට්‍රේලියානු සමාගම වෙත රු.292,745 ක් ගෙවා තිබුණි. තවද සාමාජික ගාස්තු ලෙස අමතරව රු.153,648 ක් ඕස්ට්‍රේලියානු සමාගම වෙත ගෙවා තිබුණි.
- (ඊ) වර්ෂය අවසානයේදී කිරිදිවැල තවානෙහි කඩන ලද පොල් 2209 ක් හා අසාර්ථක , ප්‍රතික්ෂේපිත පොල් 21,660 ක් පැවති අතර එම පොල් වෙන්දේසි කිරීමට නොපමාව කටයුතු නොකිරීම නිසා පොල් පැලවී තිබූ අතර අසාර්ථක , ප්‍රතික්ෂේප පොල් විනාශ වෙමින් පැවතුණි. එමනිසා මණ්ඩලයට ලබා ගත හැකිව තිබූ ආදායමක් අහිමි වී තිබුණි.
- (උ) 2014 සැප්තැම්බර් 30 වන දින මහායාය ආදර්ශ පොල් උයනේ තාවකාලිකව ගබඩා කර තිබූ නලළිං ඒකකයේ ඉවත්කළ රථවාහන නඩත්තු උපකරණ තොහය සම්බන්ධව 2015 මාර්තු මාසයේදී සිදුකරන ලද විමර්ෂණ වර්තාවට අනුව අයිතම 17 ක් අස්ථාන ගත වී ඇති අතර ඒ සම්බන්ධයෙන් පරීක්ෂණයක් පවත්වා වගකිව යුතු පාර්ශවයන් හඳුනාගෙන අදාළ වටිනාකම අයකර ගැනීමට විගණිත දිනය වූ 2016 ජූනි 30 දක්වාම කටයුතු කර නොතිබුණි.
- (ඌ) ගම්පහ ප්‍රාදේශීය කාර්යාලයේ 2015 යල හා මහ කන්න වලට අදාළව ප්‍රජා තවන් සඳහා ගම්පහ දිස්ත්‍රික්කයේ ඉඩම් හිමියන්ගේ වතු 13කින් බීජ පොල් 60,080 ක් ලබා ගෙන තිබුණද, පොල් පර්යේෂණ ආයතනය විසින් එම ඉඩම්වල බීජ පොල් ලබා ගැනීම සඳහා උසස් ශාක තේරීමක් සිදුකර නොතිබූ හෙයින් බීජ පොල් වල ඵලදායීත්වය පිළිබඳව විගණනයේදී සැඟිමකට පත්විය නොහැකි විය.





විගණකාධිපති දෙපාර්තමේන්තුව
கணக்காளர் துறை அமைச்சு
Auditor General's Department

(ඵ) ගවගාල් ඉදිකිරීමේ සහනාධාර ඉල්ලුම්කරුවන්ගේ ඉඩම්වල නීත්‍යානුකූල අයිතිය තහවුරුකර ගැනීමකින් තොරව ගවගාල් 82 ක් ඉදිකිරීම සඳහා 2012 වර්ෂයේ සිට 2014 වර්ෂය දක්වා එකතුව රු.2,005,000 ක්ද සමාලෝචිත වර්ෂයේදී රු.735,000 ක්ද වශයෙන්ද සහනාධාර ලබා දී තිබුණි. ගවගාල් සඳහා සහනාධාර ලබාදීමේදී එය ලබා ගැනීමෙන් පසු ගව පාලනය පවත්වාගෙන යා යුතු අවම කාලය පිළිබඳව ගිවිසුම්ගත කොන්දේසියක් නොතිබුණු අතර ලබාදුන් සහනාධාර සම්බන්ධයෙන් පසුවීපරම් කිරීමක් සිදුකළ බවට සාක්ෂි විගණනයේදී අනාවරණය නොවුණි.

4.3 කාර්ය මණ්ඩල පරිපාලනය

පහත සඳහන් නිරීක්ෂණ කරනු ලැබේ.

(අ) අනුමත කාර්ය මණ්ඩලයෙන් බැහැරව තනතුර දරන්නාට පමණක් පෞද්ගලික වන සේ තනතුරු 05 ක් සඳහා නිලධාරීන් 05 දෙනෙකු බඳවාගෙන තිබුණි.

(ආ) 1971 අංක 46 දරන පොල් සංවර්ධන පනතට අනුව ව්‍යවස්ථාමය ප්‍රතිපාදන සලසා නොතිබියදී හා කළමනාකරණ සේවා දෙපාර්තමේන්තුව විසින් අනුමත කර තිබූ කාර්ය මණ්ඩලයට පරිභාහිරව ක්‍රියාකාරී අධ්‍යක්ෂවරයෙකු 2015 මාර්තු මාසයේ සිට පත් කර තිබූ අතර ඒ වෙනුවෙන් රු. 607,312 ක දීමනාවක් ගෙවා තිබුණි.

5. ගිණුම් කටයුතුභාවය හා යහපාලනය

5.1 මූල්‍ය ප්‍රකාශන ඉදිරිපත් කිරීම

2003 ජුනි 02 දිනැති අංක පීඊඩී/12 දරන රාජ්‍ය ව්‍යාපාර වකුලේඛයේ 6.5.1 ඡේදය ප්‍රකාරව ගිණුම් වර්ෂය අවසන් වී දින 60 ක් ඇතුළත ගිණුම් ඉදිරිපත්කළ යුතු වුවත්, මණ්ඩලය විසින් ගිණුම් ඉදිරිපත් කර තිබුණේ 2016 මාර්තු 16 වන දිනදීය.



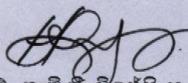


විගණකාධිපති දෙපාර්තමේන්තුව
கணக்காய்வாளர் திணைக்களம்
Auditor General's Department

6. පද්ධති හා පාලනයන්

විගණනයේදී නිරීක්ෂණය වූ පද්ධති හා පාලන අඩුපාඩු වරින්වර මණ්ඩලයේ සභාපතිවරයාගේ අවධානයට යොමු කරන ලදී. පහත සඳහන් පාලන ක්ෂේත්‍ර කෙරෙහි විශේෂ අවධානය යොමුකළ යුතු විය.

පද්ධති හා පාලන ක්ෂේත්‍ර -----	නිරීක්ෂණ -----
(අ) ගිණුම්කරණය	පරිගණක ගිණුම්කරණ පද්ධතියට අනුව යාවත්කාලීනව ගිණුම් පවත්වාගෙන නොයාම සහ ආදර්ශ පොල් උයන්වල ගිණුම්කරණය පරිගණක ගත නොකිරීම.
(ආ) කාර්ය මණ්ඩල පරිපාලනය	බඳවා ගැනීමේ පරිපාටිය හා සේවක සංඛ්‍යාව අනුමත කර නොගැනීම.
(ඇ) තවාන් හා වතු කළමනාකරණය	තවාන්වල කාර්යක්ෂමතාවය වැඩිකර නොගැනීම සහ ආදර්ශ පොල් උයන්වලින් බීජ පොල් ලබා ගැනීම වර්ධනය නොකිරීම .
(ඈ) සහනාධාර ගෙවීම්	සහනාධාර ගෙවීම් පසු විපරම් නොකිරීම, පොල් පැල ලබාදීමේදී සියළු කාර්යයන් එක් නිලධාරියෙකු විසින් සිදු කිරීම නිසා වංචාවන් සිදුවීමේ හැකියාවක් පැවතීම, පැල නිකුත් කිරීමේදී විනිවිදභාවයකින් යුතුව කටයුතු නොකිරීම .


එච්.එම්. ගාමිණී විජේසිංහ

විගණකාධිපති





08. විගණකාධිපතිගේ වාර්තාව ගැන පැහැදිලි කිරීම

පොල් වගාකිරීමේ මණ්ඩලයේ 2015.12.31 දිනෙන් අවසන් වර්ෂය සඳහා වූ මූල්‍ය ප්‍රකාශන පිළිබඳව 1971 අංක 38 දරණ මුදල් පනතේ 14(2)(සී) වගන්තිය ප්‍රකාර විගණකාධිපති වාර්තාවට පිළිතුරු වාර්තාව.

2.2.1 ශ්‍රී ලංකා රාජ්‍ය අංශ ගිණුම්කරන ප්‍රමිති

(අ) ශ්‍රී ලංකා රාජ්‍ය අංශ ගිණුම්කරණ ප්‍රමිති 03

විගණන අංශය විසින් පෙන්වා දුන් ආකාරයට ඉදිරි වර්ෂයේදී නිවැරදි කිරීම් සඳහා අදාළ නිලධාරීන්ට අවශ්‍ය උපදෙස් ලබා දී ඇත.

(ආ) ශ්‍රී ලංකා රාජ්‍ය අංශ ගිණුම්කරණ ප්‍රමිති 07

මණ්ඩලයේ විශාල වටිනාකම් ප්‍රමාණයකින් යුත් ජංගම නොවන වත්කම් දිවයින පුරා පිහිටි පොල් වගාකිරීමේ මණ්ඩලයට අයත් විවිධ ස්ථාන වල ස්ථානගත කර ඇත. මේ යටතට වාහන, කාර්යාල උපකරණ, ක්ෂේත්‍ර ගොවි උපකරණ, යන්ත්‍ර සූත්‍ර වැනි දෑ ඇතුළත්ය. මෙම වත්කම් ගත්මිල යටතේ ගිණුම්ගත කර විවිධ අනුපාතයන් අනුව ක්ෂය කර ශුද්ධ අගය වශයෙන් රුපියලක මිල මත පොත් පත් වල ඇතුළත් කරන අවස්ථා ද විය. මෙම වත්කම් නැවත අගය කිරීම සඳහා විශාල පිරිවැයක් දැරීමට සිදු වේ. රජයේ ඒකාබද්ධ අරමුදලෙන් ලැබෙන සීමිත ප්‍රතිපාදන තුළ මෙම වත්කම් නැවත ප්‍රත්‍යාගණනය කිරීම අපහසු වී ඇත. මෙම වත්කම් ප්‍රත්‍යාගණනය කිරීම සඳහා අවශ්‍ය ප්‍රතිපාදන මහා භාණ්ඩාගාරයෙන් විසින් ඉල්ලුම් කර ඇතැත් මණ්ඩලය වෙත නොලැබීම නිසා ප්‍රත්‍යාගණනය සිදු කිරීමට නොහැකි වී ඇත. ඉදිරි වර්ෂ වලදී නැවත වත්කම් ප්‍රත්‍යාගණනය කිරීමට ප්‍රතිපාදන ලබා ගැනීමෙන් අනතුරුව ප්‍රත්‍යාගණනය කිරීමට අවශ්‍ය කටයුතු සිදු කළ හැකි බව සඳහන් කල හැක.

2.2.2 ලැබිය යුතු හා ගෙවිය යුතු ගිණුම්

(අ) වැලිගම කොළ මැලවීමේ රෝගය හා පැතිරීම ඉතා ඉක්මනින් මැඩපැවැත්වීමට අවශ්‍ය කටයුතු කර තිබුණි. ඒ අනුව එම කඩිනම් කටයුතු සඳහා අවශ්‍ය ප්‍රතිපාදන ලැබෙන තුරු නොසිට මණ්ඩලයේ තිබුණු ප්‍රතිපාදන වලින් අදාළ කාර්යයන්ගේ අවශ්‍යතාවය සලකා වැය කර, අවශ්‍ය කටයුතු සාර්ථකව ඉටු කර ඇත. නමුත් මෙම මුදල අමාත්‍යාංශය මගින් භාණ්ඩාගාරයෙන් ලැබිය යුතු මුදලක් වේ. භාණ්ඩාගාර ප්‍රතිපාදන නොලැබීම මත මෙම මුදල අමාත්‍යාංශයෙන් මණ්ඩලය වෙත ලබා ගැනීමට නොහැකි වී ඇත.

(ආ) මෙම මුදලින් රු. 97,500.00 ක් හැරුණු විට ඉතිරි සියළුම මුදල් මේ වන විටත් අයකරගෙන ඇති අතර ඉතිරි මුදල් අයකර ගැනීමට අවශ්‍ය කටයුතු සිදු කර ඇත.

2.2.3. විගණනය සඳහා සාක්ෂි නොවීම.

සියළුම ආයෝජන සහ වෙළඳ ණයගැතියන්ගේ ශේෂ සනාථකර ගැනීමට අවශ්‍ය ලිපි අදාළ ආයතන හා පුද්ගලයින් වෙත නිවැරදිව යවා ඇත. මෙයින් බැංකු ආයෝජන සඳහා ශේෂ අදාළ බැංකු විසින් සහතික කර එවා ඇත. ණයගැතියන් ශේෂ සනාථ කර ගැනීමට කටයුතු කර ඇතත් ණයගැතියන් විසින් ශේෂය සනාථ කර ඉදිරිපත් කර නැත. එම නිසා මණ්ඩලයේ ගිණුමේ පවතින ශේෂය නිවැරදි ශේෂය ලෙස සලකා ගිණුම්ගත කර ඇත. ඉදිරියේදී මෙම ශේෂ සනාථ කර ගත යුතු බවට උපදෙස් ලබා දී ඇත.



2.3 නීති රීති, රෙගුලාසි සහ කළමනාකරණ තීරණ වලට අනුකූල නොවීම.

(අ) මණ්ඩලයේ තනතුරු පුරප්පාඩු වීමේදී හා සුවශේෂී වූ තනතුරු කිහිපයක් වෙනුවෙන් මෙම වැඩබැලීමේ දීමනා ගෙවා ඇත. විශේෂයෙන්ම බඳවා ගැනීමේ පටිපාටිය අනුව ගබඩා භාරකරුවන් හා මුදල් අයකැම් යන සුවශේෂී තනතුරු නොමැති වීම හේතුවෙන් එම තනතුරු වල වගකීම් ප්‍රමාණය සලකා ඔවුන් වෙත වැඩ බැලීමේ දීමනාවක් ගෙවා ඇත. නව බඳවාගැනීමේ පටිපාටිය අනුව මෙම තනතුරු අහෝසි වී ඇතැත් රාජකාරි අවශ්‍යතාවය මත මෙම කාර්යභාරය සිදු වන බැවින් පෙර පැවති ආකාරයෙන්ම සුළු අමතර දීමනාවක් ගෙවීම තුළින් එම තනතුරු වලට අදාල වගකීම් ඉටු කර ගැනීමට සිදු වී ඇත.

(ආ) I. මේ සඳහා මු.රෙ. 104 අනුව මූලික විමර්ශණයක් කර අදාල පුද්ගලයින්ගෙන් මුදල් අයකර ගෙන ඇති අතර ඉදිරියේදී මෙවැනි අඩුපාඩු ඇති නොවන ආකාරයට කටයුතු කිරීමට අවවාද කර ඇත.

II. රුපියල් මිලියන 84.0 ක ප්‍රමාණය ප්‍රධාන කාර්යාලයේ සිට අදාල සංවර්ධන කටයුතු සඳහා මණ්ඩලයේ ප්‍රාදේශීය කාර්යාලීය බැංකු ගිණුම් වෙත "සංවර්ධන වැඩසටහන්" මුදල් මාරු කිරීමට අදාල වව්වරපත් වේ. මෙම සියළුම ගෙවීම් සඳහා අදාල ලියකියවිලි වල නියමිත අනුමැතිය ලබා දී ඇත. නමුත් අතපසු වීමකින් වව්වරපතේ පමණක් අදාල නිලධාරීන් ඔවුන්ගේ අත්සන් තැබීම මහඟුරි ඇත. කාබනික පොහොර වැඩසටහන වෙනුවෙන් රු.666,450.00 ක් වූ මුදලකට අදාලව සංවර්ධන ප්‍රතිපාදන ප්‍රධාන කාර්යාලීය බැංකු ගිණුමෙන් යාපනය ප්‍රාදේශීය කාර්යාල බැංකු ගිණුමට මාරු කිරීමේදී අතපසුවීමකින් වව්වරපත අත්සන් ලබා ගැනීමකින් තොරව කර ඇති මුදල් මාරු කිරීමකි. ඉදිරියේදී මෙවැනි අඩුපාඩු ඇති නොවන ආකාරයට කටයුතු කිරීමට නිලධාරීන්ට දැනුවත් කර ඇත.

III. මණ්ඩලයේ ප්‍රාදේශීය කාර්යාල සහ වෙනත් ස්ථාන වල ඉදිකිරීම් කටයුතු සහ අවශ්‍යතාවය මත කල යුතු කාර්යයන් සඳහා මණ්ඩලයේ ප්‍රාදේශීය නිලධාරීන් වෙත යවා ඇති මුදල් ප්‍රමාණයන් වේ. මෙම කාර්යන් අවසන් වූ වහාම නියමිත ලියකියවිලි හා බිල්පත් ඉදිරිපත් කර අත්තිකාරම් පියවන ලෙස දක්වා ඇත. නමුත් වර්ෂ අවසාන වන විට නිම නොවූ යම් යම් වැඩ කොටස් වලට අදාල අත්තිකාරම් නොපියවී තිබීම සිදු වේ. නමුත් මෙම සියළුම අත්තිකාරම් ඊළඟ වර්ෂයේදී පියවා අවසන් කිරීම සිදු වේ.

(ඇ) 1971 අංක 46 දරණ පොල් සංවර්ධන පනතේ 22 (2)(ඒ), (ඔ) යන වගන්ති අනුව අධ්‍යක්ෂ මණ්ඩලය වෙත පැවරී ඇති බල තල ප්‍රකාරව මෙම සුභ සාධන කටයුතු සඳහා ප්‍රතිපාදන ලබා දී අරමුදලක් පිහිටුවා ඇත. මෙම අරමුදල ක්‍රියාත්මක වනුයේ මණ්ඩලයේ සේවකයින්ගේ හදිසි ආපදා අවස්ථාවකදී ගෙවීමට සිදු වන වෛද්‍ය බිල්පත් පියවා ගැනීම සඳහා සහනයක් වශයෙනි. මෙහි සඳහන් රුපියල් මිලියන 14 ක මුදල පොල් වගාකිරීමේ මණ්ඩලය මණ්ඩලයේ දායකත්වය වශයෙන් අරමුදල වෙත බැර කර ඇති මුදල වන අතර එය සේවකයින් වෙත ගෙවා ඇති වෛද්‍යාධාර ප්‍රමාණයක් නොවේ.

2.4 ප්‍රමාණවත් අධිකාරී බලයකින් තහවුරු නොවූ ගනුදෙනු

(අ) 2005 අංක 31 දරණ පාර්ලිමේන්තුවේ සම්මත පනතකින් කප්පුක අරමුදල් මණ්ඩලය පිහිටුවීම සඳහා බලතල ලබා දී ඇත. පොල් ක්ෂේත්‍රයට සම්බන්ධ වගාකරුවන් සහ පොල් ආශ්‍රිත නිෂ්පාදන කරනු ලබන කුඩා සහ අඩු ආදායම් ලාභී ජනතාවගේ ආදායම් නගා සිටුවීම තුළින් ඔවුන්ගේ ජීවන තත්ත්වය උසස් කිරීම වෙනුවෙන් කප්පුක සමීති නමින් සංවිධානයක් පිහිටුවා ඇත.

මෙම සමීති සවිමත් කිරීම සඳහා එවකට පැවති පොල් සංවර්ධන හා ජනතා වතු සංවර්ධන අමාත්‍යාංශයේ මග පෙන්වීම මත භාණ්ඩාගාර ප්‍රතිපාදන ලැබෙන තුරු පොල් ක්ෂේත්‍රයට සම්බන්ධ ආයතන විසින් තාවකාලික අරමුදලක් පිහිටුවා ඇත. මෙයින් පොල් වගාකිරීමේ මණ්ඩලය විසින් කරන ලද දායකත්වය කෙලින්ම කප්පුක සමීති වල උන්නතිය සඳහා අරමුදලක් වශයෙන් එම සමීති වලට ලබා දී ඇත. අනිකුත් ආයතන දෙක විසින් කරන ලද දායකත්වය අවස්ථානුකූලව අවශ්‍ය කාර්යන් සඳහා යොදවන තුරු, රාජ්‍ය බැංකු වල ඉහළ පොලී අනුපාතයක් යටතේ ආයෝජනය කර ඇත. එම තීරණය නිසා අදාල අරමුදල සුරක්ෂිත වනවාත් සමගම මිලියන 8.5 ක පොලී ආදායමක් ද ලබා ගැනීමට මණ්ඩලයට හැකි වී ඇත. මෙම පොලී ආදායම නැවත එම බැංකු වලට ආයෝජනය කර ඇත.



(ආ) 1971 අංක 46 දරණ පොල් සංවර්ධන පනතේ අදාළ වගන්ති ප්‍රකාරව අධ්‍යක්ෂ මණ්ඩලයට පැවරී ඇති බල තල වලින් මණ්ඩලයේ ස්වයං මූල්‍ය ඒකකය මගින් උපයනු ලබන ලාභ පදනම් කර ගනිමින් එම කාර්යන්හි නියුතු සේවකයින් වෙත තව දුරටත් ලාභ වර්ධනය කර ගැනීමේ අරමුණ ඇතිව හා අදාළ කාර්යයන් වෙනුවෙන් ඔවුන්ගේ කැපවීම වෙනුවෙන් ලබා දෙන ලද සුළු මූල්‍ය ප්‍රධානයකි.

3. මූල්‍ය සමාලෝචනය

3.1 මූල්‍ය ප්‍රතිඵල

2015 වර්ෂය සඳහා රුපියල් මිලියන 550 ක ප්‍රාග්ධන සහ සංවර්ධන ප්‍රතිපාදන වෙන් කර තිබුණි. මෙයින් මණ්ඩලය විසින් රුපියල් මිලියන 480 ක් පොල් සංවර්ධන කටයුතු සඳහා ද රුපියල් මිලියන 70 ක් ප්‍රාග්ධන කටයුතු සඳහා ද වෙන් කරන ලදී. සංවර්ධන කටයුතු සඳහා වෙන් කරන ලද රුපියල් මිලියන 480 ක ඉලක්කය කරා සැලසුම් අනුව කටයුතු කර රුපියල් මිලියන 471.4 ක සංවර්ධන කාර්යයන් ඉටු කර ගැනීමට කටයුතු කරන ලදී. නමුත් සංවර්ධන කටයුතු වෙනුවෙන් මණ්ඩලය විසින් වෙන් කරගෙන තිබූ එම මුදලින් භාණ්ඩාගාරය විසින් වර්ෂය අවසානය වනතුරු ලබාදී තිබුණේ රුපියල් මිලියන 347.7 ක් පමණි. මේ හේතුවෙන් මිලියන 124 ක සංවර්ධන කටයුතු වලට මුදල් ඌනතාවයක් ඇති විය. නමුත් මණ්ඩලය විසින් සැලසුම් කර ඇති පරිදි සහ පොල් වගාකරුවන් සමඟ ඇති කරගෙන තිබූ එකඟතාවය පදනම් කර ගනිමින් අවශ්‍ය සංවර්ධන ඉලක්ක කරා ගමන් කිරීම හේතුවෙන් ගිණුම් වාර්තා වල මෙම මුදල ඌනතාවයක් වශයෙන් පෙන්නුම් කරයි.

3.2 ආයතනයට එරෙහිව හෝ ආයතනය විසින් ආරම්භ කර ඇති නෛතික සිද්ධි

මේ වන විට මණ්ඩලයට එරෙහිව පවරා තිබූ නඩු 07 න් නඩු 02 ක් අවසන් වී ඇති අතර මණ්ඩලය විසින් පවරා තිබූ නඩුව හා ඉතිරි නඩු නීතිපති දෙපාර්තමේන්තුවේ මෙහෙයවීම මත සිදු කරගෙන යනු ලැබේ.

4. මෙහෙයුම් සමාලෝචනය

4.1 කාර්ය සාධනය

(අ) මෙම වැඩසටහන් 14 න් 0% මට්ටමට පත් වී ඇත්තේ වැඩසටහන් 03 ක් පමණි. එම වැඩසටහන් නම් පුවත්පත් අතිරේකයක් පල කිරීම, අත් පොතක් මුද්‍රණය කිරීම, මණ්ඩලයේ ඉඩම් අයිතිය තහවුරු කර ගැනීම වේ. මෙයින් පුවත්පත් අතිරේක පල කිරීම එවකට පැවති පොල් සංවර්ධන හා ජනතා වතු සංවර්ධන අමාත්‍යාංශය ඉටු කරනු ලබන කාර්ය වෙනුවෙන් මණ්ඩලය දායකත්වය වේ. පොල් සංවර්ධන හා ජනතා වතු සංවර්ධන අමාත්‍යාංශය වෙනස් වීමත් සමඟ මෙම කාර්යය නවතා දැමීම හේතුවෙන් මේ සඳහා කටයුතු නොකෙරුන බැවින් එහි ප්‍රගතිය 0% වශයෙන් දැක්වේ. ඊට අමතරව අත්පොත් මුද්‍රණය හා මණ්ඩලය ඉඩම් අයිතිය තහවුරු කර ගැනීම යන කටයුතු 2015 වර්ෂයේ ආරම්භ කර ඇතත් එම වර්ෂය අවසානයට පෙර එම කටයුතු අවසන් කිරීමට නොහැකි වීම මත අවසාන ප්‍රගතියට ඇතුළත් වී නැත. ඒ අනුව මෙම වැඩසටහන් වල අගය 0% ලෙස සටහන් වී ඇත.

මණ්ඩලයට පාලනය කර ගත නොහැකි වූ කාරණා හේතුවෙන් රතු කුරුමිණි මර්ධන වැඩසටහන, දැනුම හුවමාරු කිරීමේ වැඩසටහන යන වැඩසටහන් වල ප්‍රගතිය අඩු මට්ටමක පවතී.

බීජ පොල් පැළ නිෂ්පාදනය හා පොල් දළඹු වැඩසටහන් සැලසුම් කර තිබූ ආකාරයට සිදු නොවූයේ කාලීන අවශ්‍යතාවය මත එම වැඩසටහන් වල වෙනස් වීම් සිදු වන බැවින් සැලසුම් ප්‍රමාණයට සාපේක්ෂව ක්‍රියාකාරී අවස්ථාවේදී අඩු අගයක් ගැනීම සිදු විය. (උදා :- පොල් පැළ මිලියන 4 ක් නිෂ්පාදනය කිරීමට සැලසුම් කර තිබුනද පෙර වසරේ පැළ නිෂ්පාදන අතිරික්තය මත එය මිලියන 2.3 ක් දක්වා අඩු කිරීමට සිදු විය. පොල් දළඹු මර්ධන වැඩසටහන් අඩු වූයේ ලංකාවේ රෝගය වාර්ථා වීමද අඩු වූ බැවිනි.).



(ආ) I. මෙම ආදර්ශ පොල් උයන් දෙකම පිහිටා ඇත්තේ උතුරු හා නැගෙනහිර පළාත් වලය. මෙම පළාත් වල වර්ෂ 30 කට වැඩි කාලයක් පැවති යුධමය වාතාවරණයක් තුළ මණ්ඩලයේ සෘජු පාලනයෙන් බැහැර වීම නිසා පොල් වගාව සහ අනෙකුත් වගා සියල්ල විනාශ වී තිබුණි. යුධමය වාතාවරණය අවසන් වීමත් සමඟ මණ්ඩලය ඉතා කඩිනමින් මෙම ඉඩම් සංවර්ධන කටයුතු ආරම්භ කරන ලදී. නමුත් විවිධ අපහසුතා හේතුවෙන් එම අවස්ථාව වන විට සම්පූර්ණ ඉඩම් ප්‍රමාණය වගා කිරීමේ හැකියාව නොවීය.

ඊට අමතරව මෙම ඉඩම් වල ලේඛණගත අක්කර ප්‍රමාණය අනුව ඉඩම් ප්‍රමාණය දැක්වූ නමුත් යුධමය වකවානු තුළ සිදුවූ විවිධ ක්‍රියාකාරකම් හේතුවෙන් ඉඩමේ ඇති නියමිත අක්කර ප්‍රමාණය නිවැරදි වේ යයි සහතික විය නොහැක. දැනට මෙම ඉඩම් ප්‍රමාණය මැනුම් කටයුතු වලට යොමු කර ඇති බැවින් නිශ්චිතව මණ්ඩලයට අයත් ඉඩම් ප්‍රමාණය මැනුම් කරමින් පවතී. ඒ අනුව මෙම ඉඩම් වල ඇති නිශ්චිත භූමි ප්‍රමාණය හඳුනාගෙන පොල් වගා කළ හැකි සම්පූර්ණ ඉඩම් ප්‍රමාණයේම වගා කරමින් පවතී.

II. විශේෂයෙන්ම මෙම අඩු ඵලදාව ලැබී ඇති ඉඩම් පිහිටා ඇත්තේ පොල් ත්‍රිකෝණයෙන් බැහැර ප්‍රදේශ වල වන බැවින් උපරිම අස්වැන්නක් බලාපොරොත්තු විය නොහැක. විශේෂයෙන්ම මෙම ප්‍රදේශ වල පවතින කාලගුණ හා දේශගුණ විචලනයන් මත පොල් ඵලදාව තීරණය වීම සිදු වේ. ඊට අමතරව උතුරු නැගෙනහිර ප්‍රදේශ වල පැවති පොල් ඉඩම් වල ඇති වී තිබුණු වගා හානිය හේතුවෙන්ද අඩු ඵලදාවක් වාර්තා වේ. දුර්වල වූ පොල් ගසක් නැවත යතාතත්වයට පත් වීම සඳහා වර්ෂ ගණනාවක් ගත වන බැවින් මෙම ඉඩම් වලින් බලාපොරොත්තු වන සාර්ථකත්වය කෙටි කාලයක් තුළින් ලබා ගත නොහැක. නමුත් 2010 වර්ෂයේ සිට මේ දක්වා පොල් ඵලදාව වැඩිවීම අධ්‍යයනය කිරීම තුළින් මේ දක්වා ලබා ගෙන ඇති වර්ධනය මනාව පැහැදිලි වේ. ඉදිරි වර්ෂ කීපය තුළදී මෙම ඉඩම් වල පොල් ඵලදාව ප්‍රශස්ථ තත්ත්වයට පත් කරලීම සඳහා මණ්ඩලය දැනටමත් කටයුතු කර ඇත.

III ,IV. බීජ පොල් ලබා ගැනීමේදී බීජ පොල් තේරීම සිදු වනුයේ කරුණු කීපයක් පදනම් කරගෙනය. එනම්, වර්ෂයට අවශ්‍ය කරන බීජ පැළ ප්‍රමාණය, බීජ පොල් මව් ශාක තෝරා ගැනීමේ නිර්ණායකයන් වේ. සමාලෝචිත වර්ෂය තුළදී පෙර වර්ෂ වලට සාපේක්ෂව බීජ පොල් පැළ නිෂ්පාදනය සීමා කර ඇත. ඒ අනුව ලබා ගත යුතු බීජ පොල් ප්‍රමාණයද අඩු කර ඇත. බීජ පොල් තෝරා ගැනීමේදී පොල් පර්යේෂණ ආයතනයේ නිර්දේශ මත වඩාත් සුදුසුම පොල් ගස් තෝරා ගැනීම සිදු වේ. එම නිර්ණායකයන්ට අනුව බෝපිටිය ආදර්ශ පොල් උයනෙන් බීජ පොල් මව් ගස් තේරීම කල නොහැක. මෙම හේතු අනුව වර්ෂයෙන් වර්ෂයට බීජ පොල් ලබා ගැනීමේ සංඛ්‍යාත්මක අඩු වැඩි වීම් සාමාන්‍ය තත්ත්වයක් වේ. කෙසේනමුත් මණ්ඩලීය වතු වලින් උපරිම මව්ගස් ප්‍රමාණයක් තෝරා ගැනීමට දැනට කටයුතු කරන අතර බීජ පොල් ලබා ගැනීම සඳහාම විශේෂිත වැවිලි ආරම්භ කිරීමට ද කටයුතු කර ඇත.

V. වැලිගම කොළ මැලවීමේ රෝග තත්ත්වය හේතුවෙන් මෙම තවානෙහි බීජ පොල් පැළ නිෂ්පාදනය පර්යේෂණ ආයතනයේ උපදෙස් පරිදි රෝගය වාර්තා වූ කාලයේ සිටම අත්හිටුවා ඇත. වැලිගම කොළ මැලවීමේ රෝගයට ඔරොත්තු දෙන බීජ පොල් පැළ නිෂ්පාදනය සඳහා මෙම තවාන පොල් පර්යේෂණ ආයතනය මගින් භාවිතා කලද කොළ කුන්දිරා බීජ පැළ ක්ෂේත්‍රයේ මත පොල් පර්යේෂණ ආයතනය විසින් එම කටයුතු ද අත්හිටුවා ඇත. දැනට මෙම තවාන සම්පූර්ණයෙන්ම වැලිගම රෝගයට ඔරොත්තු දෙන බීජ පොල් නිෂ්පාදනය සඳහා පොල් පර්යේෂණ ආයතනය වෙත භාර දී ඇත.



4.2 කළමනාකරණ ක්‍රියාකාරකම්

(අ) බාහිර ආයතන වලින් බීජ පොල් මිලදී ගැනීමේදී වෙන්දේසියේ උපරිම මිලට යම් කිසි මුදලක් එකතු කිරීමේ ක්‍රමවේදය මණ්ඩලයේ ඉතිහාසය පුරාම සිදු වී ඇත. එම අමතර මුදලක් ලබා ගැනීමට හේතු වනුයේ බාහිර පුද්ගලයන්ගෙන් හා ආයතන විසින් බීජ පොල් ලබා දීම සඳහා ඔවුන් උනන්දු කරවීමේ අරමුණෙනි. ඔවුන් උනන්දු කිරීමේ අවශ්‍යතාවය වනුයේ බීජ පොල් ලබා ගැනීම සඳහා ඔවුන් වෙත පහත සඳහන් අපහසුතාවයන් හා මූල්‍ය අලාභය වෙනුවෙනි.

1. බීජ පොල් තෝරන වතු වලින් පොල් නෙලීමේදී බීජ පොල් ගන්නා ගස් සහ නොගන්නා ගස් ලෙස දෙවරකට නෙලීම සිදු කිරීමට සිදු වීම හේතුවෙන් අලාභය පියවීම.
2. එසේ තෝරාගත් ගස් වලින් කඩන පොල් ගෙඩියකින් බීජ පොල් වලට සුදුසු පොල් තෝරා ගැනීම හේතුවෙන් ඉතිරි පොල් වලට (තේරු පොල් වලට) අඩු මිලක් වෙළඳ පොළින් ලැබීම.
3. තෝරා ගන්නා ලද බීජ පොල් මණ්ඩලය විසින් ලෙලිත් සමඟ ලබා ගන්නා හෙයින් ලෙලි වලින් ඔවුන්ට ලැබෙන ආදායම හෝ ප්‍රයෝජනය නොලැබී යාම.
4. පොල් ඉඩම් වල පොල් එලදාව නෙලීම කට්ටි වශයෙන් සිදු කිරීම හේතුවෙන් පොල් ඉඩම් හිමියන්ට වන ශ්‍රම අපහසුතා හා වැඩිවන පිරිවැය පියවීම.

ඉහත සඳහන් කරුණු හේතුවෙන් පොල් වගාකිරීමේ මණ්ඩලයට බීජ පොල් ලබා දීම බාහිර පාර්ශවය විසින් දැඩි මැලිකමක් පෙන්නුම් කරයි. මේ තත්ත්වය වළක්වා ගැනීම සඳහා පොල් වගාකිරීමේ මණ්ඩලය විසින් රාජ්‍ය ආයතන මෙන්ම වෙනත් ඉඩම් හිමියන් සඳහාද ප්‍රතිපත්ති දෙකක් මත කටයුතු කල නොහැකි බැවින් මණ්ඩලයේ පෙර වර්ෂ වලදී මෙන්ම මෙම වර්ෂයේදීද එකම පදනමකින් බීජ පොල් මිලදී ගැනීමට කටයුතු සිදු කර ඇත.

- (ආ) දැනට මේ සඳහා අවශ්‍ය කටයුතු සිදු කර ඇත.
- (ඇ) විවිධ හේතූන් මත මෙම ප්‍රමාදය සිදුවී ඇතත් මේ වන විට මෙම ප්‍රමාදය අවම කර ගැනීමට කටයුතු කර ඇත.
- (ඈ) මණ්ඩලය වෙත 2015 වර්ෂයට වෙන් කර ඇති රුපියල් මිලියන 550 න් වර්ෂය අවසාන වන විට භාණ්ඩාගාරය වෙතින් මණ්ඩලය වෙත ලැබී ඇති මුදල රුපියල් මිලියන 456.55 කි. 2015 වර්ෂයේ මණ්ඩලයේ අවසාන ගිණුම් වාර්තා අනුව සමස්ත සංවර්ධන පිරිවැය රුපියල් මිලියන 471 කි. ඒ අනුව භාණ්ඩාගාරයෙන් ලැබුණ ප්‍රතිපාදන වලටත් වඩා මණ්ඩලය විසින් පොල් සංවර්ධන වැඩසටහන් වලට යොදා ඇති අතර පුනරාවර්ථන වියදම් සඳහා කිසිම අවස්ථාවකදී සංවර්ධන ප්‍රතිපාදන ලබා ගෙන නැත.

(ඉ) පොල් වගාකිරීමේ මණ්ඩලය විසින් 1990 කාලයේ සිට ලෙජර් ගිණුම් හා අවසන් ගිණුම් සකස් කිරීම සඳහා ඔස්ට්‍රේලියානු සමාගමක් විසින් සකස් කර ඇති "Sybiz" මෘදුකාංග පද්ධතිය ඔවුන්ගේ නියෝජිතයෙකු මගින් ලබා ගෙන එම නියෝජිතයෙකුගේ සේවා දායකත්වය මත කටයුතු පැවතුනි. 2015 වර්ෂයේදී ඒ වන විට පවත්වා ගෙන ආ නියෝජිත ආයතනය හදිසි දැනුම් දීමක් මත නියෝජිත භාවයෙන් ඉවත් වී ඇත. මෙම තත්ත්වය මත පොල් වගාකිරීමේ මණ්ඩලයට කෙලින්ම අදාල මෘදුකාංග සමාගම සමඟ ගනුදෙනු කර ඔවුන්ගේ සේවය ලබා ගැනීම හැර වෙන විකල්පයක් නොවීය. ඒ අනුව පොල් වගාකිරීමේ මණ්ඩලයේ කළමනාකරණය විසින් ඔස්ට්‍රේලියානු සමාගම සමඟ කටයුතු කර ඔවුන්ගේ වාර්ෂික නඩත්තු ගිවිසුම හා සම්බන්ධතාවය ඇති කර ගන්නා ලදී. ඊට අදාල මුදල රුපියල් 123,572.00 ක් විය. නමුත් මණ්ඩලයේ ජංගම ගිණුම් පවත්නා රාජ්‍ය බැංකුව විසින් ඔස්ට්‍රේලියානු ඩොලරය හා ඇමරිකානු ඩොලරය පටලවා ගැනීම හේතුවෙන් රු.153,648.00 ක මුදලක් මණ්ඩලය ගිණුමෙන් වැඩිපුර ගෙවා තිබුණි. මේ සම්බන්ධයෙන් අදාල සමාගම සමඟ සාකච්ඡා කර ඊලඟ වර්ෂයේ දායකත්ව මුදලට හීලවී කිරීමට එකඟ කරවා ගැනීමට මණ්ඩලය විසින් කටයුතු කර ඇත.



(ඊ) මේ වන විට එම සියළුම කටයුතු අවසන් කර ආදායම් ලබාගැනීමට කටයුතු කර ඇත. ඉදිරියේදී මෙවැනි අඩුපාඩු ඇති නොකරගන්නා ලෙස උපදෙස් ලබා දී ඇති අතර දැනට මෙම තවන හොඳ තත්ත්වයකින් පවත්වා ගෙන යන බව වාර්තා වන බව සඳහන් කළ හැකිය.

(උ) මේ වන විට මේ සඳහා අවශ්‍ය විමර්ශන කටයුතු සිදු කරමින් පවතින බැවින් එම වාර්තා ලැබුණු පසු අදාළ නිර්දේශ සඳහා කටයුතු කිරීමට සැලසුම් කර ඇත.

(ඌ) මෙම අඩුපාඩු නිරීක්ෂණය වීමෙන් පසු මෙම ක්‍රමවේදය අනුව බීජ පොල් තෝරා ගැනීම දැනට අත්හිටුවා ඇත.

(එ) ගවගාල් ඉදිකිරීමේ සහනාධාර මුදල් ගෙවීම් කිරීමට ප්‍රථම ඉඩමේ අයිතිය තහවුරු කරගන්නා ලෙස පොල් වගා කිරීමේ මණ්ඩලයේ ප්‍රාදේශීය නිලධාරීන් වෙත වක්‍රලේඛ මගින් උපදෙස් ලබා දී ඇත. කෙසේ වෙතත් යම් යම් ප්‍රායෝගික කරුණු මත මණ්ඩලය බලාපොරොත්තු වන ආකාරයේ තහවුරු කර ගැනීම සිදු කිරීමට අපහසු තත්ත්වයට පත් වනු ඇත. කෙසේවෙතත් පොල් වගාකිරීමේ මණ්ඩලයේ අරමුණ එනම් පොල් ඉඩම් වල ඵලදායිතාවය වැඩි කිරීම තුලින් පොල් අස්වැන්න වැඩි කිරීම සහ පොල් වගාකරුවාගේ ආදායම ඉහළ දැමීම වේ. ඉන් පොල් වගාකිරීමේ මණ්ඩලයේ මූලික අරමුණ ඉටු වන බව සඳහන් කළ යුතුය. ගවගාලක වෙනත් කටයුත්තක් කළ නොහැකි බැවින් ගවගාල ගවයින් ඇති කිරීම සඳහාම යොදා ගැනීම සාමාන්‍ය සිරිත වේ. ඒ හේතුවෙන් ගිවිසුම් වල අනවශ්‍ය වගන්ති ඇතුළත් කිරීම අවශ්‍ය නොවුවත් ඒ පිළිබඳව ඉදිරි පියවර ගැනීමට කටයුතු කරනු ලැබේ.

4.3 කාර්ය මණ්ඩල පරිපාලනය

(අ) මණ්ඩලයේ බඳවාගැනීමේ පටිපාටිය අනුමත කිරීමේදී එවකට පැවති තනතුරු කිහිපයක් යටපත් විය. නමුත් එම තනතුරු වල ඒ අවස්ථාව වන විට සේවය කරමින් සිටි නිලධාරීන් සඳහා ඔවුන්ට පුද්ගලික වන සේ මෙම තනතුරු වල රැදී සිටීමට කළමනාකරණ සේවා දෙපාර්තමේන්තුව විසින් අනුමැතිය ලබාදී ඇත. බඳවාගැනීමේ පටිපාටිය අනුමත වීමෙන් පසු මෙම තනතුරු සඳහා එකඟ නිලධාරියෙකු හෝ බඳවාගෙන නැත.

(ආ) අදාළ විෂය භාර අමාත්‍යවරයාගේ නිර්දේශය මත මෙම පත්වීම් සිදු කර ඇත. ඔහු වෙත පැවරෙන සුවිශේෂී රාජකාරී සඳහා අදාළ සේවා කාලය තුළ පාරිශ්‍රමිකයක් ගෙවා ඇත.

5. ගිණුම් කටයුතුභාවය හා යහපාලනය

5.1 මූල්‍ය ප්‍රකාශන ඉදිරිපත් කිරීම

ඉදිරියේදී නියමිත කාලය අවසන් වීමට ප්‍රථම ගිණුම් වාර්තා ඉදිරිපත් කිරීමට අදාළ නිලධාරීන් වෙත උපදෙස් ලබා දී ඇත.

සභාපති,
පොල් වගාකිරීමේ මණ්ඩලය.



உள்ளடக்கம்

- அறிமுகம்
- தென்னைப் பயிர்ச்செய்கைச் சபை பற்றிய சுருக்கம்
- தென்னைப் பயிர்ச்செய்கைச் சபையின் சுவிஷேச கடமைகள்
- தென்னைப் பயிர்ச் செய்கைச் சபையின் கட்டமைப்பு
- தென்னைப் பயிர்ச்செய்கைச் சபையின் பரவலாக்கல் மற்றும் சேவைப் பின்னல்
- பணிப்பாளர் சபை 2015
- தலைவரின் பணிவிடை
- 2015 ஆம் ஆண்டில் நடைமுறைப்படுத்தப்படும் அபிவிருத்தி மற்றும் பரவலாக்கல் வேலைதிட்டம் 2015
- தென்னைப் பயிர்ச் செய்கைச் சபையின் பரவலாக்கல் சேவை மற்றும் பயிற்சி வேலைத்திட்டம் 2015
- மாதிரி தென்னந் தோட்டம்
- நிருவாகம் மற்றும் மனித வள முகாமைத்துவம்
- உள்ளக கணக்காய்வு
- கணக்கு கூற்று
- கணக்காய்வதிபதியின் அறிக்கை
- கணக்காய்வாளர் அதிபதியின் அறிக்கைப் பற்றி தெளிவுப்படுத்தல்
- தமிழ் மொழிப்பெயர்ப்பு
- ஆங்கில மொழிப்பெயர்ப்பு



வருடாந்த அறிக்கை - 2015

அறிமுகம்

2015 ஆம் ஆண்டு ஜனசரி மாதம் 01 ஆம் திகதி தொடக்கம் 2015 டிசம்பர் 31 ந் திகதி வரையான காலத்தினுள் தென்னைப் பயிர்ச்செய்கைச் சபையின் நடவடிக்கைகள் இந்த அறிக்கையில் உள்ளடங்கியுள்ளது. தென்னைப் பயிர்ச்செய்கைச் சபை 1971 ஆம் ஆண்டின் 46 ஆம் இலக்க தென்னை அபிவிருத்திச் சட்டத்தின் இலக்கம் 02 இன் கீழ் தீவில் தென்னைப் பயிர்ச்செய்கைச் சபையின் அபிவிருத்தி நோக்கத்தினை அடிப்படையாகக் கொண்டு பெருந்தோட்ட கைத்தொழில் அமைச்சரினால் 1972 ஆம் ஆண்டின் மார்ச் மாதம் 30 ந் திகதி வர்த்தமானி அறிவித்தலில் பிரசுரிக்கப்பட்ட கட்டளையினால் நிறுவப்பட்டது.

அதன் சட்டத்தின் பிரகாரம் சபையின் கடமைப் பொறுப்புக்கள் கீழ் குறிப்பிடப்படும் விதத்தில் அர்த்தப்படுத்தப்பட்டுள்ளது.

தென்னைப் பயிர்ச்செய்கைக் காணிகளின் உற்பத்தித் திறனினை அபிவிருத்தி செய்தல் மற்றும் அவ்வாறு அபிவிருத்தி செய்வதற்கு உதவியளித்தல்.

காணிகளில் தென்னைப் பயிர்ச்செய்தல், அவற்றினை பயிர்ச்செய்தலினை முன்னேற்றுதல் மற்றும்

ஒழுங்குமுறைமைப்படுத்துவதற்கு உதவி புரிதல், (புற்கள் உட்பட) வேறு பயிர்களினை இடைப்பயிர்ச்செய்கைக்காக பொருத்தமான தென்னைப் பயிர்ச்செய்யப்பட்ட இடங்களினை தெரிவு செய்தல் மற்றும் அதன் காணிகளில் இடைப்பயிர்ச்செய்கை வேலைத்திட்டங்களினை முன்னேற்றுதல், செயற்படுத்தல், பேணுதல் மற்றும் பேணுவதற்கு பங்களிப்பு செய்தல்.

தென்னைப் பயிர்ச்செய்யப்பட்ட காணிகளில் கால்நடை நிருவாகத்தினை முன்னேற்றுதல் மற்றும் ஒழுங்குமுறைமைப்படுத்தல், அதற்கு பங்களிப்பு செய்தல் மற்றும் அதில் ஈடுபடல்.

தென்னைப் பயிர்ச்செய்யப்பட்ட காணிகளில் தென்னை மற்றும் வேறு பயிர்களினை வளர்த்தல் சம்பந்தமாக உரிய பயிர்ச்செய்கை முறைமையினை விபரித்தல், பிரசித்தப்படுத்தல், முன்னேற்றுதல் மற்றும் செயற்படுத்தல்.

தெங்கு கைத்தொழிலுக்கு உதவியளித்தல், ஆலோசனை மற்றும் பரவலாக்கல் ஊழியர்களினை பயிற்றுவித்தல்



இலக்கு

- தென்னை நுகர்வாளர்களின் மற்றும் தயாரிப்பாளர்களின் கேள்வியினை பூர்த்தி செய்வதற்காக போதுமானவு தேங்காயின் உற்பத்தி திறனின் நிலைத்திருக்கும் தன்மையினை உறுதிப்படுத்துவதற்கு தென்னம் மரங்களினை அதிகரித்தல் மூலம் தென்னையின் உற்பத்தி திறனின் அதிகரித்தல்
- கால்நடை நிருவாகம்/ இடைப் பயிர்ச்செய்கையின் நானாவிதம் ஊடாக தென்னங் காணிகளில் உற்பத்தித்திறன் மற்றும் பண்ணைகளின் வருமானத்தினை அதிகரித்தல்.
- தென்னைப் பயிர்ச்செய்கையில் மத்திய மற்றும் சிறிய அளவு தென்னையுடன் தொடர்புடைய கைத்தொழிலில் ஈடுபடும் சிறிய காணி உரிமையாளர்களினை சமூக அமைப்புக்களாக்கி அவர்களுக்கான தொழில் வாய்ப்பினை உருவாக்கி வறுமையினை ஒழித்தல்.
- நீடித்து நிலைத்து நிற்கும் தென்னைப் பயிர்ச் செய்கையாளர்களுக்காக அசேதன உரத்தினை இடலினை அபிவிருத்தி செய்தல்.
- நாட்டின் நுகர்வாளர்கள் மற்றும் கைத்தொழில் கேள்வியினை பூர்த்தி செய்வதற்காக 2016 ஆம் ஆண்டில் வருடாந்தம் தென்னம் உற்பத்தி தேங்காய்கள் 3650 மில்லியன்கள் வரை உயர்த்துதல்.
- தென்னைப் பயிர்ச்செய்கைச் சபையின் அனைத்து தென்னந் தோட்டங்கள் மாதிரி தென்னந் தோட்டங்களின் நிலைமைக்கு உட்படுத்துவதற்கு மற்றும் 2016 ஆம் ஆண்டில் இலாபத்தினை 20% களினால் அதிகரித்தல்.

நோக்கம்

- அனைத்து பயிர்ச்செய்கையாளர்களுக்கு தென்னைப் பயிர்ச்செய்கையில் தொழிநுட்ப அறிவினை கொண்டு செல்லல் மற்றும் திறனின் வளர்த்தல்
- இலங்கையினுள் நிலைத்து நிற்கும் தென்னைப் பயிர்ச்செய்கையினை நிலைப்படுத்தல்.
- தென்னங் காணிகளில் பொருத்தமான இடைப்பயிரினை பயிர்ச்செய்தல் தென்னங் காணிகளின் உபயோகத்தினை உயர்த்துதல்.
- கப்ருக நகர வேலைத்திட்டத்தினை தீவுமுழுவதும் நடைமுறைப்படுத்தல்.
- சேதன மற்றும் அசேதன உரப்பாவனையினை முன்னேற்றுதல்.
- தென்னங் காணிகளினுள் மண் மற்றும் நீர் பாதுகாப்பினை முன்னேற்றுதல்.
- களை மற்றும் நோய்களில் இருந்து தென்னைப் பயிர்ச்செய்கைக்குள்ள ஆபத்தினை குறைத்தல்.
- தென்னைப் பயிர்ச்செய்கைச் சபையில் மாதிரி தென்னந் தோட்டங்களினை பயிர்ச்செய்கையாளர்களினை அறிவுட்புடவதற்காக உபயோகித்தல்.
- கேள்வியினை அடிப்படையாகக் கொண்டு பரவலாக்கல் சேவையினை பேணல் மற்றும் உயர்ந்த தன்மையிலான உள்ளீடுகளினை பெற்றுக் கொடுத்தல்.
- வீட்டு நுகர்விற்கு, தென்னையுடன் தொடர்புடைய உற்பத்தியாளர்களுக்கு மற்றும் வெளிநாட்டு சந்தைக்குத் தேவையான தேங்காய்களின் எண்ணிக்கையினை நாட்டினுள் உற்பத்தி செய்தல்.



தென்னைப் பயிர்ச்செய்கைச் சபை பற்றிய தகவல்கள்

1971 ஆம் ஆண்டின் 46 ஆம் இலக்க தென்னை அபிவிருத்திக் கட்டளைச் சட்டத்தின் 2 வது பிரிவின் கீழ் உள்ள அதிகாரத்தின் கீழ் 1972 ஆம் ஆண்டு மார்ச் மாதம் 30 ந் திகதி பிரசுரிக்கப்பட்ட வர்த்தமானி அறிவித்தலின் பிரகாரம் தென்னைப் பயிர்ச் செய்கைச் சபை ஸ்தாபிக்கப்பட்டது. தீவில் தென்னைப் பயிர்ச்செய்கையினை அபிவிருத்தி செய்வதற்காக சபையின் இலக்கு மற்றும் நோக்கம் மிகவும் ஒழுங்குமுறையாக மற்றும் உற்பத்தி திறனை நிறைவேற்றிக் கொள்வதற்காக தலைமை அலுவலகம், பிரதேச ரீதியிலான அலுவலகங்கள் 18, தென்னை அபிவிருத்தி பயிற்சி மத்திய நிலையங்கள் 03, நாற்று மேடைகள் 38, மாதிரி தென்னந் தோட்டங்கள் 12 மற்றும் விதை உற்பத்தி அலகினால் தென்னைப் பயிர்ச்செய்கை சபை உள்ளடக்கியுள்ளது.

தலைமை அலுவலகம்:

9/428, தென்னைப் பயிர்ச் செய்கைச் சபை,
கப்ருக பியச,
டென்சில் கொப்பேகடுவை மாவத்தை,
பத்தரமுல்லை.
தொலைபேசி - 0115 639833, 0115 548998, 0115 549504
தொலைநகல் - 0115 549507
மின்னஞ்சல் - ccb@sltnet.lk
வெப் தளம் - www.coconut.gov.lk

அனுமதிக்கப்பட்ட நிரந்தர அலுவலக ஆளனியினர் 925 பேராவர்

பொது முகாமையாளர்	01
பிரதி பொது முகாமையாளர்	04
உதவி பொது முகாமையாளர்	08
பிரதேச முகாமையார் மற்றும் விடய பொறுப்பு முகாமையாளர்	36
உதவி முகாமையாளர்கள்	82
மொழிப் பெயர்ப்பாளர்கள்	02
முகாமைத்துவ உதவியாளர்கள் (தொழிநுட்பம்)	365
முகாமைத்துவ உதவியாளர்கள் (தொழிநுட்பம் அல்லாத)	276
முதனிலை தரத்தின் ஊழியர்கள்	151



பிரதேச அலுவலகம்

1. அநுராதபுரம் பிரதேச அலுவலகம்,
மூன்றாவது கட்டடம்,
தஹயியாகம சந்தி,
அநுராதபுரம்.
2222543-025
rmanuradhapura@coconut.gov.lk
2. அம்பாறை பிரதேச அலுவலகம்,
தர்மபால மாவத்தை,
கச்சேரிக்கு முன்னால்
063-2222477
rmampara@coconut.gov.lk
3. களுத்துறை பிரதேச அலுவலகம்,
நாகொட,
களுத்துறை
034-2222732
rmkaluthara@coconut.gov.lk
4. கேகாலை பிரதேச அலுவலகம்,
வரகாடல் வலவ்வ
கரடுபன
கண்டி வீதி, கேகாலை
035-2222120
rmkegalle@coconut.gov.lk
5. குருநாகலை பிரதேச அலுவலகம்,
வெஹெர,
குருநாகலை
037-2222534
rmkurunegala@coconut.gov.lk
6. குளியாப்பிட்டிய பிரதேச அலுவலகம்,
இல,20.
பன்சல வீதி,
குளியாப்பிட்டிய
037-2281169
rmkuliyaipitiya@coconut.gov.lk
7. கம்பஹா பிரதேச அலுவலகம்,
பென்டியமுல்ல,
கம்பஹா,
033-2222037
rmgampaha@coconut.gov.lk
8. காலி பிரதேச அலுவலகம்,
லபுதுவ,
அக்மீமன,
காலி.
091-2234501
rmgalle@coconut.gov.lk
9. திருகோணமலை பிரதேச அலுவலகம்,
கும்பறுபிட்டி,
திருகோணமலை,
026-3207044
rmtrincomalee@coconut.gov.lk
10. பொலநறுவை பிரதேச அலுவலகம்,
புதிய நகரம்,
பொலநறுவை.
027-2222377
rmpolonnaruwa@coconut.gov.lk
11. மட்டக்களப்பு பிரதேச அலுவலகம்,
மயிலம்பாவெலி,
தன்னமுனை,
மட்டக்களப்பு.
065-2240103
rmbatticaloa@coconut.gov.lk
12. மாத்தறை பிரதேச அலுவலகம்,
இல.331/9.
அனகாரிக தர்மபால மாவத்தை,
நுபேமாத்றை ,
041-2222060
rmmatara@coconut.gov.lk
13. மாத்தளை பிரதேச அலுவலகம்,
கந்தி னரடி
னகங்கமிவல
மாதணல் 066-2222047
rmmathale@coconut.gov.lk
14. மாரவில பிரதேச அலுவலகம்,
முதுகொட்டுவ,
மாரவில.
032-2254237
rmmarawila@coconut.gov.lk
15. மொணராகலை பிரதேச அலுவலகம்,
ஹூலந்தாவ தெற்கு,
மொணராகலை.
055-2276058
rmmonaragala@coconut.gov.lk
16. யாழ்ப்பாணம் பிரதேச அலுவலகம்,
இல,595/10.
நாவலர் வீதி,நல்லூர் ,
யாழ்ப்பாணம்.
021-2226014
rmjaffna@coconut.gov.lk
17. இரத்தினபுரி பிரதேச அலுவலகம்,
புதிய நகரம்,
இரத்தினபுரி
045-2228561
rmrathnapura@coconut.gov.lk
18. அம்பாந்தோட்டை பிரதேச அலுவலகம்,
இலதங்கல்ல வீதி ,27.
அம்பாந்தோட்டை
047-2220144
mhambanthota@coconut.gov.lk
19. வவுனியா பிரதேச அலுவலகம்,
இல.157/2,
குட்டியரிப்பு வீதி,
புன்தோட்டம்,
வவுனியா.
024-2050344



தென்னைப் பயிர்ச்செய்கைச் சபைக்குரிய விதை தேங்காய் கன்று நாற்று மேடைகள்

அநுராதபுரம்

1. கலாவெவ தென்னங் கன்று
நாற்றுமேடை,
கலாவெவ,
விஜிதபுர.
025-2264194

அம்பாறை

2. உறான தென்னங் கன்று நாற்றுமேடை,
பாலம்கந்தவூர்,
உறான.
063-2250119

களுத்துறை

3. கொரொஸ்குவ தென்னங் கன்று
நாற்றுமேடை,
கொரொஸ்குவ,
வாத்துவ.
038-2295126

கேகாலை

4. மத்தமகொட தென்னங் கன்று
நாற்றுமேடை,
மத்தமகொட,
கன்னன்தொட்ட.
035-2289105
5. எரம்மிணகொல்ல தென்னங் கன்று
நாற்றுமேடை,
எரம்மிணகொல்ல,
ஹிரிவடுன்ன.
035-2263006

குருநாகலை

6. இப்பாகமுவ தென்னங் கன்று
நாற்றுமேடை,
இப்பாகமுவ.
037-2235776
7. வாரியபொல தென்னங் கன்று
நாற்றுமேடை,
வாரியபொல .
037-2267691
8. நிகவெரட்டிய தென்னங் கன்று
நாற்றுமேடை,
நிகவெரட்டிய.
037-2260619

9. பொல்கஹவெல தென்னங் கன்று
நாற்றுமேடை,
செரபிஸ்வத்த,
பனலிய,
பொல்கஹவெல
037-2244367

10. வென்னொருவ தென்னங் கன்று
நாற்றுமேடை,
முத்துகலவத்த,
வென்னொருவ
037-2249836

11. தொடன்கஸ்லந்த தென்னங் கன்று
நாற்றுமேடை,
பலவத்தல வத்த,
தொடன்கஸ்லந்த.
037-2252625

குளியாப்பிட்டிய

12. பிங்கிரிய தென்னங் கன்று
நாற்றுமேடை,
பிரசன்னகம,
பிங்கிரிய.
032-2246425

13. கந்தொட்டிய தென்னங் கன்று
நாற்றுமேடை,
கந்தொட்டிய,
மாகந்துர,
கோணவில்.
031-2299386

14. ஹெட்டிபொல தென்னங் கன்று
நாற்றுமேடை,
ஹெட்டிபொல.
037-2291332

15. தியதொர தென்னங் கன்று
நாற்றுமேடை,
பஹல தியதொர
037-2282537

16. மஹயாய தென்னங் கன்று
நாற்றுமேடை,
மஹயாய.
031-2299938

கம்பஹா

17. வல்பிட்ட தென்னங் கன்று
நாற்றுமேடை,
வல்பிட்ட.
033-2272559

18. கிரிந்திவெல தென்னங் கன்று
நாற்றுமேடை,
கிரிந்திவெல
033-2267704



காலி

19. **பத்தேகம** தென்னங் கன்று
நாற்றுமேடை,
பெடஸ்ரூவத்த,
ஹல்பாதொட்ட,
பத்தேகம, காலி.
091-2292745
20. **லபுதுவ** தென்னங் கன்று நாற்றுமேடை,
லபுதுவ,
அக்மீமன, காலி.
091-2234501

திருகோணமலை

21. **அலம்பில்** தென்னங் கன்று
நாற்றுமேடை,
திருகோணமலை ஊர்,
அலம்பில்
076-6904603
22. **கம்புறுபிட்டி** தென்னங் கன்று
நாற்றுமேடை,
கம்புறுபிட்டி,
திருகோணமலை.
026-3207044

பொலந்நறுவை

23. **பராக்கிரம சமுத்திரம்** தென்னங் கன்று
நாற்றுமேடை,
ரிச்சர்ட் அலுவிறார பூந்தோட்டம்,
பராக்கிரம சமுத்திரம்.
027-2224304
24. **உல்ஹிட்டிய** தென்னங் கன்று
நாற்றுமேடை,
உல்ஹிட்டிய வத்த,
கிராந்துருகோட்டை.
027-3279230

மட்டக்களப்பு

25. **மயிலம்பாவெளி** தென்னங் கன்று
நாற்றுமேடை,
மயிலம்பாவெளி,
தன்னாமுனை,
மட்டக்களப்பு
065-2240924

மாத்தறை

26. **வெலிகம** தென்னங் கன்று
நாற்றுமேடை,
பாத்தேகம,
வெலிகம.
041-2252336

மாத்தளை

27. **பல்லேகெலே** தென்னங் கன்று
நாற்றுமேடை,
பல்லேகெலே,
பலகொல்ல,
கொங்கெல்ல.
081-5040595

மாரவில

28. **கிரிமெட்டியான** தென்னங் கன்று
நாற்றுமேடை,
கிரிமெட்டியான,
லுணுவில.
031-2257504
29. **வில்பொத்த** தென்னங் கன்று
நாற்றுமேடை,
வில்பொத்த,
பத்குலுஓய.
032-5671077

30. **அட்டவில்துவ** தென்னங் கன்று
நாற்றுமேடை ,
அட்டவில்துவ,
குருநாகலை வீதி,
புத்தளம்.
032-5670793

மொணராகலை

31. **ஹந்தபானகல** தென்னங் கன்று
நாற்றுமேடை,
ஹந்தபானகல,
வெஹெரயாய.
055-2274665
32. **வெலிபிட்டிய** தென்னங் கன்று
நாற்றுமேடை,
வெலிபிட்டியவத்த,
தற்புராவ, பிபில.
055-2265720

யாழ்ப்பாணம்

33. **கிளிநொச்சி** தென்னங் கன்று
நாற்றுமேடை,
டி 3, பன்னன்கன்னி, கிளிநொச்சி.
076-6904602
34. **வல்லிபுரம்** தென்னங் கன்று
நாற்றுமேடை,
வல்லிபுரம், யாழ்ப்பாணம்
077-0344263
35. **அச்சவேலி** தென்னங் கன்று
நாற்றுமேடை,
வாசவிலான் வீதி, அச்சவேலி,
யாழ்ப்பாணம்
077-1110709



- இரத்தினபுரி**
36. எம்பிலிபிட்டிய தென்னங் கன்று நாற்றுமேடை,
துங்கம,
எம்பிலிபிட்டிய.
047-2230569
- அம்பாந்தோட்டை**
37. மெதமுலன தென்னங் கன்று நாற்றுமேடை,
மெதமுலன,
வீரகெட்டிய.
047-2246359

38. மயுரபுர தென்னங் கன்று நாற்றுமேடை,
மயுரபுர,
அம்பாந்தோட்டை
076-6904558

மாதிரி விதைத் தேங்காய்த் தோட்டங்கள் 12

1. மஹயாய மாதிரி தென்னந் தோட்டம்
மாகந்தூர்,
கோனவில.
031-2299781
2. லேனவ மாதிரி தென்னந் தோட்டம்
ஹிரியால,
லேனவ,
037-4944425
3. டேசிவெலி மாதிரி தென்னந் தோட்டம்
இலுக்கோவெல
வேஉட
037-2299880
4. ரந்தெனி மாதிரி தென்னந் தோட்டம்
வாரியபொல,
037-5555217
5. நாகன்சோலை மாதிரி தென்னந்
தோட்டம்
வன்னி, ரஸ்னாயகபுர
037-224944198
6. போபிட்டிய மாதிரி தென்னந் தோட்டம்
போபிட்டிய.(வடகிழக்கு)
037-2288601
7. கர்டிலன்ட் மாதிரி தென்னந் தோட்டம்
நாம்பிரித்தன்கடவர,
வெலிபென்னகஹ முல
037-4930928
8. கொஹொம்பான மாதிரி தென்னந்
தோட்டம்
கொஹொம்பான வத்த, கொனாகொல்ல
063-3632186
9. கொரை மாதிரி தென்னந் தோட்டம்
திருக்கோவில்
067-3694530
10. முந்தலம் மாதிரி தென்னந் தோட்டம்
முந்தலம்
032-2052355
11. பாசிகுடா மாதிரி தென்னந் தோட்டம்
கற்குடா,பாசிகுடா
065-2050224
12. பளை மாதிரி தென்னந் தோட்டம்
கண்டி வீதி, பளை
021-2050013



தென்னைப் பயிர்ச்செய்கைச் சபையின் பயிற்சி மத்திய நிலையம்

1. உதவி பொது முகாமையாளர் (பயிற்சி)
தென்னை அபிவிருத்தி பயிற்சி மத்திய நிலையம்,
தென்னைப் பயிர்ச்செய்கைச் சபை,
பண்டிருப்பு வத்த,
லுணுவில.
031-2255048
தொலைநகல் 031-2255350
cdtclunu@coconut.gov.lk

2. நிலைய பொறுப்பு அலுவலர்,
தென் இலங்கை தென்னை அபிவிருத்தி பயிற்சி மத்திய நிலையம்,
தென்னைப் பயிர்ச்செய்கைச் சபை,
மெதமுலன, வீரகெட்டிய.
047-2257534
cdtmeda@coconut.gov.lk

3. கிழக்கு தென்னை அபிவிருத்தி பயிற்சி மத்திய நிலையம்,
பாசிக்குடா மாதிரி தென்னந் தோட்டம்,
கற்குடா.
065-2050224

விதைத் தேங்காய் உற்பத்தி அலகு

விதை உற்பத்தி அலகு,
இல 19
தம்மிட்ட வீதி
நீர்க்கொழும்பு
031 2226119
மின்னஞ்சல்:- mgmgspu@coconut.gov.lk

தென்னை கலாச்சார தேட்டம்
தென்னை கலாச்சார தேட்டம்,
பாசிக்குடா மாதிரி தென்னந் தோட்டம்,
கற்குடா.
065-2050224



சுற்றுலா விடுதிகள்

மட்டக்களப்பு

பாசிகுடா அலுவலர் பதவி இல்லம்,
கற்குடா
0766905225
0652050224

அநுராதபுரம்

அநுராதபுரம் அலுவலர் பதவி இல்லம்,
அநுராதபுரம்
0723756713
0253243554

யாழ்ப்பாணம்

பளை அலுவலர் பதவி இல்லம்
நல்லூர், யாழ்ப்பாணம்
0783639872
0212050013

குளியாப்பிட்டிய

போபிட்டிய அலுவலர் பதவி இல்லம்
போபிட்டிய
0766905225
0372288601

கதிர்காமம்

கதிர்காமம் அலுவலர் விடுதி,
"கொகோவிலா", டிப்போ வீதி,
சுற்றுலா விடுதிகள் இடம்,
கதிர்காமம்
0472236344



மொணராகலை

ஹந்தபானாகல அலுவலர் பதவி இல்லம்
ஹந்தபானாகல தென்னங் கன்று நாற்றுமேடை
வெஹரயாய
055-2274665

(கதிர்காமம் அலுவலர் விடுதி 2016.09.24 ந் திகதி திறக்கப்பட்டதுடன் திருகோணமலை அலுவலர் விடுதி வேலை முடிவுறுத்தப்பட்டு திறக்கும் தருவாயில் உள்ளது)

“கப்துருபாய” வியாபார நி லையம் மற்றும் சேவை மத்திய நிலையம்

1. மஹயாய மாதிரி தென்னந் தோட்டம்
மாகந்தூர்
கோனவில
031-2299781
2. போபிட்டிய மாதிரி தென்னந் தோட்டம்,
3. போபிட்டிய (வடமேற்கு)
037-2288601

தென்னை பயிர்ச்செய்கைச் சபை
“கப்துருக பியச”,
டென்சில் கொப்பேகடுவை மாவத்தை
பத்தரமுல்லை
011-5639833



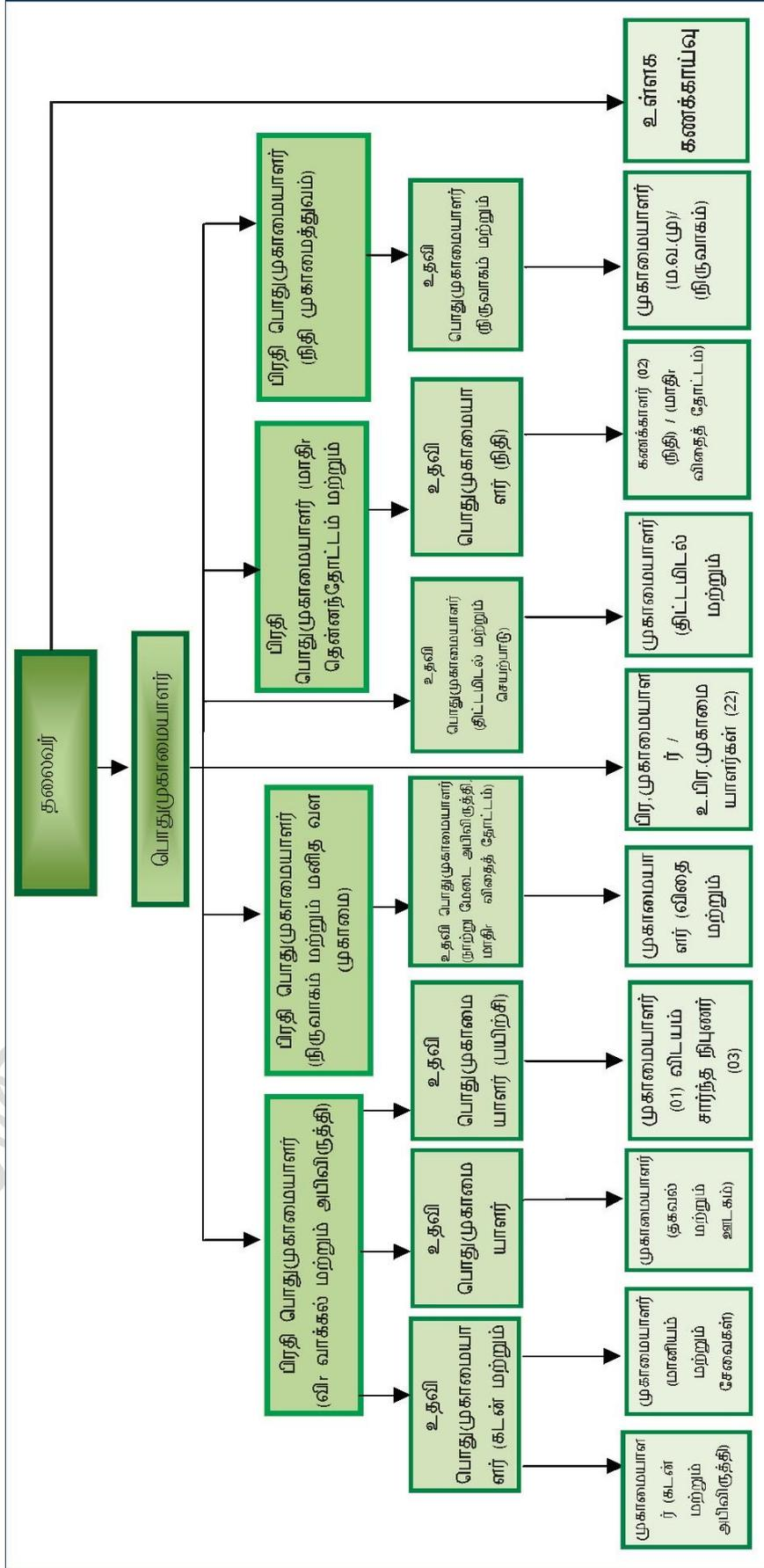


தென்னைப் பயிர்ச்செய்கைச் சபையின் சுவிவேச நடவடிக்கைகள்

தென்னங் கன்றுகள் உற்பத்தியில் சிறந்த செயற்திறனான இலாபம்	2015 ற் திகதியினுள் தென்னைப் பயிர்ச்செய்கைச் சபைக்குரிய நாற்றுமேடைகள் இல் உற்பத்தி செய்யப்பட்ட தென்னங் கன்று 38கள் 2.22 மில்லியன்கள் உற்பத்தி செய்யப்பட்டு கடந்த வருடத்தில் உற்பத்தி செய்யப்பட்ட கன்றுகளுடன் மில்லியன் கன்றுகள் நாடு முழுவதும் 3.74 .பகிர்ந்தளிக்கப்பட்டன
தென்னைப் பயிர்ச்செய்கையின் நிலைத்திருக்கும் தன்மைக்கான பங்களிப்பு	ன் கீழ் தஆம் ஆண்டில் பல்வேறு வேலைத்திட்டங்களி் 2015ென்னை பயிர்ச்செய்யப்பட்ட மொத்த ஏக்கர்களின் அளவு ஆகும் 58485
ஆம் ஆண்டில் மாதிரி தென்னந் 2015 தோட்டப் பிரிவில் உயர்ந்த இலாபம்	சிறந்த முகாமைத்துவம் மற்றும் உயர்ந்த நிலைமையிலான செயற்பாட்டின் கீழ் தென்னைப் பயிர்ச்செய்கைச் சபைக்கு உரிய மாதிரி தென்னந் தோட்டங்கள் மில்லியன் 34.77 மூலம் வருடத்தினுள் 12 ரூபாய்கள் மொத்த இலாபத்தினைப் பெற்றுக் கொண்டமை அரசு நிறுவனம் என்ற வகையில் விசேட வெற்றியாகும்
தென்னைப் பயிர்ச்செய்கையாளர்களுக்கு விரிவான மட்டத்திற்கு உட்புகுதல்	அபிவிருத் ஆம் ஆண்டினுள் துறை மட்டத்திலான 2015தி வேலைத்திட்டங்கள் இன் கீழ் மொத்த அபிவிருத்தி 16 .வேலைத்திட்டங்கள் செயற்படுத்தப்பட்டன
பிரதேச பரவலாக்கல் வேலைத்திட்டத்தினை விரிவுப்படுத்தல்	பரவலாக்கல் சேவையின் கீழ் பரவலாக்கல் அலுவலக ஆளனியினர் மூலம் தென்னைப் பயிர்ச் செய்கையாளர்களின் சந்திப்புக்களின் சந்தர்ப்பங்களின் எண்ணிக்கை ஆகும் 319412
தென்னைப் பயிர்ச் செய்கைச் சபைக்குரிய நாற்று மேடை தேசிய விருது	தேசிய உற்பத்தி திறன் செயலகத்தினால் நடாத்தப்பட்ட ஆம் 2015 ஆண்டின் தேசிய உற்பத்தித் திறன் விருது வழங்கல் வைபவத்தில் த்திய அளவசேவை மற்றும் உற்பத்தி பிரிவின் மில் மூன்றாவது இடத்திற்குரித்தான வெண்கல விருதினை வென்றது.
ஊழியர் நலனோம்பு வேலைத்திட்டங்களில் புதிய முன்னேற்றம்	ஆம் ஆண்டில் முதலாவது தடவையாக ஊழியர் ஊக்குவிப்பு 2015 மில்லியன் ரூபாய்கள் அலுவலக ஆளனியிருக்கு 3.4 கொடுப்பனவாக வழங்கப்பட்டது ஊழியர் மன்னோக்கத்திற்கான மத்திய வேலைத்திட்டத்தினை நடாத்தல் , தொடர்பாடல் கொடுப்பனவினைப் பெற்றுக் கொடுத்தல் மற்றும் முகாமைத்துவ சேவை தரத்தினருக்கு போக்குவரத்து வசதிகளினை பெற்றுக் கொடுத்தல் இடம் பெற்றது
கடன் "கப்ருக முதலீடு" வேலைத்திட்டத்தில் சிறந்த முன்னேற்றம்	2960 விசேட கடன் உத்தேச திட்டத்தின் கீழ் "கப்ருக முதலீடு" .மில்லியன் ரூபாய்கள் கடன் வழங்கப்பட்டன 195.798 ஏக்கர்களுக்காக மில்லியன் 11.49 அவ்வாறே வழங்கப்பட்ட வட்டி உதவியின் அளவு ரூபாய்களாகும்
நோய் களை அழிப்பிற்கான அதிக அவதானம்	தேசிய நோய் களை முகாமைத்துவ வேலைத்திட்டத்தின் கீழ் செவ்வண்டு பெரமோன் வயல்கள் கருவண்டு பெரமோன் ,ம் 13,000 84174 மயிட்டா ஒட்டுண்ணி பக்கற்றுகள் ,ம் 2000 குழாய்கள் லீட்டர்கள் பகிர்ந்தளிக்கப்பட்டன 1116 மொனகுரோபஸ்
வெலிகம நோய் அழிப்பு வேலைத்திட்டம் மேலும் முன்னேற்றம்	வெலிகம நோய் அழிப்பு வேலைத்திட்டத்தின் கீழ் பாதிக்கப்பட்ட பயிர்ச்செய்கையாளர்களுக்கு செலுத்தப்பட்ட நட்ட ஈட்டு தொகையின் அளவு .மில்லியன் ரூபாய்களாகும் 24.49



தென்னைப் பயிர்ச்செய்கைச் சபையின் கட்டமைப்பு





பணிப்பாளர் சபை 2015

2015 மார்ச் மாதம் தொடக்கம் அக்டோபர் மாதம் வரை :

- | | |
|---|--|
| 01. திரு. ஹிதாயத் சத்தார் | -தலைவர் மற்றும் பணிப்பாளர் சபையின் அங்கத்தவர் |
| 02. திரு. ரேஹான்சிறி வராகொட | -பணிப்பாளர் சபையின் அங்கத்தவர் |
| 03. எச்.எம்.அமரசிறி சந்ரசோம | -பணிப்பாளர் சபையின் அங்கத்தவர் |
| 04. திரு. ஆம்.எம்.பீ.டப்ளியூ.எம்.சுபாஷ்
பண்டார யட்டவர் | -பணிப்பாளர் சபையின் அங்கத்தவர் |
| 05. திரு. ஜே.டி.எஸ்.காரியவசம் | -பணிப்பாளர் சபையின் அங்கத்தவர் |
| 06. திரு.ஜே.எச்.சரத் சோமசிறி | -பணிப்பாளர் சபையின் அங்கத்தவர் |
| 07. திரு.குலசிறி உடுகம்பொல | -பணிப்பாளர் சபையின் அங்கத்தவர் |
| 08. திருமதி. திஸ்னா தர்மசேகர | -பெருந்தோட்ட கைத்தொழில்கள் அமைச்சின் பிரதிநிதி |
| 09. திரு. டி.பி.வீரதுங்க | -பணிப்பாளர் சபையின் அங்கத்தவர் |
| 10. திரு.டி.வீ.எஸ்.விக்ரமாரச்சி | -நிதி அமைச்சின் பிரதிநிதி |

2015 அக்டோபர் - டிசம்பர் :

- | | |
|--|---|
| 01. திரு.கபில யகன்தாவல | -தலைவர் மற்றும் பணிப்பாளர் சபையின் அங்கத்தவர் |
| 02. திரு.கே.ஜீ.ஜே குமார கொஸ்வத்த | -பணிப்பாளர் சபையின் அங்கத்தவர் |
| 03. பேராசிரியர் திரு.ஜயந்த குணதிலக | -பணிப்பாளர் சபையின் அங்கத்தவர் |
| 04. திரு.ஏ.எம்.கே.பண்டார அபேசிங்க | -பணிப்பாளர் சபையின் அங்கத்தவர் |
| 05. திரு.டப்ளியூ.ஜே.எம்.தயா ஜயரத்ன | -பணிப்பாளர் சபையின் அங்கத்தவர் |
| 06. திரு.ஆர்.ஜீ.என்.ஜீ.ராஜபக்ச | -பணிப்பாளர் சபையின் அங்கத்தவர் |
| 07. திரு.டப்ளியூ.கே.எம்.எம். கெலும் சஞ்ஜீவ | -பணிப்பாளர் சபையின் அங்கத்தவர் |
| 08. திரு.எம்.எஸ்.சமரசேகர | -பணிப்பாளர் சபையின் அங்கத்தவர் |
| 09. திருமதி. கோகிலா அல்விஸ்' | -நிதி அமைச்சின் பிரதிநிதி |
| 10. திருமதி. திஸ்னா தர்மசேகர | -பெருந்தோட்ட கைத்தொழில்கள் அமைச்சின்
பிரதிநிதி |

**தலைவரின் பணிவிடை**

தென்னைப் பயிர்ச்செய்கைச் சபை இலங்கையில் விவசாய துறையில் பாரிய கடமையினை நிறைவேற்றும் நிறுவனமாகும். 2500 வருடங்களினை விட பழைமை வாய்ந்த வரலாறுடைய தென்னைப் பயிர்ச்செய்கை இலங்கை மக்களின் வாழ்க்கையுடன் இணைந்து நிலைத்துள்ளது. ஆகையினால் தென்னைப் பயிர்ச்செய்கை மற்றும் அதனுடன் தொடர்புடைய நடவடிக்கைகளுக்காக எங்களால் நிறைவேற்றப்பட வேண்டிய கடமைகள் பற்றி மிகவும் தெளிவாக எமக்கு புரிகின்றது.



இந்த வருடத்தில் வழக்கமாக எங்களது நாட்டின் விவசாய துறையினைப் போலவே தேசிய பொருளாதாரத்திலும் கருத்திற் கொள்ளக்கூடிய பங்களிப்பினை வழங்குவதற்கு தென்னைப் பயிர்ச்செய்கைச் சபைக்கு இயலுமாகியது என அபிமானத்துடன் கூறிக்கொள்வதற்கு விரும்புகின்றேன். அவ்வாறே இவ்வருடத்தில் தென்னைப் பயிர்ச்செய்கைச் சபை தனது இலக்கில் 90%ற்கு அதிகமான சதவிகிதத்தினை அடைந்துள்ளது. இவ்வாறான இலக்கிற்கு நிறுவனமாக எமக்கு நெருங்குவதற்கு இயலுமாகியது வேறு எதனாலினாலும் அன்று பொதுமக்களின் சேவையினை அடிப்படையாகக் கொண்டு தன்னை அர்ப்பணித்த மொத்த அலுவலக ஆளனியினரினால் ஆகும். அவர்களுக்கு எமது அனைவரினதும் நன்றியினை அளித்தல் வேண்டும். அவ்வாறே இதற்காக கடந்தகால அமைச்சர் பெருந்தோட்ட கைத்தொழில் அமைச்சர் லக்மன் கிரிஎல்ல அவர்கள் மற்றும் செயலாளர் திரு. அனூர ஜயவிக்ரம் மற்றும் நிகழ்கால பெருந்தோட்ட கைத்தொழில் அமைச்சர் நவீன் திசாநாயக்க அவர்கள் செயலாளர் திரு. உபாலி மாரசிங்க அவர்கள் உட்பட அலுவலக ஆளனியினருக்கு எங்களது நன்றியினையும் 2015 ஆம் ஆண்டு பெபரவாரி 23 ந் திகதி தொடக்கம் 2015 செப்டெம்பர் 09 ந் திகதி வரை தென்னைப் பயிர்ச்செய்கைச் சபையின் தலைவராக கடமையாற்றிய ஹிதாயத் சத்தார் அவர்களுக்கு நன்றியினை அளிப்பதற்கு இதனை சந்தர்ப்பமாக பயன்படுத்திக் கொள்கின்றேன்.



(2015.02.23 ந் திகதி தொடக்கம்
2015.09.09

ந் திகதி வரை தெ.ப.ச.தலைவர்

46 வருட பழைமையான தென்னைப் பயிர்ச்செய்கைச் சபை இலங்கையின் தென்னைப் பயிர்ச்செய்கைத் துறையில் முன்னேற்றத்தினை கருத்திற்கொண்டு இதுவரை மேற்கொண்ட நடவடிக்கைகளை மிகவும் திட்டமிடப்பட்ட விதத்தில் எதிர்கால தேவையின் பொருட்டு உரிய விதத்தில் சரியான திசையில் வினைத்திறனாக நிகழ்த்துவதற்கு எமக்கு பங்களிப்பினை பெற்றுத் தருமாறு இத்தால் கௌரவத்துடன் வேண்டிக்கொள்கின்றேன்.



2015 ஆம் வருடத்தில் நடைமுறைப்படுத்தப்பட்ட அபிவிருத்தி மற்றும் பரவலாக்கல் நடவடிக்கைகள்

தென்னைப் பயிர்ச்செய்கைக்கு திறைசேரியினல் ஒதுக்கப்பட்ட ஒதுக்கத்திற்கு இணங்க மற்றும் தென்னை அபிவிருத்தி மற்றும் மக்கள் பெருந்தோட்ட அபிவிருத்தி அமைச்சின் வழிக்காட்டலின் பேரில் வருடாந்த தென்னை அபிவிருத்தி வேலைத்திட்டம் திட்டமிடப்பட்டதுடன் 2015 ஆம் ஆண்டில் கீழ் குறிப்பிடப்பட்ட அபிவிருத்தி வேலைத்திட்டங்கள் நடைமுறைப்படுத்தப்பட்டன.

➤ தென்னங் கன்று உற்பத்தி வேலைத்திட்டம்

➤ தென்னங் கன்று வழங்கல் வேலைத்திட்டம்

- I. திவிநெகும் கப்ருக வீட்டுத் தோட்டப் பயிர்ச்செய்கை வேலைத்திட்டம்
- II. கப்ருக சிப்நெனய் உதவி வேலைத்திட்டம்
- III. தென்னங் காணி புணருத்தாபன உதவி வேலைத்திட்டம் (மீள நடுகை)
- IV. 05 ஏக்கர்களுக்கு குறைவான தென்னைப் பயிர்ச்செய்கை உதவி வேலைத்திட்டம்
- V. இளநீர்ப் பயிர்ச்செய்கை வேலைத்திட்டம்
- VI. கப்ருக பரம்பரை வீட்டுத்தோட்டப் பயிர்ச்செய்கை வேலைத்திட்டம்
- VII. நகர வீட்டுத்தோட்டப் பயிர்ச்செய்கை வேலைத்திட்டம்
- VIII. கப்ருக நகர தென்னைப் பயிர்ச்செய்கை வேலைத்திட்டம்
- IX. மானியத்தின் கீழ் பணத்திற்காக தென்னங் கன்றுகள் வழங்கல்

➤ ஏனைய உதவிமானிய வேலைத்திட்டங்கள்

- I. சேதன உரப் பாவனை அதிகரிப்பிற்காக தென்னங் காணிகளில் மாட்டுக் கொட்டில்களினை அமைக்கும் உதவிநிவாரணம்
- II. தென்னைப் பயிர்ச்செய்கைக்கு நீர்க்குழாய் வழங்கல் உதவிநிவாரண வேலைத்திட்டம்
- III. சேதன உரம் உதவிநிவாரண வேலைத்திட்டம்

➤ கப்ருக முதலீட்டு கடன் வேலைத்திட்டம்

➤ வெலிகம ஓலை வாடுதல் மற்றும் அழுகுதல் நோய் அழிப்பு வேலைத்திட்டம்

➤ பரவலாக்கல் மற்றும் பயிற்சி வேலைத்திட்டம்



➤ **நோய் மற்றும் களை கட்டுப்பாட்டு வேலைத்திட்டம்**

- I. மயிட்டா மாதிரிகளை நிறுவுதல் மற்றும் பேணுதல்
- II. மயிட்டா எதிர்ப்பு விஞ்ஞான கூடம் பேணுதல்
- III. மயிட்டா ஒட்டுண்ணி பைக்கற்றுக்களை வழங்குதல்
- IV. ஒன்றிணைந்த மயிட்டா அழிப்பு வியாபாரத்தினை நடைமுறைப்படுத்தல்
- V. கருவண்டு அழிப்பு பெரமோன்இனை அறிமுகப்படுத்தும் வேலைத்திட்டம்
- VI. ஒன்றிணைந்த கருவண்டு அழிப்பு வேலைத்திட்டம்
- VII. ஒன்றிணைந்த செவ்வண்டு அழிப்பு வேலைத்திட்டம்
- VIII. செவ்வண்டு அழிப்பு பெரமோன்களை பகிர்ந்தளித்தல்
- IX. ப்லெசிஸ்பா அழிப்பு வேலைத்திட்டம்
- X. தென்னை மயிர்க்கொட்டி அழிப்பு வேலைத்திட்டம் (ஒட்டுண்ணிகளை விடுவித்தல்)
- XI. தென்னை மயிர்க்கொட்டி ஒட்டுண்ணி குழாய்களை உற்பத்தி செய்தல் மற்றும் தென்னை மயிர்க்கொட்டி ஒட்டுண்ணி உருவாக்க விஞ்ஞானகூடத்தின் பேணல்
- XII. காலத்திற்கு ஏற்ப ஏற்படும் நோய் மற்றும் களை ஒழிப்பு வேலைத்திட்டம்
- XIII. நோய் மற்றும் களை ஒழிப்பு பற்றிய அறிவூட்டல் வேலைத்திட்டம் (பிரதேச செயலகம் ஊடாக)

➤ **விசேட பரவலாக்கல் வேலைத்திட்டம்**

- I. சேதன மற்றும் அசேதன உரம் பாவனைப் பற்றிய பயிற்சி வேலைத்திட்டம்
- II. கப்ருக முதலீடு அறிவூட்டல் வேலைத்திட்டம்
- III. தென்னங் காணிகளில் இடைப்பயிர்ச்செய்கை பற்றிய அறிவூட்டல் வேலைத்திட்டம்

➤ **தென்னை அபிவிருத்தி வேலைத்திட்டம் மற்றும் அதனுடன் சமமாக இடம்பெறும் பரவலாக்கல் வேலைத்திட்டம்**

- I. கப்ருக சிப்நென்ய் உதவிமானிய வேலைத்திட்டம் பற்றிய அறிவூட்டல் வேலைத்திட்டம்
- II. தென்னங் காணிகளில் புணருத்தாபனம் உதவிமானிய வேலைத்திட்டம் பற்றிய அறிவூட்டல் வேலைத்திட்டம்
- III. 05 ஏக்கர்களுக்கு குறைந்த தென்னைப் பயிர்ச்செய்கை உதவிமானிய வேலைத்திட்டம் பற்றிய அறிவூட்டல் வேலைத்திட்டம்
- IV. தென்னைப் பயிர்ச்செய்கைக்கு குழாய் நீர் வழங்கல் உதவிமானிய வேலைத்திட்டம் பற்றிய அறிவூட்டல் வேலைத்திட்டம்

➤ **கப்ருக நகர வேலைத்திட்டம்**

- I. முதனிலை சங்கங்களினை நிறுவுதல்
- II. வலய சங்கங்களினை நிறுவுதல்
- III. விதைத் தேங்காய் நாற்றுமேடையிடல்

➤ **ஊடகம் மற்றும் பிரச்சார வேலைத்திட்டம்**



01. தென்னைப் பயிர்ச்செய்கைச் சபையின் அபிவிருத்தி வேலைத்திட்டம்

1.1 தென்னங் கன்றுகள் உற்பத்தி மற்றும் கன்றுகள் வழங்கல் வேலைத்திட்டம்



தீவில் பயிர்ச்செய்வதற்கு தேவையான உயர்ந்த நிலமையிலான தென்னங் கன்றுகளை உற்பத்தி செய்து பயிர்ச்செய்கையாளர்களுக்கு வழங்குதல் தென்னைப் பயிர்ச் செய்கைச் சபையின் பிரதான கடமைகளில் ஒன்றாகும். பரவலாக்கல் மற்றும் அபிவிருத்தி பிரிவின் திட்டங்களிற்கிணங்க வருடத்தில் தென்னங் கன்று உற்பத்திக்கு தேவையான விதைத் தேங்காய் நாற்றுமேடைகளுக்கு வழங்குவதற்கு திட்டமிடல், செயற்படுத்தல் மற்றும் இணைப்பு, தென்னங் கன்று உற்பத்தி மாதிரி தென்னந் தோட்டம் மற்றும் நாற்று மேடை அபிவிருத்தி பிரிவு மூலம் நிகழ்த்தப்படும். தென்னங் கன்று உற்பத்தி நடவடிக்கைக்காக பிரதேச அலுவலகங்கள், நாற்று மேடைகள், மாதிரி தென்னந் தோட்டங்கள் மற்றும் நீர்க்கொழும்பு விதைத் தேங்காய் அலகு என்பன பிரதான பங்களிப்பினை வழங்குகின்றன,

பிரதேச முகாமையாளர்களின் வழிக்காட்டல் மற்றும் தங்குமிட நாற்றுமேடை பொறுப்பாளர்களின் நேரடி கண்காணிப்பின் கீழ் தென்னங் கன்று உற்பத்திகள் பிரதான கடமையாக மேற்கொண்ட தென்னங் கன்று நாற்றுமேடைகள் 38 மூலம் மற்றும் மாதிரி தென்னந் தோட்ட முகாமையாளர்களின் நேரடி கண்காணிப்பு மற்றும் வழிக்காட்டலின் கீழ் மாதிரி தென்னந் தோட்டங்களில் நிறுவப்பட்ட தென்னங் கன்று நாற்றுமேடைகள் 12 ன் மூலம் பயிர்ச்செய்கையாளர்களுக்கு தேவையான உயர்ந்த தன்மையிலான குணாம்சமுடைய தென்னங் கன்றுகள் உற்பத்தி செய்யப்படும்.



தென்னைப் பயிர்ச்செய்கையாளர்களுக்கு இலகுவாக தென்னங் கன்றுகளை வழங்கும் நோக்குடன் சபையின் தென்னங் கன்று நாற்றுமேடைகள் தீவு முழுவதும் நிறுவப்பட்டு உள்ளதுடன் அதில் அதிகளவானவை தென்னைப் பயிர் அதிகமாக பரவலாக்கி உள்ள வடகிழக்கு பிரதேசத்தினுள் உள்ளது. பிரதேசத்தில் தென்னை நாற்றுமேடைகளில் நடவடிக்கை அவ்வவ் பிரதேசங்க அலுவலகங்கள் மூலம் நிருவாகம் மற்றும் பேணல் நிகழ்த்தப்படும். தென்னைப் பயிர்ச் செய்கை சபையின் மூலம் 2014 ஆம் ஆண்டில் தென்னங் கன்றுகள் உற்பத்தி செய்யப்பட்ட விதம் கீழ் காட்டப்பட்டுள்ளது.

1.1.1. 2015 ஆம் ஆண்டில் தென்னங் கன்றுகளின் இலக்கு

2015 ஆம் வருடத்தில் தென்னைப் பயிர்ச்செய்கைச் சபையின் முகாமைத்துவத்தினால் தென்னங் கன்றுகள் 4.03 மில்லியன்களை உற்பத்தி செய்வதற்கு இலக்குப்படுத்தப்பட்டுள்ளது.

1.1.2. தென்னைப் பயிர்ச்செய்கைச் சபையின் நாற்றுமேடை மற்றும் அதில் உற்பத்தி செய்யப்பட்ட கன்றுகளின் அளவு

தென்னைப் பயிர்ச் செய்கைச் சபையின் நாற்றுமேடை மற்றும் அதில் உற்பத்தி செய்யப்பட்ட தென்னங் கன்றுகளின் அளவு

மாவட்டம்	பிரதேச அலுவலகம்	நாற்றுமேடை மற்றும் முகவரி	உற்பத்தி செய்யப்பட்ட கன்றுகளின் அளவு		
			நிலக் கன்றுகள்	சாடிக் கன்றுகள்	மொத்தம்
கம்பஹா	கம்பஹா	வல்பிட்ட, கம்பஹா	29,754	12,004	41,758
		கிரிந்திவேல, கம்பஹா	31,136	14,338	45,474
கேகாலை	கேகாலை	எரம்பிணகொல்ல, ஹரிவடுன்ன	19,017	10,406	29,423
		மத்தமகொட, கன்னன்தொட்ட	20,330	12,410	32,740
களுத்துறை	களுத்துறை	கொரொஸ்கவ, வாத்துவ	27,594	35,466	63,060
குருநாகலை	குருநாகலை	இப்பாகமுவ, தோரயாய	69,134	19,764	88,898
		தொடன்கல்லந்த பலவத்தலவத்த,	10,889	38,540	49,429
		வாரியபொல	24,287	0	24,287
		நிகவெரட்டிய	38,197	6911	45,108
		முத்துகலவத்த, வென்னொருவ	49,566	4,863	54,429



		செரபிஸ்வத்த, பதலிய,பொல்கஹவெல	33,453	7,364	40,817
	குளியாப்பிட்டிய	பஹல தியதொர , தியதொர	28,735	15,553	44,288
		பிரசன்னகம, பிங்கிரிய	53800	13,000	66,800
		ஹெட்டிபொல	56,595	7,735	64,330
		கந்தொட்டிய, மாகந்தூர, கோனவில (ஓ.ஓ.)	18,247	22147	40,394
		மாகந்தூர, கோனவில (ஓ.ஓ.)	25,682	11,545	37,227
புத்தளம்	மாரவில	கிரிமெட்டியான, லுணுவில	39,585	18,628	58,213
		வில்பொத்த, பத்குலுஓய	43,722	11,497	55,219
		அட்டவில்துவ,3 வது தூண், குருநாகலை வீதி, புத்தளம்	17,826	0	17,826
அம்பாந்தோட்டை	அம்பாந்தோட்டை	மெதமுலன, வீரகொட்டிய	66,627	20,211	86,838
காலி	காலி	பெட்டுஸ்வத்த, பத்தேகம	43,576	12,134	55,710
		லபுதுவ, அக்மீமன, காலி	0	4,586	4,586
மொணராகலை	மொணராகலை	, வெஹெரயாய ஹந்தபானாகல	19,411	12,364	31,775
		வெலிபிட்டிய ,வெலிபிட்டியவத்த, நன்னபுராவ, பிபில	26,518	5,946	32,464
இரத்தினபுரி	இரத்தினபுரி	எம்பிலிபிட்டிய துங்கம	48,249	13,980	62,229
மாத்தளை	மாத்தளை	பல்லேகெலே, பலகொல்ல, கெங்கல்ல	69,132	20,268	89,400
அம்பாறை	அம்பாறை	உஹன , பாலம்கந்தவுர	63,583	20,298	83,881
பொலந்நறுவை	பொலந்நறுவை	உல்ஹிட்டிய, கிராந்துருகோட்டை	34,837	5,775	40,612
		பராக்கிரம சமுத்திரம், ரிச்சர்ட் அலுவிஹார பூந்தோட்டம்	52,447	15,976	68,423
அநுராதபுரம்	அநுராதபுரம்	கலாவெவ, விஜிதபுர	60,281	19,010	79,291
திருகோணமலை	திருகோணமலை	பிரதான வீதி ,கம்பறுபிட்டி, திருகோணமலை	40,036	13,798	53,834
மட்டக்களப்பு	மட்டக்களப்பு	மயிலாம்பாவெலி, தன்னாமுனை, மட்டக்களப்பு	72,553	6,372	78,925
யாழ்ப்பாணம்	யாழ்ப்பாணம்	அச்சவேலி,வாசவிலான் வீதி ,அச்சவேலி, யாழ்ப்பாணம்	71,898	9,885	81,783
		டி3, பன்னன்கண்டி, கிளிநொச்சி	10,466	5,658	16,124
		அலம்பில் , முல்லைத்தீவு	37,436	4,176	41,612
		வல்லிபுரம், புதுக்குடியிருப்பு	43,908	7,055	50,963
மொத்தம்					1,858,170

தேவையான அளவில் நீர் வழங்கலில் ஏற்பட்ட சிக்கல் காரணமாக 2015 ஆம் வருடத்தில் மயுரபுர நாற்றுமேடையல் தென்னங் கன்றுகளின் உற்பத்தியினை நிகழ்த்துவதற்கு இயாலாது போனது.



1.1.3. மாதிரி தென்னந் தோட்டங்களில் தென்னங் கன்றுகளின் உற்பத்தி

2015 வருடத்தில் மாதிரி தென்னந் தோட்டங்களில் நாற்றுமேடைகளில் உற்பத்தி செய்யப்பட்ட கன்றுகளின் அளவு

மாதிரி தென்னந் தோட்ட நாற்று மேடைகள்	நாற்று மேடை இடப்பட்ட விதைத் தேங்காய்களின் அளவு		
	நிலக்கீழ் கன்றுகள்	சாடிக் கன்றுகள்	மொத்தம்
கொஹொம்பான	56883		56883
கொரை	16200		16200
முந்தலம்	3075		3075
நாகன்சோலை	24676		24676
பளை	6143		6143
டேசிவெலி	78845		78845
கர்டிலன்ட்	5450		5450
போபிட்டிய	8900		8900
மஹயாய	112833	25891	138724
பாசிக்குடா	24109		24109
மொத்தம்	337114	25891	363005

1.1.4. பொது மக்கள் நாற்று மேடைகளின் மூலம் தென்னங் கன்றுகளின் உற்பத்தி

பிரதேசத்தில் நிலவும் உயர்ந்த இலட்சணங்களுடன் கூடிய தாவரங்களில் இருந்து பெற்றுக் கொள்ளப்பட்ட விதைத் தேங்காய்கள் அப் பிரதேசங்களின் தென்னங் கன்றுகளின் தேவைப்பாட்டினை பூர்த்தி செய்வதற்காக உபயோகிப்பதற்கும், கப்ருக சங்கங்களின் அங்கத்தவர்களின் நாற்றுமேடையாளர்களுக்கு மேலதிகமாக வருமானத்தினை பெற்றுக் கொள்வதற்கு சந்தர்ப்பத்தினை வழங்குவதும், பிரதேசத்தில் சிறந்த நிருவாகத்துடன் கூடிய வெற்றிகரமான தென்னைப் பயிர்ச்செய்கையாளர்களுக்கு மக்கள் நாற்று மேடையாளர்களுக்கு விதைத் தேங்காய்களினை வழங்குவதன் மூலம் விளைச்சலுக்காக உயர்ந்த விலையினை பெற்றுக் கொடுப்பதும் மக்கள் தென்னங் கன்று நாற்று மேடை கொள்கையின் நோக்கமாகும்.

பிரதேசத்தில் தென்னைப் பயிர்ச்செய்கையாளர்களிடமிருந்து தென்னைப் பயிர்ச்செய்கைச் சபையினால் விலைக்கு பெற்றுக் கொண்ட விதைத் தேங்காய்கள் மக்கள் நாற்றுமேடையாளர்களுக்கு பெற்றுக் கொடுப்பதுடன் நாற்றுமேடையாளர்கள் மூலம் இந்த விதையினை நாற்றுமேடையிட்டு உரிய



விதத்தில் பேணப்படல் வேண்டும். இந்த நாற்று மேடை மேற்பார்வை பிரதேசத்தின் துறைசார் ஆளனியினரினால் நிகழ்த்தப்படுவதுடன் நாற்று மேடையினால் வழங்கப்படும் அனைத்து கன்றுகளுக்காகவும் 20/- ரூபாய்கள் தொகையானது நாற்று மேடையாளர்களுக்கு பெற்றுக் கொடுக்கப்படும்.

பொதுமக்களின் நாற்றுமேடைகள் 69 களின் மூலம் 2015 ஆம் ஆண்டில் நாற்றுமேடையிடப்பட்ட மொத்த தேங்காய் விதைகளின் அளவு 559704 ஆகும். இதன் மூலம் உற்பத்தி செய்யப்பட்ட மொத்த தென்னங் கன்றுகளின் அளவு 491018 ஆகும்.

பொது மக்கள் நாற்று மேடைகளின் மூலம் தென்னங் கன்றுகளின் உற்பத்தி - 2015

மாவட்டம்	பிரதேச அலுவலகம்	மக்கள் நாற்று மேடைகளின் எண்ணிக்கை	2015ஆம் ஆண்டு நாற்று மேடையிடப்பட்ட விதைத் தேங்காய்களின் அளவு	வழங்கப்பட்ட கன்றுகளின் அளவு
கம்பஹா	கம்பஹா	30	60080	144393
கேகாலை	கேகாலை	1	22260	15582
குருநாகலை	குருநாகலை	7	83325	60692
	குளியாப்பிட்டிய	7	245800	172020
புத்தளம்	மாரவில	11	81860	57702
மொணராகலை	மொணராகலை	6	29662	14569
பொலந்நறுவை	பொலந்நறுவை	3	5230	3913
அநுராதபுரம்	அநுராதபுரம்	1	2100	1542
திருகோணமலை	திருகோணமலை	2	25000	17509
மட்டக்களப்பு	மட்டக்களப்பு	1	4387	3096
மொத்தம்		69	559704	491018

இதற்கிணங்க 2015 ஆம் வருடத்தினுள் சபையின் மாதிரி தென்னங் தோட்டங்கள் மற்றும்



நாற்றுமேடை அபிவிருத்தி பிரிவு 2.22 மில்லியன் தென்னங் கன்றுகளினையும், பொதுமக்கள் நாற்றுமேடைகளில் இருந்து 0.49 மில்லியன் தென்னங் கன்றுகளினையும் மற்றும் 2014 ஆம் ஆண்டில் எஞ்சிய தென்னங் கன்றுகள் 1.03 மில்லியன்களுடன் தென்னங்கன்றுகள் 3.74 மில்லியன்கள் பயிர்ச்செய்கையாளர்களுக்கு பெற்றுக் கொடுக்கப்பட்டன.



1.1.5. நீர்க்கொழும்பு விதைத் தேங்காய் அலகு

மொத்த தென்னங் கன்று உற்பத்திக்குத் தேவையான விதைத் தேங்காய்களினை பெற்றுக் கொள்வதற்கு நியமப்படுத்தப்பட்ட கன்று நாற்று மேடைகளினை கொண்டு சென்று வழங்குவதற்கும், வருடாந்தம் விதைத் தேங்காய்களின் தேவைகளினை பூர்த்தி செய்வதற்கு தேவையான முறைமையினை திட்டமிடலுக்கு பங்களிப்பினை வழங்கி அத்திட்டத்தினை நடைமுறைப்படுத்தலும் இந்த அலகின் பிரதான கடமையாகும். அவ்வாறே தென்னைப் பயிர்ச்செய்கையாளர்களுக்கு தேவையான உள்ளீடுகள் மற்றும் வழங்கல் சேவைக்காக வசதிகளினை வழங்கல் மற்றும் செயற்பாட்டினை மேற்கொள்வதும் இந்த அலகின் ஏனைய கடமைகளுள் உள்ளடங்குவதாகும். இந்த அலுவலகத்தில் விதைத் தேங்காயினை பெற்றுக் கொள்வதற்கு நடவடிக்கையினை மேற்கொள்வது விதை உற்பத்தி செய்யும் அலகில் ஆகும் என்பதுடன் அதற்காக அந்த அலகுக்கு தேவையான உட்கட்டமைப்பு வசதிகள் நிலவுவதுடன் அனுபவம் வாய்ந்த துறைசார் அலுவலக ஆளனியினர் விதைத் தேங்காய் அலகில் நியமிக்கப்பட்டுள்ளனர்.

ஒவ்வொரு மாவட்டங்களிலும் நடைமுறைப்படுத்தப்படும் தென்னைப் பயிர்ச் செய்கை வேலைத்திட்டத்திற்காக தேவையான தென்னங் கன்றுகளின் அளவு பிரதேச அலுவலகங்களுக்கிணங்க நானாவிதமாக்கப்படுவதுடன் பிரதேசத்தில் பயிர்ச்செய்கையாளர்களின் தென்னங் கன்றுகளின் கேள்வியினை கருத்திற் கொண்டு பார்க்குமிடத்து பிரதேசங்களில் தென்னங் கன்றுகளின் தேவை நபருக்கு நபர் வேறுபடும். வருடாந்தம் தமது பிரதேசத்தில் தென்னங் கன்றுகளின் தேவை பிரதேச

முகாமையாரினால் தலைமை அலுவலகத்தில் அறிவிப்பதுடன் பிரதேச அலுவலகங்களில் தென்னங் கன்றுகளின் தேவை மற்றும் நாற்று மேடையின் விதைத் தேங்காய்களின் கொள்ளளவு, மனித வளங்களின் கிடைப்பளவு மற்றும் உட்கட்டமைப்பு வசதிகள் நிலவும் அளவினை கருத்திற் கொண்டு தலைமை அலுவலகத்தில் தயாரிக்கப்படும் திட்டத்திற்கிணங்க நாற்று மேடைகளுக்கு விதைத் தேங்காய்கள் வழங்கல் நீர்க்கொழும்பு விதைத் தேங்காய் அலகின் மூலம் இடம்பெறும்.

2015 ஆம் வருடத்திற்கு தென்னங் கன்றுகள் 40 இலட்சங்கள் உற்பத்தி செய்வதற்கு திட்டமிடப்பட்டுள்ளதுடன் அதற்கிணங்க இந்த 2015 ஆம் வருடத்திற்கு தேவையான தென்னங் கன்றுகளின் அளவினை உற்பத்தி செய்வதற்காக சபையின் நாற்றுமேடை மற்றும் மாதிரி தென்னங் தோட்ட நாற்றுமேடைகளுக்கு வழங்கப்பட்ட மொத்த விதைத் தேங்காய்களின் அளவு 2966574 ஆகும். இந்த விதைத் தேங்காய்களின் அளவு 2015 ஆம் ஆண்டு சிறு போகத்தில் நாற்று மேடையிடலுக்காக வழங்கப்பட்ட அளவு 1619107 ஆவதுடன் 2015 ஆம் ஆண்டு பெரும் போகத்தில் நாற்று மேடைக்காக வழங்கப்பட்ட அளவு 1347467 ஆகும். அதற்கு மேலதிகமாக மக்கள் பங்களிப்பிலான நாற்று மேடைக்காக விதைத் தேங்காய்கள் 559704 அளவிலானவை உற்பத்தி செய்யப்பட்டது. அதற்கிணங்க நாற்று மேடையிடலுக்காக வழங்கப்பட்ட மொத்த விதைத் தேங்காய்கள் 3526278 ஆகும்.





1.2. கப்ருக சிப்நெனெய் வேலைத்திட்டம்

இந்த வேலைத்திட்டத்தின் கீழ் அடிப்படை நோக்கமாவது பாடசாலை மாணவர்களுக்கு தென்னைப் பயிர்ச்செய்கைப் பற்றிய ஆர்வம், பாடசாலை சிறார்கள் நாட்டின் பொருளாதார அபிவிருத்தி மற்றும் தேசிய உற்பத்தியில் பங்காளராக உருவாக்கல், வீட்டுத் தோட்டத்தில் தென்னங் கன்றுகளை நட்டல் மற்றும் அதனை மிகவும் சிறந்த முறையில் பாதுகாத்தல் மூலம் பிள்ளைகள் மற்றும் பெற்றோர்களுக்கிடையில் தென்னைப் பயிர்ச்செய்கைப் பற்றிய ஆர்வத்தினை ஏற்படுத்தலும், வீட்டு தேங்காய் தேவையினை வீட்டுத் தோட்டத்திலேயே நிறைவேற்றிக்கொள்ளலுமாகும்.



தீவின் மொத்த தென்னைப் பயிர்ச்செய்யக்கூடிய பிரதேசங்கள் அனைத்தினையும் உள்ளடக்கும் விதத்தில் இந்த வேலைத்திட்டம் நடைமுறைப்படுத்தப்படுவதுடன் தமது வீட்டுத்தோட்டத்தில் தென்னங் கன்றுகள் 2 இனை நடுவதற்கு போதுமானவு நிலப்பரிமாணம் உள்ள 6 ஆம் வருடத்தில் கல்வி கற்கும் மாணவர்களுக்கு இதன் கீழ் தென்னங் கன்றுகள் 2 இலவசமாக பெற்றுக் கொடுக்கப்பட்டது. எஞ்சிய மாணவர்களும்

இந்த வேலைத்திட்டத்தின் கீழ் நடைமுறைப்படுத்தப்படும் பரவலாக்கல் வேலைத்திட்டத்தின் மூலம் தென்னைப் பயிர்ச்செய்கையின் முக்கியத்துவம் மற்றும் தென்னைப் பயிர்ச்செய்கை பேணல் பற்றிய அறிவு வழங்கப்பட்டது.

6 ஆம் வருடத்தில் கல்வி கற்கும் மாணவர் ஒருவர் தென்னங் கன்றினை பெற்றுக் கொள்வதன் மூலம் 5 வருடங்களின் பின்னர் உயர்தர கல்வி வரம் பெறும் தடைக்கு வருகை தரவுடன் தென்னங் கன்றும் விளைச்சலினை தரும் மட்டத்திற்கு வளர்ந்துவிடும். இந்த வேலைத்திட்டத்தின் கீழ் 5 வருடங்களின் பின்னர் மிகவும் வெற்றிகரமான தென்னங் கன்றினை பேணும் மாணவ - மாணவியருக்கு மாவட்ட மட்டத்தில் தெரிவு செய்து உயர்தரத்திற்காக புலமைப்பரிசில் வழங்குவதற்கு திட்டமிடப்பட்டுள்ளது.

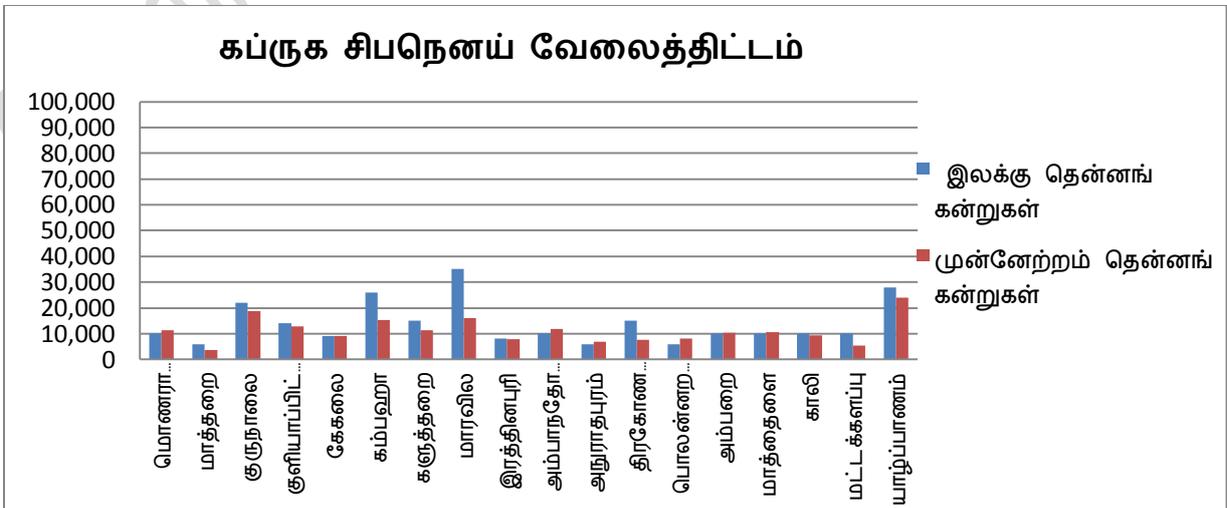
தென்னைப் பயிர்ச்செய்கைக்காக பாடசாலை மாணவர்களின் பங்களிப்புடன் தென்னைப் பயிர்ச்செய்கைச் சபையின் மூலம் நடைமுறைப்படுத்தப்படும் இந்த வேலைத்திட்டம் ஆசிய பசுபின் தென்னை மக்கள் தேசிய மாநாட்டில் விசேட மதிப்பீட்டிற்கு உட்பட்டது.

2015 ஆம் வருடத்தினுள் பிரதேச அலுவலகத்திற்கு பெற்றுத் தரப்படும் மொத்த இலக்கு தென்னங்கன்றுகள் 250,000 ஆகும். இந்த வேலைத்திட்டத்தின் கீழ் தீவு முழுவதிலுமுள்ள பாடசாலைகள் 2,156 மற்றும் மாணவர்கள் 99,787 பேர்களுக்கு தென்னங் கன்றுகள் 200,674 இலவசமாக வழங்கப்பட்டது. இலக்குடன் ஒப்பிடும் போது மொத்த முன்னேற்றம் 80.27 % ஆகும். கப்ருக சிப்நெனெய் வேலைத்திட்டத்திற்காக நிதி மதிப்பீடு 77.000 மில்லியன் ரூபாய்களானதுடன் 2015 ஆம் ஆண்டின் முன்னேற்றர் 58.58 மில்லியன் ரூபாய்களாகும்.



கப்ருக சிப்நெனய் வேலைத்திட்டத்தின் கீழ் முன்னேற்றம்

பிரதேச அலுவலகம்	இலக்கு (கன்றுகள்)	முன்னேற்றம் (கன்றுகள்)
மொணராகலை	10,000	11,406
மாத்தறை	6,000	3,636
குருநாகலை	22,000	18,779
குளியாப்பிட்டிய	14,000	12,934
கேகலை	9,000	9,148
கம்பஹா	26,000	15,215
களுத்துறை	15,000	11,375
மாரவில	35,000	16,100
இரத்தினபுரி	8,000	7,868
அம்பாந்தோட்டை	10,000	11,848
அநுராதபுரம்	6,000	6,940
திருகோணமலை	15,000	7,710
பொலநறுவை	6,000	8,194
அம்பாறை	10,000	10,403
மாத்தளை	10,000	10,482
காலி	10,000	9,309
மட்டக்களப்பு	10,000	5,392
யாழ்ப்பாணம்	28,000	23,935
மொத்தம்	250,000	200,674





1.3. 5 ஏக்கர்களுக்கு குறைவான தென்னைப் பயிர்ச்செய்கை உதவிநிவாரண வேலைத்திட்டம்

இந்த உதவிநிவாரண வேலைத்திட்டத்தின் கீழ் தென்னைப் பயிர்ச்செய்கையாளர்களுக்கு புதிய பயிர், ஊடு பயிர் அல்லது மீள் பயிர்களினை பயிர்ச்செய்வதற்காக இலவசமாக ¼ ஏக்கர்கள் தொடக்கம் 5 ஏக்கர்கள் வரையான தென்னங் கன்றுகள் வழங்கப்படும். அவ்வாறே இந்த கன்றுகள் பயிர்ச்செய்கையாளர்களுக்கு கொண்டு சென்று வழங்கப்படுவதுடன் கன்றுகளினை வழங்குவதற்கு முன்பதாக கன்றுகளினை நடுத்தல் மற்றும் பேண் சம்பந்தமான ஆலோசனை பெற்றுக் கொடுக்கப்பட்டு அனைத்து பயிர்ச் செய்கையாளர்களும் விஞ்ஞான ரீதியாக தென்னைப் பயிர்ச்செய்கை பற்றி அறியப்படுத்தப்படும். 2015 ஆம் ஆண்டில் இந்த வேலைத்திட்டத்தின் இலக்கு 940,000 தென்னங் கன்றுகளாவதுடன் வேலைத்திட்டத்தின் கீழ் தென்னங் கன்றுகள் 1,201,082 வழங்கப்பட்டுள்ளது. இலக்குடன் ஒப்பிட்டு நோக்கும் பொழுது 127.77% முன்னேற்றம் பெற்றுக்கொள்ளப்பட்டுள்ளது.

அவ்வாறே இந்த வேலைத்திட்டத்தின் கீழ் நடைமுறைப்படுத்தப்படும் இளநீர் பயிர்ச்செய்கை உதவிமானிய வேலைத்திட்டத்திற்காக 2015 ஆம் ஆண்டில் இலக்கு 15,000 இளநீர் கன்றுகளாவதுடன் வேலைத்திட்டத்தின் கீழ் இளநீர் கன்றுகள் 4,332 பயிர்ச்செய்கையாளர்களுக்கு வழங்கப்பட்டது. இலக்குடன் ஒப்பிடும் பொழுது இதன் முன்னேற்றம் 28.88% முன்னேற்றத்தினை பெற்றுள்ளது.

இந்த வேலைத்திட்டத்தின் மொத்த நிதி முன்னேற்றம் 120.60 மில்லியன் ரூபாய்களாகும்.



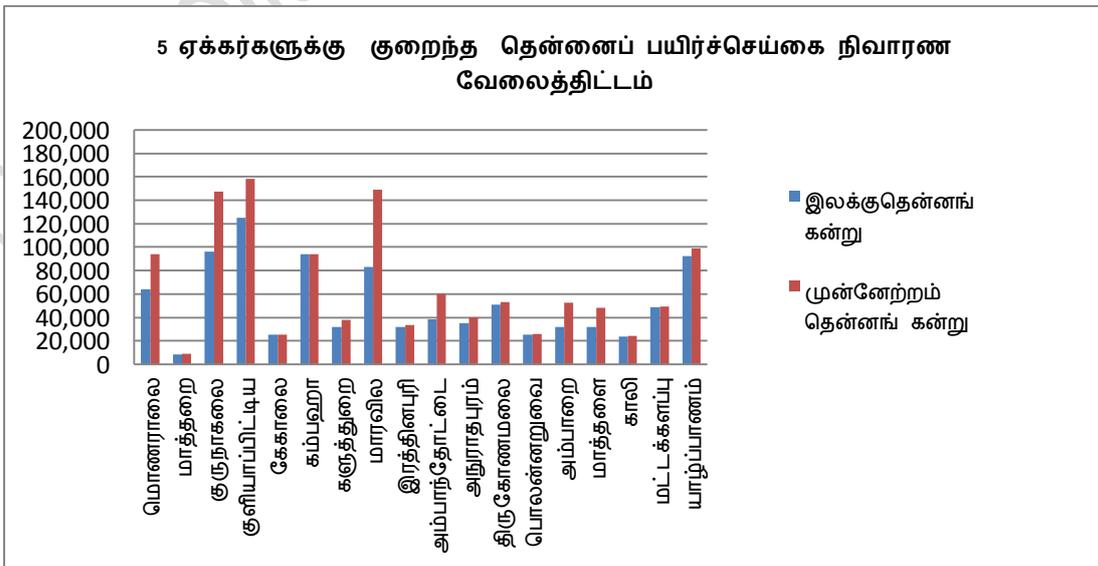
CCB-Media

CCB-Weq



5 ஏக்கர்களுக்கு குறைவான தென்னைப் பயிர்ச்செய்கை உதவிநிவாரண வேலைத்திட்டத்தின் கீழான முன்னேற்றம்

பிரதேச அலுவலகம்	இலக்கு (கன்றுகள்)	முன்னேற்றம் (கன்றுகள்)
மொணராகலை	64,000	93,739
மாத்தறை	8,600	8,749
குருநாகலை	96,000	147,597
குளியாப்பிட்டிய	124,992	158,047
கேகாலை	25,600	25,530
கம்பஹா	94,000	94,052
களுத்துறை	32,000	38,075
மாரவில	83,200	148,834
இரத்தினபுரி	32,000	33,316
அம்பாந்தோட்டை	38,400	60,159
அநுராதபுரம்	35,200	39,884
திருகோணமலை	51,200	53,364
பொலந்நறுவை	25,600	25,725
அம்பாறை	32,000	52,752
மாத்தளை	32,000	48,338
காலி	23,600	24,444
மட்டக்களப்பு	49,000	49,504
யாழ்ப்பாணம்	92,608	98,973
மொத்தம்	940,000	1,201,082





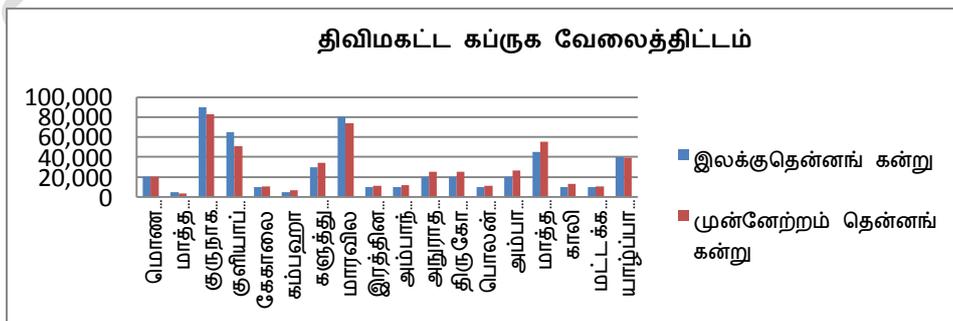
1.4. திவிமகட்ட கப்ருக வீட்டுத்தோட்ட பயிர்ச்செய்கை வேலைத்திட்டம்

இலங்கையில் மொத்த தேங்காய் உற்பத்தியில் 70% ற்கு அதிகளவானது உள்நாட்டில் நுகரப்படுவதுடன் அதில் அதிகளவானவை வீட்டுத் தேவைக்கான நுகர்வாகும். திவிமகட கப்ருக வேலைத்திட்டத்தின் அடிப்படை நோக்கமாவது வீட்டு நுகர்விற்கு தேவையான தேங்காய்களின் அளவினை தன்னால் உற்பத்தி செய்துக் கொள்வதற்காக நாட்டின் பொதுமக்களின் ஊக்கப்படுத்துவதாகும். அதன் மூலம் மொத்த தேங்காய் உற்பத்தி அதிகரிப்பதுடன் ஏற்றுமதிக்காக மேலதி உற்பத்தியினை அதிகரித்துக் கொள்ள இயலும்.

2015 ஆம் ஆண்டினுள் பகிர்ந்தளிக்கப்பட்ட தென்னங் கன்றுகளின் அளவு 511,025 ஆகும். அது திவிமகட்ட கப்ருக வேலைத்திட்டத்தின் கீழ் தென்னங் கன்றுகளினை வழங்கும் இலக்கான 500,000 தென்னங் கன்றுகளுடன் ஒப்பிடும் பொழுது 102.2% கிட்டிய முன்னேற்றமாகும். 2015 ஆம் வருடத்தில் 50.00 மில்லியன் ரூபாய்கள் நிதி மதிப்பிடப்பட்டுள்ளதுடன் இந்த வேலைத்திட்டத்தின் நிதி முன்னேற்றம் 57.10 மில்லியன் ரூபாய்களாகும்.

திவிநெகும் கப்ருக வீட்டுத்தோட்ட பயிர்ச்செய்கை வேலைத்திட்டம்

பிரதேச அலுவலகம்	இலக்கு (கன்றுகள்)	முன்னேற்றம் (கன்றுகள்)
மொணராகலை	20,000	20,246
மாத்தறை	5,000	3,384
குருநாகலை	90,000	82,715
குளியாப்பிட்டிய	65,000	50,862
கேகாலை	10,000	10,393
கம்பஹா	5,000	6,780
களுத்துறை	30,000	34,062
மாரவில	80,000	73,850
இரத்தினபுரி	10,000	11,177
அம்பாந்தோட்டை	10,000	11,684
அநுராதபுரம்	20,000	25,228
திருகோணமலை	20,000	25,068
பொலந்நறுவை	10,000	11,150
அம்பாறை	20,000	26,378
மாத்தளை	45,000	55,548
காலி	10,000	13,001
மட்டக்களப்பு	10,000	10,380
யாழ்ப்பாணம்	40,000	39,119
மொத்தம்	500,000	511,025





1.5. தென்னங் காணிகளில் புணர்நிர்மாணம் வேலைத்திட்டம்

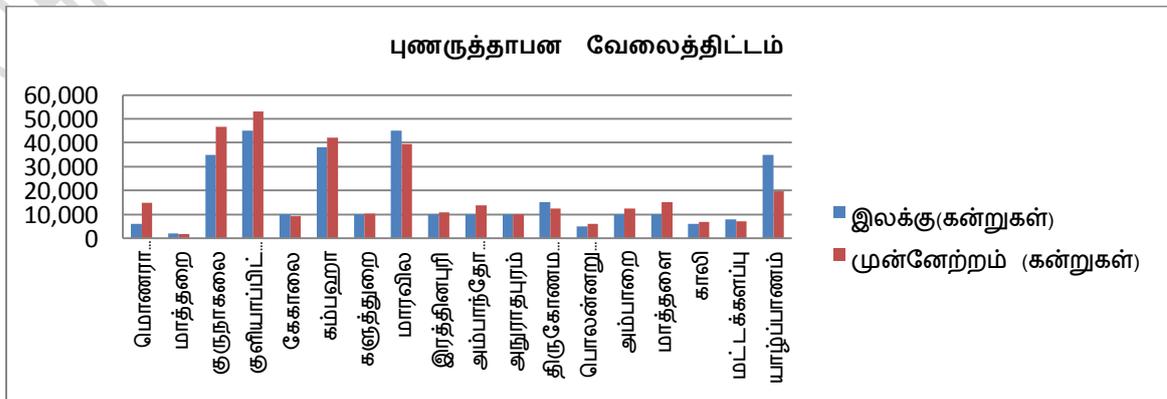
இலங்கையில் நிலவும் தென்னை சாதாரணமாக ஒரு ஏக்கருக்கான விளைச்சல் வீழ்ச்சியடைவதற்கு அதிகாரம் செலுத்தும் பிரதான காரணிகளுள் ஒன்றாவது ஏக்கருக்கு இருக்க வேண்டிய தென்னை மரங்களின் எண்ணிக்கை இன்மையாகும்.

ஆகையினால் 2012 ஆம் ஆண்டில் எடுக்கப்பட்ட கொள்கை தீர்மானத்திற்கிணங்க தென்னைப் பயிர்ச்செய்கையில் குறைபாடுடைய

தென்னங் காணிகளில் புணர்நிர்மாணம் வேலைத்திட்டத்தின் கீழான முன்னேற்றம்

மரங்களினை பூர்த்தி செய்வதற்காக இலவசமாக தென்னங் கன்றுகள் வழங்கப்பட்டன. 2015 ஆம் ஆண்டில் தென்னங் காணி புணருத்தாபனத்தின் கீழ் மரங்களினை மீள நடுகைக்காக இலக்குப்படுத்தப்பட்ட கன்றுகளின் அளவு 310,000 ஆகும். வருடத்தினுள் இந்த வேலைத்திட்டத்தின் கீழ் ஏக்கருக்கான முன்னேற்றம் 332,316 கன்றுகளாகும்.

பிரதேச அலுவலகம்	இலக்கு (கன்றுகள்)	முன்னேற்றம் (கன்றுகள்)
மொணராகலை	6,000	14,804
மாத்தறை	2,000	1,790
குருநாகலை	35,000	46,692
குளியாப்பிட்டிய	45,000	53,112
கேகாலை	10,000	9,310
கம்பஹா	38,000	42,198
களுத்துறை	10,000	10,261
மாரவில	45,000	39,466
இரத்தினபுரி	10,000	10,851
அம்பாந்தோட்டை	10,000	13,677
அநுராதபுரம்	10,000	10,105
திருகோணமலை	15,000	12,472
பொலந்நறுவை	5,000	6,049
அம்பாறை	10,000	12,543
மாத்தளை	10,000	15,161
காலி	6,000	6,922
மட்டக்களப்பு	8,000	7,120
யாழ்ப்பாணம்	35,000	19,783
மொத்தம்	310,000	332,316





1.6. கப்ருக நகர வேலைத்திட்டம்

தென்னைப் பயிர்ச்செய்கை மற்றும் தென்னங் கைத்தொழிலினை அடிப்படையாகக் கொண்டு கிராமிய மட்டத்தில் மக்கள் சங்கங்களினை நிறுவுதல் கப்ருக நகரத்தின் கீழ் நிகழ்த்தப்படுவதுடன் இது தென்னைப் பயிர்ச்செய்கை சபையின் பிரதான வேலைத்திட்டங்களில் ஒன்றாகும். தீவின் தென்னைப் பயிர்ச்செய்கை செய்யப்படும் கிராம அலுவலர் பிரிவினை அடிப்படையாகக் கொண்டு முதனிலை சங்கங்களினை ஒன்றிணைத்து சமூர்த்தி வலயங்கள் மட்டத்தில் வலய சங்கங்கள் நிறுவப்பட்டன.

2015 ஆம் ஆண்டில் முதனிலை சங்கங்கள் 169 நிறுவுதல் இலக்கு பெற்றுத் தரப்பட்டதுடன் நிறுவப்பட்ட சங்கங்களின் எண்ணிக்கை 189 ஆகும். இலக்குப்படுத்தப்பட்ட வலய சங்கங்கள் 20 ஆனதுடன் வலய சங்கங்கள் 14 இனை நிறுவுவதற்கு தென்னைப் தென்னைப் பயிர்ச்செய்கைச் சபைக்கு இயலுமாகியது. கப்ருக நகர சங்கங்களின் திட்டத்தின் கீழ் செலவிடப்பட்ட நிதியின் அளவு 109.69 மில்லியன் ரூபாய்களாகும்.

கப்ருக நகர வேலைத்திட்டத்தின் கீழ் கட்டியெழுப்பப்படும் கப்ருக நகர கிராமிய சங்கங்களில் அடிப்படை சொத்து அவர்களினுள் கட்டியெழுப்பி அந்த நிதியினை அவர்களின் திட்டங்களுக்காக முதலிடுவதற்கு கூடிய விதத்தில் சங்கங்களில் நிதிச் சக்தியினை கட்டியெழுப்பப்பட்டது. அதற்கிணங்க 2015 ஆம் வருட இறுதியில் சங்கத்தினால் கட்டியெழுப்பப்பட்ட நிதி முதலீட்டின்

பெறுமதிகளின் மொத்தம் ரூ.16.16 மில்லியன்களாகும்.

சங்கங்களில் நிருவாக நடவடிக்கைகள் மற்றும் நிதி முகாமைத்துவ முறையினை ஒழுங்குபடுத்துவதற்கு 2015 ஆம் ஆண்டில் வழங்கப்பட்ட அதிக அவதானம் செலுத்தப்பட்டது. தென்னைப் பயிர்ச்செய்கைச் சம்பந்தமாக சிறிய அளவிலான பயிர்ச்செய்கையாளர்கள் மற்றும் உற்பத்தியாளர்களின் நிலவும் சிக்கல்கள் அவர்களினாலேயே அடையாளம் காணப்பட்டு அதற்காக தேவையான தீர்வு யோசனைகள் அவர்களினுள் கட்டுயெழுப்புவதற்காக பொது மக்களின் பங்களிப்புடன் திட்டமிடப்பட்ட வேலைத்திட்டத்தினை நடைமுறைப்படுத்துவதற்கு 2015 ஆம் ஆண்டில் ஆராய்ச்சி மட்டத்தில் இடம்பெற்றது.

இதற்கு மேலதிகமாக தென்னைப் பயிர்ச்செய்கையாளர்களின் வாழ்வாதார நிலைமையினை உயர்த்துவதற்காக தென்னையுடன் தொடர்புடைய பொருட்கள் (உதாரணம்:- தேங்காய்ச் சிரட்டைக் கரி, தென்னம் மட்டைகள்) சேகரிக்கும் மத்திய நிலையம் ஆரம்பிக்கப்பட்டது.

அவ்வாறே 2015 ஆம் வருடத்தில் கப்ருக நகரத்தின் கீழ் வீட்டுத் தோட்டங்களுக்காக இலக்குப்படுத்தப்பட்ட கன்றுகளின் அளவு 900,000 ஆகும். வருடத்தினுள் இந்த வேலைத்திட்டத்தின் கீழ் கைப்பற்றப்பட்ட முன்னேற்றம் 1072974 கன்றுகளாகும்.

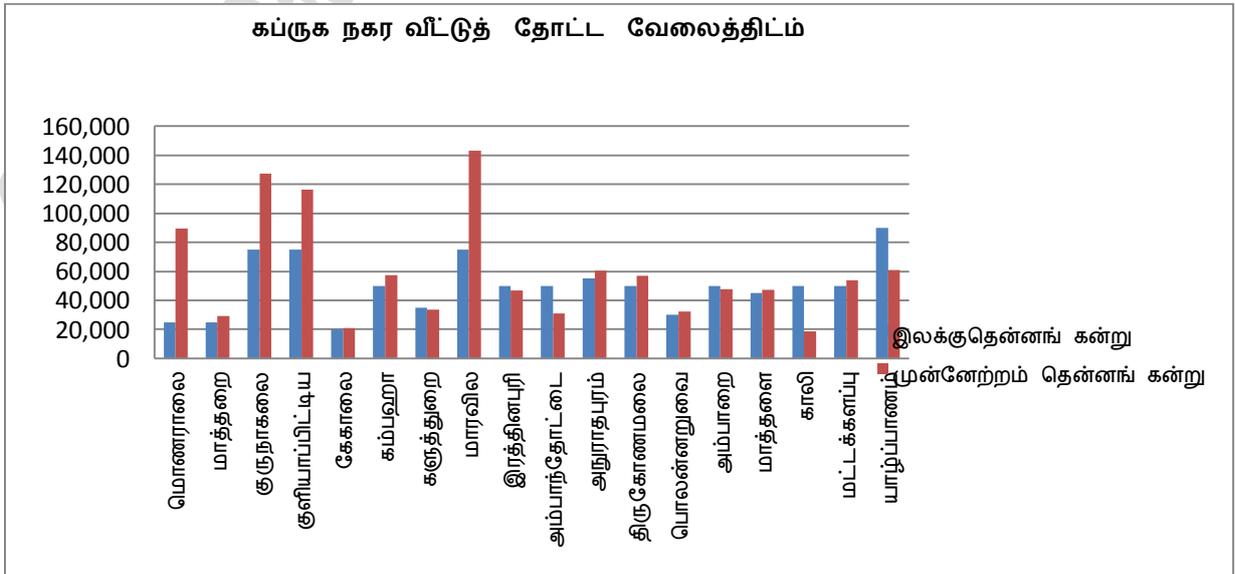




கப்ருக நகர வேலைத்திட்டத்தின் கீழான முன்னேற்றம்

பிரதேச அலுவலகம்	இலக்கு (கன்றுகள்)	முன்னேற்றம் (கன்றுகள்)
மொணராகலை	25,000	89,379
மாத்தறை	25,000	29,116
குருநாகலை	75,000	127,189
குளியாப்பிட்டிய	75,000	116,552
கேகாலை	20,000	20,658
கம்பஹா	50,000	57,519
களுத்துறை	35,000	33,750
மாரவில	75,000	143,056
இரத்தினபுரி	50,000	46,622
அம்பாந்தோட்டை	50,000	30,801
அநுராதபுரம்	55,000	60,658
திருகோணமலை	50,000	56,800
பொலந்நறுவை	30,000	32,483
அம்பாறை	50,000	47,757
மாத்தளை	45,000	47,218
காலி	50,000	18,693
மட்டக்களப்பு	50,000	53,799
யாழ்ப்பாணம்	90,000	60,924
மொத்தம்	900,000	1,072,974

கப்ருக நகர வீட்டுத் தோட்ட வேலைத்திட்டம்





1.7. கப்ருக முதலீட்டுக் கடன் வேலைத்திட்டம்

“கப்ருக முதலீடு” கடன் வேலைத்திட்டம் என்பது இலங்கையில் விவசாயத் துறையில் மிகவும் கவர்ச்சிகரமான மற்றும் இலாபகரமான கடன் முதலீட்டுத் திட்டமாகும் “කපුරුක ආයෝජන” යා

இந்த வேலைத்திட்டத்தின் அடிப்படை நோக்கமாவது உதவிநிவாரணத்தினால் தென்னைப் பயிர்ச்செய்கையாளர்களின் ஒழுங்குமுறையாக நீக்கி தமது தென்னங் காணிகளில் அதிக விளைச்சலினை அபிவிருத்தி செய்வதற்கு தேவையான நிதியினைப் பெற்றுத்தரல் மற்றும் வழிக்காட்டலாகும்.

இந்த வேலைத்திட்டம் தென்னைப் பயிர்ச்செய்கைச் சபை, தனியார் மற்றும் அரசு வங்கிகள் 11 உடன் இணைந்து நடைமுறைப்படுத்தப்படும் வேலைத்திட்டமாகும். அவ்வாறே இதன் மூலம் அரசு மற்றும் தனியார் பிரிவுகள் ஒன்றிணைந்து மிகவும் வெற்றிகரமாக மற்றும் விளைச்சலான வேலைத்திட்டத்தினை நடைமுறைப்படுத்தக்கூடியது என உறுதிப்படுத்தப்பட்டுள்ளது.

இந்த வேலைத்திட்டத்தின் கீழ் தென்னைப் பயிர்ச்செய்கைச் சபையின் மூலம் அழைக்கப்படும் விண்ணப்பங்களின் ஊடாக தென்னங் காணி உரிமையாளர்களுக்காக கடன்

முதலீட்டு திட்ட அறிக்கை பெற்றுத்தரப்படுவதுடன், அவை வங்கிகளுக்கு சமர்ப்பிப்பதன் மூலம் பயிர்ச்செய்கையாளர்களுக்கு கடனின் பெற்றுக் கொள்ள இயலும்.

இந்த கடனின் பெற்றுக் கொள்ளும் பயிர்ச்செய்கையாளர்கள் அக்கடனின் விளைத்திறனாக மற்றும் தான் இணங்கிய திட்டங்களுக்கு இணங்க பயன்படுத்துகின்றார்களா என தென்னைப் பயிர்ச்செய்கைச் சபையின் அலுவலர்கள் தொடர்ச்சியாக பரிசீலனை செய்வர்.

இந்த வேலைத்திட்டத்தில் பங்களிப்பு செய்யும் வங்கிகளாவன, மக்கள் வங்கி, இலங்கை வங்கி, கொமர்ஷல் வங்கி, லங்காபுத்ர வங்கி, யூனியன் வங்கி, தேசிய அபிவிருத்தி வங்கி மற்றும் சணசு வங்கி என்பனவாகும். வெற்றிகரமான பயிர்ச்செய்கையாளர்களுக்காக வங்கிக்கு செலுத்தப்படும் வங்கி வட்டியின் சதவிகிதம் தென்னைப் பயிர்ச்செய்கைச் சபையின் மூலம் மீள தென்னைப் பயிர்ச்செய்கையாளர்களுக்கு பெற்றுக் கொடுத்தல் இந்த கடன் முதலீட்டுத் திட்டத்தின் விசேட இலட்சணமாகும்.

இதன் மூலம் உண்மையாக பயிர்ச்செய்கையாளர்களுக்கு வங்கிகளுக்கு செலுத்தப்படும் வட்டி விகிதமாவது 4% ற்கு குறைவான சதவிகிதமாகும்.



தென்னைப் புதிய பயிர்ச்செய்கையுடன் இடைப்பயிர்ச் செய்கை, தென்னை மீள் பயிர்ச்செய்கையுடன் இடைப்பயிர்ச்செய்கை, தென்னைப் பயிர்ச்செய்கை புணருத்தாபனத்துடன் இடைப்பயிர்ச்செய்கை, தென்னைப் பயிர்ச்செய்கை புணருத்தாபனம், ஒற்றைப் பயிர்ச்செய்கை, வடி நீர் வழங்கல் முறைமையினை நிறுவுதல், பொதுவான குழாய் நீர் வழங்கல் முறைமையினை நிறுவுதல், இடைப்பயிர்ச்செய்கை நாற்று மேடைகளை நிறுவுதல், தென்னை - இடைப் பயிர்ச்செய்கை பண்ணை முறைமைக்காக விவசாய இயந்திர உபகரணங்களை கொள்வனவு செய்தல், வளர்ந்த தென்னங் காணிகளில் கறவைப் பசுக்கள் மற்றும் எருமை

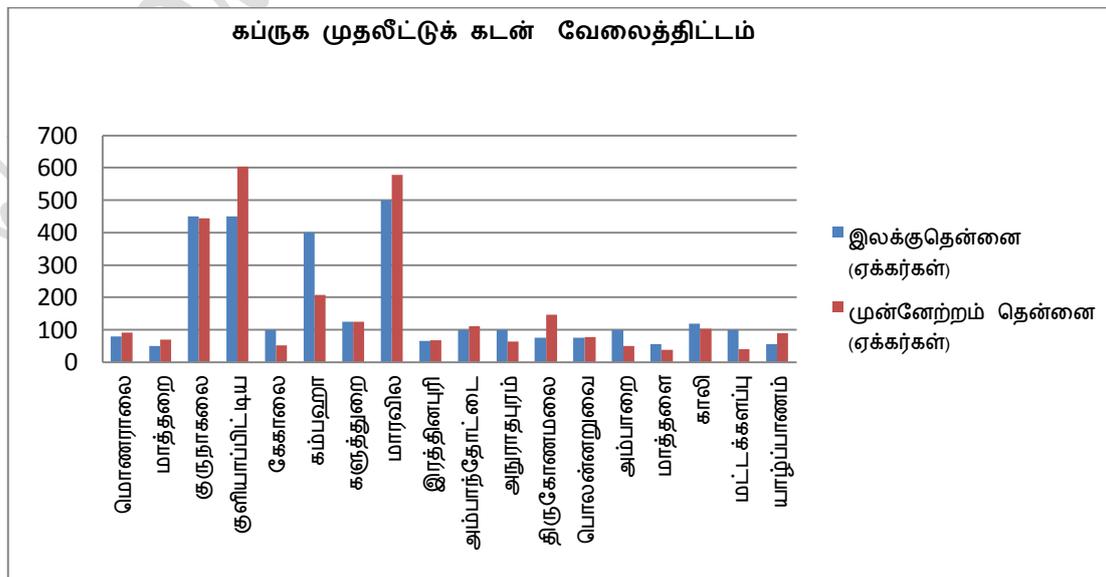
மாடுகள் நிருவாகம், வளர்ந்த தென்னங் காணிகளினுள் ஆடுகள் மற்றும் செம்மறி ஆடுகள் நிருவாகம் ஆகிய 11 ற்கு இந்த வேலைத்திட்டத்தின் கீழ் கடன் ஒதுக்கம் வழங்கல் இடம்பெறும்.

இந்த வேலைத்திட்டத்தின் கீழ் 2015 ஆம் ஆண்டினுள் தென்னைப் பயிர்ச்செய்கையாளர்கள் 683 பேர்களுக்காக 2960 ஏக்கர்கள் அபிவிருத்திக்காக 195.798 மில்லியன் ரூபாய்கள் கடன்கள் வங்கி மூலம் வழங்கப்பட்டுள்ளது. அவ்வாறே பயிர்ச்செய்கையாளர்களுக்காக 11.49 மில்லியன் ரூபாய்கள் வட்டி உதவி செலுத்தப்பட்டுள்ளது.



கப்ருக முதலீட்டு கடன் வேலைத்திட்டத்தின் கீழான முன்னேற்றம்

பிரதேச அலுவலகம்	இலக்கு (கன்றுகள்)	முன்னேற்றம் (கன்றுகள்)
மொணராகலை	80	91.0
மாத்தறை	50	69.0
குருநாகலை	450	444.0
குளியாப்பிட்டிய	450	603.0
கேகாலை	100	52.0
கம்பஹா	400	207.0
களுத்துறை	125	125.0
மாரவில	500	579.0
இரத்தினபுரி	65	68.0
அம்பாந்தோட்டை	100	112.0
அநுராதபுரம்	100	64.0
திருகோணமலை	75	147.0
பொலந்நறுவை	75	78.0
அம்பாறை	100	50.0
மாத்தளை	55	38.0
காலி	120	103.0
மட்டக்களப்பு	100	41.0
யாழ்ப்பாணம்	55	89.0
மொத்தம்	3,000	2,960





1.8. சேதன உரப்பாவனையினை முன்னேற்றுவதற்காக தென்னங் காணிகளில் மாட்டுக் கொட்டில்களினை நிர்மாணித்தல் உதவிநிவாரண வேலைத்திட்டம்

தென்னைப் பயிர்ச்செய்கைக்காக சேதன உரத்தினை உபயோகித்தலினை அதிகரித்தலும் மண் குணாம்சத்தினை முன்னேற்றி தென்னை விளைச்சலினை அதிகரித்தலும், நாட்டிற் பால் உற்பத்தியினை அதிகரிக்க பங்களிப்பு செய்யும் நோக்கத்துடனும் இந்த வேலைத்திட்டம் நடைமுறைப்படுத்தப்பட்டது.

தென்னங் காணிகளினுள் கறவை மாடுகள் அல்லது எருமை மாடுகளினை ஒழுங்குமுறையாக வேளாண்மை செய்வதற்காக ஒழுங்குமுறையான மாட்டு கொட்டில்களினை நிர்மாணிப்பதற்கு இந்த உதவிநிவாரணத்தின் கீழ் நிதி பெற்றுக்கொடுக்கப்பட்டுள்ளது. ½ ஏக்கர்களுக்கு அதிக தென்னங் காணிகள் இருத்தல் மற்றும் மாடுகள் இரண்டு உள்ளமை அடிப்படை தகைமையாவதுடன் சாணம் மற்றும் கோமயம் சேகரிக்கும் வசதியுடனான தென்னைப் பயிர்ச்செய்கைச் சபை மூலம் பெற்றுத்தரப்படும்

திட்டத்திற்கிணங்க மாட்டுக் கொட்டில்களினை பூரணமாக நிர்மாணித்தல் மற்றும் மாட்டுக் கொட்டில்களில் உள்ள சாணம் தென்னைப் பயிர்ச்செய்கைக்கு இடல் கட்டாயமானதுடன் அந்நடவடிக்கையினை உரிய விதத்தில் நிறைவேற்றிய பயிர்ச் செய்கையாளர்களுக்கு மாத்திரம் மாட்டுக் கொட்டில்களுக்காக ரூ.35,000/- நிதியினை உதவிநிவாரணமாக வழங்கப்பட்டது. இங்கு மாட்டுக் கொட்டில்களில் உள்ள சாணம் தென்னைப் பயிர்ச்செய்கையில் இடப்படல் கட்டாயமானதாகும்.

தென்னைப் பயிர்களுள் கால்நடை வேளாண்மையினை அபிவிருத்தி செய்வதற்காக 250 மாட்டுக் கொட்டில்களினை நிர்மாணிப்பதற்காக 2015 ஆம் ஆண்டில் இலக்குப்படுத்தப்பட்டிருந்ததுடன் அதன் கீழ் 248 மாட்டுக் கொட்டில்கள் நிர்மாணிக்கப்பட்டன.

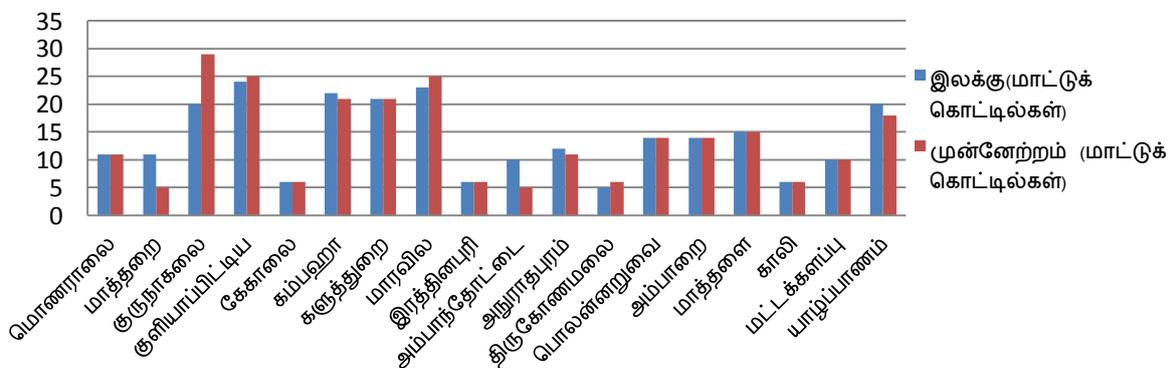




சேதன உரப்பாவனையினை முன்னேற்றுவதற்காக தென்னங் காணிகளில் மாட்டுக் கொட்டில்களினை நிர்மாணித்தலின் முன்னேற்றம்

பிரதேச அலுவலகம்	இலக்கு (கன்றுகள்)	முன்னேற்றம் (கன்றுகள்)
மொணராகலை	11	11
மாத்தறை	11	5
குருநாகலை	20	29
குளியாப்பிட்டிய	24	25
கேகாலை	6	6
கம்பஹா	22	21
களுத்துறை	21	21
மாரவில	23	25
இரத்தினபுரி	6	6
அம்பாந்தோட்டை	10	5
அநுராதபுரம்	12	11
திருகோணமலை	5	6
பொலந்நறுவை	14	14
அம்பாறை	14	14
மாத்தளை	15	15
காலி	6	6
மட்டக்களப்பு	10	10
யாழ்ப்பாணம்	20	18
மொத்தம்	250	248

மாட்டுக் கொட்டில்கள் நிவாரண உதவி





1.9. தென்னைப் பயிர்ச்செய்கைக்காக சேதன உர உற்பத்தி மற்றும் சேதன உரத்தினை இடலினை அபிவிருத்தி செய்தல் மற்றும் ஊக்குவிக்கும் உதவிநிவாரண வேலைத்திட்டம்

தென்னங் கன்று வளர்ச்சி மற்றும் உற்பத்திக்காக தாவர போசணை நேரடியாக தாக்கம் செலுத்தும். இந்த போசணையினை பெற்றுக் கொடுப்பதற்காக இரசாயண உரத்தினைப் போன்றே சேதன உரத்தினை இடலுக்காகவும் பயிர்ச்செய்கையாளர்களினை ஆர்வமூட்டல் வேண்டும்.

மண்ணின் குணம்சத்தினை (பௌதீக, இரசாயன மற்றும் வாழ்வியல் விஞ்ஞான இலட்சணங்கள்) முன்னேற்றி தொடர்ச்சியாக பேணலுக்கும், தேசிய ரீதியாக இயற்கையாக பெற்றுக் கொள்ளக்கூடிய இலாபகரமான பொருட்களினை சேதன உரமாக உபயோகிப்பதற்கும், சேதன உரத்தினை தமது பயிர்களுக்கு இடலுக்காக தென்னைப் பயிர்ச்செய்கையாளர்களுக்கு ஆர்வமூட்டுவதற்கும், நாட்டினுள் பிரதானமாக சமூக பிரச்சினைகளான அகற்றப்படும் பொருட்களினை மீள்சுற்றினை மேற்கொண்டு வெளிநாட்டு நாணயமாற்றினை குறைத்துக் கொள்வதற்கும் இந்த ஊக்கப்படுத்தும் வேலைத்திட்டம் நடைமுறைப்படுத்தல் நடைமுறைப்படுத்தல் நோக்கங்களினுள் பிரதானமானது.

அவ்வாறே சேதன பொருட்களினை மாத்திரம் உபயோகித்து நடைமுறைப்படுத்தப்படும் தென்னைக்காக உலகலாவிய ரீதியில் விசேட கேள்வி உள்ளதனால் இந்த சேதன பொருட்களினை உபயோகித்து உற்பத்தி செய்யப்படும் தென்னை மற்றும் தென்னையுடன் தொடர்புடைய உற்பத்திக்காக அதிக விலை உலக சந்தையில் நிலவுவதனால் சேதன தென்னை பயிர்ச்செய்கை நிலவும் தென்னைப் பயிர்ச்செய்கையினை முன்னேற்றல் வேலைத்திட்டத்தினை நடைமுறைப்படுத்துவதின் பிரதான நோக்கமாகும்.

2014 ஆம் ஆண்டில் சேதன உரத்தினை உபயோகிக்கும் பயிர்ச்செய்கையாளர்களுக்கு 2015 ஆம் ஆண்டில் பணக்கொடுப்பனவு இடம்பெற்றது.

சேதன உரத்துடன் அசேதன உரத்தினை குறைநிரப்பியாக உபயோகிக்கும் தென்னைப் பயிர்ச்செய்கையாளர்களுக்காக 84,162 மரங்கள் சேதன தென்னைப் பயிர்ச்செய்கைக்காக தேசிய சான்றிதழ் பெற்றுள்ள தென்னைப் பயிர்ச்செய்கையாளர்களுக்காக 4,264 மரங்களுக்கான பணக் கொடுப்பனவு இடம்பெற்றது.

இந்த வேலைத்திட்டத்தின் மொத்த நிதி முன்னேற்றம் 50 மில்லியன் ரூபாய்களாகும்.

1.10. தென்னங் காணிகளில் குழாய் நீர் மூலம் நீர் வழங்கல் முறைமையனை நிர்மாணித்தல் உதவிநிவாரண வேலைத்திட்டம்

தென்னைப் பயிர்ச்செய்கையில் வளர்ச்சி மற்றும் விளைச்சலுக்கு நேரடியாக நீர் தாக்கம் செலுத்தும். இலங்கையின் மழைவீழ்ச்சி தொடரினை கருத்திற் கொள்ளும் பொழுது மழைவீழ்ச்சியினைப் பெறும் பிரதான இரு போகங்களான சிறு மற்றும் பெரும் ஆக நிலவுவதுடன் வருடத்தில் ஏனைய காலங்களில் வரண்ட காலநிலை நிலைமை நிலவுகின்றது. அது தென்னைப் பயிர்ச்செய்கைக்கு அதிகமாக தாக்கம் செலுத்துவதுடன் அந்த நிலைமையினை தவிர்ப்பதற்காக தென்னங் காணிகளில் நீர் வழங்குவதற்காக குழாய்நீர் வழங்கல் முறைமையினை நிறுவுவதற்காக பயிர்ச்செய்கையாளர்களினை ஊக்குவிப்பதற்கு இந்த உதவிநிவாரண திட்டம் நடைமுறைப்படுத்தப்படும். குறைந்த செலவில் நிறுவப்படக்கூடிய இலகுவான நீர் வழங்கல் முறைமையான இந்த நீர் வழங்கல் முறைமை தென்னை ஆராய்ச்சி

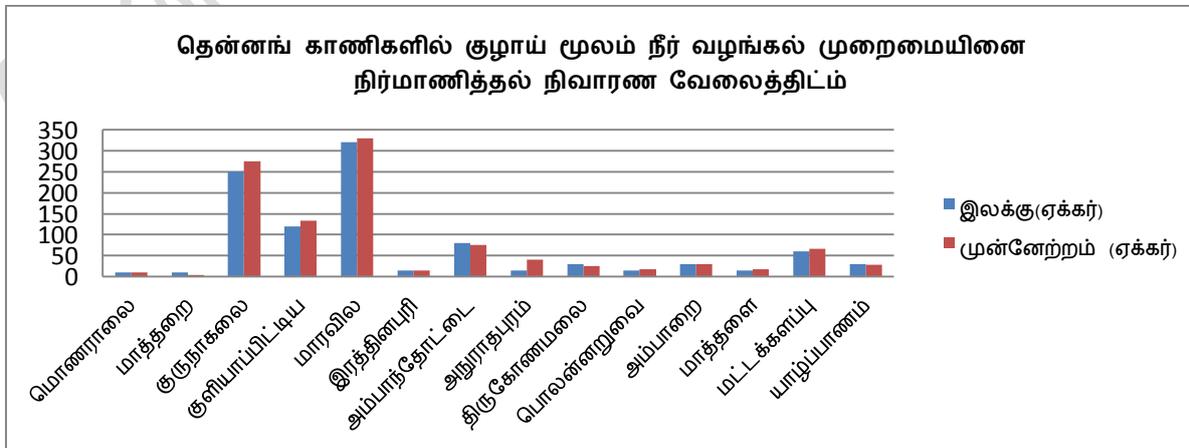


நிறுவனத்தின் மூலம் சிபாரிசு செய்யப்பட்டுள்ளது. வரண்ட பிரதேசமான மாரவில, குருநாகல், குளியாப்பிட்டிய, அம்பாந்தோட்டை, மொணராகல, அம்பாறை, திருகோணமலை, பொலந்நறுவை, அநுராதபுரம், யாழ்ப்பாணம், மட்டக்களப்பு மற்றும் மாத்தளை பிரதேச அலுவலகங்களின் அதிகாரப் பிரதேசத்தில் இந்த வேலைத்திட்டம் நடைமுறைப்படுத்தப்பட்டது. தென்னைப் பயிர்ச் செய்கை சபையின் மூலம் சிபாரிசு செய்யப்பட்ட விதத்தில் நீர் குழாய் முறைமையினை நிர்மாணிப்பதற்காக ஏக்கருக்கு ரூ.8000/- விகிதம் வரும் விதத்தில் அதிகபட்சமாக 5 ஏக்கர்கள் வரையான காணி அளவிற்கு குழாய் நீர் முறைமையினை நிர்மாணிப்பதற்காக உதவிநிவாரண நிதி இந்த வேலைத்திட்டத்தின் மூலம் பெற்றுத் தரப்பட்டது.

2015 ஆம் வருடத்தில் தென்னங் காணிகளில் குழாய் மூலம் நீர் வழங்கும் முறைமையினை நிர்மாணிப்பதற்கான இலக்கு 1000 ஏக்கர்களும் நிதி இலக்கு 8.00 மில்லியன் ரூபாய்களும் ஆவதுடன் 1070 ஏக்கர்கள் பௌதீக முன்னேற்றம் மற்றும் 7.24 மில்லியன் ரூபாய்கள் நிதி முன்னேற்றம் பெறப்பட்டுள்ளது.

இந்த வேலைத்திட்டத்தில் பிரதேச செயலகங்களிற்கிணங்க இலக்கு மற்றும் முன்னேற்றம்

பிரதேச அலுவலகம்	இலக்கு (ஏக்கர்கள்)	முன்னேற்றம் (ஏக்கர்கள்)
மொணராகலை	10	11
மாத்தளை	10	4
குருநாகலை	250	275
குளியாப்பிட்டிய	120	134
மாரவில	320	329
இரத்தினபுரி	15	15
அம்பாந்தோட்டை	80	75
அநுராதபுரம்	15	40
திருகோணமலை	30	26
பொலந்நறுவை	15	18
அம்பாறை	30	30
மாத்தளை	15	18
மட்டக்களப்பு	60	67
யாழ்ப்பாணம்	30	28
மொத்தம்	1,000	1,070





1.11. நகர வீட்டுத் தோட்டப் பயிர்ச்செய்கை அபிவிருத்தி வேலைத்திட்டம்

இலங்கையர்களின் தேங்காய் நுகர்வத் தேவையானது கிராமத்தினைப் போன்றே நகரத்திலும் ஒரே விதமாக மாற்றமின்றி நிலவும் ஒன்றாகும். எனினும் நகரத்தில் விளையக்கூடிய தென்னை மரங்களின் அளவு குறைவு என்பதனால் நகரத்திற்கான தேங்காய் நகரமல்லாத பிரதேசங்களில் இருந்து கொண்டு வரப்படுகின்றன. இந்நிலமையின் கீழ் நாட்டில் தேங்காய் விளைச்சல் குறைவடையும் காலப்பகுதிகளில் நகரத்தில் தேங்காய் விலை உயர்வடைவதனால் நகர சனத்தொகை அசௌகரியத்திற்குள்ளாவதுடன் நாட்டினுள் குழப்பநிலைமை ஏற்படும்.

இந்த நிலைமையினை புரிந்துக் கொண்ட தென்னை அபிவிருத்தி மற்றும் மக்கள் பெருந்தோட்ட அபிவிருதி அமைச்சு நகர வீட்டுத்தோட்ட தென்னை அபிவிருத்தி வேலைத்திட்டம் என்னும் பெயரில் தென்னைப் பயிர்ச் செய்கை வேலைத்திட்டத்தினை ஆரம்பித்தது.

இங்கு நோக்கமானது முதலாவதாக கொழுமபு நகரத்தினையும் பின்பு ஏனைய நகரத்தினையும் பரவாக்கும் விதத்தில் நகரத்தின் தென்னை நடக்கூடிய அனைத்து இடங்களிலும் கலப்பின வகையிலான உயரம் குன்றிய கன்றுகளை பயிர்ச்செய்வதாகும். இலங்கையின் வருடாந்த தனிநபர் நுகர்வு 116 தேங்காய்களாகும் என்பதனால் அனைத்து நகர வீட்டுத் தோட்டங்களிலும் அதிக விளைச்சலுடன் கூடிய குறுகிய காலத்தில் காய்காய்க்கக் கூடிய, குறைந்த உயரத்திலான கலப்பின தென்னங் கன்றுகள் இரண்டு விகிதம் பயிரிடுவதன் மூலம் நகரத்தின் தேங்காய் தேவைய பற்றிய சிக்கல்கள் வெற்றிகரமாக தீர்க்கப்படும்.

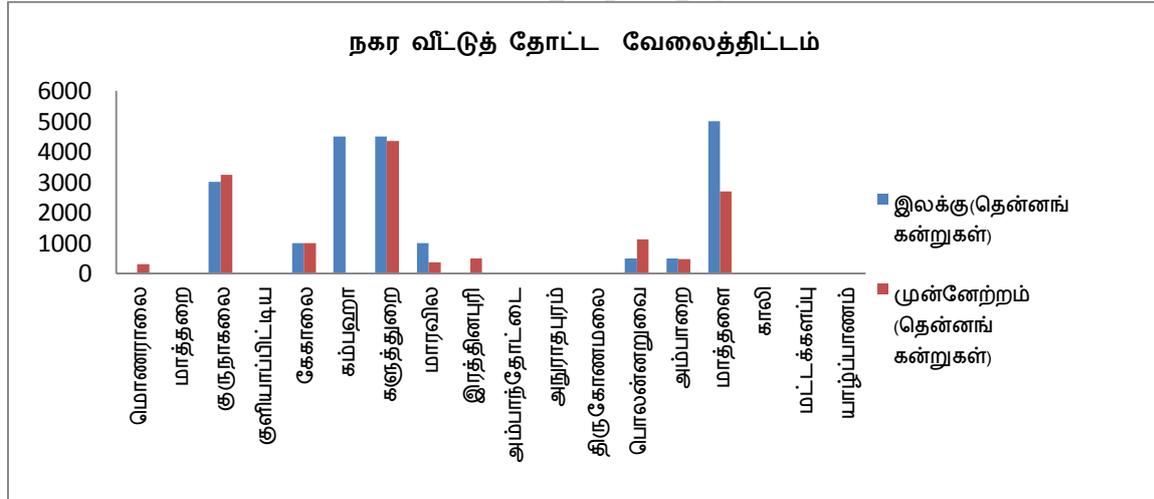
2015 ஆம் ஆண்டில் இந்த வேலைத்திட்டத்திற்காக பௌதீக இலக்கு மற்றும் மதிப்பிடப்பட்ட நிதி ஒழுங்குமுறையில் தென்னங் கன்றுகள் 20,000 மற்றும் 2.00 மில்லியன் ரூபாய்களாவதுடன் தென்னங் கன்றுகள் 14,042 பௌதீக முன்னேற்றம் மற்றும் 1.37 ரூபாய்கள் நிதி முன்னேற்றம் கிடைக்கப்பெற்றுள்ளது.





நகர வீட்டுத் தோட்டப் பயிர்ச்செய்கை வேலைத்திட்டத்தின் கீழ் முன்னேற்றம்

பிரதேச அலுவலகம்	இலக்கு (கன்றுகள்)	முன்னேற்றம் (கன்றுகள்)
மொணராகலை	-	300
குருநாகலை	3,000	3,234
கேகாலை	1,000	1,000
கம்பஹா	4,500	-
களுத்துறை	4,500	4,350
மாரவில	1,000	374
இரத்தினபுரி	-	500
பொலந்நறுவை	500	1,115
அம்பாறை	500	476
மாத்தளை	5,000	2,693
மொத்தம்	20,000	14,042



1.12. “கப்ருக- பரம்பரை” தென்னைப் பயிர்ச்செய்கை வேலைத்திட்டம்

இலங்கையினுள் வருடாந்தம் பிறக்கும் அனைத்துப் பிள்ளைகளினையும் இலக்குப்படுத்தி “கப்ருக பரம்பரை” வேலைத்திட்டம் நடைமுறைப்படுத்துவதுடன் குடும்ப நல சுகாதார சேவை அலுவலகத்தில் பதிவு செய்யப்பட்ட தாய்மார்களுக்கு பிறக்கும் ஒவ்வொரு பிள்ளைகளுக்காகவும் தென்னங் கன்றுகள் 2 விகிதம் இலவசமாக பெற்றுக் கொடுக்கப்படும். பிள்ளைகளுடன் தென்னங் கன்றுகளின் வளர்ச்சியினை காண்பதனால் தாயின் மனதுக்கு நிறைவும், சுற்றுப்புற சூழல் மற்றும்



பிள்ளைக்கிடையில் தொடர்பு ஏற்படும் ஆக்கப்பூர்வமான சிந்தனை தாயின் எண்ணக்கருவினூடாக சுற்றாடல் பற்றிய மற்றும் பழக்கவழக்கத்தினை எதிர்கால பரம்பரையினுள் உருவாக்குவதன் மூலம், குடும்பத்தின் பொருளாதாரத்தினை வலுப்படுத்தும் நோக்கத்துடன் இந்த வேலைத்திட்டம் நடைமுறைப்படுத்தப்படும்.

பிள்ளைகளுடனேயே வளரும் தென்னை மரங்கள் பற்றி பிள்ளையின் வளர்ச்சிப் பதிவேட்டிற்கு சமமாக தென்னங் கன்றின் வளர்ச்சியும் குறிக்கப்படும். பிள்ளை பாடசாலை பருவத்தில் காலடி வைத்தல் மற்றும் தென்னை காய்க்காய்க்க ஆரம்பிக்கும் பிரதிபலன் இரண்டும் ஒரே நேரத்தில் நிகழ்வதற்கு வழிக்காட்டல் எங்களது எதிர்பார்ப்பாகும்.

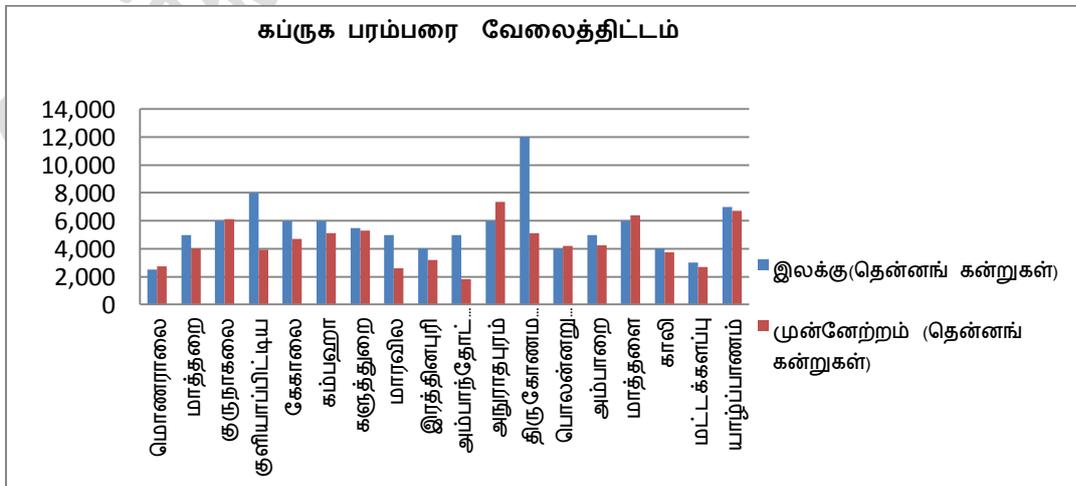
இந்த வேலைத்திட்டத்தின் கீழ் தென்னங் கன்றினை பயிர்ச்செய்வதற்காக இயலுமான பிரதேசத்தில் தென்னங் கன்றுகள் 1-2 இனை பயிரிடுவதற்கான இடவசதியுடன் கூடிய, பிறக்கவுள்ள பிள்ளைகளுக்கான தாய்மார்களுக்காக அதிக பட்சம் தென்னங் கன்றுகள் 1-2 வரை இலவசமாக வழங்கப்படும். 2015 ஆம் வருடத்தில் இந்த வேலைத்திட்டத்தின் கீழ் தென்னங் கன்றுகள் 79,982 வழங்கப்பட்டன. வருடாந்த நிதி முன்னேற்றம் 13.98 மில்லியன் ரூபாய்களாகும்.





கப்ருக- பரம்பரை வேலைத்திட்டத்தின் கீழ் முன்னேற்றம்

பிரதேச அலுவலகம்	இலக்கு (கன்றுகள்)	முன்னேற்றம் (கன்றுகள்)
மொணராகலை	2,500	2,740
மாத்தறை	5,000	4,000
குருநாகலை	6,000	6,128
குளியாப்பிட்டிய	8,000	3,908
கேகாலை	6,000	4,686
கம்பஹா	6,000	5,129
களுத்துறை	5,500	5,304
மாரவில	5,000	2,596
இரத்தினபுரி	4,000	3,200
அம்பாந்தோட்டை	5,000	1,826
அநுராதபுரம்	6,000	7,350
திருகோணமலை	12,000	5,096
பொலந்நறுவை	4,000	4,194
அம்பாறை	5,000	4,230
மாத்தளை	6,000	6,392
காலி	4,000	3,767
மட்டக்களப்பு	3,000	2,710
யாழ்ப்பாணம்	7,000	6,726
மொத்தம்	100,000	79,982





1.13. தென்னைக்காக அசேத உர உதவிநிவாரண வேலைத்திட்டம்

உரத்தனை தென்னைப் பயிர்ச்செய்கைக்கு இடலுக்காக தென்னைப் பயிர்ச்செய்கையாளர்களினை ஊக்குவிப்பதற்கு இந்த வேலைத்திட்டம் நடைமுறைப்படுத்தப்பட்டுள்ளது. இதன் கீழ் தென்னைப் பயிர்ச்செய்கைக்காக உரத்தினை இடுவதற்கு பயிர்ச்செய்கையாளர்களினை ஊக்குவிப்பதற்காக அறிவிக்கல் வேலைத்திட்டம் நடைமுறைப்படுத்தப்பட்டுள்ளது.

அரசினால் நடைமுறைப்படுத்தப்படும் சலுகை விலைக்கு உரத்தினை வழங்கும் வேலைத்திட்டம் மூலம் வழங்கப்படும் உரம் தென்னம் பயிர்களுக்கு இடுவதற்கு தென்னைப் பயிர்ச்செய்கையாளர்களினை ஊக்குவித்தல், தென்னைப் பயிர்ச்செய்கையின் உயர்ந்தளவான உற்பத்தி இதன் மூலம் எதிர்பார்க்கப்படும்.

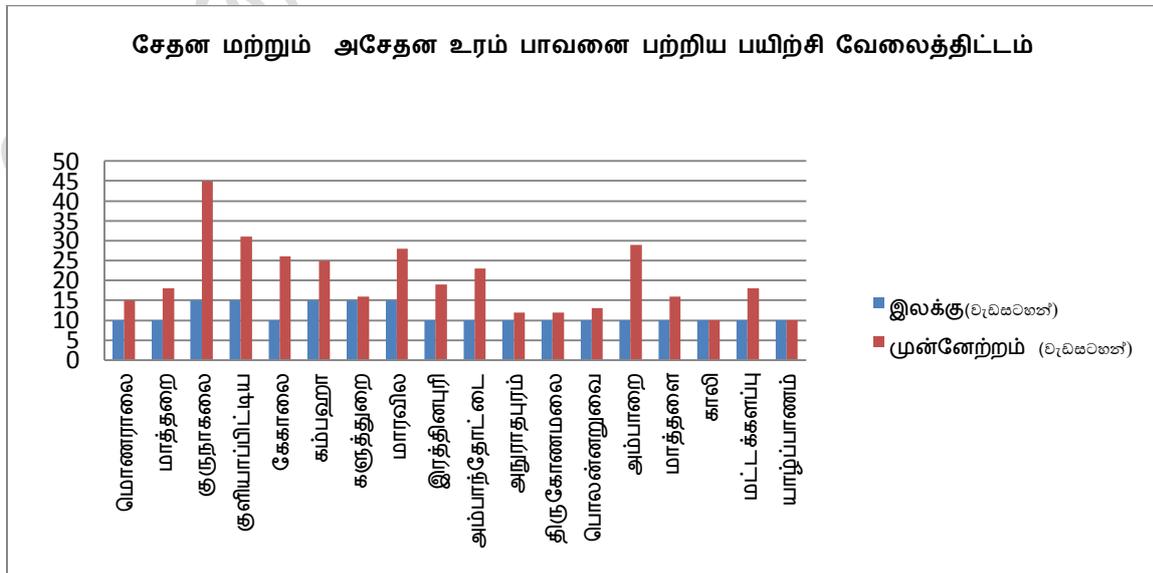
தென்னைப் பயிர்ச்செய்கைச் சபையின் மூலம் தென்னை உரத்தினை உபயோகிப்பதனை முன்னேற்றும் பயிற்சி வேலைத்திட்டம் ஊக்குவிக்கப்படுவதுடன் 2015 ஆம் ஆண்டிற்காக இலக்குப்படுத்தப்பட்ட பயிற்சி வேலைத்திட்டங்களின் எண்ணிக்கை 200 ஆவதுடன் வருடத்தினுள் பிரதேச அலுவலங்கள் மட்டத்தில் பயிற்சி வேலைத்திட்டங்கள் 366 நடாத்தப்பட்டன.





சேதன உர உதவிநிவாரண முன்னேற்ற வேலைத்திட்டத்தின் கீழான முன்னேற்றம்

பிரதேச அலுவலகம்	இலக்கு (கன்றுகள்)	முன்னேற்றம் (கன்றுகள்)
மொணராகலை	10	15
மாத்தறை	10	18
குருநாகலை	15	45
குளியாப்பிட்டிய	15	31
கேகாலை	10	26
கம்பஹா	15	25
களுத்துறை	15	16
மாரவில	15	28
இரத்தினபுரி	10	19
அம்பாந்தோட்டை	10	23
அநுராதபுரம்	10	12
திருகோணமலை	10	12
பொலந்நறுவை	10	13
அம்பாறை	10	29
மாத்தளை	10	16
காலி	10	10
மட்டக்களப்பு	10	18
யாழ்ப்பாணம்	10	10
மொத்தம்	205	366





1.14. வெலிகம ஓலை வாடுதல் மற்றும் அழுகுதல் நோய் அழிப்பு வேலைத்திட்டம்

இலங்கையில் தென்பிரதேசத்தில் மாத்தறை மாவட்டத்திற்குரிய வெலிகம பிரதேச செயலகப் பிரிவில் முதன் முதலாக அறிக்கையிடப்பட்ட வெலிகம ஓலை வாடுதல் மற்றும் அழுகுதல் நோய்த் தன்மை பிந்திய காலப்பகுதியில் காலி மற்றும் அம்பாந்தோட்டை மாவட்டங்களிலும் அறிக்கையிடப்பட்டது. வைரஸ் இற்கு அநேகமாக சமமான பயிடொப்லாஸ்மா நோய்க்காரணி மூலம் இந்த நோய் உருவாவதுடன் தற்பெழுது உலகில் எந்த நாட்டிலும் பயிடொப்லாஸ்மா இற்கான பிரதிகாரம் கண்டுபிடிக்கப்படவில்லை.

இந்த நோயினை அடையாளம் காணப்பட்டதன் பின்னர் தென்னை ஆராய்ச்சி நிறுவனம், தாவர பாதுகாப்புச் சட்டத்தினை நடைமுறைப்படுத்தும் நாளாந்த அதிகாரியான விவசாய பணிப்பாளர் நாயகத்துடன் இணைந்து மாத்தறை, அம்பந்தோட்டை மற்றும் காலி மாவட்டங்களின் 408 கிராம சேவையாளர் பிரிவுகளை நோய் வலயமாக பெயர் குறிப்பிடப்பட்டுள்ளது.

அவ்வாறே நோய் வெளியில் பரவுவதனை தடுப்பதற்காக காலி தெவட்ட இல் இருந்து ஹக்மன வழியாக தங்காலை வரையான வழியில் 86 கி.மீ நீளம் 3 கி.மீ அகலம் வரை நோய் தடுப்பு வலயமாக பெயர்க் குறிப்பிடப்பட்டுள்ளது. இந்த வலயத்தில் அனைத்து நோய் மரங்களினை அகற்றியதுடன் இந்த வலயத்தின் எல்லைகளில் இருந்து வெளியே தென்னை மரங்களின் (ஊன்மம்) எவ்வித பொருட்களினையும் கொண்டு செல்லல் தாவர பாதுகாப்பு சட்டத்தின் கீழ் தடை செய்யப்பட்டுள்ளது.

அவ்வாறே கமநல திணைக்களத்தின் மூலம் இந்த குலத்திற்கு உரிய ஏனைய பயிர்களினை கொண்டு செல்வதற்கும் தடை விதிக்கப்பட்டுள்ளது. இந்த நோயினை அடியோடழிக்கும் விதமாக காலி, மாத்தறை மற்றும் அம்பாந்தோட்டை மாவட்டங்களினுள் இடத்திற்கிடம் சென்று பரிசோதனை மேற்கொள்ளப்படுவதுடன் அதில் நோய் மரங்கள் 344,000 அடையாளங்காணப்பட்டன. தென்னை ஆராய்ச்சி நிறுவனத்தினால் உள்நாட்டு மற்றும் வெளிநாட்டு விசேடவியலாளர்கள் உள்ளடங்கிய நானாவித வேலைத்திட்டங்கள் மற்றும் ஆலோசனை சேவையின் மூலம் பெற்றுக் கொள்ளப்பட்ட தகவல்களுக்கிணங்க நோய் வலயங்களுக்குள் அனைத்து நோய் தென்னை மரங்களும் அகற்றுவதற்கு ஆரம்பிக்கப்பட்டது. இதற்காக தென்னைப் பயிர்ச்செய்கையாளர்களுக்கு மரங்களினை நீக்குவதற்காக நஷ்ட ஈட்டுத் தொகை செலுத்தப்படுவதுடன் இடைப்பயிர்ச்செய்கைக்காக பல்வேறு அரசு நிறுவனங்களுடனும் இணைந்து உதவிநிவாரணம் பெற்றுக் கொடுக்கப்பட்டது.

இந்த நோய் அழிப்பிற்காக வேறு மாற்று வழி இல்லாததுடன் தென்னை ஆராய்ச்சி நிறுவனத்தின் ஆலோசனையின் பிரகாரம் 2008 ஆம் ஆண்டு தொடக்கம் தென்னை மரங்களினை அகற்றுதல் நிகழ்வதுடன் 2011 ஆம் வருடத்தில் தென்னை அபிவிருத்தி மற்றும் மக்கள் பெருந்தோட்ட அபிவிருத்தி அமைச்சு தொடங்கப்பட்டதன் பின்னர் நோய் மரங்களினை அகற்றும் சுவீஷேச பாரிய வேலைத்திட்டமாக மாத்தறை மாவட்ட மாவட்ட செயலகத்துடன் ஒன்றிணைந்து ஆரம்பிக்கப்பட்டது.



2008 - 2012 வரையான 5 வருடங்களினுள் தென்னை மரங்கள் 172,007 தென்னை பயிர்ச்செய்கை சபையின் மூலம் நீக்கப்பட்டு 332 மில்லியன் ரூபாய்கள் நிதியானது பயிர்ச்செய்கையாளர்களுக்கு நஷ்ட ஈடாக அளிக்கப்பட்டது. அதற்கு மேலதிகமாக நோய் மரங்கள் 5666 இரசாயண ஊசியினை செலுத்தி அழிக்கப்பட்டன.

2015 ஆம் வருடத்தினுள் தென்னைப் பயிர்ச்செய்கை சபையின் மூலம் 6,748 நோய் மரங்கள் அகற்றப்பட்டு 24.49 மில்லியன் ரூபாய்கள் நிதியானது பயிர்ச்செய்கையாளர்களுக்கு நஷ்ட ஈடாக அளிக்கப்பட்டது. அதற்கு மேலதிகமாக நோய் மரங்கள் 324 இரசாயண ஊசியினை செலுத்தி அழிக்கப்பட்டன.

மாவட்டம்	பரிட்சிக்கப்பட்ட காணிகளின் எண்ணிக்கை	வழங்கப்பட்ட அனுமதிப்பத்திரங்களின் எண்ணிக்கை	அடையாளம் இடப்பட்ட மரங்களின் எண்ணிக்கை	நீக்கப்பட்ட மரங்களின் எண்ணிக்கை	கொடுப்பனவு செய்யப்பட்ட மரங்களின் எண்ணிக்கை	செலுத்தப்பட்ட தொகை (ரூ.மி)
மாத்தறை	72,028	4,811	9997	5741	11,042	22,081,000.00
காலி	8,525	396	992	845	1,043	2,085,000.00
அம்பாந்தோட்டை	6,474	106	277	162	162	324,000.00
மொத்தம்	87,027	5,313	11,266	6,748	12,247	24,490,000.00



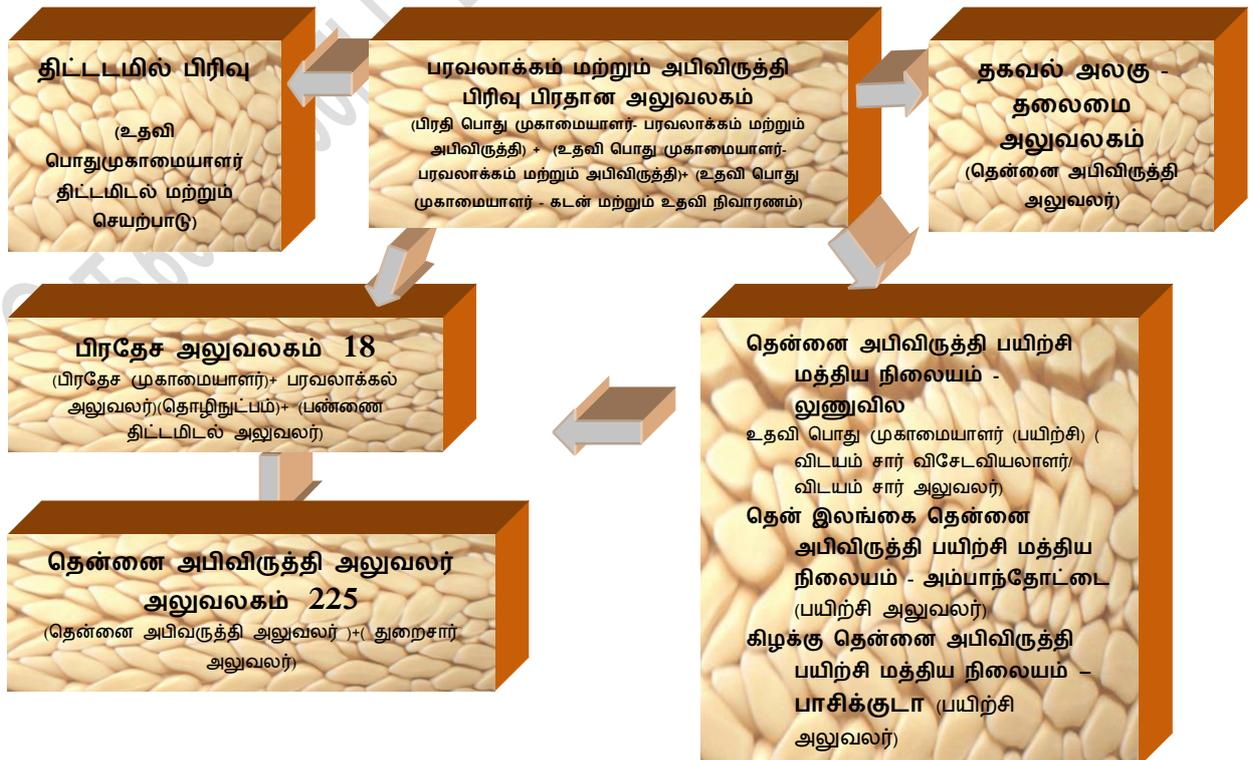


02. தென்னைப் பயிர்ச் செய்கைச் சபையின் பரவலாக்கல் சேவை மற்றும் பயிற்சி வேலைத்திட்டம் 2015

2.1. தென்னைப் பயிர்ச்செய்கைச் சபையின் பரவலாக்கல் வேலைத்திட்டம்

1971 ஆம் ஆண்டின் 46 ஆம் இலக்க தென்னை அபிவிருத்தி சட்டத்திற்கிணங்க தென்னைப் பயிர்ச் செய்கை சபைக்கு அளிக்கப்பட்டுள்ள கடமைப் பொறுப்புக்களுக்கு இடையில் தென்னைப் பயிர்ச் செய்கை பரவலாக்கல் நடவடிக்கை இடம்பெறல் பிரதான பொறுப்பாகும். பரவலாக்கல் சேவைக்கு கீழ் தீவில் உள்ள அனைத்து தென்னைப் பயிர்ச்செய்கையாளர்களும் வெற்றிகரமான தென்னைப் பயிர்ச்செய்கையினை மேற்கொள்வதற்கு தேவையான தொழிநுட்ப அறிவு பகிர்ந்து கொடுக்கப்படும். பரவலாக்கல் சேவையினை வெற்றிகரமாக்குவதற்கு அதற்கு தேவையான உள்ளீடுகளை பயிர்ச்செய்கையாளர்களுக்கு சமீபமாகக் வேண்டும். அதற்கிணங்க தேவையான அனைத்து உள்ளீடுகளும் பகிர்ந்தளித்தல் தென்னை பயிர்ச்செய்கைச் சபையினால் நிகழ்த்தப்படும். இவ்வாறு வளங்களினை

பகிர்ந்தளித்தல், தொழிநுட்பத்தினை பெற்றுக் கொடுத்தல், தகவல்களினை பரிமாற்றல், பல்வேறு தொடர்பாடல் நடவடிக்கைக்காக அதன் நிறுவனத்தின் அலுவலர்கள் மற்றும் அபிவிருத்தி இலக்குப்படுத்தப்பட்ட குழுக்கள் மற்றும் பயிர்ச்செய்கையாளர்களுக்கிடையில் சிறந்த தொடர்பாடல் மற்றும் தகவல்கரிமாற்றல் முறைமை அவசியமாகும். இதற்காக அந்நிறுவனத்தின் பரவலாக்கல் சேவையினை நிகழ்த்துவதற்காக பல்வேறு பரவலாக்கல் அலுவலர் சேவை வலைப்பின்னல் மற்றும் நிறுவன கட்டமைப்பு நிகழ்கின்றது. தென்னைப் பயிர்ச்செய்கை சபையின் பரவலாக்கல் சேவை என்பது நிறுவனத்தின் பிரதான கடமைப்பொறுப்பாவதுடன் அது தொடர்புபடுத்தப்பட்டுள்ள விதம் கீழ் வரும் வித்திலாகும்.





முழுவதுமாக இணைக்கப்பட்ட திட்டத்திற்கிணங்கியதாக வருடாந்தம் நடைமுறைப்படுத்தப்படும் திட்டம் மற்றும் உரிய அபிவிருத்தி திட்டங்களைப் போலவே அதற்காக தேவையான ஒதுக்கீட்டினை பகிர்ந்தளிக்கும் திட்டம் திட்ட அலகின் மீலம் இடம்பெறுவதுடன் அது பரவலாக்கல் மற்றும் அபிவிருத்தி பிரிவின் பிரதி பொது முகாமையாளரின் ஒருங்கிணைவு மற்றும் கண்காணிப்பின் கீழ் இடம்பெறும். அதற்கு இணங்கியதாக இந்த அனைத்து தகவல்களும் எழுத்து மூல மற்றும் சுற்றுநிருபங்களின் உதவியுடன் பிரதேச அலுவலகங்களுக்கு அனுப்பப்படுவதுடன் பிரதேச முகாமையாளர்களினால் தமது அதிகாரப் பிரதேசத்தினுள் அபிவிருத்தி மற்றும் பரவலாக்கல் வேலைத்திட்டம் நடைமுறைப்படுத்தப்படும். இங்கு கண்காணிப்பு அலுவலர்களாக பிரதேச முகாமையாளர்களுக்கு மேலதிகமாக உதவி பிரதேச முகாமையாளர் மற்றும் பண்ணை திட்டமிடல் அலுவலர்கள் செயற்படுவர்.

அவர்களின் பூரண கண்காணிப்பின் கீழ் வருடாந்தம் மற்றும் மாதாந்தம் தென்னை அபிவிருத்தி அலுவலர் மற்றும் துறைசார் அலுவலர்களின் பரவலாக்கல் நடவடிக்கைகள் ஒருங்கிணைக்கப்படுவதுடன் அதற்கு தேவையான பூரண ஒத்துழைப்பு, வளங்களை பெற்றுக் கொடுத்தல் மற்றும் வழிக்காட்டல் தென்னை அபிவிருத்தி மத்திய நிலையத்தின் விடயம் சார் அலுவலர் மூலம் இடம்பெறும்.

தென்னை பயிர்ச் செய்கைச் சபையின் தேசிய பரவலாக்கல் வேலைத்திட்டம் 03 விதத்தில் நடைமுறைப்படுத்தப்படும்.

01. வருடாந்த அபிவிருத்தி வேலைத்திட்டத்தினை அடிப்படையாகக் கொண்ட பிரதேச அலுவலகத்தின் ஆளனியினர் ஊடாக இடம்பெறும் பரவலாக்கல் வேலைத்திட்டம்.
02. தென்னை அபிவிருத்தி பயிற்சி மத்திய நிலையத்தின் ஊடாக செயற்படுத்தப்படும் மற்றும் பிரதேச அலுவலகம் ஊடாக இடம்பெறும் தேசிய பரவலாக்கல் வேலைத்திட்டம்.
03. பயிற்சி மத்திய நிலையம் மற்றும் தலைமை அலுவலகத்தின் ஒன்றிணைந்த செயற்படுத்தப்படும் தேசிய மட்டத்திலான பரவலாக்கல் வேலைத்திட்டம்

தென்னை அபிவிருத்தி பயிற்சி மத்திய நிலையத்தினால் செயற்படுத்தப்படும் பிரதேச பரவலாக்கல் வேலைத்திட்டம் பிரதேச அலுவலகத்தின் அலுவலர்களின் மேற்பார்வையின் கீழ் தென்னை அபிவிருத்தி பயிற்சி மத்திய நிலையத்தின் பூரண பங்களிப்பு, வளங்களை பெற்றுக் கொடுத்தல் மற்றும் வழிக்காட்டல் சகிதம் தென்னை அபிவிருத்தி மத்திய நிலையத்தின் விடயம்சார் அலுவலர் மூலம் இடம்பெறும்.

இதனை விட பிரதான அலுவலகத்தில் பரவலாக்கல் மற்றும் அபிவிருத்தி பிரிவு மற்றும் தகவல் அலகு தேசிய மட்டத்தில் விசேட பரவலாக்கல் வேலைத்திட்டத்தினை நடைமுறைப்படுத்தும்.

2015 ஆம் ஆண்டின் பரவலாக்கல் வேலைத்திட்டத்தினை நடைமுறைப்படுத்தும் பொழுது தென்னைப் பயிர்ச்செய்கைச் சபையின் பிரதேச மட்டத்தில் அலுவலர் அலுவலகமான தென்னை அபிவிருத்தி அலுவலர் அலுவலகம், இந்த வருடத்தினுள் 325 செயற்பட்டாலும் 2015.12.31 ந் திகதியாகும் பொழுது தென்னை அபிவிருத்தி அலுவலர் 225 பேர்கள் மாத்திரம் துறையின் கடமையாற்றியிருந்தனர்.

இந்த வருடத்தினுள் தென்னை அபிவிருத்தி அலுவலர் மூலம் தனிநபர் சந்திப்புக்கள் 93,897 நிகழ்த்தப்பட்டிருந்ததுடன் குழு கலந்துரையாடல், முறைமை முன் மாதிரிகள், பண்ணை பயிற்சி வகுப்புக்கள் ஆகிய குழு பரவலாக்கல் முறைமைகள் 7,192 மூலம் பயிர்ச்செய்கையாளர் சந்திப்புக்கள் 319,412 இடம்பெற்றன.



பரவலாக்கல் வேலைத்திட்டத்தின் பிரதேச மட்டத்திலான முன்னேற்றம்

(2015.01.01 தொடக்கம் 2015.12.31 வரையிலான முன்னேற்றம்)

தென்னைப் பயிர்ச்செய்கைச் சபை

தென்னை அபிவிருத்தி அலுவலர் பிரிவு	பயிற்சி வகுப்பு		துறை தினங்கள்		கருத்தரங்கு		குழு கலந்துரையாடல்		முறைமை முன்மாதிரி		பெறுபெற்று முன்மாதிரி	
	எண்ணிக்கை	பயனாளிகளின் எண்ணிக்கை	தொகை	பங்களித்தோர் தொகை	தொகை	பங்களித்தோர் தொகை	தொகை	பங்களித்தோர் தொகை	தொகை	பங்களித்தோர் தொகை	தொகை	பங்களித்தோர் தொகை
மொணராகலை	179	6,805	7	160	1	60	11	123	-	-	-	-
மாத்தறை	47	990	2	41	4	75	14	196	12	50	-	-
குருநாகலை	644	15,976	2	328	8	782	33	631	32	1,176	-	-
குளியாப்பிடடிய	307	8,239	22	1,165	13	885	61	901	43	815	1	20
கேகாலை	163	3,769	2	222	8	592	116	1,701	68	1,157	-	-
கம்பஹா	264	7,300	11	427	8	339	437	3,729	53	637	-	-
களுத்துறை	152	5,318	21	1,383	13	779	57	644	30	308	1	24
மாரவில	158	9,684	3	501	34	2,541	104	6,828	4	140	-	-
இரத்தினபுரி	184	5,012	8	270	18	1,357	81	675	11	451	1	5
அம்பாந்தோட்டை	190	5,384	3	93	57	2,794	72	562	20	93	-	-
அநுராதபுரம்	226	6,396	-	-	-	-	67	432	3	149	-	-
திருகோணமலை	76	1,849	2	42	4	212	6	63	2	93	-	-
பொலந்நறுவை	139	4,969	4	837	5	330	21	190	29	1,661	8	580
அம்பாறை	188	5,199	9	312	2	55	20	358	1	33	-	-
மாத்தளை	269	14,839	9	338	5	1,099	22	160	12	309	-	-
காலி	144	3,933	13	166	30	2,355	28	630	7	43	-	-
மட்டக்களப்பு	123	4,054	16	395	17	1,659	40	724	18	577	3	39
யாழ்ப்பாணம்	96	3,488	-	-	16	871	28	432	5	535	-	-
மொத்தம்	3,549	113,204	134	6,680	243	16,785	1,218	18,979	350	8,227	14	668



பரவலாக்கல் வேலைத்திட்டத்தின் பிரதேச மட்டத்திலான முன்னேற்றம்
பரவலாக்கல் வேலைத்திட்டத்தின் முன்னேற்றம்
(2015.01.01 தொடக்கம் 2015.12.31 வரையிலான முன்னேற்றம்)
தென்னைப் பயிர்ச்செய்கைச் சபை

தென்னை அபிவிருத்தி அலுவலர் பிரிவு	அலுவலர் பயிற்சி		நடமாடும் அலுவலகம்		கண்காட்சி		ஒன்றிணைத்தல் கூட்டம்		தனிநபர் சந்திப்புகள்
	தொகை	பாகேற் றோர்தொ கை	தொகை	பாகேற் றோர்தொ கை	தொகை	பாகேற் றோர்தொ கை	தொகை	பாகேற் றோர்தொ கை	
மொணராகலை	-	-	-	-	-	-	63	2,462	5,069
மாத்தறை	18	1,665	-	-	-	-	42	2,701	4,927
குருநாகலை	8	314	-	-	-	-	259	37,907	10,607
குளியாப்பிட்டிய	7	116	-	-	-	-	123	15,409	8,597
கேகாலை	14	543	-	-	-	-	73	4,072	2,552
கம்பஹா	50	1,644	-	-	3	3,625	122	4,551	12,699
களுத்துறை	22	783	-	-	2	565	111	4,879	3,753
மாரவில	3	107	-	-	-	-	87	7,110	7,388
இரத்தினபுரி	4	321	-	-	1	150	103	11,480	3,638
அம்பாந்தோட்டை	18	2,129	-	-	-	-	33	4,101	7,883
அநுராதபுரம்	4	187	-	-	2	-	105	10,054	4,718
திருகோணமலை	4	83	-	-	-	-	7	290	2,449
பொலந்நறுவை	4	148	-	-	1	400	27	4,711	2,504
அம்பாறை	5	333	-	-	-	-	-	-	1,277
மாத்தளை	10	727	19	251	1	17	192	14,520	2,376
காலி	1	7	-	-	10	1,710	74	6,791	8,930
மட்டக்களப்பு	7	249	-	-	1	5,500	34	1,475	2,628
யாழ்ப்பாணம்	10	491	-	-	-	-	12	341	1,902
மொத்தம்	189	9,847	19	251	21	11,967	1,467	132,854	93,897





2.2. 2015 ம் வருடத்தின் பயிற்சி வேலைத்திட்டம்

2.2.1 தென்னை அபிவிருத்தி மத்திய நிலையம் - லுணுவில

தென்னைப் பயிர்ச்செய்கைச் சபையின் பயிற்சி நடவடிக்கையினை செயற்படுத்தும் லுணுவில பண்டிருப்பு வத்தையில் அமைந்துள்ள தென்னை அபிவிருத்தி மத்திய நிலையத்தின் மூலம் உள்ளக அலுவலர்களின் கடமை பயிற்சி, அரச நிறுவனங்களில் அலுவலர் பயிற்சி, மாணவர் குழு பயிற்சி, பயிர்ச்செய்கையாளர்களுக்கான பயிற்சி, தென்னைப் பயிர்ச்செய்கை துறைப் பயிற்சி மற்றும் தேசிய பரவலாக்கல் வேலைத்திட்டத்தினை ஒன்றிணைந்து செயற்படுத்தப்படும். அந் நடவடிக்கை உதவி பொதுமுகாமையாளரின் (பயிற்சி) மேற்பார்வையின் கீழ் விடயம் சார் விசேடவியலாளர் 03 பேர் மற்றும் விடயம் சார் அலுவலர் 04 பேர்களினால் நிறைவேற்றப்படும்.

பிரதேச அலுவலகம் மூலம் செயற்படுத்தப்படும் வருடத்தின் அபிவிருத்தி திட்டத்தினை அடிப்படையாகக் கொண்டு பரவலாக்கல் திட்டத்திற்கு மேலதிகமாக பயிற்சி மத்திய நிலையம் மூலம் நேரடியாக பிரதேச அலுவலகங்களில் பங்களிப்புடன்

விசேட வேலைத்திட்டங்கள் பல நிறைவேற்றப்படும். அவ்வாறே பயிற்சி மத்திய நிலையத்தில் அலுவலர்களின் சேவை தென்னைப் பயிர்ச்செய்கையாளர்களினைப் போன்றே தென்னைப் பயிர்ச் செய்கை சபையின் அனைத்து ஆளணியினருக்கும் பெற்றுத் தரப்படும். அவ்வாறே பிரதேச அலுவலகத்தில் இடம்பெறும் பரவலாக்கல் வேலைத்திட்டங்களில் முன்னேற்றம் பயிற்சி மத்திய நிலையத்தின் மூலம் மேற்பார்வை செய்யப்படும். அவ்வாறே மொத்த தென்னை அபிவிருத்தி சபையின் பரவலாக்கல் மற்றும் பயிற்சி துணை உற்பத்தி செய்யப்படுவது பயிற்சி மத்திய நிலையத்தின் மூலமாகும்.

தென்னை அபிவிருத்தி மத்திய நிலையத்தின் தொழிநுட்ப கல்வி மற்றும் தொழிற்சிறன் கல்வி ஆணைக்குழுவின் கீழ் பதிவு செய்யப்பட்ட நிறுவனமாகும். அதற்கிணங்க பாடநெறியினை நடாத்துவதற்கு மற்றும் சான்றிதழினை வழங்குவதற்காக தொழிற்சிறன் செல்லுபடியாகும் தன்மை நிறுவனம் வசமாகும்.

2.2.2. தென்னைப் பயிர்ச்செய்கைச் சபையின் தொழிநுட்ப அலுவலர் மற்றும் தொழிநுட்பம் சாராத அலுவலர்களை பயிற்றுவித்தல்

- ஆராய்ச்சி பரவலாக்கல் கலந்துரையாடல்

பிரதேசத்தின் முகாமையாளர்கள், உதவி பிரதேச முகாமையாளர்கள், பண்ணை திட்டமிடல் அலுவலர்கள், தென்னை அபிவிருத்தி அலுவலர்கள், தங்குமிட நாற்று மேடை பொறுப்பு அலுவலர்கள், நாற்றுமேடை அலுவலர்கள் மற்றும் துறைசார் அலுவலர்களுக்காக இது நடாத்தப்பட்டது. இங்கு ஆராய்ச்சி நிறுவனத்தின் சிபாரிசு மற்றும் அதற்கு துணையாக தென்னைப் பயிர்ச் செய்கைச் சபையின் பரவலாக்கல் சிக்கல்கள் பற்றிய தீர்வுகள் நேரடியாக தென்னை ஆராய்ச்சி நிறுவனத்தின் பணிப்பாளர் உட்பட ஆராய்ச்சி அலுவலர் உடன் கலந்துரையாடப்பட்டது. இவ்வாறான வேலைத்திட்டங்கள் 04 திட்டமிடப்பட்டதுடன் அதில் 03 வேலைத்திட்டங்கள் நடாத்தப்பட்டு பிரதேச அலுவலகங்கள் 14 உள்ளடக்கப்பட்டது. இந்த வேலைத்திட்டத்திற்கு 324 பேர்கள் பங்களிப்பு செய்தனர்.



- தென்னை அபிவிருத்தி அலுவலர்களுக்காக தென்னைப் பயிர்ச்செய்கை பரவலாக்கல் ஆதரவு கல்வி ஆதரவினை தயாரித்தல் பற்றிய பயிற்சி வேலைத்திட்டம்

தென்னை அபிவிருத்தி அலுவலர்களின் பரவலாக்கல் ஆதரவு மற்றும் கல்வி ஆதரவினை தயாரித்தல் பற்றிய அறிவு, திறன் மற்றும் புரிந்துணர்வினை பெற்றுக் கொடுத்தலுக்காக இந்த பயிற்சி வேலைத்திட்டம் ஒழுங்குப்படுத்தப்பட்டு நடாத்தப்பட்டது. இவ்வாறான வேலைத்திட்டங்கள் 07 திட்டமிடப்பட்டதுடன் வேலைத்திட்டங்கள் 04 நடாத்தப்பட்டு அலுவலர் 142 பேர்களுக்கு பயிற்றுவிக்கப்பட்டது.

- தோட்ட முகாமையார் மற்றும் நாற்றுமேடை பொறுப்பு அலுவலர் மற்றும் துறைசார் அலுவலர்களுக்காக விவசாய இயந்திர உபகரணங்களினை உபயோகித்தல் பற்றிய பயிற்சி வேலைத்திட்டம்.

மேற்படி வேலைத்திட்டம் தென்னைப் பயிர்ச்செய்கை சபையின் மாதிரி தென்னந் தோட்டங்களின் முகாமையாளர்கள், உதவி முகாமையாளர்கள், துறைசார் அலுவலர்கள் மற்றும் நாற்றுமேடை பொறுப்பாளர்களுக்காக நடாத்தப்பட்டது. இங்கு அவர்களின் விவசாய இயந்திர உபகரணங்களின் உபயோகம் மற்றும் உரிய பேணல் பற்றிய செயன்முறை பயிற்சி வழங்கப்பட்டது. இந்த பயிற்சி வேலைத்திட்டம் புளியங்குளம், பண்ணை இயந்திர பயிற்சி நிறுவனத்தினால் நடாத்தப்பட்டது. இவ்வாறான இரண்டு வேலைத்திட்டங்கள் நடாத்தப்பட்டு 49 அலுவலர்களுக்கு பயிற்சி அளிக்கப்பட்டது.

- புதிய தென்னை அபிவிருத்தி அலுவலர்களுக்கான அடிப்படை பயிற்சி

2015 ஆம் ஆண்டில் தென்னைப் பயிர்ச் செய்கைச் சபைக்கு புதிதாக சேர்த்துக் கொள்ளப்பட்ட தென்னை அபிவிருத்தி அலுவலர்களுக்காக ஆரம்ப பயிற்சியாக செயற்படுத்தப்பட்டது. பயிற்சி வேலைத்திட்டத்தின் காலம் 17 நாட்களானதுடன் இவ்வாறான வேலைத்திட்டம் ஒன்று நடாத்தப்பட்டது. இங்கு புதிய தென்னை அபிவிருத்தி அலுவலர்களுக்காக தென்னைப் பயிரினை நிருவாகம் செய்வதற்கு தென்னங் காணிகளில் உற்பத்தித்திறனினை அதிகரிப்பதற்காக உரிய அனைத்து விடயம் சார் அறிவு மற்றும் செயன்முறை அறிவு பெற்றுக் கொடுக்கப்பட்டது. அவ்வாறே தாபன கட்டமைப்பு கடமைப் பொறுப்புக்கள் பற்றியும் தென்னைப் பயிர்ச்செய்கை சபையின் நிதி மற்றும் நிர்வாக சட்டஒழுங்குகள் பற்றியும் அறிவிக்கப்பட்டது. இந்த வேலைத்திட்டத்திற்காக புதிய தென்னை அபிவிருத்தி அலுவலர்கள் 42 பேர் பங்கேற்றனர் செய்தனர்.

- பண்ணை திட்டமிடல் அலுவலர்களுக்காக தென்னைப் பயிர்ச்செய்கை முகாமைத்துவத்திற்கு தேவையான தொழிநுட்ப விடயங்கள் பற்றிய பயிற்சி வேலைத்திட்டம்.

தென்னைப் பயிர்ச்செய்கைச் சபையின் கட்டுக்கடன் முதலீட்டுத் திட்டத்தை செயற்படுத்தும் குழுக்களாக பண்ணைத் திட்டமிடல் அலுவலர்களுக்கு தென்னைப் பயிர்ச்செய்கை முகாமைத்துவத்திற்கு தேவையான தொழிநுட்ப அறிவினை வழங்குவதற்காக இந்த பயிற்சி வேலைத்திட்டம் ஒழுங்கமைக்கப்பட்டது. இதற்காக ஒரு பயிற்சி வேலைத்திட்டம் ஒழுங்கமைக்கப்பட்டு 16 அலுவலர்கள் பயிற்றுவிக்கப்பட்டனர்.



- பண்ணை திட்டமிடல் அலுவலர்களுக்கான வங்கி முறைமை பற்றிய பயிற்சி வேலைத்திட்டம்

கட்டுக கடன் முதலீட்டு திட்டத்தினை நடைமுறைப்படுத்தும் பொழுது பண்ணைத் திட்டமிடல் அலுவலர்களுக்கான வங்கி முறைமை பற்றிய அறிவினைப் பெற்றுக் கொள்வதற்காக இந்த பயிற்சி வேலைத்திட்டம் ஒழுங்கமைக்கப்பட்டது. இதற்காக ஒரு பயிற்சி வேலைத்திட்டம் ஒழுங்கமைக்கப்பட்டதுடன் 16 அலுவலர்கள் பயிற்றுவிக்கப்பட்டனர்.

- தோட்ட முகாமையாளர்கள், துறைசார் அலுவலர்கள் மற்றும் சுற்றுலா விடுதி பொருப்பாளர்களுக்கான தோட்ட அலங்காரம் பற்றிய பயிற்சி வேலைத்திட்டம்.

தென்னைப் பயிர்ச்செய்கைச் சபையின் மாதிரி தென்னந் தோட்டம் மற்றும் சுற்றுலா விடுதிகளின் தோட்ட அலங்காரம் பற்றிய தோட்ட முகாமையாளர், துறைசார் அலுவலர் மற்றும் சுற்றுலா விடுதி பொறுப்பாளர்களுக்கான செயன்முறை பயிற்சியினை வழங்குவதற்காக இந்த வேலைத்திட்டம் ஒழுங்கமைக்கப்பட்டது. இதற்காக ஒரு வேலைத்திட்டம் நடாத்தப்பட்டதுடன் அலுவலர் 28 பேர் பயிற்றுவிக்கப்பட்டனர்.

- தென்னைப் பயிர்ச்செய்கைச் சபைக்கு நியமிக்கப்பட்டுள்ள அபிவிருத்தி அலுவலர்களுக்கான தென்னைப் பயிர்ச்செய்கை தொழிற்நுட்ப அறிவு மற்றும் தென்னை உற்பத்தி பற்றிய பயிற்சி வேலைத்திட்டம்.

தென்னைப் பயிர்ச் செய்கைச் சபைக்கு நியமிக்கப்பட்டுள்ள அபிவிருத்தி உத்தியோகத்தர்கள் பல்வேறு சந்தர்ப்பங்களில் தென்னைப் பயிர்ச்செய்கைச் சபையின் அபிவிருத்தி வேலைத்திட்டத்திற்காக பங்களிப்பு செய்தனர். அதில் அவர்களுக்கு தென்னைப் பயிர்ச்செய்கை சம்பந்தமான தேவையான தொழிற்நுட்ப மற்றும் செயன்முறை அறிவினை வழங்குதல் இந்த வேலைத்திட்டத்தின் அடிப்படை நோக்கமாகும். இவ்வாறான வேலைத்திட்டங்கள் 09 நடாத்தப்பட்டு அதில் அலுவலர் 270 பேர்கள் பயிற்றுவிக்கப்பட்டனர்.

- முகாமைத்துவ உதவியாளர்களுக்கான அலுவலக முறைமை மற்றும் நிதி நிருவாகம் பற்றிய பயிற்சி வேலைத்திட்டம்

இந்த பயிற்சி வேலைத்திட்டத்தின் ஊடாக அந்த அலுவலர்களின் அறிவு மற்றும் திறனை வளர்ப்பதும் அதனுடாக தென்னைப் பயிர்ச் செய்கைச் சபையின் கடமை நடவடிக்கைகளிரன சரியாக மற்றும் வினைத்திறனாக நிறைவேற்றுவதும் பிரதான நோக்கமாகும். இவ்வாறான வேலைத்திட்டங்கள் 02 நடாத்தப்பட்டதுடன் முகாமைத்துவ உதவி அலுவலர் 56 பேர்கள் பயிற்றுவிக்கப்பட்டனர்.

- சாரதிகள் மற்றும் சாரதி உதவியாளர்களுக்கான வானத்தினை பேணல் மற்றும் புதுப்பித்தல் பற்றிய பயிற்சி வேலைத்திட்டம்.

தென்னைப் பயிர்ச்செய்கைச் சபையில் கடமையில் உள்ள சாரதிகள் , சாரதி உதவியாளர்களுக்கான வாகனங்களினை பேணல் மற்றும் புதுப்பித்தல் அறிவு மற்றும் திறனை வளர்ப்பதற்காக இந்த பயிற்சி வேலைத்திட்டம் ஒழுங்கமைக்கப்பட்டது. இவ்வாறான வேலைத்திட்டங்கள் 02 நடாத்தப்பட்டு 59 பேர்கள் பயிற்றுவிக்கப்பட்டனர்.



2.2.3. தென்னைப் பயிர்ச்செய்கையாளர்களினை பயிற்றுவித்தல்

- தென்னைப் பயிர்ச்செய்கையாளர்களுக்கான இரண்டு நாள் பயிற்சி

இந்த பயிற்சி வேலைத்திட்டம் தங்குமிட வேலைத்திட்டமானதுடன் லுணுவில தென்னை அபிவிருத்தி பயிற்சி மத்திய நிலையத்தில் நிகழ்த்தப்படும். இதற்காக பயிர்ச்செய்கையாளர்கள், அரச அலுவலர்கள், தொழிநுட்ப கல்லூரிகளின் மாணவர்கள் மற்றும் நானாவிதமான தென்னைப் பயிர்ச்செய்கைப்பற்றிய அறிவுத் தேவையான நபர்கள் பங்களிப்பு செய்தனர். முதலாவது நாளில் கோட்பாடு ரீதியான அறிவு வளர்க்கப்பட்டதுடன் இரண்டாவது நாள் செயற்பாட்டு கல்வி கற்பிக்கப்படும்.

அதில் இடைப் பயிர்ச்செய்கைப் பற்றிய தென்னங் காணிகளில் கால்நடை வேளாண்மை பற்றியும் தென்னங் கன்றுகளின் உற்பத்தி பற்றியும் அறிவூட்டப்பட்டது. இவ்வாறான வேலைத்திட்டங்கள் 15 திட்டமிடப்பட்டதுடன் இரண்டு நாள் பயிற்சிகள் 14 நடாத்தப்பட்டன. இங்கு ஒரு தடவைக்கு 30 பேர்கள் விகிதம் பயிற்றப்பட்ட நபர்களின் எண்ணிக்கை 434 ஆகும். பயிற்றப்பட்ட நாட்கள் 28 ஆகும்.

- தென்னைப் பயிர்ச்செய்கையாளர்களுக்கான மூன்று நாள் பயிற்சி வேலைத்திட்டம்
- தென்னங் காணிகளின் முகாமைத்துவம் பற்றிய மூன்று நாள் பயிற்சி வேலைத்திட்டத்தில் தென்னைப் பயிர்ச்செய்கையில் தொழிநுட்ப விடயங்களும் அதற்கு சம்பந்தமான துறைசார் செயன்முறை விடயங்களும் உள்ளடங்கும். இரண்டு நாட்கள் முழுவதும் தென்னை அபிவிருத்தி பயிற்சி மத்திய நிலையத்தில் பயிற்சி வேலைத்திட்டங்கள் நடைபெற்றதுடன் தென்னை ஆராய்ச்சி நிறுவனத்தில் செயன்முறை வேலைத்திட்டங்கள் பல நடாத்தப்பட்டன. பயிற்சி வேலைத்திட்டத்தின் மூன்றாவது நாளில் துறை சார் சுற்றுலாவிற்காக பயிற்சி குழுக்கள் பங்களிப்பு செய்வதுடன் அதில் இடைப்பயிர்கள், கால்நடை வேளாண்மை, நாற்று மேடை நிருவாகம், கலப்பினப்படுத்தல் என்பன ஆராயப்படும். இந்த துறையின் சுற்றுலாக் கல்வி நடவடிக்கை தென்னை ஆராய்ச்சி நிறுவனத்தின் ரத்மலாகார ஆராய்ச்சி மத்திய நிலையம், அம்பகேலே மரபணு வளங்கள் மத்திய நிலையத்தில் நடாத்தப்படும். இவ்வாறான பயிற்சி வேலைத்திட்டங்கள் ஒழுங்கமைப்பாளரின் வேண்டுகோளின் பேரில் மாத்திரம் இடம்பெறுவதனால் வேண்டுகோள் கிடைக்கப்பெறாமையினால் இந்த வருடத்தில் இடம்பெறவில்லை.

- தனியார் தோட்ட உரிமையாளர்களுக்காக தென்னைப் பயிர்ச்செய்கை முகாமைத்துவம் மற்றும் விளைச்சலினை உயர்த்துவதற்கான பயிற்சி வேலைத்திட்டம்

தென்னைப் பயிர்ச்செய்கையின் முகாமைத்துவம் மற்றும் விளைச்சலினை உயர்த்துவதற்காக தோட்ட உரிமையாளர்களுக்காக ஒழுங்கமைப்பு செய்யப்பட்ட ஒருநாள் பயிற்சி வேலைத்திட்டமாகும். இங்கு தலைமைத்துவத்தினைப் போலவே செயன்முறை விடயங்கள் பற்றி கலந்துரையாடப்பட்டன. இவ்வாறான வேலைத்திட்டங்கள் 03 நடைமுறைப்படுத்தப்பட்டதுடன் தனியார் தோட்ட உரிமையாளர்கள் 152 பேருக்கு பயிற்சி அளிக்கப்பட்டது.

- விவசாயம் பற்றி கற்கும் பல்கலைக்கழக மாணவர்கள், விவசாய கல்லூரிகளின் மாணவர்கள் மற்றும் தொழிநுட்ப கல்லூரிகளின் மாணவர்களுக்காக நடாத்தப்படும் பயிற்சி வேலைத்திட்டம்.

தென்னைப் பயிர்ச்செய்கை முகாமைத்துவத்தில் தேவையான அனைத்து செயன்முறை நடைமுறைகள் உட்பட துறை தினமாக நடாத்தப்படும் இந்த பயிற்சி வேலைத்திட்டத்தில், விவசாயம் பற்றிய கற்கும் விவசாயம் பற்றி கற்கும் பல்கலைக்கழக மாணவர்கள், விவசாய கல்லூரிகளின் மாணவர்கள் மற்றும் தொழிநுட்ப கல்லூரிகளின் மாணவர்களுக்காக செயன்முறை பயிச்சியினை வழங்குதல் பிரதான நோக்கமாகும். இவ்வாறான வேலைத்திட்டங்கள் 05 திட்டமிடப்பட்டுள்ளதுடன் பயிற்சி வேலைத்திட்டங்கள் 06 நடாத்தப்பட்டதுடன் மாணவர்கள் 411 பேர்கள் பயிற்றுவிக்கப்பட்டனர்.



- பல்கலைக்கழக மாணவர்களுக்கான தென்னைப் பயிர்ச்செய்கை முகாமைத்துவம் பற்றிய வதிவிட செயன்முறை பயிற்சி வேலைத்திட்டம்

இது ஐந்து நாள் வதிவிட பயிற்சி வேலைத்திட்டமாகும். விசேடமாக பல்கலைக்கழக விவசாய பீடத்தின் மாணவர்களுக்காக தயார்க்கப்பட்ட பயிற்சியாகும். இங்கு அவர்களுக்கு தென்னைப் பயிர்ச்செய்கை முகாமைத்துவத்தில் தேவையான அனைத்து செயன்முறை அறிவினை வழங்குதல் பிரதான நோக்கமாகும். அவ்வாறான வேலைத்திட்டங்கள் 02 நடாத்தப்பட்டதுடன் மாணவர்கள் 54 பேர்கள் பயிற்றுவிக்கப்பட்டனர்.

- கப்ருக நகர சங்கத்தின் அங்கத்தவர்கள், அங்கத்தவர்களினை அறிவூட்டல் பயிற்சி வேலைத்திட்டம்

இந்த ஒரு நாள் பயிற்சி வேலைத்திட்டத்தில், தென்னைப் பயிர்ச்செய்கைக்காக தேவையான தொழிநுட்ப அறிவு, தேங்காயின் உள்ளீட்டுடன் தொடர்பான உற்பத்தி பற்றிய அறிவு, கப்ருக நகர சங்கங்களினை பேணலின் போதான தேவையான நிருவாகம் மற்றும் நிதிரீதியான அறிவினை வழங்கும் விடயங்கள் பல முக்கியத்துவம் பெற்றன. கப்ருக நகர சங்கத்தின் அங்கத்தவர்கள், அங்கத்தவர்களின் தேவையின் பொருட்டு பயிற்சி வேலைத்திட்டங்கள் தயாரிக்கப்பட்டதுடன் இவ்வாறான வேலைத்திட்டங்கள் 23 தீவு முழுவதும் ஒழுங்கமைக்கப்பட்டதுடன் அதில் சங்கத்தின் அங்கத்தவர்கள் 1302 பேர்களுக்கு பயிற்சி அளிக்கப்பட்டது.

- பாடசாலை ஆசிரியர்களுக்கான தென்னைப் பயிர்ச்செய்கை பற்றிய தொழிநுட்ப அறிவினை பரிமாற்றம் செய்யும் பயிற்சி வேலைத்திட்டம்

எதிர்கால பரம்பரைக்காக தென்னைப் பயிர்ச்செய்கை பற்றிய தொழிநுட்ப அறிவினை பகிர்ந்தளிப்பதற்காக மிகவும் பொருத்தமான வழியாக பாடசாலை ஆசிரியர்களினை கருத முடியும். ஆகையினால் பாடசாலை ஆசிரியர்களினை அறிவூட்டுவதற்காக இவ்வாறான வேலைத்திட்டங்கள் இரண்டு ஒழுங்கமைக்கப்பட்டதுடன் அதில் ஆசிரியர்கள் 45 பேர்கள் பயிற்றுவிக்கப்பட்டனர்.



2.2.4. லுணுவில தென்னை அபிவிருத்தி பயிற்சி மத்திய நிலையத்தின் மூலம் பிரதேச அலுவலகங்கள் ஊடாக செயற்படுத்தப்படும் தேசிய மட்டத்திலான பயிற்சி வேலைத்திட்டம்

இந்த வேலைத்திட்டங்களிற்கு தேவையான வளப் பங்களிப்பு செயற்பாட்டு ஆலோசனை விரிவுரைப் பங்களிப்பு மற்றும் மீளாய்வு தென்னை அபிவிருத்தி பயிற்சி மத்திய நிலையத்தின் மூலம் நிகழ்த்தப்படும்.

இதன் கீழ் நிறைவேற்றப்படும் பிரதான பயிற்சி வேலைத்திட்டங்கள் நான்கு காண்டங்களாகும். அதாவது தொடர்ச்சியான பயிற்சி வேலைத்திட்டம், பாடசாலை சிறார்களை அறிவூட்டல் வேலைத்திட்டம், அரசு அலுவலகங்களின் அலுவலக ஆளனியினரினை அறிவூட்டல் வேலைத்திட்டம் மற்றும் கிராமிய அபிவிருத்தி ஒழுங்கமைப்பு அங்கத்தவர்களை அறிவூட்டல் வேலைத்திட்டம் என்பனவாகும். இதற்கு தேவையான சந்தர்ப்பங்களில் பயிற்சி மத்திய நிலையத்தில் வளவாய்வாளர்கள் ஈடுபடுத்தப்படுவர்.

- தொடர்ச்சியான பயிற்சி வேலைத்திட்டம்

இந்த வேலைத்திட்டம் பயிற்சி மத்திய நிலையத்தில் பயிற்றப்பட்ட ஆளனியினர் மற்றும் பிரதேச அலுவலகங்களில் துறைசார் அலுவலக ஆளனியினர் ஒன்றிணைந்து நடாத்தப்பட்டது. ஒரு நாள் வேலைத்திட்டம் மூன்று மற்றும் துறை ஆய்வு உட்பட நான்கு நாட்கள் பயிற்சி வேலைத்திட்டமாக இது நடைமுறைப்படுத்தப்பட்டது. இது பிரதேச மட்டத்திற்கு சென்று நடாத்தப்படும் வேலைத்திட்டமாகையினால் பயிற்றி மத்திய நிலையத்திற்கு வருகை தருவதற்கு கஷ்டமான பயிர்ச்செய்கையாளர்களுக்கிடையில் மிகவும் பிரசித்தமான வேலைத்திட்டமாகும். இவ்வாறான வேலைத்திட்டங்கள் 24 நாட்கள் திட்டமிடப்பட்டதுடன் அதில் 24 ம் நடாத்தப்பட்டன. பயிற்றப்பட்டோர் எண்ணிக்கை 1295 ஆகும்.

- பாடசாலை மாணவர்களினை அறிவூட்டும் வேலைத்திட்டம்

பிரதேச அலுவலகங்கள் ஊடாக பாடசாலை மாணவர்களினை அறிவூட்டும் வேலைத்திட்டங்கள் 54 பகிர்ந்தளிக்கப்பட்டிருந்ததுடன் அதில் 49 பூர்த்தி செய்யப்பட்டிருந்தது. பயிற்றப்பட்டோரின் எண்ணிக்கை 3069 ஆகும்

- அரசு அலுவலகங்களில் அலுவலக பதவிநிலை அலுவலர்களின் பயிற்சி

இந்த வேலைத்திட்டங்களின் மொத்த இலக்கு 72 ஆவதுடன் அதில் 64 பூர்த்தி செய்யப்பட்டுள்ளது. பயிற்றப்பட்ட நபர்களின் எண்ணிக்கை 2656 ஆகும்

- கிராமிய அமைப்புக்களின் அங்கத்தவர்களினை அறிவூட்டல்

பிரதேச மட்டத்தில் ஒழுங்கமைக்கப்பட்ட நானாவித சங்கங்களினை ஒன்றிணைத்து இந்த பயிற்சி நடாத்தப்படும். அவ்வாறான வேலைத்திட்டங்கள் 54 இலக்குப்படுத்தப்பட்டதுடன் அதில் 49 பூர்த்தி செய்யப்பட்டுள்ளது. பயிற்றப்பட்ட பயனாளிகளின் மொத்த எண்ணிக்கை 1959 ஆகும்.



2.2.5. தேசிய மட்டத்தில் நோய் அழிப்பு முகாமைத்துவ வேலைத்திட்டம்

இதன் மூலம் தென்னைப் பயிர்ச் செய்கையுடன் தொடர்புடைய நோய் மற்றும் களை அழிப்பு வேலைத்திட்டம் விசாலமான அளவு தீவு பரவலாக்கலுடன் ஒழுங்குப்படுத்தப்பட்டு நடாத்தப்பட்டது. அது கீழ் காணப்படும் விதத்திலாகும்.

- சிவப்பு வண்டுகளின் தாக்க முகாமைத்துவ வியாபாரத்தினை நடாத்தல்

இதன் கீழ் வேலைத்திட்டங்கள் 20 திட்டமிடப்பட்டதுடன் அதில் 14 நடாத்தப்பட்டன.

இடத்துக்கு வரையறுக்கப்பட்ட பயிற்சி வேலைத்திட்டங்களின் எண்ணிக்கை	= 177
பங்களித்த பயிர்ச் செய்கையாளர்களின் எண்ணிக்கை	= 9288
பகிர்ந்தளிக்கப்பட்ட பெரமோன் பொறிகளின் எண்ணிக்கை	= 13000

- தென்னைப் பயிர்ச் செய்கையின் கறுவண்டுகளின் தாக்க முகாமைத்துவம்

இதன் கீழ் திட்டமிடப்பட்ட வேலைத்திட்டங்களின் எண்ணிக்கை 18 ஆவதுடன் வேலைத்திட்டங்கள் 10 நடாத்தப்பட்டன. இந்த அறிவூட்டல் மூலம் கறுவண்டு பெரமோன் பொறிகளினை அறிமுகப்படுத்தல் பிரதான இடத்தினை வகித்ததுடன் அது புதிய சிபாரிசாகியது. இதன் கீழ் வழங்கப்பட்ட பெரமோன் குழாய்களின் எண்ணிக்கை 2000 ஆகும். அறிவூட்டப்பட்ட நபர்களின் எண்ணிக்கை 450 ஆகும்.

- மயிர்க்கொட்டி தாக்க முகாமைத்துவம்

மயிர்க்கொட்டி தாக்க முகாமைத்துவம் செய்யப்பட்ட காணிகளின் அளவு 501 ஏக்கர்களாவதுடன் விடுவிக்கப்பட்ட மயிர்க்கொட்டி தாக்க அழிப்பு குழாய்களின் எண்ணிக்கை 388 ஆகும்.

- தென்னைப் பயிர்ச்செய்கை மயிட்டா தாக்க முகாமைத்துவம்

2015 ஆம் வருடத்தினுள் விடுவிக்கப்பட்ட மயிட்டா ஒட்டுண்ணி பைக்கற்றுகளின் எண்ணிக்கை 84174 ஆவதுடன் விஞ்ஞானசூட ஆலோசனைகள் வழங்கல் 09 நடாத்தப்பட்டு மயிட்டா விஞ்ஞானசூட பொறுப்பாளர்கள் அறிவூட்டப்பட்டனர். மயிட்டா ஒட்டுண்ணிகளின் வெற்றியினை பரீசித்துப் பார்ப்பதற்காக மாதிரிகள் 18 திட்டமிடப்பட்டதுடன் அதில் 17 நிறுவப்பட்டன.

- வேறு காலத்திற்கு காலம் உருவாகும் களை தாக்க முகாமைத்துவம்

இதன் கீழ் செதில் பூச்சி தாக்கம் பற்றி பயிர்ச் செய்கையாளர்களுக்கு ஆலோசனை வழங்கி உள்ளடக்கப்பட்ட மொத்த காணிகளின் அளவு 401 ஏக்கர்களாகும்



• களை /நோய் அழிப்பிற்கான வேலைத்திட்டம்

பிரதான களைத் தன்மை மற்றும் வேறு களைகள் மற்றும் நோய் முகாமைத்துவத்திற்காக 2015 ஆம் வருடத்தில் அனைத்து தென்னை அபிவிருத்தி பிரிவுகளும் உள்ளடங்கும் விதத்தில் வேலைத்திட்டம் திட்டமிடப்பட்டு பிரதேச அலுவலக மட்டத்தில் நடைமுறைப்படுத்தப்பட்டு பெற்றுக்கொடுக்கப்பட்டதுடன் மொத்த இலக்குப்படுத்தப்பட்ட வேலைத்திட்டங்கள் 400 ஆகும். அதில் 253 வேலைத்திட்டங்கள் பிரதேச அலுவலகத்தின் மூலம் நிறைவேற்றப்பட்டு பயிர்ச்செய்கையாளர்கள் 6675 பேர்கள் அறிவூட்டப்பட்டனர்.

• ப்லெசிஸ்பா அழிப்பிற்கான வேலைத்திட்டம்

ப்லெசிஸ்பா தாக்கத்தினை அழிப்பிற்காக 2015 ஆம் ஆண்டில் அனைத்து தென்னை அபிவிருத்தி பிரிவுகளினையும் உள்ளடக்கும் விதத்தில் வேலைத்திட்டங்கள் திட்டமிடப்பட்டு பிரதேச அலுவலகங்கள் மட்டத்தில் நடைமுறைப்படுத்தப்பட்டன. இலக்குப் படுத்தப்பட்ட மொத்த வேலைத்திட்டங்கள் 200 இல் 121 நடாத்தப்பட்டு பயிர்ச்செய்கையாளர்கள் 2897 பேர்கள் அறிவூட்டப்பட்டனர்.

2.2.6. தேசிய மட்டத்தில் ஊடகம் ஊடாக நிகழ்த்தப்படும் பரவலாக்கல் வேலைத்திட்டம்

தேசிய மட்டத்தில் ஊடகம் ஊடான வேலைத்திட்டத்தின் கீழ் கண்காட்சிகள் 12 களில் பங்களிப்பு செய்வதற்கு திட்டமிடப்பட்டதுடன் பெறப்பட்ட கேள்விகளின் அளவினை பூர்த்தி செய்து கண்காட்சிகள் 10 ற்காக தேவையான ஊடக உபகரணங்களினை வழங்கி சம்பந்தப்படுத்தப்பட்டுள்ளது. இதன் மூலம் தென்னைப் பயிர்ச்செய்கையாளர்கள் மற்றும் பாடசாலை மாணவர்கள் விசாலமான எண்ணிக்கையாளர்களுக்கு தென்னைப் பயிர்ச்செய்கைப் பற்றிய அறிவினை பெற்றுத் தந்துள்ளது.

2.2.6.1. ஊடக உபகரணங்கள் மற்றும் கண்காட்சி பொருட்களினை வழங்கி நடைமுறைப்படுத்தப்பட்ட தேசிய மட்டத்திலான கண்காட்சிகள் கீழ் வருமாறாகும்.

- 1 தென் மாகாணத்தின் விவசாய திணைக்களம் காலி
- 2 பிரதேச செயலகம், களுத்துறை
- 3 தேசிய கண்காட்சி மற்றும் கருத்தரங்கு கூடம், கொழும்பு
- 4 மஹாபிட்டிய தசநாயக்க வலவ்வ வத்த, கொஸ்கொட
- 5 திவிமகட்ட கப்ருக கண்காட்சி, தொம்பே
- 6 தென்னங் கன்று நாற்றுமேடை, பல்லேகெலே
- 7 திகாமடுல்ல நவோதய, அம்பாறை
- 8 டேசிவெலி வத்த, குருநாகலை
- 9 பிரதேச செயலகம், அநுராதபுரம்
- 10 பிரதேச செயலகம், திருகோணமலை



2.2.6.2. அச்சிடப்பட்ட ஊடகம் மூலம் தொழிநுட்பத்தினை பிரசாரப்படுத்தல்

தென்னைப் பயிர்ச்செய்கைச் சபையின் அனைத்து பிரதேச அலுவலகங்கள் ஊடாக மற்றும் தேசத்திற்கு மகுடம் ஆகிய கண்காட்சிகள் ஊடாக பகிர்ந்தளிக்கப்படும் கையேடு (சிங்களம், தமிழ் மற்றும் ஆங்கில மொழிகளில்) நிர்மாணித்தல் மற்றும் அச்சிடல் நடவடிக்கையினை செயற்படுத்தல் மற்றும் பகிர்ந்தளித்தல் செய்யப்படுவது லுணுவில பயிற்சி மத்திய நிலையத்தினால் ஆகும். இதன் மூலம் விசால மக்கள் தென்னைப் பயிர்ச்செய்கைப் பற்றி அறிவூட்டப்படும்

2015 ஆம் ஆண்டில் நடைமுறைப்படுத்தப்பட்ட அச்சிடல் நடவடிக்கைகள் கீழ்க்குறிப்பிடப்பட்டவாறாகும்.

கையேடு	22350
கையேட்டினை பகிர்ந்தளித்தல்	340350
பரவலாக்கல் துணைபடிவத்தினை தயாரித்தல்	34
விண்ணப்பம் மற்றும் ஏனைய படிவங்கள்	90099

2.2.7. மெதமுலன தக்ஷிண லங்கா தென்னை அபிவிருத்தி பயிற்சி மத்திய நிலையம்

காலி, மாத்தறை, அம்பாந்தோட்டை உட்பட தென் பிரதேசத்தில் மொணராகலை மாவட்டத்தில் தென்னைப் பயிர்ச்செய்கையாளர்களினை அறிவூட்டல் மற்றும் பயிற்சி வேலைத்திட்டத்தினை செயற்படுத்துவதற்காக இந்த மத்திய நிலையம் தென்னை பயிர்ச்செய்கைச் சபைக்குரிய மெதமுலன வளவில் இருந்து நடைமுறைப்படுத்தப்படும். இங்கு தென்னைப் பயிர்ச் செய்கை துறைக்குரிய தொழிநுட்ப அறிவினைப் போன்றே சுயத்தொழிலாளர்களுக்காக பயிற்சி வேலைத்திட்டம் நடைமுறைப்படுத்தப்படும்.

பயிற்சி வேலைத்திட்டங்களின் எண்ணிக்கை	பயனாளிகளின் எண்ணிக்கை
52	2127



2.2.8. கிழக்கு தென்னை அபிவிருத்தி பயிற்சி மத்திய நிலையம்

கிழக்கு பிரதேசத்தில் மட்டக்களப்பு மாவட்டத்தில் அழகிய பாசிக்குடா கடற்கரையுடன் அண்டியதாக தென்னைப் பயிர்ச் செய்கைச் சபையின் மாதிரி தென்னந் தோட்டத்தில் இந்த மத்திய நிலையம் நிறுவப்பட்டுள்ளதுடன் தென்னை பாதுகாப்பு தோட்டத்திற்கு ஒன்றிணைந்ததாக இந்த மத்திய நிலையம் செயற்படும்.

சிங்களம் மற்றும் தமிழ் மொழிகள் இரண்டிலும் இந்த பயிற்சி மத்திய நிலையத்தில் பயிற்சி வேலைத்திட்டங்கள் நடாத்தப்படுவது விசேடமானதாகும். அதற்கிணங்க 2015 ஆம் வருடத்தில் கீழ்க்குறிப்பிடப்பட்ட பயிற்சி வேலைத்திட்டங்கள் நடாத்தப்பட்டன.

பயிற்சி வேலைத்திட்டங்களின் எண்ணிக்கை	பயனாளிகளின் எண்ணிக்கை
19	610

2.2.9 அச்சுவேலி தென்னை அபிவிருத்தி பயிற்சி மத்திய நிலையம்

யாழ்ப்பாணம் மாவட்டத்தில் அச்சுவேலி பிரதேசத்தில் இந்த மத்தியநிலையம் அமையப்பெற்றுள்ளதுடன் அங்கு யாழ்ப்பாண மாவட்டத்தின் தமிழ் மக்கள், தென்னைப் பயிர்ச்செய்கைப் பற்றிய அறிவூட்டல் இடம்பெறும். அதற்கிணங்க 2015 ஆம் வருடத்தில் கீழ்க்குறிப்பிடப்பட்ட பயிற்சி வேலைத்திட்டங்கள் நடாத்தப்பட்டன

பயிற்சி வேலைத்திட்டங்களின் எண்ணிக்கை	பயனாளிகளின் எண்ணிக்கை
08	272



03. மாதிரி தென்னந் தோட்டம்

தென்னை பயிர்ச்செய்கைச் சபைக்குரிய மாதிரி தென்னந் தோட்டங்கள் 12 மற்றும் தென்னங் கன்று நாற்று மேடைகள் 38 ன் முகாமைத்துவம் மற்றும் கமநல மற்றும் அபிவிருத்தி நடவடிக்கைகள் செயற்படுத்தப்படுவது பிரதானமாக மாதிரி தென்னந் தோட்டம் மற்றும் நாற்றுமேடை அபிவிருத்தி பிரிவின் மூலமாகும்.

இந்த பிரிவின் நடவடிக்கை பிரதானமாக 03 பிரிவுகளாக பிரிக்கப்பட்டு நிருவாக நடவடிக்கைகள் நிகழ்த்தப்படுகின்றது. அதாவது, மாதிரி தென்னந் தோட்டப் பிரிவு, நாற்று மேடைப்பிரிவு, விதை உற்பத்தி அலகு என்பனவாகும். இந்த மாதிரி தென்னந்தோட்டங்களுக்கிடையில் தீவின் வடகிழக்கு மாதிரி தென்னந் தோட்டங்கள் 8ம், கிழக்கு பிரதேசத்தில் மாதிரி தென்னந் தோட்டங்கள் 03 ம், வடக்கு பிரதேசத்தில் மாதிரி தென்னந் தோட்டமும் பேணப்படுகின்றன. சபையினால் நிருவாகம் செய்யப்படும் மாதிரி தென்னந் தோட்டங்கள், தென்னைப் பயிர்ச்செய்கையாளர்களின் சேவை வழங்கும் மத்திய நிலையமாக நடவடிக்கையினை மேற்கொள்கின்றது. அதற்கிணங்க தென்னைப் பயிர்ச்செய்கையாளர்களுக்காக தேவையான தொழிநுட்ப அறிவு, துறைரீதியான அறிவு, தென்னங் காணிகளில் உச்ச விளைச்சலினை அண்மிப்பதற்கு கூடியதாக விவசாய முறைமை மற்றும் உபாயமுறைகள், கால்நடை வேளாண்மை, தென்னை மற்றும் இடைப்பயிர்ச் செய்கை ஆகிய அனைத்து விவசாய நடவடிக்கை மாதிரி தென்னந் தோட்டங்கள் மூலம் நடாத்தப்படுகின்றன.

அவ்வாறே தென்னைப் பயிர்ச் செய்கையாளர்களுக்காக தேவையான தென்னங் கன்றுகள் உற்பத்திக்காக உயர்ந்த பரம்பரையிலான விதைத் தேங்காய்களினை பெற்றுக் கொள்ளல் , பயிர்ச் செய்வதற்கு யோக்கியமான தென்னங் கன்றுகளினை உற்பத்தி செய்தல், அந்த கன்றுகளினை பயிர்ச் செய்கையாளர்களுக்கு சந்தைப்படுத்தல் என்பனவும் மாதிரி தென்னந் தோட்டங்கள் மூலம் இடம்பெறுகின்றன.

2011 ஆம் வருடத்தில் மீளவும் சமாதானம் எழுந்ததுடன் கிழக்கு பிரதேசத்தில் கொரை, கொஹொம்பான, பாசிக்குடா ஆகிய மாதிரி தென்னந் தோட்டங்கள் மற்றும் கிளிநொச்சி மாவட்டத்தில் பளை மாதிரி தென்னந் தோட்டங்கள் என்பனவும் விரைவாக அபிவிருத்திக்கு உட்படுத்தப்பட்டுள்ளன.

மொத்தமாக கருத்திற் கொள்ளும் பொழுது 2015 ஆம் வருடத்தில் தென்னைப் பயிர்ச் செய்கைச் சபைக்குரிய மாதிரி தென்னந் தோட்டங்களில் தென்னை மரங்கள் 105,536 ஆனதுடன், பெற்றுக் கொள்ளப்பட்ட வருடாந்த தென்னை விளைச்சல் 5,948,4761 தேங்காய்களாகும். இது 2013 ஆம் ஆண்டில் நாடு முழுவதும் போதுமானளவு மழைவீழ்ச்சி பரவலான மழை நாட்கள் போதுமானவையாக கிடைக்கப்பெறாமையினால் 2014 ஆம் ஆண்டினைப் போலவே 2015 பெபரவாரி மற்றும் மார்ச் மாதங்களில் தென்னைப் பயிர்ச்செய்கைக்கு பொருத்தமற்ற 35°C ற்கு அதிகமான வெப்பநிலை நிலவியதும், 2012, 2013, 2014 ஆம் வருடங்களினை கருத்திற் கொள்ளும் பொழுது 2012 ஆம் ஆண்டில்

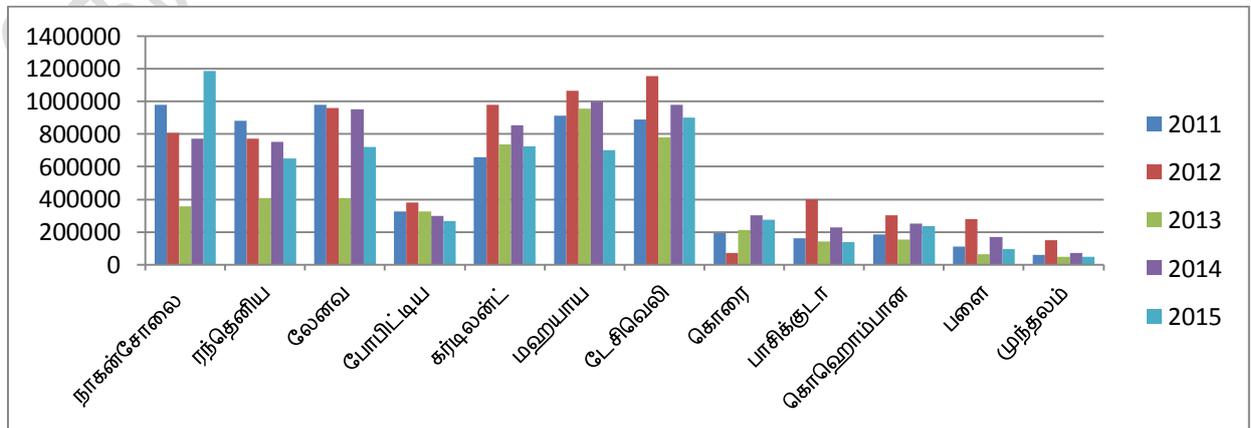


போதுமானளவு பரவலான மழைவீழ்ச்சி இடம்பெற்றமையினாலும், வெப்பநிலை சிக்கல்கள் இடம்பெறாமையினாலும் 2014 ஆம் ஆண்டில் விளைச்சல் அதிகரித்து, 2015 ஆம் ஆண்டில் விளைச்சல் குறைந்துள்ளதாக தோன்றுகின்றது. 2015 இல் வருடாந்த விளைச்சல், 2014 ஆம் வருடத்துடன் ஒப்பிடுகையில் 684,175 தேங்காய்கள் குறைவானதாகும். அது சதவீதமாக கணிப்பின் 10.32% ஆகும். எனினும் 05 வருடகாலத்திற்கான சாதாரணமான விளைச்சலுடன் ஒப்பிடும் பொழுது குறைவடைந்துள்ளது 3.5% அளவு மட்டிலாகும். இந்த வருடத்தினுள் மரத்திற்காக கிடைக்கப்பெற்ற சாதாரண தேங்காய்களின் எண்ணிக்கை 57 ஆவதுடன், சாதாரண உற்பத்தி செலவு ரூ.12.79 ஆகும். பொதுவான விற்பனை விலை ரூ.27.01 ஆனதுடன், தேங்காய் ஒன்றிற்காக கிடைக்கப்பெற்ற இலாபம் ரூ.14.22 ஆகும். 2015 ஆம் ஆண்டில் மாதிரி தென்னந் தோட்டங்களில் மொத்த இலாபம் ரூ.34,766,409.85 ஆகும்.

3.1. கடந்த 05 வருடங்களினுள் மாதிரி தென்னந் தோட்டங்களில் வருடாந்த தென்னை விளைச்சல் (2011 - 2015)

கடந்த 05 வருடங்களினுள் மாதிரி தென்னந் தோட்டங்களில் வருடாந்த தென்னை விளைச்சல் (2011 - 2015)

மாதிரி தென்னந் தோட்டம்	வருடம் மற்றும் விளைச்சல் (தேங்காய்கள்)					5 வருட சராசரி (தேங்காய்கள்)
	2011	2012	2013	2014	2015	
நாகன்சோலை	978476	806573	356454	770412	1186050	819593
ரந்தெனிய	880477	769928	407812	751896	649607	691944
லேனவ	978130	959772	406994	951810	722200	803781
போபிட்டிய	327924	380707	326189	299166	268678	320533
கர்டிலன்ட்	656812	979484	735081	852251	724354	789596
மஹயாய	910520	1064918	955478	1000100	702060	926615
டேசிவெலி	889008	1155594	780740	978772	902271	941277
கொரை	192505	70136	212527	303808	276134	211022
பாசிக்குடா	160409	400821	142456	229120	137625	214086
கொஹொம்பான	185903	300970	155249	250428	236977	225905
பளை	110611	277322	65347	171067	95251	143920
முந்தலம்	61884	150589	47792	73821	47269	76271
மொத்தம்	6332659	7316814	4592119	6632651	5948476	6164543





மாதிரி தென்னந் தோட்டங்களின் வருடாந்த வருமானங்கள் மற்றும் செலவுகள் - 2015

மாதிரி தென்னந் தோட்டங்களின் வருடாந்த வருமானங்கள் மற்றும் செலவுகள் - 2015

மாதிரி தென்னந் தோட்டம்	தென்னை வருமானம்	விதைக் தேங்காய் வருமானம்	தென்னக் கன்றுகள் வருமானம் *	கால்நடை நிருவாக வருமானம்	இடைப் பயிர்ச்செய்கை வருமானம்	வேறு வருமானங்கள்	மொத்த வருமானம்	மொத்த செலவு	2015.12.31ந் திகதியில் தேறிய இலாபம்
மஹாயாப	18,408,122.63	2,317,766.25	(3,514,817.18)	1,439,396.08	164,324.39	7,112,459.44	25,927,251.61	15,738,158.85	10,189,092.76
போபிட்டிய	8,387,328.81	-	(2,344,320.00)	132,300.00	166,471.00	923,511.98	7,265,291.79	6,333,799.51	931,492.28
ரந்தெணிய	12,454,622.65	3,033,814.50	410,050.40	500,677.32	22,322.25	3,000,669.68	19,422,156.80	15,584,062.64	3,838,094.16
நாகன்சோலை	25,761,418.17	11,946,033.70	(1,446,582.72)	689,917.00	89,179.00	3,460,161.53	40,500,126.68	14,701,195.88	25,798,930.80
கர்டிலன்ட்	19,185,270.28	1,744,610.90	9,888,234.80	293,817.86	125,966.00	5,622,948.99	36,860,848.83	16,431,203.68	20,429,645.15
லேனவ	22,237,950.35	4,805,740.80	(1,548,923.60)	830,091.49	3,680.00	1,417,951.21	27,746,490.25	16,937,059.43	10,809,430.82
கொரை	4,939,556.55	2,413,514.00	(139,840.56)	184,292.55	3,547.50	1,325,491.46	8,726,561.50	7,825,678.88	900,882.62
டேசிவெலி	16,400,055.41	1,580,088.40	(363,665.40)	1,117,715.00	44,202.00	4,469,912.56	23,248,307.97	14,295,857.65	8,952,450.32
முந்தலம்	965,874.61	-	(678,264.40)	-	46,895.00	71,517.60	406,022.81	573,720.17	(167,697.36)
பாசிக்குடா	1,700,968.60	-	202,500.00	452,155.50	87,851.00	3,989,199.91	6,432,675.01	11,233,420.99	(4,800,745.98)
கொஹொம்பான	2,778,817.42	825,119.00	(157,882.40)	522,194.00	125,073.00	1,615,849.18	5,709,170.20	6,426,502.20	(717,332.00)
பளை	2,197,016.50	-	(107,639.80)	-	3,700.00	621,744.86	2,714,821.56	5,394,274.49	(2,679,452.93)
தலைமை அலுவலகம்	-	-	-	-	-	92,776.21	92,776.21	38,811,157.00	(38,718,380.79)
மொத்தம்	135,417,001.98	28,666,687.55	198,849.14	6,162,556.80	883,211.14	33,724,194.61	205,052,501.22	170,286,091.37	34,766,409.85

* - 2015 தென்னங்கள் உற்பத்தி செய்யப்படாததுடன் 2014 ஆம் ஆண்டில் இருப்பு ஒப்பிடல் மட்டுமேயாகும்.



2015 ஆம் வருடத்தில் மாதிரி தென்னர் தோட்டங்களின் அபிவிருத்தி நடவடிக்கைகள்

2015 ஆம் வருடத்தில் மாதிரி தென்னர் தோட்டங்களில் கீழ்க் குறிப்பிடப்பட்ட அபிவிருத்தி நடவடிக்கைகள் இடம்பெற்றன.

புள்ளி	கி.மீ.மீ.	நாள்	பணம்	பொருள்	பணம்	பொருள்	பணம்	பொருள்	பணம்	பொருள்	பணம்	பொருள்	பணம்	பொருள்	பணம்	பொருள்	பணம்	பொருள்	பணம்	பொருள்		
புதிய கம்பி வேலி நடல்	மீற்றர்	0	0	0	0	0	0	0	0	0	0	0	0	0	0	0	0	0	0	0	0	
கம்பி வேலிகளின் புதுப்பித்தல்	மீற்றர்	1855	272	0	4963	1878	4710	5964	1614	4770	4770	4770	4770	4770	4770	4770	4770	4770	4770	4770	4770	4770
நீர் வழிந்தோடும் காண்களினை புதிதாக வெட்டுதல் மற்றும் புணருத்தாபனம் செய்தல்	மீற்றர்	683	0	0	1248	0	0	2747	0	0	0	0	0	0	0	0	0	0	0	0	0	0
சமமான காண்களினை வெட்டுதல்/ புணருத்தாபனம் செய்தல்	மீற்றர்	0	0	623	0	0	0	0	0	0	0	0	0	0	0	0	0	0	0	0	0	0
உழுதல்	அல்லி	1792	10240	3020.8	6080	4608	3968	1172	3968	1172	1172	1172	1172	1172	1172	1172	1172	1172	1172	1172	1172	1172
தென்னம் மட்டை குழிகள் வெட்டுதல் மற்றும் மூடுதல்	குழிகள்	275	0	648	300	0	290	1167	290	1167	1167	1167	1167	1167	1167	1167	1167	1167	1167	1167	1167	1167
விரிப்புக்களினை இடல்	மரங்கள்	26168	9450	10092	11928	2722	44728	6945	44728	6945	6945	6945	6945	6945	6945	6945	6945	6945	6945	6945	6945	6945
களை அழிப்பு	அல்லி	18560	6656	19904	22208	21184	26048	24712	26048	24712	24712	24712	24712	24712	24712	24712	24712	24712	24712	24712	24712	24712
பாதை பேணல்	மீற்றர்	997	260	4600	1845	1965	845	4378	845	4378	4378	4378	4378	4378	4378	4378	4378	4378	4378	4378	4378	4378
புதியப் பயிர்ச்செய்கை	கன்றுகள்	0	0	0	0	0	0	0	0	0	0	0	0	0	0	0	0	0	0	0	0	0
மீள / ஊடுப் பயிர்	கன்றுகள்	0	220	100	640	950	0	500	0	0	0	0	0	0	0	0	0	0	0	0	0	0
வெற்றிடத்தில் நடுதல்	மீற்றர்	630	0	0	271	0	50	3961	50	3961	3961	3961	3961	3961	3961	3961	3961	3961	3961	3961	3961	3961



இரசாயன மற்றும் சேதன உரத்தினை உபயோகித்தலின் முன்னேற்றம் கீழ் குறிப்பிடப்பட்டவாறாகும்.

2015 ஆம் வருடத்தில் இரசாயன மற்றும் சேதன உரத்தினை இடல்

மாதிரி தென்னந் தோட்டம்	இரசாயன உரத்தினை இடல்												சேதன உரத்தினை இடல்			
	YPM		APM		பூரியா		MOP		TSP		Dolomite		ERP		(முடியுமா)	(ராய்சூசு)
	(முடியுமா)	(ராய்சூசு)	(முடியுமா)	(ராய்சூசு)	(முடியுமா)	(ராய்சூசு)	(முடியுமா)	(ராய்சூசு)	(முடியுமா)	(ராய்சூசு)	(முடியுமா)	(ராய்சூசு)	(முடியுமா)			
நாகன்சோலை	0	0	0	0	5806.8	6511	10417.6	0	0	0	0	0	6511	3906.6	1300	42500
ரந்தெனிய	846	846	0	0	1000	1250	2000	0	0	0	1250	1250	1250	1250	0	0
லேனவ	0	0	0	0	5999	7499	11998	0	0	0	7499	7499	7499	6749	0	0
போபிட்டிய	0	0	0	0	3193.6	3992	7411.2	0	0	0	3992	7984	3392	2395.2	0	0
கர்டிலன்ட்	0	0	0	0	4040	5050	8080	0	0	0	4980	9960	5050	4545	463	14790
மஹயாய	2545	5995	0	0	8170	7400	16035	1100	1266	7400	3345	7805	7400	7805	640	19204
டேசிவெலி	2341	4682	0	0	5650	5650	11300	0	0	0	5650	5650	0	0	0	0
கொரை	0	0	0	0	0	0	0	0	0	0	0	0	0	0	0	0
பாசிக்ரூடா	3191	3260	0	0	2847	3559	6406	0	0	0	6059	6059	3559	2134	0	0
கொஹொம்பா ன	500	1000	0	0	1320	1650	2970	1650	660	660	0	0	0	0	640	1650
பளை	9500	9500	0	0	3800	4750	7800	0	0	0	4750	4750	4750	2850	640	19200
முந்தலம்	63	63	0	0	785	785	1570	785	471	471	785	1570	0	0	0	0



3.2.

தென்னைப் பயிர்ச்செய்கை விஞ்ஞான ரீதியாக மற்றும் படரீதியான இலட்சணங்களினை கருத்திற்கொள்ளும் பொழுது நானாவித வயது மட்டங்களிலான கால்நடை வேளாண்மை நடவடிக்கைகள் இடம் பெறுகின்றன. அதில் மாதிரி தென்னந் தோட்டங்களினை நிறுவுதல், விவசாய காலநிலை மற்றும் பயிர்ச்செய்கைகளில் நிலவும் தன்மையினை கருத்திற் கொண்டு கால்நடை திட்டத்தினை பேணப்படுகின்றன

அதற்கிணங்க பசுக்கள், எருமை மாடுகள், ஆடுகள், செம்மறி ஆடுகள் மற்றும் கோழிகள் வேளாண்மை பிரதானமாக இடம்பெறுகின்றது. 2015.12.31 ந் திகதி விலங்கு வேளாண்மை திட்டத்திற்குரிய தகவல்கள் கீழே காட்டப்பட்டுள்ளன.

மாதிரி தென்னந் தோட்டங்களில் பெணப்படும் கால்நடை வேளாண்மை திட்டம்

விலங்கு வகை	மஹாயய	கர்டிலன்ட்	நாகன்சோலை	ரந்தெனிய	டேசிவெலி	கொஹோம் பான	பாசிக்ஞடா	போபிட்டிய	லேவ	கொரை	முந்தலம்	பளை	மொத்தம்
மாடுகள்													
மந்தை	-	2	-	-	-	-	-	-	2	5			9
நாம்பன்	-	5	-	9	1	3	1	-	14	13			46
பசுக்கன்று	-	7	-	12	2	5	-	-	11	12			49
இளங்காளை	-	0	-	8	-	8	1	-	14	-			31
கன்னிப்பசு	-	11	-	22	-	6	7	-	34	6			86
ஆடு(பால்)	-	14	-	4	7	5	1	-	6	17			54
ஆடு (வரண்ட)	-	24	-	42	-	-	7	-	4	-			77
வண்டில்கள்	4	6	-	1	-	-	4	1	-	2			18
மொத்தம்	4	6	0	1	0	0	4	1	0	2	0	0	18
எருமை மாடுகள்													0
மந்தை	1	1	-	-	-	-	1	-	-	-			3
நாம்பன்	6	1	33	1	-	-	4	-	-	-			45
பசுக்கன்று	8	2	22	5	-	-	-	-	-	-			37
இளங்காளை	15	-	-	1	-	-	5	-	-	-			21
கன்னிப்பசு	43	-	-	3	-	-	1	-	-	-			47
ஆடு(பால்)	15	3	24	3	-	-	6	-	-	-			51
ஆடு (வரண்ட)	17	-	11	4	-	-	2	-	-	-			34
வண்டில்கள்	49	-	-	1	-	-	-	-	-	-			50
மொத்தம்	154	7	90	18	0	0	19	0	0	0	0	0	288
ஆடுகள்													0
மந்தை	-	-	2	-	-	-	-	-	-	-			2
நாம்பன்	-	-	53	-	-	-	-	-	-	-			53
ஆடுகள்	-	-	20	-	-	-	-	-	-	-			20
இளங்காளை	-	-	3	-	-	-	-	-	-	-			3
கன்னிப்பசு	-	-	9	-	-	-	-	-	-	-			9
மொத்தம்													0
செம்மறி ஆடு	0	0	87	0	0	0	0	0	0	0	0	0	87
மந்தை	-	2	-	-	-	-	-	-	-	-			2
நாம்பன்	-	26	-	-	-	-	-	-	-	-			26
ஆடுகள்	10	35	-	-	-	-	-	-	-	-			45
கன்னிஆடு	-	42	-	-	-	-	-	-	-	-			42
மொத்தம்	10	77	0	0	0	0	0	0	0	0	0	0	87
													0
கோழிகள்	400	165					100						665
கோழிகள் (முட்டை) திட்டம்													



2015 ஆம் வருடத்தினுள் மாதிரி தென்னந் தோட்டங்களில் கால்நடை வேளாண்மை நடவடிக்கைகளில் ஈட்டப்பட்ட வருமானங்கள் கீழ் காட்டப்பட்ட விதத்திலாகும்.

மாதிரி தென்னந் தோட்டங்களில் கால்நடை வேளாண்மை திட்டத்தின் வருமானம்

மாதிரி தென்னந் தோட்டம்	பால் உற்பத்தி		விலங்கு விற்பனை மூலம் பெற்ற வருமானம்				கால்நடை வேளாண்மை திட்டத்திலான வேறு வருமானம்	கோழி வளர்ப்பு திட்டத்திலான வருமானம்
	அளவு (லீ./ கி.கிராம்)	வருமானம் (ரூ.)	பசுக்கள் (ரூ.)	எருமை மாடுகள் (ரூ.)	ஆடுகள் (ரூ.)	செம்மறி ஆடுகள் (ரூ.)		
மஹாயாய	லீ. 5218.5	1,738,336.00	-	1,442,550.00	-	-	30,000.00	முட்டைகள் 87704 இறைச்சி கி.கிராம் 502.3 1,257,958.00
ரந்தெனிய	லீ. 3536.4	208,229.12	780,934.00	-	-	-	-	-
நாகன்சோலை	லீ. 11805	770,510.00	-	-	250,195.00	-	230,500.00	-
கர்டிலன்ட்	லீ. 4475	586,258.36	-	-	-	-	300,550.00	முட்டைகள் 4773 59,429.00
லேனவ	லீ. 3823	229,501.00	-	-	-	-	-	-
கொரை	லீ. 3339	178,903.62	284,250.00	-	-	-	-	-
பாசிக்குடா	லீ. 1126	157,640.00	-	-	-	-	72,737.50	முட்டைகள் 2941 இறைச்சி கி.கிராம் 100 101,177.00
கொடுறாம்பான	லீ. 1182.5	80,598.00	333,036.00	-	-	-	-	-
மொத்தம்		3,949,976.10	1,398,220.00	1,442,550.00	250,195.00	-	633,787.50	1,418,564.00



3.3. வேறு செயல்திட்டங்கள்

இறப்பர் பயிர்ச் செய்கை

குருநாகலை மாவட்டத்தில் போபிட்டிய இல் அமைந்துள்ள போபிட்டிய மாதிரி தென்னந் தோட்டத்தில் 22 ஏக்கர்கள் 3 ரூட்கள் மொத்தமும் பரவிய மலையுடன் கூடிய நிலப்பிரதேசத்தில் இறப்பர் பயிர்ச்செய்கை உள்ளது. அப் பயிர்ச்செய்கையில் பால் வெட்டும் ஏக்கர்களின் அளவு 08 ஏக்கர்களாகும். 2015 ஆம் வருடத்தில் போபிட்டிய மாதிரி தென்னந் தோட்டத்தில் இறப்பர் வருமானம் ரூ.502448.00 ஆகும். உரிய வருடத்தில் இறப்பர் 1418 கி.கிராம் (இறப்பர் விரிப்புக்கள் 3067) உற்பத்தி செய்யப்பட்டன.

நெற் பயிர்ச்செய்கை

2015 ஆம் வருடத்தில் சபையின் மாதிரி தென்னந் தோட்டங்களில் உள்ள வயற்காணிகளில் கீழ் காணப்படும் விதத்தில் பயிர்ச்செய்யப்பட்டுள்ளன. விசேடமாக அதில் உற்பத்தி செய்யப்பட்ட கீரி சம்பா நெல் மூலம் அரிசி உற்பத்தி செய்யப்பட்டு 2 கிலோ கிராம் பைக்கற் ஒன்று ரூ.190.00 விகிதம் பெறுமதி அதிகரிக்கப்பட்டு கப்துருபாய விற்பனை நிலையத்தின் மூலம் விற்பனை செய்யப்பட்டதுடன் அதற்காக விசாலமான கேள்வி இருந்தது. கொஹொம்பான மாதிரி தென்னந் தோட்டங்களில் ½ ஏக்கர் மேட்டு நிலத்தில் மாதிரி தென்னந் தோட்டம் மூலம் நெற் பயிர்ச்செய்கை மேற்கொள்ளப்பட்டு ரூ.30,047/- இலாபம் உழைக்கப்பட்டது.

நெற் பயிர்ச்செய்கை - 2015

மாதிரி தென்னந் தோட்டம்	பயிர்ச் செய்யப்பட்ட ஏக்கர்களின் அளவு		செலவு	வருமானம்	இலாபம்
	மா .தோ .தெ . மூலம்	வாரப் பயிர்ச் செய்பவர் மூலம்			
ரந்தெணிய	-	ஏக். 15	7871.43	198,990.50	191,119.07
லேனவ	-	ஏக்.19	9452.00	385,549.00	376,097.00
நாகன்சோலை	ஏக் : 05	ஏக்: 21.2	272,491.00	426,969.00	154,478.00
கர்டிலன்ட்	-	ஏக்: 15	2743.19	199,997.00	197,253.81
கொஹொம்பான	ஏக்: 1/2	-	21203.00	51250.00	30047.00



இடைப்பயிர்ச்செய்கைச் செயற்திட்டம்

2015 ஆம் வருடத்தினுள் சபையின் மூலம் நிருவாகம் செய்யப்படும் தென்னந் தோட்டங்களில் கிறிஸ்டல் மாட்டின் கூட்டு வியாபாரத்தின் நிதி அணுசரணையில் கீழ் காணப்படும் விதத்தில் புதிய இடைப் பயிர்ச் செய்கை ஆரம்பிக்கப்பட்டுள்ளன. இந்த இடைப் பயிர்ச் செய்கை மூலம் காணியின் பாவனையினை அதிகரிப்பதன் ஊடாக மேலதிக வருமானத்தினை அதிகரித்தலும், காபனீரொட்சைட்டின் அளவினை குறைப்பதும், சந்தைக்கு சுத்தமான, குணாம்சமான பழங்களை வழங்குவதும் எதிர்ப்பார்க்கப்படும்.

இடைப் பயிர்கள்	மஹாயாய	லேனவ	கர்டிலன்ட்	பளை	போபிட்டிய	கொரை	ரந்தெணிய	பாசிக்குடா	கொஹோம் பான	டேசிவெலி	முந்தலம்	நாகன்சோலை	மொத்தம்
பலா	90	100	100	50	75	50	100	50	50	100	10	100	875
பாக்கு	100	200	200	50	50		200		50	100	25	200	1175
துரியன்	100				50					175			325
ரம்புட்டான்	50		125		100								275
அனோதா		200								200			400
பாணி தோடை	80	100	100	50	45		125					200	700
கஜ்			200									200	400
மா (கரத்த கொலம்பன்)			50			75		25	50			75	275
மா (TJC)			50	85		50	25	50	50			90	400
மா (வெள்ளை கொலம்பன்)		35								40			75
ஆனைக்கொய்யா	75				50								125
மிளகு	400				325								725
அனைத்து கன்றுகளினதும் மொத்தம்	895	635	825	235	695	175	450	125	200	615	35	865	5750



மயிட்டா ஒட்டுண்ணிகளினை இடல்

மயிட்டா தாக்கம் காரணமாக தேங்காயின் அளவு சிறியதாகி அதன் வடிவம் முறையற்றதாகி தேங்காய்களின் எண்ணிக்கை குறைவடையும். இந்த நிலைமையில் இருந்து எழுவதற்காக மயிட்டா தாக்க முகாமைத்துவத்திற்காக தென்னைப் பயிர்ச்செய்கைச் சபையின் மாதிரி தென்னந் தோட்டங்களில் கீழ் குறிப்பிடப்படும் விதத்தில் ஒட்டுண்ணி மயிட்டா பைக்கற்றுக்களினை இடல் இடம்பெற்றது. இந்த மயிட்டா ஒட்டுண்ணிகளினை இடுவதனால் தென்னைப் பயிர்ச்செய்கைச் சபையின் மாதிரி தென்னந் தோட்டங்களில் மயிட்டா தாக்கத்திற்கு உட்பட்ட தேங்காய்களின் அளவு முன்னைய வருடங்களினை விட 60% மட்டில் குறைப்பதற்கு இயலுமாகியது.

மாதிரி தென்னந் தோட்டம்	இடப்பட்ட மயிட்டா பைக்கற்றுக்களின் எண்ணிக்கை
நாகன்சோலை	1600
ரந்தெனிய	100
லேனவ	800
போபிட்டிய	100
கர்டிலன்ட்	1750
மஹயாய	300
டேசிவெலி	3385
கொரை	2200
பாசிக்குடா	962
கொஹொம்பான	1550
பளை	1725
முந்தலம்	100
மொத்தம்	14572

மயிட்டா எதிர்ப்பு பைக்கற்றுக்கள்

டேசிவெலி மாதிரி தென்னந் தோட்டத்தில் உள்ள மயிட்டா எதிர்ப்பு ஒட்டுண்ணி இரசாயன கூம் மூலம் 2015 ஆம் வருடத்தினுள் எதிர்ப்பு மயிட்டா ஒட்டுண்ணி பைக்கற்றுக்கள் 18010 உற்பத்தி செய்யப்பட்டதுடன், அதில் 8135 பைக்கற்றுக்கள் எமது மாதிரி தென்னந் தோட்டங்களுக்காக வழங்கப்பட்டதுடன் எஞ்சிய பைக்கற்றுக்கள் பயிர்ச்செய்கையாளர்களுக்கு ரூ.30.00 சலுகை விலையில் வழங்கப்பட்டது. 2011 ஆம் ஆண்டில் ஆரம்பிக்கப்பட்ட இந்த மயிட்டா ஒட்டுண்ணி உற்பத்தி விஞ்ஞானகூடம் 2015 ஆம் வரும் முடிவு வரை 76493 ஒட்டுண்ணி மயிட்டா பைக்கற்றுக்கள் உற்பத்தி செய்யப்பட்டதுடன் 2012 ஆம் ஆண்டு தொடக்கம் 2015 ஆம் ஆண்டு முடிவடையும் காலம் வரையான காலத்தினுள் எவ்வித தொற்று தன்மையும் ஏற்படாத விதத்தில் ஒழுங்கு முறையாக பேணப்பட்டுள்ளது.



கப்துருபாய திட்டம்

மாதிரி தென்னந் தோட்டங்கள் மற்றும் அதனை சுற்றியுள்ள தென்னைப் பயிர்ச்செய்கையாளர்களின் சுற்றாடலுக்கு ஒவ்வும் உற்பத்திகளின் பரிமாற்றம் மற்றும் விற்பனை செய்தல் தென்னைப் பயிர்ச்செய்கையாளர்களுக்கு மற்றும் தென்னையுடன் தொடர்புடைய உற்பத்தியாளர்களுக்கு மற்றும் தென்னைப் பயிர்ச்செய்கை மற்றும் கைத்தொழிலுடன் தொடர்புடைய நேரடியாக மற்றும் மறைமுகமாக தொடர்புடைய அனைவருக்கும் தென்னை மற்றும் தென்னை உற்பத்தியாளர்களுக்கும், மாணவர்கள் மற்றும் தென்னை பயிர்ச்செய்கை பற்றிய ஆர்வம் காட்டும் அனைவருக்கும் தேவையான தென்னை உற்பத்தி, தென்னைப் பயிர்ச்செய்கையுடன் தொடர்புடைய உற்பத்தி, பண்ணை உற்பத்தி, மூலப்பொருட்கள், தென்னங் கன்றுகள், உரங்கள் உட்பட உள்ளீடுகளுன் பண்ணை ஆயுதம், உபகரணங்கள் உட்பட ஏனைய உதிரிபாகங்களும் இந்த கப்துருபாய விற்பனை நிலையத்தின் மூலம் சலுகை விலையில் விற்பனை செய்தல் மற்றும் பரிமாற்றம் இடம்பெறுவதுடன் இந்த சேவை பொதுமக்களுக்கிடையில் மிகவும் பிரபலமாகியுள்ளது.

மாதிரி தென்னந் தோட்டம்	பெறப்பட்ட வருமானம் (ரூ)	செலவு (ரூ)	இலாபம் (ரூ)
மஹயாய	1,961,098.02	263,230.03	1,697,867.99
போபிட்டிய	326,389.25	176,973.90	149,415.35
மொத்தம்	2,287,487.27	440,203.93	1,847,283.34

சுற்றுலா விடுதித் திட்டம்

விசேடமாக தென்னைப் பயிர்ச்செய்கைச் சபையின் திருப்திகரமான சேவையினை பெற்றுக் கொள்ளும் நோக்கத்துடன் அவர்களின் வருடாந்த சுற்றுலாவில் நிறுவனத்தின் அபிமானத்தினை பாதுகாக்கும் விதமாகவும் நன்றியுணர்வினை அதிகரிக்கும் பொருட்டு சேவையாளர்களுக்காக மாதிரி தென்னந் தோட்டங்களில் நிறுவப்பட்டு பேணப்படும் சுற்றுலா விடுதிகள் அவர்கள் பயன்படுத்தாத காலப்பகுதிகளில் வெளிநாட்டு சுற்றுலா பயணிகளுக்காக பெறுமதி சேர்க்கப்பட விலையின் கீழ் சேவையினை வழங்கியதன் ஊடாக கீழ் குறிப்பிடப்பட்டவாறு வருமானம் உழைக்கப்பட்டது.

மாதிரி தென்னந் தோட்டம்	பெறப்பட்ட வருமானம் (ரூ)	செலவு (ரூ)	இலாபம் (ரூ)
பாசிக்குடா	2,382,547.00	853,263.78	1,529,283.22
போபிட்டிய	178,200.00	204,356.26	- 26,156.26
கொஹொம்பான	34,550.00	47,549.00	- 12,999.00
பளை	199,000.00	-	199,000.00
மொத்தம்	2,794,297.00	1,105,169.04	1,767,438.48

தென்னைப் பயிர்ச்செய்கையுடன் கூடிய சுற்றாடல் சுற்றுலா திட்டம்

பாசிக்குடா மாதிரி தென்னந் தோட்டத்தில் மேற்படி திட்டத்தின் கீழ் அவ் சுற்றுலா பிரதேசத்திற்கு வருகை தரும் வெளிநாட்டு சுற்றுலா பயணிகளுக்கு தென்னை உற்பத்தி, தும்பு மற்றும் கயிறு உற்பத்தி, சுற்றாடலுக்கு ஒப்பான பழங்கள் இடைப்பயிர்கள் மரக்கறிகள், தேங்காய்ச் சிரட்டைக்கரி உற்பத்தி ஆகிய திட்டங்களுடன் தென்னை சுற்றாடலுடன் கூடிய தோட்டங்கள் நிறுவப்பட்டுள்ளதுடன் அதில் மேற்படி திட்டம் செய்யப்படும் விதத்தினைப் போலவே அந்த நடவடிக்கைகளை மேற்கொள்வதற்காக சுற்றுலா பயணிகளுக்கு சந்தர்ப்பங்கள் வழங்கப்பட்டுள்ளதுடன் அதன் மூலம் ரூ..530,888.00 வருமானம் உழைக்கப்பட்டது.

ஊழியர்களினை ஊக்கப்படுத்தல்

அ.) வருடாந்த அபிமான கொடுப்பனவு

மாதிரி தென்னந் தோட்டங்களில் நிரந்த அலுவலக ஆளனியினர் மற்றும் நிறைவேற்று அலுவலர்களின் வாழ்க்கைத் தரத்தினை உயர்த்துவதற்காகவும் நிரந்தர அலுவலக ஆளனியினருக்கு அவர்களின் கடமை இலகு, கடமை உற்பத்தித்திறன், ஒழங்கமுறையாக கடமையினை மேற்கொள்ளல் போன்ற காட்டிகளினை உபயோகித்து மாதாந்த சம்பளத்திற்கு சமமான அபிமான கொடுப்பனவு 180 நாட்களினை விட அதிகமாக வருகை தந்த செக்ரோல் ஊழியர்களின் கடமை பங்களிப்பு மற்றும் வருகையினை கருத்திற் கொண்டு ஒரு ஊழியருக்கு வருடத்திற்கு ரூ.12,500.00 விகிதம் ஊக்குவிப்பு கொடுப்பனவி வழங்கப்பட்டது.

ஆ.) வேறு கொடுப்பனவு

2010 ஆம் ஆண்டில் இருந்து தென்னைப் பயிர்ச்செய்கைச் சபையின் மாதிரி தென்னந் தோட்டங்களின் ஊழியர்களுக்கு நிருவாகம் மற்றும் சிபாரிசு செய்யப்பட்ட சம்பளத்தினை விட ஒரு நாளைக்கு ரூ.20/- மேலதிக கொடுப்பனவு செலுத்தப்படுவதுடன் அது தயாரிக்கப்பட்டு 2015 ஆம் ஆண்டுக்காக செலுத்தப்பட்டது.





04. நிருவாகம் மற்றும் மனித வள முகாமைத்துவம்

1971 ஆம் ஆண்டின் 46 ஆம் இலக்க தென்னை அபிவிருத்தி கட்டளைச் சட்டத்தின் 2 வது பிரிவின் கீழ் உள்ள அதிகாரத்திற்கிணங்க 1972 மார்ச் மாதம் 03 ன் திகதி பிரசுரிக்கப்பட்ட வர்த்தமானி அறிவித்தலின் பிரகாரம் தென்னை பயிர்ச்செய்கைச் சபையின் இலக்கு மற்றும் செயற்பணியினை மிகவும் ஒழுங்குமுறைமை மற்றும் உற்பத்தித்திறன் உடையதாக நெருங்குவதற்கு தேவையான உதவியானது உரிய பிரிவிற்கு வழங்குவதற்காக நிருவாகம் மற்றும் மனிதவள முகாமைத்துவ பிரிவின் மூலம் ஒழுங்குமுறையாக சிறந்த முறையில் செயற்படுத்தப்படும்.

இந்த சபை பிரதேச அலுவலகங்கள் 18ம், தென்னை அபிவிருத்தி பயிற்சி மத்திய நிலையங்கள் 02 ம், நீர்க்கொழுப்பு விதை உற்பத்தி அலகு, நாற்றுமேடைகள் 37 மற்றும் மாதிரி தென்னந் தோட்டங்கள் 12 இனாலும் உள்ளடக்கப்பட்டதாகும். இந்த அனைத்து நிறுவனங்களுக்கும் தேவையான அலுவலக ஆளனியினரினை சேர்த்துக் கொள்ளல், பதவியுயர்த்துதல், இடமாற்றம் செய்தல், பயிற்றுவித்தல் உட்பட அனைத்து நிருவாக நடவடிக்கைகள், நலனோம்பு நடவடிக்கைகள் மற்றும் அபிவிருத்தி நடவடிக்கைகள் என்பனவும் ஆளனியினரின் இயலுமையினை வளர்த்தல் சேவையாளர்களினை ஊக்குவித்தல் வேலைத்திட்டங்களினை செயற்படுத்தல் உட்பட அனைத்து நிருவாக மற்றும் மனிதவள முகாமைத்துவ நடவடிக்கை நிருவாகம் மற்றும் மனிதவள முகாமைத்துவ பிரிவின் மூலம் இடம்பெறும்.

2015 ஆம் வருடத்தினுள் தென்னைப் பயிர்ச் செய்கைச் சபையின் தலைவராக சரத் கீர்த்திரத்ன அவர்களும் திரு. ஹிதாயத் சத்தார் அவர்களும் கடமையாற்றியதுடன் 2015.10.20 ன் திகதி தொடக்கம் திரு.கபில யசந்தாவல அவர்கள் தலைவராக கடமையாற்றுகின்றார். இந்த வருடத்தினுள் பணிப்பாளர் சபைக் கூட்டங்கள் 10 நடாத்தப்பட்டன.

இந்த வருடத்தினுள் 2015.06.18 ன் திகதி வரை பொது முகாமையாளராக இடைநிலை அடிப்படையில் இலங்கை நிருவாக சேவையின் விசேட தரத்தின் திருமதி. டி.வீ.டி.டி.எஸ். கருணாரத்ன அவர்கள் கடமையாற்றியதுடன் 2015.06.22 ன் திகதி தொடக்கம் பிரதி பொது முகாமையாளர் (நிதி முகாமைத்துவம்) திரு. கே.டி.எல்.தர்மசிறி பொதுமுகாமையாளர் பதவில் பதிற்கடமையாற்றினார்.





அலுவலக ஆளனியினரின் கட்டமைப்பு

2015 ஆம் வருடத்தினுள் சபையின் இலக்கினை பூர்த்தி செய்வதற்காக கீழ் குறிப்பிடப்படும் அலுவலக ஆளனியினர் பங்களிப்பு செய்தனர்.

சிரேஷ்ட முகாமையாளர்	04
முகாமையாளர்	40
கனிஷ்ட முகாமையாளர்	52
முகாமைத்துவ உதவியாளர் (தொழிநுட்பம்)	254
முகாமைத்துவ உதவியாளர் (தொழிநுட்பம் அல்லாத)	207
முதனிலை தரம் (துறைசார்)	49
முதனிலை தரம் (துறைசார் அல்லாத)	77
தற்பொழுது பதவி வகிப்பவர்களுக்காக மாத்திரம் தனிப்பட்ட ரீதியில் நிலவும் பதவிகள்	05
தோட்ட நிருவாகத்தின் ஊழியர்கள்	924
மொத்தம்	1612

01. ஆட்சேர்ப்பு :

சபையின் அனுமதிக்கப்பட்ட ஆட்சேர்ப்பு முறைமைக்கிணங்க இந்த வருடத்தினுள் வெற்றிடம் நிலவிய பதவிகள் பலவற்றிற்காக ஆட்சேர்ப்பதற்கு நடவடிக்கை எடுப்பதற்கு நடவடிக்கை மேற்கொள்ளப்பட்டது. அதற்கிணங்க 2015 ஆம் வருடத்தினுள் புதிய நியமனத்தினை பெற்றுக் கொடுத்தல் கீழ் குறிப்பிடப்பட்டவாறு இடம்பெற்றது.

பதவி	நியமனம் வழங்கப்பட்டவர்களின் எண்ணிக்கை
பிரதேச முகாமையாளர்	01
முகாமையாளர் (தகவல் மற்றும் தொடர்பாடல்)	01
பண்ணை திட்டமிடல் அலுவலர்	03
தென்னை அபிவிருத்தி அலுவலர்	34
முகாமைத்துவ உதவியாளர்	07
சாரதிகள்	03
தொழிலாளர்/ பாதுகாப்பு உத்தியோகத்தர்	10

இவ்வாறு வழங்கப்பட்ட நியமனங்களினுள் புதிய ஆட்சேர்ப்பு 56 ஆனதுடன் உள்ளக பதவியுயர்வுகள் 03 ஆகும்..

02. பயிற்சி வேலைத்திட்டம் :

2015 ஆம் ஆண்டில் சபையின் நானாவித பிரிவுகளில் கடமையில் இருந்த அலுவலர்களின் எண்ணக்கருத்துக்கள் மற்றும் மனநோக்கு, திறமையினை வளர்த்தல் நோக்கத்துடன் நானாவித நிறுவனங்களின் அலுவலர் 42 பேர்கள் பாடநெறிகள்/ பயிற்சி பட்டறைகள்/ கலந்துரையாடலுக்காக ஈடுபடுத்தப்பட்டதுடன் அவர்களினால் அப் பயிற்சி வேலைத்திட்டத்தினை வெற்றிகரமாக பூர்த்தி செய்யப்பட்டுள்ளது.

அவ்வாறே இந்த வருடத்தினுள் அலுவலக ஆளனியினர் 06 பேர்களுக்கான வெளிநாட்டு பயிற்சி சந்தர்ப்பங்கள் வழங்கப்பட்டன.



03. சேவையாளர் விலகல்

தனிப்பட்ட காரணங்களின் பேரில் 2015 ஆம் வருடத்தில் தென்னை அபிவிருத்தி அலுவலர் 14 பேரும், வதிவிட நாற்று மேடை உத்தியோகத்தவர் ஒருவரும், முகாமைத்துவ உதவியாளர்கள் 05 பேர்களும், ஒரு சாரதியும் சபையின் கடமையில் இருந்து கேட்டு விலகினர்.

சபையின் அபிவிருத்திக்காக தமது இயலுமை மற்றும் திறனின் அர்ப்பணித்து திறனாக மிகவும் சிறந்த கடமையினை நிறைவேற்றி வயது வருடங்கள் 60 பூர்த்தியாதலினால் 2015 ஆம் ஆண்டினுள் அலுவலர்/ சேவையாளர்கள் 33 பேர்கள் சபையின் கடமையில் இருந்து இளைப்பாறினர். இந்த அலுவலர்/ சேவையாளர்களுக்கு உரித்தான பணிக்கொடை மற்றும் ஏனைய பிரதிபலன்கள் உரிய காலத்தினுள் தவறாது அவர்களுக்கு பெற்றுக் கொடுப்பதற்கு நிருவாகம் மற்றும் மனித வள முகாமைத்துவ பிரிவு உரிய நடவடிக்கை மேற்கொண்டுள்ளது.

சபையின் சேவையில் ஈடுபட்டிருக்கும் பொழுது 2015 ஆம் வருடத்தில் சாரதி உதவியாளர் மற்றும் அலுவலக உதவியாளர் இறப்பெய்தியதன் காரணமாக அவரின் சேவை சபைக்கு இல்லாது போனது. அவருக்கு சபையினால் பெற்றுக் கொடுக்கக்கூடிய அனைத்து பிரதிபலன்களும் பெற்றுக்கொடுக்கப்பட்டது.

04. வருடாந்த இடமாற்றம் :

இடமாற்றம் பெற்றுக் கொள்வதற்கு விருப்பத்தினை தெரிவித்து மற்றும் ஒரே சேவை நிலையத்தில் அதிக காலம் சேவையாற்றிய அலுவலர் மற்றும் ஊழியர்கள் தான் விரும்பிய சேவை நிலையத்தில் கடமையாற்றுவதற்கு சந்தர்ப்பம் பெற்றுக் கொடுக்கும் நோக்கில் நிருவாகம் மற்றும் மனித வள முகாமைத்துவ பிரிவினால் கடைப்பிடிக்கப்படும் நடைமுறைகளுக்கிணங்க 2015 ஆம் வருடத்தில் இடமாற்றச் சபையின் மூலம் உரிய நடவடிக்கை மேற்கொள்ளப்பட்டது. அதற்கிணங்க வருடாந்த இடமாற்றச் சபை மேற்கொள்ளும் தீர்மானத்தினைப் போலவே சேவை தேவையின் நிமித்தம் மற்றும் சேவையாளர்களின் மேன்முறையீட்டின் பேரில் பிரதேச முகாமையாளர்கள் 14 பேருக்கும், பண்ணை திட்டமிடல் அலுவலர் 04 பேருக்கும், பரவலாக்கல் அலுவலர் 04 பேருக்கும், தென்னை அபிவிருத்தி அலுவலர் 85 பேருக்கும், வதிவிட நாற்றுமேடை அலுவலர் 02 பேருக்கும், முகாமைத்துவ உதவியாளர் 08 பேருக்கும், தொழிலாளர்/ பாதுகாப்பு உத்தியோகத்தர் 04 பேருக்கும் சாரதிகள் 03 பேருக்கும் 2015 ஆம் ஆண்டில் இடமாற்றம் பெற்றுத் தரப்பட்டது.

05. போக்குவரத்து ஒதுக்கம் :

2015 ஆம் ஆண்டில் நடைமுறைப்படுத்தப்பட்ட போக்குவரத்து உள்ளடக்கம் கீழ் குறிப்பிடப்பட்ட விதத்திலாகும்.

மோட்டார் வாகனம்	-	03
டபள் கொப்	-	43
ஜீப் வண்டி	-	05
வேன் வண்டி	-	01
லொறி வண்டி	-	18
முச்சக்கர வண்டி	-	01
டிரக்கடர் (சக்கரம் 04)	-	47
டிரக்கடர் (சக்கரம் 02)	-	25
டிரக்கடர் டேலர்	-	78
துவிச்சக்கர வண்டி	-	64
பஸ்வண்டி	-	04
பெகோ இயந்திரம்	-	02
		<u>291</u>



தென்னைப் பயிர்ச்செய்கைச் சபையின் அபிவிருத்தி நடவடிக்கைகளை பூர்த்தி செய்வதற்காக மேற்குறிப்பிடப்பட்ட வாகங்களின் எண்ணிக்கை குறைந்த செலவில் பேணுவதற்கு நிருவாகம் மற்றும் மனித வள முகாமைத்துவ பிரிவு நடவடிக்கையினை மேற்கொண்டுள்ளது.

06. நிர்மாணம்

- அம்பாறை, டேசிவெலி, கப்துருபான நிர்மாண நடவடிக்கைகள் முடிவுறுத்தப்பட்டுள்ளன.
- திருகோணமலை, கதிர்காமம், பாசிக்குடா பதவி இல்லங்கள் நிர்மாணித்தல் இடம்பெற்றதுடன் வேலையின் இறுதி கட்டம் இடம்பெறுகின்றது.
- மாத்தளை பிரதேச அலுவலகத்தின் புதிய கட்டிடத்தினை நிர்மாணிப்பதற்கு ஆரம்பிக்கப்பட்டுள்ளது. தற்பொழுது நிர்மாண நடவடிக்கை மேற்கொள்ளப்பட்டுக் கொண்டிருக்கின்றது.
- மெதமுலன தக்சின லங்கா தென்னை அபிவிருத்தி மத்திய நிலையத்தின் அலுவலக கட்டிடத்தின் திறப்பதற்கு நடவடிக்கை மேற்கொள்ளப்பட்டுள்ளது.

இதற்கிணங்க நிருவாகம் மற்றும் மனிதவள முகாமைத்துவ பிரிவு 2015 ஆம் வருடத்தினுள் நிலவும் குறைந்த வளங்களினை உச்சமாக முகாமைத்துவம் செய்து சபையின் முதனிலை நடவடிக்கையான தென்னைப் பயிர்ச் செய்கை பரவலாக்கல் செய்யும் நடவடிக்கைக்காக சிறந்த பங்களிப்பினை செய்வதற்கு நடவடிக்கை மேற்கொண்டுள்ளது.



05. உள்ளக கணக்காய்வு

உள்ளக கணக்காய்வின் நோக்கம்

தென்னை பயிர்ச்செய்கைச் சபை நெருங்குவதற்கு உத்தேசித்துள்ள இலக்கு, செயற்பணி, நோக்கத்தினை நெருங்குவதற்காக அமைப்பின் நடவடிக்கை உள்ளதா எனவும் மற்றும் உள்ளக நிருவாக நடவடிக்கை வருடம் முழுவதும் வினைத்திறனாகவும் மற்றும் உற்பத்தி திறனாகவும் உள்ளதா எனவும் சொத்தினை பாதுகாப்பதற்கு தேவையான அவசியமான நடவடிக்கையினை மேற்கொண்டு பிரதேச அலகுகளுக்கிடையல் சிறந்த தொடர்புகளினை பேணுகின்றதா என நிகழ்த்தப்படும் மீளாய்வாகும்

இந்த வருடத்தினுள் நிகழ்த்தப்பட்ட உள்ளக கணக்காய்வு பரிசீலனை

உள்ளக கணக்காய்வு விடயங்களுக்குரிய கடமைப் பொறுப்புக்கள் மற்றும் நடவடிக்கைகளினை மிகவும் குணாம்சத்துடன் தொடர்ச்சியான அடிப்படையில் 2015 ஆம் வருடத்தில் நிறைவேற்றப்பட்டுள்ளது.

பிரதான அலுவலகத்தில் நிகழ்த்தப்பட்ட கணக்காய்வு பரிசோதனை

- அம்பாறை பிரதேச அலுவலகத்திற்குரிய கப்துருபாய கட்டிடம் நிர்மாணத்தின் கேள்வி நடவடிக்கைகள் சம்பந்தமான பரிசீலனை.
- 2015 ஆம் ஆண்டின் முதலாவது அரையாண்டுக்குரிய அபிவிருத்தி வேலைத்திட்டங்களின் முன்னேற்றம் சம்பந்தமான கணக்காய்வு பரிசோதனை
- தலைமை அலுவலகத்தின் நடைமுறைக் கணக்கு பரிசோதனை
 - 208100130329971 இலக்கமுடைய பொதுக் கணக்கு
 - 208100140329975 இலக்கமுடைய மூலதன கணக்கு
 - 208100320329995 இலக்கமுடைய தோட்டக் கணக்கு
 - 0000001675 இலக்கமுடைய தென்னங் கன்று கணக்கு
 - 208100170329988 இலக்கமுடைய நாற்றுமேடைக் கணக்கு
- ஊழியர் சேமலாப நிதியத்தினை விடுவித்தல் பற்றிய கணக்காய்வுபதியின் பரிசீலனை (பரிசீலனை 48)
- சேதன உரம் வேலைத்திட்டத்திற்குரிய கொடுப்பனவு பற்றுச்சீட்டு பரிசீலனை

1) அநுராதபுரம் பிரதேச அலுவலகம்	10) மாரவில பிரதேச அலுவலகம்
2) களுத்துறை பிரதேச அலுவலகம்	11) கேகாலை பிரதேச அலுவலகம்
3) குளியாப்பிட்டிய பிரதேச அலுவலகம்	12) பொலன்னறுவை பிரதேச அலுவலகம்
4) குருநாகலை பிரதேச அலுவலகம்	13) மாத்தறை பிரதேச அலுவலகம்
5) கம்பஹா பிரதேச அலுவலகம்	14) அம்பாந்தோட்டை பிரதேச அலுவலகம்
6) மாத்தளை பிரதேச அலுவலகம்	15) அம்பாறை பிரதேச அலுவலகம்
7) மட்டக்களப்பு பிரதேச அலுவலகம்	16) மொணராகலை பிரதேச அலுவலகம்
8) காலி பிரதேச அலுவலகம்	17) இரத்தினபுரி பிரதேச அலுவலகம்
9) யாழ்ப்பாணம் பிரதேச அலுவலகம்	



- வெலிகம ஓலை சுருங்குதல் மற்றும் அழகுதல் நோய் அழிப்பு வேலைத்திட்டத்திற்குரிய கொடுப்பனவு பற்றுச்சீட்டி பரிசோதனை
 1. காலி பிரதேச அலுவலகம்

பிரதேச அலுவலகம்

- | | |
|----------------------------------|-------------------------------|
| 1) குளியாபிட்டிய பிரதேச அலுவலகம் | - பொதுவான கணக்காய்வு பரிசோதனை |
| 2) குருநாகலை பிரதேச அலுவலகம் | - பொதுவான கணக்காய்வு பரிசோதனை |
| 3) மாத்தறை பிரதேச அலுவலகம் | - பொதுவான கணக்காய்வு பரிசோதனை |
| 4) மொணராகலை பிரதேச அலுவலகம் | - பொதுவான கணக்காய்வு பரிசோதனை |

மாதிரி தென்னந் தோட்டம்

- | | |
|--------------------------------------|-------------------------------|
| 1) டேசிவெலி மாதிரி தென்னந் தோட்டம் | - பொதுவான கணக்காய்வு பரிசோதனை |
| 2) கொரை மாதிரி தென்னந் தோட்டம் | - பொதுவான கணக்காய்வு பரிசோதனை |
| 3) கர்டிலன்ட் மாதிரி தென்னந் தோட்டம் | - பொதுவான கணக்காய்வு பரிசோதனை |
| 4) லேனவ மாதிரி தென்னந் தோட்டம் | - பொதுவான கணக்காய்வு பரிசோதனை |

தென்னங் கன்று நாற்றுமேடை (பொதுவான கணக்காய்வு பரிசோதனை)

- | | |
|----------------------------|-----------------------------|
| 1) ஹெட்டிபொல நாற்றுமேடை | 9) வெலிகம நாற்றுமேடை |
| 2) கந்தெட்டிய நாற்றுமேடை | 10) வென்னோருவ நாற்றுமேடை |
| 3) தியதொர நாற்றுமேடை | 11) நிக்வெரட்டிய நாற்றுமேடை |
| 4) மஹாயாய நாற்றுமேடை | 12) இப்பாகமுவ நாற்றுமேடை |
| 5) பிங்கிரிய நாற்றுமேடை | 13) வாரியபொல நாற்றுமேடை |
| 6) வெலிபிட்டிய நாற்றுமேடை | 14) ஹந்தபானாகல நாற்றுமேடை |
| 7) பொல்கஹவெல நாற்றுமேடை | |
| 8) தொடம்கஸ்லந்த நாற்றுமேடை | |

தென்னை அபிவிருத்தி அலுவலர் அலுவலகங்கள் மற்றும் துறை பரிசீலனை

- | | |
|-----------------|---------------|
| 1. முலட்டியன | 9. கரந்தகொல்ல |
| 2. பஸ்கொட | 10. பிபில |
| 3. திக்வெல்ல | 11. மெதகம |
| 4. பொல்கஹவெல | 12. புத்தல |
| 5. பொத்துஹொர | 13. ஊவபரணகம |
| 6. இப்பாகமுவ | 14. தாரண |
| 7. தொடம்கஸ்லந்த | 15. கொபெய்கனே |
| 8. ரம்படகல்ல | 16. பிங்கிரிய |



தென்னை அபிவிருத்தி பயிற்சி மத்திய நிலையம்

1. லுணுவில தென்னை அபிவிருத்தி பயிற்சி மத்திய நிலையம்

மேற்குறிப்பிடப்பட்ட அலகுகளில் இடம்பெற்ற கணக்காய்வு நடவடிக்கைகளில் நிதி மோசடி அல்லது பாரதூரமான கணக்கு துர்நடத்தை வெளிப்படுத்தப்படாததுடன் பொதுவான தவறுகள் மற்றும் குறைப்பாடுகள் தலைவருக்கு அறிக்கையிடப்பட்டு அவை சரி செய்வதற்கு தேவையான நடவடிக்கைகள் எடுக்கப்பட்டுள்ளன. மேலும் இந்த கணக்காய்வு பரிசீலனை அவதானிப்பு பற்றிய கணக்காய்வு முகாமைத்துவக் குழுவுக்கு சமர்ப்பிக்கப்பட்டு அக்குழுவின் சிபாரிசு பணிப்பாளர் சபையின் தேவையான தீர்மானத்திற்காக சமர்ப்பிக்கப்பட்டுள்ளது.

விசேட கணக்காய்வு பரிசோதனை

1. பிங்கிரிய தென்னங் கன்று நாற்றுமேடை - விசேட கணக்காய்வு பரிசோதனை
2. கேகாலை பிரதேச அலுவலகம் - விசேட கணக்காய்வு பரிசோதனை
3. லேனவ மா.தெ.தோ - விசேட கணக்காய்வு பரிசோதனை
4. பாசிக்குடா மா.தெ. தோ. - விசேட கணக்காய்வு பரிசோதனை
5. இப்பாகமுவ நாற்றுமேடை - விசேட கணக்காய்வு பரிசோதனை.
6. தலைமை அலுவலகத்தின் நடைமுறைக் கணக்கு மூலம் இடம்பெற்றுள்ள கொடுப்பனவு பற்றிய விசேட கணக்காய்வு பரிசோதனை

பின்புலம்

1. மஹாயாய மாதிரி தென்னந் தோட்டம்
2. அம்பாந்தோட்டை பிரதேச அலுவலகம்
3. மெதமுலன நாற்றுமேடை
4. மயரபுர நாற்றுமேடை

கணக்காய்வு மற்றும் முகாமைத்துவ குழுக் கூட்டம்

இதன் நோக்கம்:

உள்ளக மற்றும் வெளியக கணக்காய்வின் மூலம் வெளிக் கொண்டுவரப்பட்ட பிழைகள் மற்றும் குறைப்பாடுகளினை நிவர்த்தி செய்வதற்கு முகாமைத்துவத்திற்கு வழிக்காட்டல் மேற்கொள்ளல் மற்றும் சபையின் உள்ளக கணக்காய்வினை வினைத்திறனாக மற்றும் வலுப்படுத்தல் கணக்காய்வுக் குழுக்கூட்டத்தினை நடாத்துவதன் பிரதான நோக்கமாகும்.

இந்த வருடத்தினுள் கணக்காய்வு மற்றும் முகாமைத்துவ குழுக் கூட்டங்கள் 03 நடாத்தப்பட்டன.

நடாத்தப்பட்ட திகதி

❖ 2015/01 கூட்டம்	2015.06.04
❖ 2015/02 கூட்டம்	2015.06.15
❖ 2015/03 கூட்டம்	2015.07.02



குழு உள்ளடக்கம்

1. திருமதி. கோகிலா த அல்விஸ், தலைவர்
உதவி பணிப்பாளர்,
அரசு வியாபார திணைக்களம்,
.
2. திரு. ஜே.டி.எஸ்.காரியவசம், அங்கத்தவர்
பணிப்பாளர்,
தென்னைப் பயிர்ச் செய்கைச் சபை
3. திரு. ஆர்.எம்.பீ.டப்ளியூ சுபாஷ் பண்டார யட்டவர, அங்கத்தவர்
பணிப்பாளர்,
தென்னைப் பயிர்ச் செய்கைச் சபை
4. திருமதி. எம்.டி.வை.தர்மசேகர, அங்கத்தவர்
பணிப்பாளர்,
அமைச்சின் பிரதிநிதி,
தென்னை பயிர்ச்செய்கைச் சபை.
5. திரு.கே.டி.எல்.தர்மசிறி செயலாளர்/அவை
கூட்டுநர்,
பொதுமுகாமையாளர் (பதில்),
தென்னை பயிர்ச்செய்கைச் சபை.
6. திருமதி. லலனி குணதிலக, அவதானிப்பாளர்
அரசின் கணக்காய்வு அலுவலர்,
அரசின் கணக்காய்வு பிரிவு.
7. திரு. பி. ஏ.டப்ளியூ, பமுணுஆர்ச்சி, உள்ளக
கணக்காய்வு
தென்னை பயிர்ச்செய்கைச் சபை.

உள்ளக கணக்காய்வு பரிசோதனை மூலம் வெளிக்காட்டப்படும் தவறுகள் மற்றும் குறைப்பாடுகள் அரசின் கணக்காய்வு பிரிவின் கணக்காய்வு விசாரணை மற்றும் முகாமைத்துவ குழுக்கூட்டத்தில் கலந்துரையாடப்பட்டு தேவையான சரிப்படுத்தலுக்காக பணிப்பாளர் சபைக்கு சமர்ப்பிக்கப்பட்டு அதன் அனுமதியின் பின்னர் அவ் அறிக்கை அமைச்சின் செயலாளருக்கு அனுப்பப்படும்.



06. கணக்குகள் கூற்று

தென்னைப் பயிர்ச்செய்கைச் சபையின் மொத்த நடவடிக்கைகள் 1971 ஆம் ஆண்டின் 46 ஆம் இலக்க தென்னை அபிவிருத்தி சட்டத்தின் ஒழுங்குவிதிகளுக்கு இணங்க மற்றும் நியமங்கள் கூற்று நிருபங்கள், நிதி ஒழுங்குவிதிகள் மற்றும் இலங்கையின் அரசு நிதி அளவுத்திட்டங்களுக்கு இணங்க 2015.12.31 நிதிக்கதி முடிவடைந்த வருடாந்த நிதி அறிக்கை சமர்ப்பிக்கப்பட்டுள்ளது.

நாற்றுமேடைகள் 38 மற்றும் மாதிரி தென்னந் தோட்டங்கள் 12 களின் மூலம் பூர்த்தி செய்யப்படும் இலக்கினை அடைவதற்காவும் தேசிய ரீதியிலான அபிவிருத்தி திட்டங்கள் மற்றும் வேலைத்திட்டங்களினை நடைமுறைப்படுத்தலுக்கு பொருத்தமான நிதி மதிப்பீட்டினை தயாரித்தல், திட்டமிடல், செயற்படுத்தல், நிருவகித்தல், ஆவணப்படுத்தல், அறிக்கையிடல் மற்றும் எதிர்வுக்கூறல் நிதி முகாமைத்துவ பிரிவின் முதனிலை நடவடிக்கைகளாகும்.

பிரதி பொது முகாமையாளரின் (நிதி முகாமைத்துவம்) செயற்பாடு மற்றும் வழிக்காட்டலின் ஊடாக நிதிப் பிரிவின் உதவி பொது முகாமையாளர் (நிதி முகாமைத்துவம்) மற்றும் கணக்காளர் (நிதி) மற்றும் கணக்காளர் (மாதிரி தென்னந் தோட்டம்) உடன் கணக்கு அலுவலராக பங்களிப்பு அலுவலக சபையின் தீவு விஸ்தரிப்பு பிரதேச அலுவலகங்களினுள் நிதி நடவடிக்கைகளை செயற்படுத்தல், அறிக்கையிடல் மற்றும் நிருவாகம் செய்தல் இடம்பெறும்.

2015 ஆம் ஆண்டில் சபையின் மதிப்பீட்டுகளுக்கு இணங்க அனுமதிக்கப்பட்ட மீண்டெழும் செலவு 449.048 மில்லியன் ரூபாய்களாவதுடன், தேசிய ரீதியான தென்னைப் பயிர்ச்செய்கை நடவடிக்கைகள் மற்றும் ஆதன அபிவிருத்தி நடவடிக்கைகளுக்கா திறைசேரியின் அனுமதியின் கீழ் 347.705 மில்லியன் ரூபாய்கள் மூலதன செலவு செய்யப்பட்டுள்ளன.

விவசாய நடவடிக்கைகளுக்காக இரசாயண உரத்தினை பாவனையில் இருந்து நீக்கும் தேசிய கொள்கையின் கீழ் தென்னை அபிவிருத்தி மற்றும் மக்கள் பெருந்தோட்ட அபிவிருத்தி அமைச்சின் பிரதிநிதியாக தென்னைப் பயிர்ச்செய்கைச் சபை சேதன உரத்தினை உபயோகித்தல் பற்றிய திட்டத்தினை தீவு விஸ்தரிப்புடன் முன்னேற்றுவதற்கு மிகப்பாரிய நடவடிக்கை மேற்கொள்ளப்படுகின்றது. அதற்காக தென்னை அபிவிருத்தி மற்றும் மக்கள் பெருந்தோட்ட அபிவிருத்தி அமைச்சினால் ஒதுக்கப்பட்ட ஒதுக்கீடுகளில் 49.733 மில்லியன் ரூபாய்கள் தொகையானது பயிர்ச்செய்கையாளர் சமூகத்திற்கிடையல் உதவிநிவாரணமாக பகிர்ந்தளிக்கப்பட்டது.

மாத்தறை மாவட்டத்தில் வெலிகம பிரதேசத்தில் தென்னைப் பயிர்களுக்கு ஏற்பட்ட ஒலை சுருங்குதல் நோயினை அழிப்பதற்கான வேலையினை மேற்கொள்வதற்கு தென்னை அபிவிருத்தி மற்றும் மக்கள்



பெருந்தோட்ட அபிவிருத்தி அமைச்சிற்கு ஒதுக்கப்பட்ட 11.146 மில்லியன் ரூபாய்கள் மற்றும் தென்னைப் பயிர்ச்செய்கைச் சபையின் சுய நிதி உழைப்பில் இருந்து 2.711 மில்லியன் ரூபாய்கள் வழங்கப்பட்டன. அதற்கிணங்க இந்த நோய் நோய் பரவுவதனை தடுப்பதற்காக காலி மாவட்டத்திற்காக 2554 மில்லியன் ரூபாய்கள் மற்றும் மாத்தறை மாவட்டத்திற்கு 10.418 மில்லியன் ரூபாய்கள் தொகையும் செலவு செய்யப்பட்டுள்ளது.

தென்னைப் பயிர்ச் செய்கைச் சபை மூலம் நடைமுறைப்படுத்தப்படும் தென்னைப் பயிர்ச்செய்கையாளர்களுக்கிடையில் முன்னேற்றப்பட திட்டமான கப்ருக கடன் யோசனை திட்டத்தின் மீலம் 2015.12.31 ந் திதிக 490.998 மில்லியன் ரூபாய்கள் பயிர்ச்செய்கையாளர்களுக்கு கடனாக பெற்றுக் கொள்வதற்கு ஏற்ற விதத்தில் பரவலாக்கல் சேவை பூர்த்தி செய்யப்பட்டுள்ளதுடன் அதற்காக வட்டிநிவாரணமாக 11.471 மில்லியன் ரூபாய்கள் பயிர்ச்செய்கையாளர்களுக்கு வழங்கப்பட்டுள்ளது.

சபைக்குரித்தான மாதிரி தென்னந் தோட்டங்களின் மூலம் 34.766 மில்லியன் ரூபாய்கள் மொத்த இலாபமாக உழைக்கப்பட்டதுடன், நாற்றுமேடைப் பிரிவின் மூலம் பெற்றப்பட்ட மொத்த இலாபம் 21.401 மில்லியன் ரூபாய்கள் ஆகும். நானாவித வருமானங்கள் 36.931 மில்லியன் ரூபாய்களாவதுடன், சபையின் மொத்த வருமானம் 93.098 ரூபாய்களாகும்.

2015ஆம் வருடத்தினுள் செய்யப்பட்ட மீண்டெழும் செலவுகள் 486.897 மில்லியன் ரூபாய்களாகும் என்பதுடன் தேசிய மட்டத்தில் தென்னை அபிவிருத்தி வேலைத்திட்டத்திற்காக பெற்றுக் கொடுக்கப்பட்ட உதவிநிவாரணத்தின் பெறுமதி 471.440 மில்லியன் ரூபாய்களாகும். இந்த வருடத்தில் பரவலாக்கல் வேலைத்திட்டத்திற்காக செய்யப்பட்ட மொத்தத் தொகை 32.638 மில்லியன் ரூபாய்களாவதுடன், சபையின் மொத்த சொத்துக்களின் பெறுமதி 1,913.432 மில்லியன் ரூபாய்கள் வரை அதிகரிக்கப்பட்டுள்ளது.




தென்னைப் பயிர்ச்செய்கைச் சபை

2015 டிசம்பர் 31 நி் திகதியில் உள்ளவாறான நிதிநிலைமைக் கூற்று


	குறிப்பு	2015 ரூ.	2014 ரூ.
சொத்துக்கள்			
நடைமுறையல்லாத சொத்துக்கள்			
ஆதனங்கள், இயந்திரங்களும் உபகரணங்களும்	02	422,944,133.18	427,237,337.25
குறைவேலை	03	85,006,009.63	68,557,646.02
முதலீடுகள் (LT)	04	24,656,148.71	23,457,817.28
கப்ருக மீள்நிதி முதலீடு(LT)	04	659,342,230.06	595,158,000.31
உயிரியல் சொத்துக்கள் (காலங்கடந்த செலவுகள்)	05	287,608,629.75	274,908,582.01
உயிரியல் இருப்புக்கள்	07	21,490,105.00	
		1,501,047,256.33	1,389,319,382.87
குத்தகை நிலம்	06	5,139,711.01	5,286,559.90
நடைமுறைச் சொத்துக்கள் இருப்புக்கள்	07	185,893,638.42	400,375,080.51
வியாபாரம் மற்றும் ஏனைய பெறுவனவுகள்	08	92,211,735.73	88,571,354.76
முற்பண கொடுப்பனவு	09	18,163.86	133,554.25
வைப்புக்கள் (ST)	10	3,194,007.36	4,088,147.98
முதலீடுகள் (ST)	11	22,664,270.63	22,643,431.87
காசும் காசுக்கு சமமானவையும்	12	101,836,768.52	85,247,932.54
நடைமுறைக் கணக்கு(M/G)	13	1,426,671.85	6,785,314.44
		407,245,256.37	594,274,187.47
மொத்தச் சொத்துக்கள்		1,913,432,223.71	1,988,880,130.24
கழி: பொறுப்புக்கள்			
நடைமுறைப் பொறுப்புக்கள்			
கொடுப்பனவுகள்	14	31,676,954.07	86,420,365.82
சில்லறைச் செலவுகள்	15	16,091,903.23	31,211,782.18
குறுங்கால ஏற்பாடுகள்	16	6,811,667.50	5,584,915.50
		54,580,524.80	123,217,063.50
நடைமுறையல்லாத பொறுப்புக்கள்			
நீண்டகால ஒதுக்கங்கள்	16	220,778,690.42	210,849,691.69
		220,778,690.42	210,849,691.69
மொத்தப் பொறுப்புக்கள்		275,359,215.22	334,066,755.19
மொத்த தேறிய சொத்துக்கள்		1,638,073,008.49	1,654,813,375.05
தேறிய சொத்துக்கள் / திரவத்தன்மை திரட்டு நிதி			
மூலதன நிதி	17	297,691,105.81	314,132,585.91
பொது நிதி	18	447,967,954.26	510,560,242.36
மூலதன நிதி (கப்ருக)	19	579,965,072.06	519,373,613.57
வமானிய நிதி (கப்ருக)	20	71,014,777.98	69,312,834.83
ஒதுக்கங்கள்		1,396,638,910.11	1,413,379,276.67
மூலதன ஒதுக்கங்கள்	21	68,192,460.98	68,192,460.98
வருமான ஒதுக்கங்கள் (C.M.G.)	22	173,241,637.40	173,241,637.40
		241,434,098.38	241,434,098.38
மொத்த தேறிய ஒதுக்கங்கள் / திரவத்தன்மை		1,638,073,008.49	1,654,813,375.05

இந்த நிதிக்கூற்றின் பகுதியானது கணக்கீட்டுக் கொள்கைகள் மற்றும் குறிப்புகள் பக்கம் 1-45 வரை உள்ளடக்கியுள்ளது .
இந்த நிதிக்கூற்றினை தயாரித்தல் மற்றும் சமர்ப்பித்தல் சபையின் பணிப்பாளர்களின் பொறுப்புக்குட்பட்டதாகும்



K.D.L. தர்மசிறி

பிரதி பொது முகாமையாளர் (நிதி முகாமைத்துவம்)
தென்னைப் பயிர்ச்செய்கைச் சபை



எம்.எஸ். சமசேகர
சபையின் பணிப்பாளர்
தென்னைப் பயிர்ச்செய்கைச் சபை



கயில யகந்நாவல்
தலைவர்

தென்னைப் பயிர்ச்செய்கைச் சபை

தயாரித்தது: P.A. சந்தன சில்வா (A.G.M.) - (நிதி முகாமைத்துவம்)

சரிபார்த்தது : சுனேத்ரா ஜயந்தி எதிரிசிக்க



தென்னைப் பயிர்ச்செய்கைச் சபை
முடிவடைந்த வருடத்திற்கான நிதிப்பெறுபேற்று அறிக்கை
31 டிசம்பர் 2015

	குறிப்பு	2015 ரூ.	2014 ரூ.
Operating Revenue செயற்பாட்டி வருமானம்			
அரசாங்க மீண்டெழும் மானியம்		449,048,000.00	301,332,833.00
அரசாங்க மூலதன மானியம்		347,700,000.00	473,591,000.00
பெருந்தோட்ட கைத்தொழில் அமைச்சு - வெலிகம திட்டம்		11,146,445.00	18,856,109.18
பொருளாதார அமைச்சு - திவிநெகும்		-	171,471,800.00
பெருந்தோட்ட கைத்தொழில்கள் அமைச்சு - சேதன உர மானியம்		50,000,000.00	49,027,071.00
		857,894,445.00	1,014,278,813.18
ஏனைய வருமானங்கள்			
நாற்றுமேடைகளின் இலாபம்	23 -	7,925,637.09	32,826,653.05
பல்வகை வருமானம்	24	36,931,051.82	34,182,407.45
நிலையாண சொத்துக்களின் விற்பனை வருமானம்	25	300,478.00	295,000.26
மாதிரி தோட்ட அலகுகளின் இலாபம்	26	34,766,409.85	99,791,388.94
		921,966,747.58	1,181,374,262.88
கழி: அபிவிருத்தி நிகழ்ச்சித்திட்டம் - 2015	27	471,440,822.93	731,476,471.88
		450,525,924.65	449,897,791.00
கழி :செயற்பாட்டு செலவுகள்			
ஊழியர் சம்பளங்கள்	28	326,105,286.96	260,277,244.47
போக்குவரத்து மற்றும் ஊக்குவிப்புகள்	28	1,717,590.42	1,800,515.82
வழங்கல் மற்றும் நுகர்வு	28	13,257,170.67	15,243,094.04
பராமரிப்பு	28	15,276,931.98	13,071,776.24
ஒப்பந்த சேவைகள்	28	19,662,678.83	16,495,678.65
தேய்மானம் மற்றும் ஒதுக்கற் செலவுகள்	28	57,420,558.77	49,598,168.48
ஏனைய செயற்பாட்டு செலவுகள்	28	53,427,266.95	58,520,900.98
மொத்த செயற்பாட்டு செலவுகள்		486,867,484.58	415,007,378.68
செயற்பாட்டு நடவடிக்கைகளிலான மிகை / (குறை) -2015		- 36,341,559.93	34,890,412.32

தென்னை



INDIRECT METHOD CASH FLOW STATEMENT காசுப்பாய்ச்சல் கூற்றின் நேரடியற்ற முறை

தென்னைப் பயிர்ச்செய்கைச் சபை
டிவுடைந்த வருடத்திற்கான திரட்டப்பட்ட காசுப்பாய்ச்சல் கூற்றின்
31 டிசம்பர் 2015

	2015 <u>Rs</u>	2014 <u>Rs</u>
செயற்பாட்டு நடவடிக்கைக்கான காசுப்பாய்ச்சல்		
சாதாரண நடவடிக்கைகளிலான மிகை / குறை	(36,341,560)	34,890,412
காசுலாத கொடுக்கல் வாங்கல்களின் சீராக்கம்		
வருடத்திற்கான தேய்மானம்	41,492,988	41,810,994
பணிக்கொடை ஒதுக்கம்	46,577,814	42,820,619
கணக்காய்வு கட்டணத்திற்கான ஒதுக்கம்	500,000	576,556
தொ.நீதிமன்ற வழக்கிற்கான ஒதுக்கம்	(2,077,245)	-
வட்டி வருமானம்	(2,258,148)	(2,629,135)
பாதுகாப்பு கட்டணத்திற்கான ஒதுக்கம்	700,000	-
நிலையாண சொத்து விற்பனை இலாபம்	(300,478)	(295,000)
வருடத்திற்கான வளர்ந்த மரத்திற்கான ஒதுக்கம்	3,679,604	3,160,266
ஐயக்கடனுக்கான ஒதுக்கங்கள்	(1,521,642)	-
குத்தகை காணிக்கான விட்டுவிடுதல்கள்	146,849	146,849
வருடத்திற்கான மூலதன ஒதுக்கத்தின் விட்டுவிடுதல்கள்	(25,791,480)	(26,102,719)
L.R.C. வரி ஒதுக்கம்	859,909	809,989
	62,008,171	60,298,419
	25,666,611	95,188,831
முன்னைய கால உறுப்புகளுக்கான பொது பேரேடு	-	(26,869,568)
கப்ருக பேரேடு	-	8,998,776
		(17,870,792)
சீராக்கங்கள்		
கப்ருக செயற்பாட்டு கணக்கின் மிகை / குறை	16,994,060	27,515,389
வட்டி வருமானம்	(29,387,585)	(34,273,319)
பிணை பாதுகாப்பு நிதி (கப்ருக)	1,701,943	982,172
	(10,691,582)	(5,775,758)
செயற்பாட்டு மூலதனத்தின் செயற்பாட்டு இலாபம்	14,975,029	71,542,281
செயற்பாட்டு மூலதனத்தின் மாற்றங்கள்		
இருப்பு (மிகை) / குறை	192,991,337	7,878,015
கடன்படுநர் (மிகை) / குறை	(11,019,690)	99,140,363
வைப்பு (மிகை) / குறை குறுங்காலம்	894,141	(45,000)
நடைமுறைக் கணக்கு (மிகை) / குறை	(8,211,986)	(7,704,958)
முதலீடு (மிகை) / குறை குறுங்காலம்	1,026,059	(12,373,344)
மீள்செலுத்துகை (மிகை) / குறை	115,390	95,831
கடன்கொடுநர் (மிகை) / குறை	(54,743,412)	38,940,626
அட்டுறு செலவுகள் (மிகை) / குறை	(15,119,879)	(11,457,458)
	105,931,960	114,474,075
செயற்பாட்டு நடவடிக்கைகளிலான தேறிய காசு உருவாக்கம்	120,906,989	186,016,356
முதலீட்டு நடவடிக்கைகளிலான காசுப்பாய்ச்சல்		
நிலையாண சொத்துக் கொள்வனவு (மிகை)	(9,350,000)	(60,122,137)
முதலீடு நீண்ட காலம் - (மிகை) / குறை	(65,382,561)	(59,918,627)
வட்டி வருமானம் பெறுவனவு	39,025,043	43,696,273
நிலையாண சொத்து விற்பனை வருமானம்	318,075	273,297
பல்வேறு செலவுகள்	(38,666,946)	(73,535,710)
குறை வேலை	(16,448,364)	(36,560,945)
	(90,504,753)	(186,167,849)
முதலீட்டு நடவடிக்கைகளிலான தேறிய காசு உருவாக்கம்	30,402,236	(151,493)
நிதி நடவடிக்கைகளிலான காசுப் பாய்ச்சல்		
மூலதன மானியம் / திறைசேரி (கப்ருக)	42,500,000	6,000,000
மூலதன மானியம் / திறைசேரி	9,350,000	24,110,992
மூலதன ஒதுக்கம்	-	647,050
	51,850,000	30,758,042
முதலீட்டு நடவடிக்கைகளிலான காசுப் பாவனை		
L.R.C. வரிசெலுத்துகை	(581,409)	(1,152,676)
கணக்காய்வு கட்டணம் கொடுப்பனவு	(251,748)	(251,556)
பணிக் கொடை கொடுப்பனவு	(38,630,016)	(29,572,872)
	12,386,827	(219,062)
	42,789,063	(370,555)
நிதி நடவடிக்கைகளிலான தேறிய காசு உருவாக்கம்		
காசுக் காசுக்கு சமமானவையின் தேறிய மிகை / குறை	42,789,064	(370,555)
வருட ஆரம்பத்திலான காசுக் காசுக்கு சமமானவையும்	59,047,705	59,418,260
வருட இறுதியிலான காசுக் காசுக்கு சமமானவையும்	101,836,769	59,047,705



தென்னைப் பயிர்ச்செய்கைச் சபை
முடிவடைந்த வருடத்திற்கான தேறிய சொத்திக்களின் மாற்றம்
31 டிசம்பர் 2015

	ஒன்றிணைக்கப்பட்ட நிதி	திரண்ட ஒதுக்கம்	மாற்றப்பட்ட ஒதுக்கம்	மொத்தம்
31 டிசம்பர் 2013 இலான மீதி கணக்கீட்டு கொள்கைகளின் மாற்றம் Reslated மீதி	1,337,653,595	240,787,048	-	1,578,440,643
	1,337,653,595	240,787,048	-	1,578,440,643
ஆதன மீள்மதிப்பீட்டின் மிகை முதலீடு மீள் மதிப்பீட்டின் குறை நாணய மாற்றத்தின் வேறுபாடு	-	-	-	-
	-	-	-	-
	-	-	-	-
	1,337,653,595	240,787,048	-	1,578,440,643
நிதி பெறுபேற்று அறிக்கையின் தேறிய பெறுவனவும்				-
இழப்பும் அடையாளம் காணப்படாமை	40,835,270	647,050	-	41,482,320
குறிப்பிட்ட காலத்திற்கான மிகை (குறை)	34,890,412	-	-	34,890,412
				-
31 டிசம்பர் 2014 இலான மீதி	1,413,379,277	241,434,098	-	1,654,813,375
ஆதன மீள்மதிப்பீட்டின் மிகை முதலீடு மீள் மதிப்பீட்டின் குறை நாணய மாற்றத்தின் வேறுபாடு	-	-	-	-
	-	-	-	-
	-	-	-	-
	1,413,379,277	241,434,098	-	1,654,813,375
நிதி பெறுபேற்று அறிக்கையின் தேறிய பெறுவனவும்				-
இழப்பும் அடையாளம் காணப்படாமை	19,601,193	-	-	19,601,193
குறிப்பிட்ட காலத்திற்கான மிகை (குறை)	(36,341,560)	-	-	(36,341,560)
				-
31 டிசம்பர் 2015 இலான மதி	1,396,638,910	241,434,098	-	1,638,073,008

தென்னை



தென்னைப் பயிர்ச் செய்கைச் சபை
9/428, டென்சில் கொப்பெகடுவை மாவத்தை,
பத்தரமுல்லை

1. பொதுக் கணக்கிடல் கொள்கைகள்:

பொதுவானது:

தயாரிக்கும் அடிப்படை:

2015.12.31 ந் திகதி நிலைமைக் கூற்று, நிதிமயப்படுத்தல் முன்னேற்றம், நிதிப்பாய்ச்சல் கூற்று மற்றும் மொத்தச் சொத்துக்களில் வேறுபாட்டு கூற்று. உரிய நிதிப்பிரதிக்கினை 1971 ஆம் ஆண்டின் 46 ஆம் இலக்கம் தென்னை அபிவிருத்திச் சட்டம் மற்றும் இலங்கை அரசாங்க பிரிவின் கணக்கீட்டு கொள்கைக்கு (SLPSAS) இணங்க தயாரிக்கப்பட்டுள்ளதுடன் அதில் கணக்கிடலில் உண்மைதன்மை அடிப்படை உபயோகிக்கப்படுவதுடன், நிதிக் கூற்றில் பொது நோக்கத்திற்கு ஒத்துப்போவதாக நிதியினை அடையாளம் காணல், அளவிடல், சமர்ப்பித்தல் மற்றும் தேவையான ஏனைய இணைப்புகள் ஆகிய கொடுக்கல் வாங்கல்கள் மற்றும் நிகழ்வுகளுக்கு உரியவாறு காட்டப்படும்.

அவ்வாறே, நிதிப்பிரகடணம் தற்பொழுது நிலவும் நிலைமையினை அடிப்படையாகக் கொண்டு தயாரிக்கப்படும்.

நிதிப்பாய்ச்சல் தகவல்கள் தவிர ஏனைய நிதிப்பிரகடண கணக்கிடல்கள் திரண்ட அடிப்படையினை கருத்திற் கொண்டு தயாரிக்கப்படும்.

நிதிப்பிரகடணம் ஒவ்வொரு சமமான உருப்படிகளுக்கும் உரிய பொருட்களுக்குரியதாக வெவ்வேறாக சமர்ப்பிக்கப்படும். அவ்வாறே, விசாலமான கொடுக்கல் வாங்கல்களின் எண்ணிக்கையினை தயாரிப்பதனால் ஏற்படும் பிரதிபலன்களுக்கு உரியவாறு அல்லது வேறு ஏதாவது சமமான தன்மைகள் மற்றும் சமமான நடவடிக்கைகளை ஒரு வகையில் உட்புகுத்தி, அதன் நிகழ்வுகளின் சேர்க்கப்பட்ட பெறுமதிக்குரிய நிதிக் கூற்று சமர்ப்பிக்கப்படும்.

அவ்வாறே, தேவையற்றதாயின் அல்லது ஏதாவது கொள்கைக்கு அனுமதி வழங்கப்படாவிடில் சபையினால் சொத்து, பொறுப்பு அல்லது வருமானம் செலவினை தீர்ப்பது இன்றி நிதிக் கூற்று சமர்ப்பிக்கப்படும்.

1.1 சட்டரீதியான உருவாக்கம்

அ) 1971 ஆம் ஆண்டில் 46 ஆம் இலக்க தென்னை அபிவிருத்தி சபைச் சட்டத்தின் ஒழுங்குவிதிகளுக்கு இணங்கியதாக நிறுவப்பட்டு 1972 ஆம் ஆண்டின் மே மாதம் 30 ந் திகதி வழங்கப்பட்ட வர்த்தமானி அறிவித்தலில் பிரசுரிக்கப்பட்ட, ஆரம்பத்தில் பணிப்பாளர் சபை அங்கத்தவர்கள் 7 பேரினாலும் இந்த வருடத்தில் 11 அங்கத்தவர்களினாலும் உள்ளடங்கியது.



ஆ.)பதிவு செய்யப்பட்ட அலுவலகம்

ஆரம்பத்தில், தென்னை அபிவிருத்திச் சபை டாலி வீதி, வெக்ஸ்ஷோல் வீதி, கொழும்பு இளைஞர் பெளத்த சங்கம் கட்டிடத்தில் அமைந்திருந்த மக்கள் பெருந்தோட்ட அபிவிருத்தி சபை கட்டிடத்தில் அமைந்திருந்ததுடன், 2002 ஆம் ஆண்டில் அது பத்தரமுல்லை, டென்சில் கொப்பேகடுவை மாவத்தையில், இல. 9/428 என்னும் இடத்தில் கப்ருக பியச இற்கு கொண்டு வரப்பட்டது.

இந்த நிறுவனம் பிரதேச அலுவலகங்கள் 18 இனாலும், பயிற்சி மத்திய நிலையங்கள் 02 இனாலும், மாதிரி தென்னந் தோட்டங்கள் 12 இனாலும் மற்றும் தென்னங் கன்று நாற்று மேடைகள் 18 இனாலும் அடங்கிய நாடு முழுவதும் பரந்து நிறுவப்பட்டுள்ளது.

இ. நிறுவனத்தின் செயற்பாட்டு நடவடிக்கைகள்

இணைப்பாக சமர்ப்பிக்கப்பட்டுள்ளது.

1.2 கடந்த கால செம்மையாக்கல்கள்

கன்று நாற்று மேடை பேரேடு - கடந்த வருடத்தில் செம்மையாக்கல் கணக்கு- கணக்கீட்டு குறியீட்டு இல 2502

2014.12.31 ந் திகதி வரையான குறிப்பிடப்படாத பணிக்கொடை குறிப்பினை சரிசெய்வதற்காக உரிய குறிப்பினை இடல்.	2,000,000.00
2014.12.31 ந் திகதி அதிகமாக ஒதுக்கப்பட்ட பணிக்கொடை	(118,328.00)
2014.12.31 ந் திகதி குறைவாக ஒதுக்கப்பட்ட பணிக்கொடை	279,087.20
2014.12.31, J/28 ந் திகதி நிதி ஒதுக்கீட்டிற்காக குறைவாக ஒதுக்குதல்	3,848.36
2014.12.31, J/29 ந் திகதி நிதி ஒதுக்கீட்டிற்காக அதிகமாக ஒதுக்குதல்	(82,087.47)
2015, J/39 ற்காக 2014 இல் மாரவில நாற்று மேடையில் பெறப்பட்ட வருமானம் மாரவில	(90,366.32)
2014.12.31, J/128 நாற்று மேடைகளில் கடனாளிகளுக்காக அதிகமாக ஒதுக்குதல்	1,180,319.43
ශ්‍රේණි සඳහා හඳුනා නොගත් විශදමවල වටිනාකම அறியப்படாத செலவு மீதியின் தொகை	.56
தென்னங் கன்றுகளின் பெறுமதி, 2015 ஆம் ஆண்டில் குறிப்பிடப்படாது கடனாளிகளுக்கு செலுத்தப்பட்ட மற்றும் 2014.12.31 ந் திகதி கடனாளிகளின் பெறுமதி	27,244,826.40
தென்னங் கன்றுகளின் , 2015 ஆம் ஆண்டில் குறிப்பிடப்படாது கடனாளிகளுக்கு செலுத்தப்பட்ட மற்றும் 2014.12.31 ந் திகதி கடனாளிகளின் பெறுமதி	268,880.00
கடந் வருடத்தின் செம்மையாக்கல்களின் மீதி	28,325,535.30



மாதிரி தென்னந் தோட்ட பேரேடு -கடந்த வருடத்தின் செம்மையாக்கல் கணக்கு -இலக்கம் 2514

கொஹொம்பான	ஜே/169	கட்டிடத் தேய்மானம் சம்பந்தமான குறை செம்மையாக்கல்	3,434.50
கர்டிலன்ட்	ஜே /161	2014.12.31 ந் திகதி வாகன தேய்மானம்	(200,000.00)
	ஜே /162	2014.12.31 ந் திகதி வேலிகளின் தேய்மானம்	38,096.23
	ஜே /167	2014.12.31 ந் திகதி வாகன தேய்மானம்	50,000.00
தர்மகேணி	ஜே /163	2014 அதிக தேய்மானத்தினை நீக்குதல்	(357,655.07)
நாகன்சோலை	ஜே /164	2014 ஆம் வருடத்தில் இயந்திர உபகரணங்களின் அதிக தேய்மானம்	(7,812.89)
	ஜே /166	2014 வருடத்தில் குறை தேய்மானம்	15,116.87
போபிட்டிய	ஜே /160	2014 ஆம் வருடத்தில் அதிக தேய்மானம்	(12,250.00)
டேசிவெலி	ஜே /168	2014 ஆம் வருடத்தில் வாகனத்தின் அதிக தேய்மானம்	(20,849.90)
லேனவ	ஜே /165	2014 ஆம் வருடத்தில் இயந்திர உபகரணங்களின் அதிக தேய்மானம்	(12,992.00)
		கடந்த வருடத்தின் செம் மையாக்கல்களின் மீதி	504,912.26

பிரதேச அலுவலகங்களின் பேரேடு -கடந்த வருடத்தின் செம்மையாக்கல் மீதி - 2514

தெ.அ.ப.ம	ஜே/18	2014 டிசம்பர் பேரேட்டின் பிரதியெடுத்தல் குறைப்பாட்டினை திருத்துதல்	(21,309.50)
திருகோணமலை	ஜே/20	2015 ஆம் வருடத்தில் உள்ளக மாற்றத்தின் தொடர் இலக்கங்களினை திருத்துதல்	3,600.00
மாரவில	ஜே/22	2014 ஆம் வருடத்தில் திரண்ட செலவிற்கான அதிக ஒதுக்கம்	(185,922.95)
மாரவில	ஜே/23	2014 வருடத்தில் திரண்ட செலவிற்கான அதிக ஒதுக்கம்	(244,857.18)
மாரவில	ஜே/24	2014 வருடத்தில் திரண்ட செலவிற்கான அதிக ஒதுக்கம்	(10,275.00)
தெ.அ.ப.ம	ஜே/36	2015 வருடத்தில் செவ்வண்டுகளுக்கான எஞ்சிய தொகை	(235,721.36)
H/O பேரேடு	ஜே/33	H/O இல் உள்ளக மாற்றத்திற்கான சரிப்படுத்தல் 2015 குறியீட்டு இலக்கம் J/04	(2,910.60)
தெ.அ.ப.ம	ஜே/45	சுற்றோட்டத்தில் உள்ள நிதி, தலைமை அலுவலகத்திற்கு கிடைக்கப்பெறாமை	(40.00)
காலி	ஜே/52	சிறு கட்டு நிதி கணக்கு- முத்திரைகளின் பெறுமதி இரண்டு தடவைகள் குறிப்பிடப்பட்டிருத்தல்	(165.00)
கம்பஹா	ஜே/83	திரண்ட செலவு - நூற்றுமேடை	(55,858.67)
		கடந்த வருடத்தின் செம் மையாக்கல்களின் மீதி	(753,460.26)



பொதுப் பேரேடு - கடந்த வருடத்தின் மீதிகளில் மேற்கொண்ட செம்மையாக்கல்கள்-

2514

ஜி/ஜே/09	மதிப்பிடப்பட்ட வட்டியினை விட அதிகமாக நிலையாண வைப்பிற்கு வட்டி கிடைத்தல்	(1684.33)
ஜி/ஜே/34	2015 ஆம் வருடத்தில் திரு. எம்.எஸ். கே வராகொட அவர்களின் கடன் செம்மையாக்கல்கள்- அவர் மீள கடமைக்கு அறிக்கையிடப்பட்டமை	122,110.77
ஜி/ஜே/60	2014 ஆம் வருடத்தில் கடந்தகால செம்மையாக்கல் கணக்கில் திரட்டிய நிதிக் கணக்கின் செம்மையாக்கல்	(669,339.89)
ஜி/ஜே/78	2014 ஆம் வருடம் கடமையில் இருந்து நீங்கிய திரு.ஜி. ஜெகன் இன் கடன் செம்மையாக்கல்	2,748.04
ஜி/ஜே/102	2014 ஆம் வருடம் கடமையில் இருந்து நீங்கிய திரு. L.P.K.S. குமார இன் கடன் செம்மையாக்கல்	143,369.02
ஜி/ஜே/159	மீண்டும் கடமையில் இணைந்துக் கொண்ட திரு.எம்.எஸ்.கே.வராகொட இன் கடன் சபைக்கு உட்புகுத்தல்	(92,737.61)
ஜி/ஜே/162	மீண்டும் கடமையில் இணைந்துக் கொண்ட திரு.எல்.பீ.கே.குமார இன் கடன் சபைக்கு உட்புகுத்தல்	(124,000.00)
ஜி/ஜே/163	2014 ஆம் வருடத்தில் இரத்துச் செய்யப்பட்ட காசோலை கணக்கின் பெறுமதி வித்தியாசப்படல்	(14,020.00)
ஜி/ஜே/166	2014 ஆம் வருடத்தில் இரத்துச் செய்யப்பட்ட காசோலை கணக்குகளின் பெறுமதி வித்தியாசப்படல்	446.00
ஜி/ஜே/174	தேறியப் பெறுமதி ரூ. 1/- இனை கருத்திற் கொள்ளாது, அலுவலக உபகரணங்களின் தேய்மானம் கணிப்பிடுகையில் நிகழ்ந்த தவறினை திருத்துதல்	11.00
ஜி/ஜே/176	கடந்த வருடத்தில் இடர் கடனினை கணிப்பிடுகையில் நிகழ்ந்த தவறின் செம்மையாக்கல்	(234,509.36)
ஜி/ஜே/177	கடந்த வருடத்தில் வாகன கடனினை கணிப்பிடுகையில் நிகழ்ந்த தவறின் செம்மையாக்கல்	4,061.26
ஜி/ஜே/178	கடந்த வருடத்தில் மோட்டார் வாகன கடனினை கணிப்பிடுகையில் நிகழ்ந்த தவறின் செம்மையாக்கல்	40.31
ஜி/ஜே/179	கடந்த வருடத்தில் உற்சவ முற்பணத்தினை கணிப்பிடுகையில் நிகழ்ந்த தவறின் செம்மையாக்கல்	2,950.00
ஜி/ஜே/180	பல்வேறு கடன் கணக்கினுள் உள்ள தவறின் செம்மையாக்கல்	(64,255.50)
ஜி/ஜே/190	செலவீன கணக்கின் மிகை நிதியின் செம்மையாக்கல் 2014 ஆம் ஆண்டின் வரவு செலவு கணக்கிற்கு உட்புகுத்தல்	(174)
ஜி/ஜே/191	2014.12.31 ற்கு காசாக செலுத்தப்படாத எனினும் ஒதுக்கத்திற்குள்ளான பெறுமதி	(611,462.47)
	கடந்த வருடத்தின் செம்மையாக்கல் மீதி	(866,934.61)



1.3 2015.12.31 ஆம் ஆண்டு தொடக்கம் இறுதிவரை, வருடத்தின் நிதி அறிக்கை பிரதியில் தாக்கம் செலுத்தப்படும் எவிவித நிகழ்வும் நிகழ்த்தப்படவில்லை. எவ்வாறாயினும், இந்த பிரதி 2016.03.30 ந் திகதி நடாத்தப்பட்ட கூட்டத்தில் அனுமதிக்கப்பட்டது.

1.4 தலைமை அலுவலகத்தின் கட்டிடம் நகர அபிவிருத்தி அதிகார சபையிடம் 50 வருட காலத்திற்காக குத்தகை அடிப்படையில் பெறப்பட்ட காணியில் நிர்மாணிக்கப்பட்டுள்ளது.

01.	குத்தகை உடன்படிக்கையின் எண்ணிக்கை	:-	220
02.	உடன்படிக்கை ஆரம்பிக்கப்பட்ட திகதி	:-	2000.09.22
03.	குத்தகை கால எல்லை	:-	50 Years
04.	குத்தகை	:-	7,342,444.3
05.	காணியின் பரிமாணம்	:-	0.1760 Hec.
06.	வருடாந்த வினைத்திறன் பெறுமதி	:-	146,848.89
07.	இற்றைவரையான வினைத்திறன்	:-	2,202,733.35
08.	தேறிய பெறுமதி (2015.12.31)	:-	5,139,711.01

1.5 பணிக்கொடை ஒதுக்கம்

*உண்மையான ஒதுக்கம் ரூ. 87,078,614/83 ஆவதுடன் வருடாந்த செலுத்துகை ரூ.28,121,777/16 ஆகும்.

*ஊழியர்களின் பங்களிப்பு - 15% ஆவதுடன் தொழில் வழங்குநரின் பங்களிப்பு - 10% ஆகும்.

1.6 கணக்கீட்டு கொள்கைகளின் மாற்றம்:

முன்னைய வருடங்களினைப் போலவே நிறுவனத்தினால் மேற்கொள்ளப்படும் கணக்கீட்டு கொள்கைகள் முரண்பாடற்ற விதத்தில் ஏற்றுக்கொள்ளப்பட்டன .

2.1 ஒப்பீடு சார்ந்த தகவல்கள்:

சபையினால் உபயோகிக்கப்படும் கணக்கீட்டு கொள்கைகள் முன்னைய வருடங்களினைப் போலவே மாற்றமின்றி உள்ளது. நிலவும் வருடத்தில் சமர்ப்பிப்பதற்கு ஏற்ற விதத்தில், கடந்த வருடத்தில் நிலவிய எண்ணிக்கைகள், பெறுமதி மற்றும் விபரங்கள் தேவையான விதத்தில் மாற்றப்பட்டுள்ளது.

2.2 தொடர்ந்து செல்லும் கொள்கை:

நிதிக்கூற்றினை தயாரிக்கும் பொழுது, முகாமைத்துவத்தினால், எதிர்காலம் பற்றியுள்ள அனைத்து தகவல்களும் கருத்திற்கொண்டு, தொடர்ச்சியாக கொண்டு செல்வதன் பொருட்டு, சபையின் பொறுப்புக்களின் ஆக்கக்கூறுகள் பற்றிய மதிப்பீடு மேற்கொள்ளப்பட்டுள்ளது.



2.3 ஜயக்கடனுக்கான கொடுப்பனவு (ஒதுக்கம்)

ஏதாவதொரு ஒதுக்கம் (கொடுப்பனவு) ஒதுக்கப்பட வேண்டுமா என மதிப்பீடு செய்யும் பொருட்டு, சபை அனைத்து நிதி நிலைமைக்கூற்று திகதி, கிடைக்க வேண்டிய அனைத்து நிதி பற்றி விசாரணையினை மேற்கொள்ளும். முகாமைத்துவம் அதன் மதிப்பீட்டினை ஒப்பிடும் பொழுது, அதன் தொகைகளின் கால இடைவெளி, குறை நிதியின் அளவு போன்றனவற்றினைப் போலவே கடனினை அறவிடும் பொழுது ஜயக்கடனினை காட்டும் ஏதாவது காரணிகள் உள்ளனவா என கருத்திற் கொண்டு ஏதாவது தீர்மானத்திற்கு வரும்.

2.4 ஆதனம், இயந்திரசாலை மற்றும் உபகரணம் (நிலையாண சொத்துக்கள்) PPE

அ. மொத்த செலவு மற்றும் மதிப்பிடல்

ஆதனம், இயந்திரங்கள் மற்றும் உபகரணங்கள் மொத்த செலவின் அடிப்படையில் பிரதிக்கினைக்குட்படுத்தல் அல்லது சந்தைப் பெறுமதியில் தேய்மான ஒதுக்கம் மற்றும் வேறு ஏதாவது தேய்மான பெறுமதி இருக்குமாயின் அதனை குறைத்து கணக்கிடப்படும்.

தற்பொழுது நிலவும் பெறுமதியினை அறிவிடுவதற்கு இயலாத தன்மையினுள், சபையின் ஆதனம், இயந்திரங்கள் மற்றும் உபகரணங்கள் நிகழ்காலத்தில் நிலவும் பெறுமதியில் ஏதாவது நஷ்டம், பெறுமதி குறைவினை கருத்திற் கொண்டு அவற்றின் பெறுமதி விசாரணைக்குட்படுத்தப்படும்.

மூலதன நிதியினை உபயோகித்து சொத்து புணருத்தாபனம் செய்யப்படுமிடத்து, ஒவ்வொரு சொத்தும் மீள மதிப்பிடப்படல் கருத்திற் கொள்ளப்படுவது அதன் புணருத்தாபன நடவடிக்கையின் பின்னராகும்.

ஆதனம், இயந்திரங்கள் மற்றும் உபகரணங்களின் மொத்தச் செலவு எனப்படுவது அவற்றினை கொள்வனவு செய்த மொத்தச் செலவு அல்லது அவற்றினை கொள்வனவு செய்வதற்கு ஏற்பட்ட அத்தியாவசிய அல்லது பல்வேறு செலவுகளை கருத்திற் கொண்டாகும்.

ஆதனம், இயந்திரங்கள் மற்றும் உபகரணங்களின் மொத்தச் செலவு அறிக்கையிடப்படுவது அதன் தேய்மான ஒதுக்கத்தினை குறைத்து ஆகும்.

2.5 நிதியிடல் மற்றும் தேய்மானம்:

நிலையாண சொத்தினை கைப்பற்றுவதற்கு தேவையான நிதி திறைசேரியில் மற்றும் சொந்த நிதியில் (சபையின்) வழங்கப்படும். சொத்தில் நிலவும் பெறுமதியினை தீர்மானிக்கும் பொழுது, அதனை கொண்டு செல்வதற்கு செய்யப்பட்ட தொகை (FOB), செலவு, (CIF), காப்புறுதி, அகற்றுதற் செலவு, போக்குவரத்து மற்றும் அதனை தற்போதைய நிலை வரையில் கொண்டு வருவதற்கான ஏனைய உள்நாட்டு செலவுகள் என்பன கருத்திற் கொள்ளப்படும். சொத்து தேய்மானம் அடைவதனை கணக்கிடும் விதத்தில், இலங்கை அரச பிரிவின் கணக்கீட்டுக் கொள்கை -07 (Sri Lanka Public Sector



Accounting Standards) ற்கிணங்க நிகழ்த்தப்படும். தென்னைப் பயிர்ச்செய்கைச் சபை, காணி தவிர அதன் ஆதனங்கள், இயந்திரங்கள் மற்றும் உபகரணங்களின் (நிலையாண சொத்துக்கள்) தேய்மானத்தினை நிகழ்த்துவது பொதுவான நேர்க்கோட்டு முறையிலாகும்.

கடந்த வருடத்தினைப் போலவே மாற்றமடையாது நிலவும், இதற்காக மேற்கொள்ளப்பட்ட வருடாந்த விகிதமாவது.

முதிர்ச்சியடைந்த	2%
பெருந்தோட்டங்கள்	
கட்டிடங்கள்	5%
வேலிகள்	5%
நீர்ப்பாசன கால்வாய்கள்	5%
மரத்தளப்பாடங்களும்	10%
பொருத்துகைகளும்	
துறைரீதியான உபகரணங்கள்	10%
கருவிகள்	10%
இயந்திரங்களும்	10%
உபகரணங்களும்	
புத்தகசாலைப் புத்தகங்கள்	10%
மோட்டார் வண்டிகள்	20%

2.6 நடைமுறை வேலைகள் :

நேரடி பொருட்களின் மொத்தச் செலவானது, நேரடி உழைப்பு மற்றும் உற்பத்திக்கான அடிப்படை மூலதனத்தின் பொருத்தமான விகிதங்கள் (பகுதிகள்) பொதுவான செயற்பாட்டு அளவின் அடிப்படையிலாகும். தற்பொழுது நடைப்பெற்றுக் கொண்டிருக்கும் வேலைகள் தேய்விடப்படாது.

2.7 முதலீடுகள்

முதலீடுகள் மொத்தச் செலவின் அடிப்படையில் பிரகடனப்படுத்தப்படும்.

2.8 காசும் காசுக்கு சமமானவையும்

நிதிப்பாய்ச்சல் கூற்றில் காசும் காசுக்கு சமமானவையும் மற்றும் நிதி சமப்பங்கு உள்ளடக்கப்படுவது வங்கியில் உள்ள காசு, கையில் எஞ்சியுள்ள காசு மற்றும் குறுங்கால வைப்புக்களினால் ஆகும்.

2.9 இருப்பு:

இருப்புக்களின் பெறுமதி கணக்கிடப்படுவது குறைச் செலவில் ஆகும் என்பதுடன், மொத்த விற்பனைப் பெறுமதி மற்றும் காலங்கடந்த மற்றும் மிகவும் மெதுவாக விற்பனையாகும் இருப்புக்களுக்காக ஒதுக்கீடு ஒதுக்கப்பட்டுள்ளது. விவசாய உற்பத்தி இருப்புக்களின் பெறுமதி கணக்கிடப்படுவது அதன் உற்பத்தி விற்பனையினால் பெறப்பட்ட மொத்தப் பெறுமதியின் பேரிலாகும்.

**2.10 ஊழியர் சேமலாப நிதி மற்றும் பணிக்கொடை**

இளைப்பாறல் சேமலாபம் :

ஊழியர்களுக்கு இளைப்பாறல் பிரதிபலன் செலுத்தப்படுவது நியமப்படுத்தப்படும் சட்ட தேவைக்கிணங்க ஆகும். நிறுவனத்தின் ஊழியர் சேலாப நிதி மற்றும் ஊழிய நம்பிக்கை நிதியத்திற்கு மேற்கொள்ளப்படும் பங்களிப்பு முறையே 15% மற்றும் 3% ஆகும். பணிக்கொடை கொடுப்பனவு செலுத்தப்படுவது நிறுவனத்தின் முதல் வருடம் தொடக்கம் ஆவதுடன் அது 1983 ஆம் வருடம் 12 ஆம் இலக்க சட்டத்திற்கிணங்க நிகழ்த்தப்படும். இந்த கொடுப்பனவு திறைசேரியினால் உரிய சந்தர்ப்பத்தினுள் செலுத்தப்படும்.

ஒதுக்கம் (கொடுப்பனவு) கீழ் குறிப்பிடப்படும் விதத்தில் கணக்கிடப்படும்.

(இறுதியாக உழைக்கப்பட்ட சம்பளம் மற்றும் வாழ்க்கைச் செலவுக் கொடுப்பனவு x ½ x பூர்த்தி செய்யப்பட்ட கடமைக்காலம்-வருடங்கள்)

2.11 கடன் தருநர்:

வியாபார கடன் தருநர் அடையாளம் காணப்படுவது சபைக்கு பொருட்கள் கிடைக்கப்பெறும் சந்தர்ப்பத்தில் ஆகும்.

2.12 வியாபாரம் மற்றும் வேறு கிடைப்பனவுகள்:

வியாபாரம் மற்றும் வேறு அறவிடப்படவேண்டிய நிதி பிரகடனப்படுத்தப்படுவது அறவிடமுடியாக்கடன் மற்றும் ஐயக்கடனுக்கான மொத்தக் கொடுப்பனவு மதிப்பிடப்படுவதன் மூலமாகும். அறவிடமுடியாக்கடன் மற்றும் ஐயக்கடனுக்காக கொடுப்பனவு ஒதுக்கப்படும்.

2.13 வட்டி வருமானம்:

வட்டி வருமானம் அடையாளம் காணப்படுவது அதன் வட்டி வருமானம் பெறப்படும் சந்தர்ப்பத்தில் ஆகும்.

2.14 சொத்து அகற்றுதல் (விற்பனை செய்தல்) இன் பேரில் பெறப்படும் இலாபம் மற்றும் நட்டம்:

ஆதனங்கள், இயந்திரங்கள், உபகரணங்கள் மற்றும் வேறு நடைமுறையல்லாத சொத்துக்களின் வருமானம் அதன் தன்மையில் கிடைக்கப்பெறும் வருமானத்தின் மொத்த இலாபம் மற்றும் நட்டம் வருமானக் கூற்றில் கணக்கிடல் செய்யப்படுவது அதன் அகற்றுதல் நடவடிக்கை மற்றும் ஏனைய விற்பனை செலவினை அகற்றியதன் பின்னராகும். பிரதான வருமானம் எழும் நடவடிக்கைகளின் வெளியிலான, தேவையான நடவடிக்கைகளில் எழும் மற்றும்



திரவத்தன்மையல்லாத சபையின் சமமான கொடுக்கல் வாங்கல்களினால் உழைக்கப்படும் மொத்த இலாபம் அல்லது நஷடம் மொத்த அடிப்படையில் திரட்டப்பட்டு, அறிக்கையிடல் மற்றும் சமர்ப்பித்தல் இடம்பெறும்.

2.15 காலங்கடந்த செலவுகள்

இதன் மூலம் காட்டப்படுவது புதிய பயிர்ச்செய்கையின் போது ஏற்படும் செலவாகும். புதிய பயிர்கள் விளைச்சலினைத் தரும் பொழுது, அதன் புதிய பயிர்ச்செய்கையின் செலவு விகிதம் வெட்டிவிடப்படும்.

2.16 செலவு:

வருமானக்கூற்றில் செலவு அடையாளம் காணப்படுவது, ஏதாவது நிலையான வருமானத்திற்குரிய, பொருத்தமான விதத்தில் செலவு மற்றும் உழைப்பிற்கிடையில் நேரடியாக தொடர்பினை ஏற்படுத்துவதன் அடிப்படையில் ஆகும். அவ்வாறே, சபையினை நடாத்திச் செல்வதற்கு செய்யப்படும் செலவு, ஆதனம், இயந்திரங்கள் மற்றும் உபகரணங்களின் தேய்மானமடைதல் வருமானத்துடன் ஒப்பிடுகையில் செலவினை கணக்கிடும் பொழுது வருமானத்தில் இருந்து அறவிடப்படும்.

2.17 நீதிமன்ற வழக்கு:

ஊழியர்களினால் சபைக்கு எதிராக தொழிலாளர் நீதிமன்றத்தில் ஏழு (7) வழக்குகள் கோவைப்படுத்தப்பட்டுள்ளதுடன் மேலும் இரண்டு வழக்குகள் கடன் தருநரினால் சபைக்கு எதிராக கோவைப்படுத்தப்பட்டுள்ளது. மேலும், சபையினால் ஊழியர்களுக்கு எதிராக மேல்முறையீட்டு நீதிமன்றத்தில் இரண்டு (2) வழக்குகள் கோவைப்படுத்தப்பட்டுள்ளன.

2.18 குத்தகைக் காணி:

தலைமை அலுவலகத்தின் கட்டிடம் நிர்மாணிக்கப்பட்டிருப்பது நகர அபிவிருத்தி அதிகார சபையினால் குத்தகை அடிப்படையில் தரப்படும் இடத்தில் ஆகும். இந்த கட்டிடத்தின் வருடாந்த தேய்மானம் 5% ஆவதுடன், காணியின் குத்தகைக்காலம் 50 வருடங்களில் பூர்த்தியடையும்.

2.19 மாதிரி தென்னந் தோட்டங்கள் (CMG):

அ. 1976-1977 காலப்பகுதிகளினுள், பல்வேறு சந்தர்ப்பங்களில் அனுமதிப்பத்திரம் அல்லது எழுத்து மூலமான அனுமதியின் மூலம் காணி அபிவிருத்தி ஆணைக்குழுவினால் தென்னை அபிவிருத்திச் சபைக்கு அளிக்கப்பட்ட காணிகளில், தென்னை அபிவிருத்திச் சபையினால் பேணல் நடவடிக்கை மற்றும் அபிவிருத்தி செய்யப்படும் மாதிரி தென்னந் தோட்டங்கள் பற்றிய தகவல்கள் கீழே காட்டப்பட்டுள்ளன. இது சம்பந்தமாக சுதந்திரமான அனுபவிப்பு அல்லது குத்தகை



அனுபவிப்பு இல்லாததுடன், இந்த இடங்களுக்கு உரிய வருடாந்த குத்தகைக் வாடகை செலுத்தப்பட்டுள்ளது.

மாதிரி தென்னந் தோட்டங்கள்	காணி ஏக்கர் அளவு
நாகன்சோலை	406
ரந்தெனிய	360
லேனவ	517
கொரை	469
போபிட்டிய	142
உடுகமவத்த	41

ஆ. 1976-1977 காலப்பகுதிகளினுள், பல்வேறு சந்தர்ப்பங்களில் அனுமதிப்பத்திரம் அல்லது எழுத்து மூலமான அனுமதியின் மூலம் காணி அபிவிருத்தி ஆணைக்குழுவினால் தென்னை அபிவிருத்திச் சபைக்கு அளிக்கப்பட்ட காணிகளில், தென்னை அபிவிருத்திச் சபையினால் பேணல் நடவடிக்கை மற்றும் அபிவிருத்தி செய்யப்படும் மாதிரி தென்னந் தோட்டங்கள் பற்றிய தகவல்கள் கீழே காட்டப்பட்டுள்ளன. இந்த காணிகளுக்கு எவ்விதமான வாடகை அல்லது குத்தகை செலுத்தப்படவில்லை.

மாதிரி தென்னந் தோட்டங்கள்	காணி ஏக்கர் அளவு
கர்டிலன்ட்	365
பாசிக்குடா	256
கொஹொம்பான	153
முந்தலம்	14
கரந்தை மற்றும் தர்மகேணி	602

இ.காணி அபிவிருத்தி ஆணைக்குழுவினால் மேலே (அ) மற்றும் (ஆ) விடயங்களில் உள்ள காணி சபைக்கு அளிக்கப்படுவதற்கு தனது விருப்பம் தெரிவிக்கப்பட்டுள்ளது. அதற்கிணங்க, அந்தக் காணிகளில் காணிகளினை கைப்பற்றுவதற்கு தேவையான நடவடிக்கைகள் எடுக்கப்பட்டுக்கொண்டிருக்கின்றன.

ஈ. முதிர்ந்த பயிர்ச்செய்கைகளுக்கான தேய்மானத்திற்கான ஒதுக்கம்

முதிர்ந்த பயிர்களின் விளைச்சல் காலம் 50 ஆக அனுமானிக்கப்பட்டு, அதன் தேய்மான விகிதம் 2% ஆக கணக்கிடப்பட்டுள்ளது.

உ. தேங்காய் விற்பனை இலாபம்

201..... டிசம்பர் 31 ந் திகதி முடிவடைந்த மீளாய்வு காலத்தினுள், ஏலத்தின் மூலம் விற்பனை செய்யப்பட்ட, எனினும் தேங்காய் கொள்வனவாளரினால் அகற்றப்பட்ட, தென்னை அபிவிருத்தி சபையின் தோட்டங்களில் உள்ள அனைத்து தேங்காய்களின் அளவு. 201. டிசம்பர் 31 ந் திகதியில் விற்பனை வருமானம் ஆக கணக்கிடப்பட்டுள்ளது.

**ஊ. கால்நடை வளங்களில் வருமானம் அதிகரித்தல்**

கால்நடை வளங்களின் வருமானம் அதிகரித்தலின் அடிப்படையாவது தேசிய கால்நடை வளங்கள் அபிவிருத்தி சபையினால் ஏனைய சமமான கால்நடை பண்ணைகளின் முன்னேற்ற முறைமைகளுக்கு தமது திட்டங்களினை நடைமுறைப்படுத்துவதன் ஊடாக, சபையினால் தமது மாதிரி தென்னந் தோட்டங்களில் நடைமுறைப்படுத்தப்பட்ட கால்நடை வளங்கள் வியாபார நடவடிக்கைகளுக்கு அவற்றினை முன்னேற்றும் முறைமையை உபயோகித்தலாகும். கணக்கிடப்பட்டுள்ள தொகைகளில் கால்நடைகளின் பெறுமதிக்கிணங்க அதன் பெறுமதி சபையின் கணக்குகளில் உட்புகுத்தப்பட்டு உறுதிப்படுத்தப்பட்டுள்ளன.

2.20 தென்னங் கன்று நாற்று மேடைகள்:

பல்வேறு சந்தர்ப்பங்களில் அனுமதிப்பத்திரம் அல்லது எழுத்து மூலமான அனுமதியின் மூலம் காணி அபிவிருத்தி ஆணைக்குழு, தென்னை ஆராய்ச்சி நிலையம் மற்றும் மஹுவெலி அபிவிருத்தி அதிகார சபையினால் தென்னை அபிவிருத்தி சபைக்கு அளிக்கப்படும் காணிகளில், தென்னை அபிவிருத்தி சபையினால் பேணல் நடவடிக்கை மற்றும் அபிவிருத்தி செய்யப்படும் தென்னங் கன்று நாற்று மேடைகள் 38 இன் தகவல்கள் கீழே காட்டப்பட்டுள்ளன.

நாற்று மேடைகள்	ஏக்கர்கள்	நாற்று மேடைகள்	ஏக்கர்கள்	நாற்று மேடைகள்	ஏக்கர்கள்
கிரிந்தவெல	7	லபுதுவ	1	ஹந்தபானாகல	12
வல்பிட்ட	5	பத்தேகம	8.5	உல்ஹிட்டிய	72
எரமினிகொல்ல	6.5	உஹன	22	பொலன்னறுவை	10
மத்தமகொட	12	எம்பிலிபிட்டிய	21	கலாவெவ	8
தொடம்கஸ்லந்த	10	கிரிமெட்டியான	16	கும்பறுபிட்டி	50
வாரியபொல	10	எத்தாவில்லுவ	23	மயிலாம்பாவெலி	50
நிகவெரட்டிய	10	வில்பொத்த	23	கிளிநொச்சி	5
வென்னொருவ	10	மெதமுலன	20	அச்சுவேலி	8
பொல்கஹுவெல	10	கந்தேகெட்டிய	13	வெலிபிட்டிய	25
இப்பாகமுவ	22	பிங்கிரிய	10	பளை	31
பல்லேகெலே	10.5	ஹெட்டிபொல	5	அளம்பில்	15
வெலிகம	17	தியதொர	7.5	கொரொஸ்துவ	10
மயுராபுர	10			வள்ளிபுரம்	25



2015 டிசம்பர் 31 ந் திகதியிலான கணக்கின் குறிப்பு
குறிப்பு - 03

தென்னைப் பயிர்ச்செய்கைச் சபை
Work in Progress

	2015 ரூ.	2014 ரூ.
பொதுப் பேரேடு		
கட்டிட நிர்மாணம் (ஏடு 34 ஐப் பார்க்க)	72,132,370.85	55,684,007.24
தென்னை மாதிரி தோட்டப் பேரேடு		
கட்டிட நிர்மாணம் - போபிட்டிய	3,238,116.00	3,238,116.00
கட்டிட நிர்மாணம் - கொரை	-	-
கட்டிட நிர்மாணம் - முந்தல்	-	-
கட்டிட நிர்மாணம் - கர்டிலன்ட்	12,010.00	12,010.00
கட்டிட நிர்மாணம் - பாசிக்குடா	4,450,969.37	4,450,969.37
கட்டிட நிர்மாணம் - கொஹோம்பான	333,828.00	333,828.00
கட்டிட நிர்மாணம் - தர்மக்கேணி	2,491,565.59	2,491,565.59
கட்டிட நிர்மாணம் - டேசிவெலி	2,347,149.82	2,347,149.82
	12,873,638.78	12,873,638.78
மொத்தம்	85,006,009.63	68,557,646.02

2015 டிசம்பர் 31 ந் திகதியிலான கணக்கின் குறிப்பு
குறிப்பு - 04

தென்னைப் பயிர்ச்செய்கைச் சபை
முதலீடு

	2015 ரூ.	2014 ரூ.
நிலையாண வைப்பு (பொது)	7,136,093.41	6,662,259.82
நிலையாண வைப்பு (I.R.D.B.திட்டம்)	17,520,055.30	16,795,557.46
	24,656,148.71	23,457,817.28
கப்ருக முதலீடு		
Fixed Deposits நிலையாண வைப்பு	199,366,839.58	199,975,586.41
கடன் பிணை வைப்பு	60,184,200.54	25,356,752.18
கடன் முதலீட்டின் மீள்நிதியிடல்	308,843,920.13	254,978,087.52
முதலீட்டின் மீள் நிதியிடல்	90,947,269.81	114,847,574.20
மொத்தம்	659,342,230.06	595,158,000.31

2015 டிசம்பர் 31 ந் திகதியிலான கணக்கின் குறிப்பு
குறிப்பு - 05

தென்னைப் பயிர்ச்செய்கைச் சபை
உயிரியல் சொத்துக்கள்(பல்வகை செலவுகள்)

	2015 ரூ.	2014 ரூ.
புதிய பயிர்களின் முதிர்வு (தென்னை)		
01.01.2015 ல் உள்ளவாறான மீதி	183,984,333.42	165,731,113.40
கூழி - முதிர்ந்த மரங்களுக்கான தொகை மாற்றம்	- 25,966,897.78	- 32,004,196.77
கூட்டு - நட்டப்பு வருடத்திற்கான தொகை மாற்றம்	37,829,085.07	50,257,416.79
	195,846,520.71	183,984,333.42
காட்டுப் பயிர்ச்செய்கை		
01.01.2015 ல் உள்ளவாறான மீதி	4,235,404.20	3,809,536.39
கூட்டு - நட்டப்பு வருடத்திற்கான தொகை மாற்றம்	837,860.45	425,867.81
	5,073,264.65	4,235,404.20
புதிய பயிர்ச்செய்கை (இறப்பர்)		
01.01.2015 ல் உள்ளவாறான மீதி	21,318.35	21,318.35
கூட்டு - நட்டப்பு வருடத்திற்கான தொகை மாற்றம்	-	-
	21,318.35	21,318.35
உயிர்வாபு திட்டம்		
01.01.2015 ல் உள்ளவாறான மீதி	300,374.28	300,374.28
கூட்டு - நட்டப்பு வருடத்திற்கான தொகை மாற்றம்	-	-
	300,374.28	300,374.28
அபிவிருத்தி திட்டங்கள்		
பலாலி காணி அபிவிருத்தி திட்டம்	86,367,151.76	63,514,726.16
கூட்டு - நட்டப்பு வருடத்திற்கான தொகை மாற்றம் - 2015	-	22,852,425.60
	86,367,151.76	86,367,151.76
மொத்தம்	287,608,629.75	274,908,582.01



2015 டிசம்பர் 31 ந் திகதியிலான கணக்கின் குறிப்பு
குறிப்பு - 06

**தென்னைப் பயிர்ச்செய்கைச் சபை
குத்தகைக் காணி**

	2015 ரூ.	2014 ரூ.
01.01.2015 இல் உள்ளவாறான ஆரம்ப மீதி	5,286,559.90	5,433,408.79
நடப்பு வருடத்திற்கான விட்டுவிடுதல்கள்	146,848.89	146,848.89
31.12.2015 இல் உள்ளவாறான மீதி	5,139,711.01	5,286,559.90

2015 டிசம்பர் 31 ந் திகதியிலான கணக்கின் குறிப்பு
குறிப்பு- 07

**தென்னைப் பயிர்ச்செய்கைச் சபை
2015 டிசம்பர் 31இல் முடிவுற்ற வருடத்திற்கான - இருப்பு**

	2015 ரூ.	2014 ரூ.
எழுதுப்பொருட்களும் நுகர்வுகளும்	2,017,957.10	1,503,847.48
கட்டிட மூலப்பொருட்கள்	144,989.23	144,989.23
வாயு நிரப்பி	1,099,268.00	2,783,468.00
நாற்று மேடை இருப்புக்கள்		3,262,214.33
பொலி பைகள்	2,053,381.12	3,794,768.56
நாற்றுக்கள்	130,861,925.00	215,676,925.00
நாற்று விதைகள்	993,730.00	5,762,304.00
இரசாயன மருந்துகள்	6,554,202.73	6,471,988.62
நாற்று மேடை நானாவித இருப்புக்கள்	10,795.00	18,725.00
நிராகரிக்கப்பட்ட நாற்றுக்கள்	3,958,446.00	5,563,536.00
பிடுங்கப்பட்ட விதைகள்	1,337,670.00	978,420.00
வாகன உதிரிப்பாகங்களின் இருப்புக்கள்	628,196.56	-
உரங்கள்	46,200.00	-
எரிப்பொருட்கள்	17,130.25	-
உயிரியல் இருப்புக்கள்		146,461,676.66
கால்நடை இருப்புக்கள்	18,333,655.00	17,193,355.00
கோழிகள்	54,600.00	289,125.00
செம்மறி ஆடுகள் / ஆடுகள்	3,101,850.00	21,490,105.00
தோட்ட இருப்புக்கள்		5,173,658.00
தென்னை	19,415,056.50	14,392,164.68
விதைகள்	5,877,345.00	115,152,737.44
கொப்ரா	565,075.00	-
இறப்பர்	-	201,395.00
தும்பு இருப்புக்கள்	156,022.50	-
நெற்கள்	144,971.96	-
பொலி பைகள்	41,572.50	-
கஜ்	2,924,037.78	1,345,265.91
கப்துருபாய இருப்பு	7,045,666.19	3,928,407.59
உரம்		36,169,747.43
மொத்தம்	207,383,743.42	400,375,080.51

2015 டிசம்பர் 31 ந் திகதியிலான கணக்கின் குறிப்பு
குறிப்பு - 08

**தென்னைப் பயிர்ச்செய்கைச் சபை
கடன்பெறுநர்**

அட்டவணை	2015 ரூ.	2014 ரூ.
வியாபார கடன்பெறுநர் D/1	53,707,968.74	53,937,125.68
ஊழியர் கடன்பெறுநர் D/2	29,268,800.86	25,577,166.59
ஏனைய கடன்பெறுநர் D/3	10,756,608.54	10,578,704.90
	93,733,378.14	90,092,997.17
கழி- ஐயக்கடன் பெறுநர் - பொது	- 317,829.91	- 317,829.91
C.M.G.	- 1,203,812.50	- 1,203,812.50
மொத்தம்	92,211,735.73	88,571,354.76



2015 டிசம்பர் 31 ந் திகதியிலான கணக்கின் குறிப்பு
குறிப்பு - 09

தென்னைப் பயிர்ச்செய்கைச் சபை முற்கொடுப்பனவுகள்

	2015 ரூ.	2014 ரூ.
1. பொதுப் பேரேடு	18,163.86	133,554.25
மொத்தம்	18,163.86	133,554.25

2015 டிசம்பர் 31 ந் திகதியிலான கணக்கின் குறிப்பு
குறிப்பு - 10

தென்னைப் பயிர்ச்செய்கைச் சபை வைப்புக்கள்

	2015 ரூ.	2014 ரூ.
C.M.G. அலகு அழைப்பு வைப்பு	-	894,140.62
H.O. வைப்பு (நீதிமன்ற வழக்கு)	2,522,707.36	2,522,707.36
R.O.வைப்பு	351,300.00	351,300.00
பயிற்சி நிலைய வைப்பு (எரிபொருள்)	30,000.00	30,000.00
நாற்று மேடை வைப்பு	290,000.00	290,000.00
மொத்தம்	3,194,007.36	4,088,147.98

2015 டிசம்பர் 31 ந் திகதியிலான கணக்கின் குறிப்பு
குறிப்பு - 11

தென்னைப் பயிர்ச்செய்கைச் சபை முதலீடுகள்

	2015 ரூ.	2014 ரூ.
தென்னை சுற்றுலா திட்டம்	22,197,338.80	22,197,338.80
H. O. முதலீடு	466,931.83	446,093.07
மொத்தம்	22,664,270.63	22,643,431.87



2015 டிசம்பர் 31 ந் திகதியிலான கணக்கின் குறிப்பு
குறிப்பு - 12

தென்னைப் பயிர்ச்செய்கைச் சபை
காசும் காசுக்கு சம்மானவையும்

	2015 ரூ	2014 ரூ
வங்கியில் உள்ள காசு		
தலைமை அலுவலகம் 971 2,412,713.08	2,258,612.32	
தலைமை அலுவலகம் 975 1,649,601.12	231,794.35	
தலைமை அலுவலகம் 1840 102,715.72	102,715.72	
R/O மீதிகள் 3,717,164.45	1,677,148.38	
வங்கியில் உள்ள காசு 2011 100.00	100.00	
பொதுப் பேரேடு B.C A/C 1841 230,323.53	230,323.53	
H.O.உரம் A/C No. 1540 569,952.32	569,952.32	
H.O. நாற்றுக்கள் A/C No. 1675 35,480,097.95	8,491,997.03	
நாற்றுமேடை அலகு A 988 1,929,177.45	2,546,239.50	
பயிற்சி நிலையம் A/C -	198,846.49	
மாதிரி தோட்டத் திட்ட 995 43,596,342.94	5,323,135.92	
கப்ருக A/C No. 982 543,453.03	462,974.57	
கப்ருக A/C No. - P/B 100,000.00	100,000.00	
மோட்டார் சைக்கிள் கடன் 223,318.11	113,619.47	
முத்திரை முற்பணம் H.O.	90,554,959.70	22,307,459.60
முத்திரை முற்பணம் (கட்டு) -	2,000.00	
அச்சிடல் இயந்திரம் 38,205.00	18,301.00	
சுற்றோட்டத்தில் உள்ள காசு	38,205.00	20,301.00
H.O. நாற்று பேரேடு 2,856,614.93	50,571,059.42	
மாதிரி தோட்ட திட்டம் 3,372,558.61	5,446,657.53	
R.O. பேரேடு 1,787,895.30	667,832.30	
H.O பொதுப் பேரேடு 1,797,636.39	6,598.96	
H.O பொதுப் பேரேடு R./ O. 1,301,273.59	6,228,904.73	
கப்ருக பேரேடு 127,625.00	-	
	11,243,603.82	62,921,052.94
	101,836,768.52	85,248,813.54
மொத்தம்	101,836,768.52	85,248,813.54

2015 டிசம்பர் 31 ந் திகதியிலான கணக்கின் குறிப்பு
குறிப்பு - 13

தென்னைப் பயிர்ச்செய்கைச் சபை
நடைமுறைக் கணக்கு

	2015 ரூ	2014 ரூ
தென்னை மாதிரி தோட்டம் பேரேடு -	7,854,746.49	- 5,668,658.16
நாற்றுமேடை பேரேடு	9,281,418.34	- 1,116,656.28
மொத்தம்	1,426,671.85	(6,785,314.44)



2015 டிசம்பர் 31 ந் திகதியிலான கணக்கின் குறிப்பு
குறிப்பு - 14

**தென்னைப் பயிர்ச்செய்கைச் சபை
கடன்தருநர்**

	அட்டவணை	2015 ரூ	2014 ரூ
வியாபார கடன்தருநர்	CS/01	17,014,937.75	72,853,976.62
திட்ட கடன் தருநர்	CS/02	3,946,927.10	2,893,587.10
ஊழியர் கடன் தருநர்	CS/03	1,016,840.28	756,847.66
ஏனைய கடன்தருநர்	CS/04	9,698,248.94	9,915,954.44
மொத்தம்		31,676,954.07	86,420,365.82

2015 டிசம்பர் 31 ந் திகதியிலான கணக்கின் குறிப்பு
குறிப்பு - 15

**தென்னைப் பயிர்ச்செய்கைச் சபை
உண்மைச் செலவினம்**

	அட்டவணை	2015 ரூ	2014 ரூ
பொதுப் பேரேடு (H/O)	AS/04/01	1,686,318.60	3,487,035.10
மாதிரி தோட்ட பேரேடு	AS/04/02	3,180,892.79	5,589,800.07
பிரதேச அலுவலக பேரேடு	AS/04/03	5,808,041.11	13,426,177.93
பிரதேச அலுவலக பேரேடு (CDTC)	AS/04/04	168,359.99	243,166.06
நாற்றுமேடை பேரேடு	AS/04/05	5,237,840.57	8,465,603.02
கப்ருக பேரேடு	AS/04/06	10,450.17	-
மொத்தம்		16,091,903.23	31,211,782.18

2015 டிசம்பர் 31 ந் திகதியிலான கணக்கின் குறிப்பு
குறிப்பு - 16

**தென்னைப் பயிர்ச்செய்கைச் சபை
ஒதுக்கங்கள்**

	2015 ரூ	2014 ரூ
குறுங்கால ஒதுக்கங்கள்		
L.R.C. வரிக்கான ஒதுக்கங்கள் - MG	128,000.00	128,000.00
கணக்காய்வுக் கட்டணத்திற்கான ஒதுக்கங்கள்	1,132,880.00	884,628.00
L.R.C. வரிக்கான ஒதுக்கங்கள் -நாற்றுமேடை	2,773,542.50	2,495,042.50
தொ.நீ.வழக்கிற்கான ஒதுக்கங்கள் - GL	2,077,245.00	2,077,245.00
பாதுகாப்பு கட்டணத்திற்கான ஒதுக்கங்கள்	700,000.00	-
மொத்தம்	6,811,667.50	5,584,915.50

நீண்டகால ஒதுக்கங்கள்

பணிக்கொடை - பொது	164,682,305.37	156,617,588.59
நாற்றுமேடைகள்	23,894,906.56	20,462,858.88
தென்னை மாதிரி தோட்டம்	32,201,478.49	33,769,244.22
மொத்தம்	220,778,690.42	210,849,691.69



2015 டிசம்பர் 31 ந் திகதியிலான கணக்கின் குறிப்பு
குறிப்பு - 17

தென்னைப் பயிர்ச்செய்கைச் சபை மூலதன நிதிக்கான பங்களிப்பு

	2015 ரூ	2014 ரூ
01.01.2015 இல் ஆரம்ப மீதி		
பொதுப் பேரேடு	314,132,585.91	316,124,313.35
கூட்டு செம்மையாக்கல்- 2015		
தெ.அபி மற்றும்	-	4,321,991.56
மக்கள் தோட்ட அபிவிருத்தி அமைச்சு	314,132,585.91	320,446,304.91
கழி செம்மையாக்கல்		
வருடத்திற்கான தேய்மான ஒது -	25,791,480.10	-
	- 25,791,480.10	- 26,102,719.00
	288,341,105.81	294,343,585.91
அரசாங்க பங்களிப்பு		
நிர்மாணம், வாகனங்கள், அலுவலக உபகரணங்கள் மற்றும் அபிவிருத்தி நிகழ்ச்சித் திட்டங்கள்	9,350,000.00	19,789,000.00
மொத்தம்	297,691,105.81	314,132,585.91

2015 டிசம்பர் 31 ந் திகதியிலான கணக்கின் குறிப்பு
குறிப்பு - 18

தென்னைப் பயிர்ச்செய்கைச் சபை General Fund (Consolidated Fund)

	2015 ரூ	2014 ரூ
01.01.2015 இல் மீதி		
பொதுப் பேரேடு	510,560,242.36	476,339,169.93
கழி /கூட்டு		
கடந்த வருட செம்மையாக்கல் G/L	866,934.61	- 669,339.89
கடந்த வருட செம்மையாக்கல் R/L	753,460.26	-
கடந்த வருட செம்மையாக்கல் N/L	- 28,376,035.30	-
கடந்த வருட செம்மையாக்கல் F/L	-	-
கடந்த வருட செம்மையாக்கல் M/G/L	504,912.26	- 669,339.89
	484,309,514.19	475,669,830.04
வருடத்திற்கான தேறிய மிகை / (குறை)	- 36,341,559.93	34,890,412.32
31.12.2015 இல் மீதி	447,967,954.26	510,560,242.36



2015 டிசம்பர் 31 ந் திகதியிலான கணக்கின் குறிப்பு
குறிப்பு - 19

**தென்னைப் பயிர்ச்செய்கைச் சபை
மூலதன நிதி பங்களிப்பு (கப்ருக)**

	2015 ரூ	2014 ரூ
01.01.2015 இல் ஆரம்ப மீதி	520,471,012.23	476,859,448.56
கூட்டு		
நடப்பு வருடத்திற்கான அரசாங்க பங்களிப்பு	42,500,000.00	6,000,000.00
	<u>562,971,012.23</u>	<u>482,859,448.56</u>
கழி/ கூட்டு - கடந்த வருடத்தின் சீராக்கல்கள்	-	10,096,174.67
	<u>562,971,012.23</u>	<u>492,955,623.23</u>
கழி/ கூட்டு - நடப்பு வருடத்தின் செயற்பாட்டு மிகை (குறை) (குறிப்பி 29 ஐப் பார்க்க)	16,994,059.83	27,515,389.00
31.12.2015 இல் இறுதி மீதி	<u>579,965,072.06</u>	<u>520,471,012.23</u>

2015 டிசம்பர் 31 ந் திகதியிலான கணக்கின் குறிப்பு
குறிப்பு - 20

**தென்னைப் பயிர்ச்செய்கைச் சபை
பணிக்கொடை நிதிக்கான பங்களிப்பு (கப்ருக)**

	2015 ரூ	2014 ரூ
01.01.2015 இல் மீதி		
வங்கி பங்களிப்பு	6,485,685.83	5,503,513.60
தெ.ப.ச. பங்களிப்பு	62,827,149.00	62,827,149.00
	<u>69,312,834.83</u>	<u>68,330,662.60</u>
சேர் : நடப்பு வருடத்திற்கான பங்களிப்பு		
வங்கி பங்களிப்பு	1,701,943.15	982,172.23
தெ.ப.ச. பங்களிப்பு	-	-
	<u>1,701,943.15</u>	<u>982,172.23</u>
31.12.2015 இல் இறுதி மீதி	<u>71,014,777.98</u>	<u>69,312,834.83</u>



2015 டிசம்பர் 31 ந் திகதியிலான கணக்கின் குறிப்பு
குறிப்பு - 21

தென்னைப் பயிர்ச் செய்கைச் சபை மூலதன ஒதுக்கம்

	2015 ரூ	2014 ரூ
பிரதான செயற்பாடு	53,278,869.76	53,278,869.76
மாதிரி தோட்டங்கள்	14,913,591.22	14,266,541.22
31.12.2015 இல் மீதி	68,192,460.98	67,545,410.98

2015 டிசம்பர் 31 ந் திகதியிலான கணக்கின் குறிப்பு
குறிப்பு - 22

தென்னைப் பயிர்ச் செய்கைச் சபை வருமான ஒதுக்கம்

	2015 ரூ	2014 ரூ
01.01.2015 இல் மீதி		
பிரதான செயற்பாடு	4,522,714.85	4,522,714.85
மாதிரி தோட்டங்கள்	168,718,922.55	168,718,922.55
	173,241,637.40	173,241,637.40
31.12.2015 இல் மீதி	173,241,637.40	173,241,637.40



2015 டிசம்பர் 31 ந் திகதியிலான கணக்கின் குறிப்பு
குறிப்பு - 23

தென்னைப் பயிர்ச் செய்கைச் சபை

விதை உற்பத்தி அலகு மற்றும் நாற்றுமேடை

31.12.2015 இல் முடிவடைந்த வருடத்திற்கான இலாப நட்டக் கணக்கு

	2015	2015	2015	2014
	விதை அலகு	நாற்று மேடைகள்	மொத்தம் ரூ.	மொத்தம் ரூ.
விற்பனை : இடர உதவியுடைய காசு	-	363,067,750.00	363,067,750.00	610,936,875.00
	-	59,269,143.94	59,269,143.94	68,516,866.52
	-	422,336,893.94	422,336,893.94	679,453,741.52
கழி: விற்பனைச் செலவுகள்				
பொலி பைகள் கொள்வனவு	-	19,159,162.94	19,159,162.94	16,448,814.26
இரசாயனங்கள் கொள்வனவு	-	11,156,701.12	11,156,701.12	7,154,962.39
நாற்று மேடைகளுக்கு வெளியில் நாற்றுக்கள் கொள்வனவு கப்/புறவர்	-	-	-	50,824,342.00
நாற்று மேடைகளுக்கு வெளியில் விதைகள் கொள்வனவு கப்/புறவர்	-	15,980,605.50	15,980,605.50	16,844,863.03
MG இடமிருந்து விதைகள் கொள்வனவு	-	67,894,500.00	67,894,500.00	96,991,900.00
விதைகளுக்கான செலவு -கப்/புறவர்	-	195,733,801.83	195,733,801.83	306,672,645.85
விதைகளுக்கான செலவு -கப்/புறவர்	-	309,924,771.39	309,924,771.39	494,937,527.53
மொத்த இலாபம்		112,412,122.55	112,412,122.55	184,516,213.99
கூட்டு: காப்புறுதி வருமானம்	-	-	-	13,477.50
போக்குவரத்து வருமானம்	3,831,906.75	-	3,831,906.75	1,166,779.79
வட்டி வருமானம்	-	-	-	-
வேறு வருமானம்	44,912.50	3,868,923.29	3,913,835.79	4,755,633.18
விதை வருமானம்	-	-	-	-
இரசாயன உர விற்பனை	-	7,419,438.00	7,419,438.00	6,385,486.50
	3,876,819.25	123,700,483.84	127,577,303.09	196,837,590.96
கழி : செலவுகள்				
உழியர் வேதனாதிக்கள்	15,475,613.87	-	15,475,613.87	9,240,733.63
மேலதிக நேரம்	1,357,774.63	283,078.72	1,640,853.35	2,024,513.88
அமையக் கூலி	-	66,929,088.54	66,929,088.54	67,960,276.36
உ.சே.நி.	2,316,520.36	8,838,994.55	11,155,514.91	10,195,124.52
உ.ந.நி.	463,305.35	2,053,572.96	2,516,878.31	2,379,979.70
அஞ்சல்	7,343.00	60,711.15	68,054.15	58,534.50
எழுதுகருவிகள்	32,186.00	219,587.08	251,773.08	371,892.28
ஏனைய செலவுகள்	139,624.80	790,683.60	930,308.40	925,684.40
எரிப்பொருள்	8,605,946.29	1,088,326.99	9,694,273.28	17,372,645.31
மின்சாரம்	52,928.40	1,773,335.68	1,826,264.08	3,680,531.00
வாகன பராமரிப்பு	2,630,893.23	869,670.23	3,500,563.46	5,350,250.84
நாற்றுமேடை நுகர்வு	-	354,543.40	354,543.40	924,940.36
கட்டிட பராமரிப்பு	-	649,290.80	649,290.80	1,175,391.44
போக்குவரத்து	994,719.38	305,112.60	1,299,831.98	1,893,968.69
பணிக்கொடை	-	2,303,206.08	2,303,206.08	6,840,135.92
கட்டிட தேயமானம்	-	609,632.19	609,632.19	597,108.28
வாகன தேயமானம்	-	515,528.00	515,528.00	515,528.00
நாற்றுமேடை பராமரிப்பு	-	1,947,640.44	1,947,640.44	2,758,972.46
வங்கிக் கட்டணங்கள்	9,960.00	50,000.00	59,960.00	59,500.00
காசு கையாளல் செலவு	334,490.74	677,374.11	1,011,864.85	1,272,519.34
வீதங்கள்	39,118.55	-	39,118.55	29,366.44
நீரிடல்	86,065.68	89,146.34	175,212.02	339,116.01
அலுவலக உபகரணங்கள் பராமரிப்பு	160,762.36	210,195.66	370,958.02	310,995.71
அலுவலக உபகரணங்களினதும் தளபாடங்களினதும் தேய்வு	-	726,235.02	726,235.02	442,343.72
இயந்திரங்களின் தேய்வு	-	37,500.00	37,500.00	37,500.00
பொலி பைகள் நிரப்பல்	-	230,218.50	230,218.50	3,534,556.60
தொலைபேசி கட்டணம்	67,174.34	757,705.30	824,879.64	918,132.86
செய்தித் தாள்கள்	12,630.00	-	12,630.00	75,975.60
பத்திரிகை விளம்பரங்கள்	-	-	-	176,727.00
பொழுதுபோக்கு	-	-	-	19,870.00
ஏனைய கொடுப்பனவுகள்	-	-	-	1,221,010.45
வீத வரி	-	-	-	18,568.21
விதைத் தெரிவு - கப்/புற	142,259.32	-	142,259.32	2,559,621.20
பாதுகாப்பு செலவுகள்	236,075.00	-	236,075.00	253,000.00
சுமை மற்றும் சுமையற்ற	-	5,331.20	5,331.20	136,241.10
L.R.C. வரி	-	328,420.00	328,420.00	278,500.00
உட்பயிர்	-	1,189,423.24	1,189,423.24	595,961.30
காப்புறுதி	-	15,994.76	15,994.76	-
நர்வாய்க்கால் தேயமானம்	-	553,266.19	553,266.19	10,141.11
வேலிகளின் தேயமானம்	-	311,558.15	311,558.15	518,527.31
மிருகத் திட்ட செலவுகள்	-	6,536.80	6,536.80	299,099.06
நாற்று மேடை உள்ளிளைச்சல் செலவுகள்	-	81,974.55	81,974.55	219,864.50
பயிர்ச்செய்கைச் செலவுகள்	-	-	-	3,250.00
பணிக்கொடை ஒதுக்கம்	-	-	-	-
விதை விற்பனைக்கான ஊக்குவிப்பு	-	21,590.50	21,590.50	27,914.00
போக்குவரத்துச் செலவு - கப்/புறவர்	-	329,085.00	329,085.00	4,398,249.63
விதை விலைப்படடியல் கட்டணம்	-	-	-	-
விதை பொலிப்பைகள் செலவு	-	6,683,338.55	6,683,338.55	11,650,224.11
நலனோம்பு	38,120.00	402,532.00	440,652.00	337,151.00
மொத்தம்	33,203,511.30	102,299,428.88	135,502,940.18	164,010,137.83
நடப்பு வருடத்திற்கான இலாபம்	- 29,326,692.05	21,401,054.96	- 7,925,637.09	32,827,453.13



2015 டிசம்பர் 31 ந் திகதியிலான கணக்கின் குறிப்பு
குறிப்பு - 24

**தென்னைப் பயிர்ச்செய்கைச் சபை
பல்வேறு வருமானங்கள்**

	2015 ரூ	2015 ரூ	2015 ரூ	2014 ரூ
	தலைமை அலுவலகம்	பிரதேச அலுவலகம்	மொத்தம்	மொத்தம்
இரசாயண விற்பனை	-	1,723,470.50	1,723,470.50	-
ஊழியர் கடன் வட்டி	770,992.64	-	770,992.64	998,082.86
வாடகை வருமானம்	20,941.67	-	20,941.67	16,295.51
பல்வேறு வருமானம்	1,543,164.02	109,640.50	1,652,804.52	2,111,239.52
அஞ்சல் வருமானம்	145,475.00	66,720.00	212,195.00	76,100.00
நிலையாண வைப்பு வருமானம் Fixed De	1,487,155.74	-	1,487,155.74	1,487,155.74
போக்குவரத்து வருமானம்	304,585.31	8,577.00	313,162.31	281,090.38
காப்புறுதி வருமானம்	1,175,699.89	-	1,175,699.89	358,900.21
மெதமுலன் T./C. வருமானம்	-	-	-	13,500.00
கட்டுகெலியாவ C/B வருமானம்	373,500.00	146,410.00	519,910.00	215,750.00
தேய்மானத்தின் மூலதன வருமானம்	25,791,480.10	-	25,791,480.10	13,987,376.50
கேள்வி வைப்பு வருமானம்	629,200.00	-	629,200.00	-
வாகன விபத்து பெறுவனவு வருமானம்	68,227.08	-	68,227.08	-
டயலொக் தொலைபேசி கட்டண பெறு	2,139,622.37	-	2,139,622.37	-
நிவாரண வருமானம்	426,190.00	-	426,190.00	-
மொத்தம்	34,876,233.82	2,054,818.00	36,931,051.82	19,545,490.72

2015 டிசம்பர் 31 ந் திகதியிலான கணக்கின் குறிப்பு
குறிப்பு - 25

**தென்னைப் பயிர்ச்செய்கைச் சபை
'E' விற்பனை இலாபம் (நிலையாண சொத்துக்கள்)**

	2015 ரூ	2014 ரூ
பொதுப் பேரேடு வருமானம்		
உபகரணங்களினதும் பொருத்துகையினதும் விற்பனை	309,575.00	188,755.00
திரட்டிய தேய்மானம்	3,214,208.50	1,136,343.49
மோட்டார் சைக்கிள் விற்பனை	8,500.00	84,541.55
திரட்டிய தேய்மானம்	63,499.00	355,952.50
	3,595,782.50	1,765,592.54
கழி :		
கொள்வனவுச் செலவு		
உபகரணங்களும் பொருத்திகளும்	3,214,834.50	1,114,637.78
மோட்டார் சைக்கிள்கள்	63,500.00	355,954.50
செலவுகள்	16,970.00	-
	3,295,304.50	1,470,592.28
இலாபம்	300,478.00	295,000.26



2015 டிசம்பர் 31 ந் திகதியிலான கணக்கின் குறிப்பு
Note - 27

31.12.2015 இல முடிவடைந்த வருடத்திற்கான இலாப நடடக கணக்கு

வருமானம்	2015	2014	
	ரூ	ரூ	
தேங்காய்கள் வருமானம்	130,017,150.65	99,157,590.05	
கொப்பரா வருமானம்	15,551,794.27	13,778,869.82	
நாற்றுமேடை வருமானம்	109,474,241.58	121,317,353.43	
விதைகள்	28,666,687.55	90,739,418.87	
உற்பத்தி செய்யப்பட்ட தேங்காய்கள்	1,804,897.25	3,393,318.85	
நெல் ருமானம்	1,355,118.50	830,677.50	
உள்விளைச்சல்	883,211.14	634,890.06	
எருமைகள் & Cattle	5,977,537.80	7,714,170.70	
சுறி விதைகள் வருமானம்	376,959.51	-	
கோழிகள் திட்டம்	1,351,052.00	1,828,145.87	
தும்பு துகள்கள் வருமானம்	67,710.00	-	
கஜா	32,025.00	-	
பல்வேறு வருமானம்	2,147,788.56	772,331.33	
இறப்பர்வருமானம்	320,282.72	433,451.18	
வட்டி வருமானம் - r.L.was	-	1,574,403.61	
சட்டக கட்டணங்கள்	-	15,000.00	
வட்டி வருமானம் (கடன்கள்)	80,476.21	72,569.74	
செம்மறி ஆட்டு விற்பனை	-	509,210.00	
கப்பாருபாய விற்பனை நிலைய வருமானம்	2,287,487.27	11,458,453.82	
கப்பாருபாய விற்பனை நிலைய வாடகை	140,000.00	298,709.67	
பெணனை சுற்றுலா வருமானம்	530,888.00	1,003,610.50	
ஆடுகள் விற்பனை	-	853,501.00	
சேதன உரங்கள் வருமானம்	-	-	
தென்னை வருமானம்	687,097.50	134,871.50	
லொரி வருமானம்	-	1,073,940.00	
தும்புத் திட்டம் வருமானம்	503,574.90	1,255,111.52	
விடுதி பங்களா வருமானம்	2,794,297.00	2,198,538.00	
விதை போக்குவரத்து வருமானம்	16,380.00	-	
மீன் வருமானம்	2,100.00	-	
தலைமை அலுவலக கட்டுப்பாட்டு வருமானம்	-	6,655,502.00	
காப்புறுதி வருமானம்	-	169,326.72	
	305,068,757.41	169,326.72	367,872,965.74
ஆரம்ப இருப்பு			
தேங்காய்கள்	14,392,164.68	13,019,447.01	
நாற்றுக்கள்	115,152,737.44	78,487,719.80	
எருமைகள்	19,865,583.00	20,733,890.00	
இறப்பர்	201,395.00	63,561.20	
செம்மறி ஆடுகள்	1,869,450.00	429,835.00	
கப்பாரு கடை இருப்பு	1,345,265.91	1,560,491.53	
ஆடுகள்	631,980.00	1,065,610.00	
கோழிகள்	289,125.00	85,131.50	
உரங்கள்	3,928,407.59	-	
வாத்துக்கள்	-	52,500.00	
	157,676,108.62	115,498,186.04	
இறுதி இருப்பு			
தேங்காய்கள்	19,415,056.50	14,392,164.68	
நாற்றுக்கள்	5,877,345.00	115,152,737.44	
எருமைகள்	18,333,655.00	19,865,583.00	
செம்மறி ஆடுகள் ஆடுகள்	1,419,975.00	1,869,450.00	
ஆடுகள்	1,681,875.00	631,980.00	
இறப்பர்	-	201,395.00	
கப்பாருபாய இருப்பு	2,924,037.78	1,345,265.91	
கொப்பரா	565,075.00	-	
கஜா	41,572.50	-	
பொலி பைகள்	144,971.96	-	
நெல்	156,022.50	-	
கோழிகள்	54,600.00	-	
உரங்கள்	7,045,666.19	3,928,407.59	
கோழிகள் / வாத்துக்கள்	-	289,125.00	
	57,659,852.43	157,676,108.62	
இருப்பு சீராக்ம்	-	100,016,256.19	42,177,922.58
மொத்த வருமானம்	205,052,501.22	205,052,501.22	410,050,888.32
கழி: செலவுகள்			
தென்னைப் பயிர்ச்செய்கை	79,831,247.84	90,081,040.54	
தேங்காய்கள் விற்பனைக் கட்டணம்	159,062.26	-	
நெல்	368,928.09	476,857.72	
உள்விளைச்சல்	1,519,058.95	1,092,215.81	
எருமைகள் ஆடுகள் திட்டம்	4,194,083.93	4,688,218.37	
கோழிகள்	1,098,135.94	1,937,957.45	
செம்மறி ஆடுகள்	406,067.69	363,374.61	
இறப்பர்	489,113.50	375,355.09	
வாத்துக்கள் செலவு	297,024.21	-	
தேனீ செலவு	1,950.00	-	
விதைச் செலவுகள்	228,261.60	-	
நாற்றுமேடைகள்	16,307,472.87	117,101,063.97	
களச் செலவுகள்	1,105,169.04	1,329,231.78	
விற்பனை நிலையம்	-	10,449,159.09	
பொப் கெட் இயந்திரம் பராமரிப்பு	1,832.50	-	
மீன் திட்ட செலவுகள்	6,600.00	-	



கப்துருபாய மேம்படுத்தல் செலவுகள்	709,056.22		681,690.21	
தென்னைச் செலவுகள்	4,362,020.40		137,570.96	
ஆடுகள் செலவுகள்	-	111,085,085.04	533,510.17	229,247,245.77
பணிக்கொடை ஒதுக்கம்	2,604,579.97		13,292,378.44	
கட்டிட தேய்மானம்	3,806,690.42		3,710,129.65	
வாகன தேய்மானம்	5,411,056.98		5,584,183.40	
இயந்திரங்களின் தேய்மானம்	1,507,139.23		1,504,951.38	
தளபடங்கள் மற்றும் பொருத்திகளின் தேய்மானம்	685,631.94		819,818.40	
கொங்றீட வேலிகளின் தேய்மானம்	413,816.89		299,004.23	
நீர்வாய்க்கால்களின் தேய்மானம்	643,864.59		811,016.46	
கருவிகள் மற்றும் உபகரணங்களின் தேய்மானம்	256,489.99		422,818.57	
அலுவலக உபகரணங்களின் தேய்மானம்	168,453.10			
கட்டிட பராமரிப்பு	36,080.00		1,159,744.38	
வாகன பராமரிப்பு	621,300.40		4,928,454.94	
நீர்வாய்க்கால் பராமரிப்பு	13,735.00			
வேலிகள் பராமரிப்பு			25,396.00	
நுகர்வுப் பொருட்கள்	867,374.70		881,016.84	
L.R.C வரி	531,489.00		531,489.00	
Devala வரி	950,000.00		-	
வங்கி கட்டணங்கள்	-		557.64	
இயந்திரச் செலவுகள்	1,037,700.25		1,024,472.69	
சில்லறைச் செலவுகள்	1,589,510.59		2,684,159.69	
லொறிச் செலவு	275,367.80		926,798.02	
சேதன திட்டம்	3,980.00		19,838.91	
கிலிரிசிட்யா செலவு	-		128,909.18	
எரிப்பொருள் செலவு	238,044.21		74,162.30	
கை மகரந்தச் சேர்க்கைக்கான செலவு	-		181,931.28	
செயற்கை பயிர்ச்செய்கை செலவு	-		136,437.00	
இரசாயணங்களின் கொள்வனவு	-		636,400.00	
தொழிலாளர் கொடுப்பனவுகள்	1,019,595.62		2,911,436.00	
முதிர்ந்த மரங்களின் விட்டுவிடுதல்கள்	3,679,604.43		3,160,266.48	
இழையம்	716,268.26		1,180,185.32	
காப்புறுதிச் செலவுகள்	652,658.59	27,730,431.96	-	47,035,956.20
தலைமை அலுவலக செலவுகள்				
சம்பளங்களும் கூலிகளும்	15,348,225.51		12,520,813.04	
பொதுச் செலவுகள்	599,189.54		6,655,502.00	
பயிற்சிச் செலவுகள்	608,766.32		440,712.56	
C.C.B. மருத்துவ நிதிச் செலவுகள்	14,914,393.00		14,359,269.81	
		31,470,574.37		33,976,297.41
கழி				
கழி - மொத்தச் செலவுகள்(அட்டவணையினைப் பார்க்க)		170,286,091.37		310,259,499.38
வருமான மேலதிக செலவுகள்		34,766,409.85		99,791,388.94



2015 டிசம்பர் 31-ந் திகதியிலான கணக்கின் குறிப்பு
குறிப்பு - 26 - 1

தென்னைப் பயிர்ச்செய்கைச் சபை
மாதிரி தென்னந் தோட்டங்களின் வேலைக் கணக்கு

உருப்படி	மதுமாய	போட்டிய	ரந்தவிய	நாகச்சோலை	சுர்டுவல்ட	லேவை	கொளர்	உட்கிவலி	முந்தல்	பாசிகுடா	ஊடுமாய்பர்	தர்மக்கேளி	தலைமை அலுவலகம்	மொத்தம்
வருமானம்	16,358,833.23	7,852,349.41	11,028,353.55	24,241,578.07	17,396,645.23	18,392,528.55	4,786,463.05	21,696,065.61	1,058,460.55	2,353,120.60	2,692,280.00	1,866,542.50	-	130,017,150.65
தொகையு வரமானம்	3,550,203.76	520,551.35	1,717,120.53	1,467,233.84	3,679,603.14	923,730.79	1,073,347.50	1,769,628.65	11,727.00	36,400.00	665,287.51	103,530.00	-	15,557,794.27
விநியோக வரமானம்	8,435,146.56	4,433,700.00	12,046,400.00	9,952,400.00	22,412,300.00	13,508,716.00	7,567,000.00	9,205,525.00	1,688,800.00	7,487,479.00	9,689,400.00	3,977,025.00	-	109,474,241.58
உட்கிவலி வரமானம்	164,324.36	166,471.00	22,322.25	89,179.00	1,25,966.00	3,680.00	3,547.50	44,202.00	46,895.00	87,851.00	1,25,073.00	3,700.00	-	893,211.14
தேவையின் உப உட்கிவலி வரமானம்	318,378.00	8,250.00	123,101.75	43,750.00	304,700.00	47,430.00	-	485,000.00	-	457,591.00	-	15,706.50	-	1,804,897.25
பெல் வரமானம்	2,317,789.25	-	198,690.50	596,930.00	312,095.00	239,854.00	-	1,590,069.40	-	625,119.00	-	1,355,116.50	-	22,866,607.55
விநியோக தேவையின் வரமானம்	2,381,954.08	-	3,033,614.50	11,948,033.70	1,744,610.90	4,685,740.50	2,413,514.00	-	-	-	-	-	-	-
வருமானம்	1,169,412.00	-	989,163.32	768,920.00	612,119.86	229,501.49	434,677.55	-	48,335.56	147,567.50	413,634.00	5,977,537.80	-	1,351,952.00
தேவையின் வரமானம்	-	-	-	-	200,789.95	-	-	-	-	42,223.00	-	-	-	67,710.00
தேவையின் வரமானம்	-	-	-	-	148,417.00	-	-	-	-	6,925.00	-	-	-	300,267.22
தேவையின் வரமானம்	-	-	-	-	60,785.00	-	-	-	-	530,886.00	-	-	-	530,886.00
தேவையின் வரமானம்	-	-	-	-	-	-	32,025.00	-	-	-	-	-	-	32,025.00
தேவையின் வரமானம்	-	-	-	-	-	-	-	-	-	-	-	-	-	80,476.21
தேவையின் வரமானம்	-	-	-	-	-	-	-	-	-	2,302,547.00	-	199,000.00	-	2,794,297.00
தேவையின் வரமானம்	-	-	-	-	246,089.00	-	-	-	-	-	-	-	-	503,574.90
தேவையின் வரமானம்	-	-	-	-	-	-	-	-	-	-	-	-	-	2,207,487.27
கட்டுப்பாடு விற்பனை நிலைய வட்டிக் வரமானம்	-	-	-	-	-	-	-	-	-	-	-	-	-	140,000.00
நாற்களை வாகனவரத்து வரமானம்	-	-	-	-	-	-	-	-	-	-	16,380.00	-	-	16,380.00
முனை திட்ட வரமானம்	-	-	-	-	-	-	-	687,097.50	-	-	-	-	-	687,097.50
பெல் வரமானம்	459,894.13	-	17,550.00	6,034.55	295,748.67	96,390.00	118,695.50	202,010.00	66,772.00	410,324.91	399,753.50	2,100.00	-	2,100.00
தேவையின் வரமானம்	37,182,390.44	14,074,928.73	29,349,792.30	48,172,008.28	47,530,698.94	38,243,591.63	16,423,998.10	36,009,217.09	2,990,996.11	14,925,917.91	6,247,893.00	92,776.21	-	305,066,917.41
தேவையின் வரமானம்	1,745,882.60	319,739.40	796,432.70	2,924,114.90	1,068,674.50	838,158.00	1,068,674.50	5,598,010.50	140,821.50	763,380.00	1,240,188.59	108,534.00	-	14,392,164.68
விநியோக தேவையின் வரமானம்	11,946,963.76	6,778,020.00	12,176,167.60	10,862,138.72	12,524,085.20	15,519,673.80	8,692,140.96	10,029,385.40	2,247,064.40	9,658,238.00	9,927,948.40	4,661,354.60	-	115,152,737.44
தேவையின் வரமானம்	5,446,525.00	-	3,161,676.00	3,394,200.00	2,693,994.00	1,658,670.00	1,295,465.00	247,515.00	-	1,298,940.00	566,660.00	-	-	19,865,503.00
தேவையின் வரமானம்	68,250.00	-	-	-	1,801,200.00	-	-	-	-	-	-	-	-	1,869,450.00
தேவையின் வரமானம்	-	-	-	-	-	-	-	-	-	-	-	-	-	637,980.00
தேவையின் வரமானம்	1,330,469.80	396,196.57	52,450.20	45,830.40	390,403.49	732,837.37	32,680.20	648,428.50	6,881.40	203,780.00	23,354.56	70,885.00	-	3,529,407.59
தேவையின் வரமானம்	145,125.00	-	-	-	-	-	-	-	-	144,000.00	-	-	-	289,125.00
தேவையின் வரமானம்	1,247,703.16	97,562.75	2,222,701.80	3,493,955.00	1,968,704.10	4,671,569.80	295,978.00	456,775.00	111,240.00	1,326,144.00	1,326,144.00	434,058.00	-	19,418,066.80
தேவையின் வரமானம்	21,934,919.42	7,795,893.72	16,188,866.50	17,448,272.02	17,170,530.69	18,936,338.97	10,327,190.26	16,519,319.40	2,494,967.30	12,069,247.00	11,757,749.54	4,835,823.80	-	5,877,345.00
தேவையின் வரமானம்	3,793,192.00	726,863.80	2,222,701.80	3,493,955.00	1,968,704.10	4,671,569.80	295,978.00	456,775.00	111,240.00	1,326,144.00	1,326,144.00	434,058.00	-	19,418,066.80
தேவையின் வரமானம்	-	-	540,816.00	183,206.00	-	461,034.00	1,186,300.00	306,250.00	66,800.00	153,375.00	35,850.00	-	-	565,076.00
தேவையின் வரமானம்	-	-	-	-	-	-	-	-	-	-	-	-	-	35,850.00
தேவையின் வரமானம்	99,000.00	132,300.00	-	1,174,725.00	1,320,975.00	-	-	-	-	374,850.00	-	-	-	3,101,860.00
தேவையின் வரமானம்	3,460,930.00	-	2,673,190.00	2,882,000.00	2,642,900.00	2,467,280.00	1,045,110.00	1,395,230.00	-	1,331,355.00	675,220.00	-	-	18,333,565.00
தேவையின் வரமானம்	608.44	-	-	-	5,194.00	-	-	-	-	-	-	-	-	41,572.50
தேவையின் வரமானம்	-	-	-	-	-	158,022.50	-	-	-	-	-	-	-	144,971.96
தேவையின் வரமானம்	2,796,074.00	127,662.80	823,611.20	1,432,044.44	1,105,647.47	691,331.29	19,530.00	1,639,154.71	-	295,704.00	318,827.73	189,940.00	-	7,045,666.19
தேவையின் வரமானம்	529,775.35	-	9,276,321.00	9,378,390.44	7,098,320.57	8,437,247.59	2,630,191.66	3,797,999.69	4,576,005.00	2,544,332.73	1,300,069.36	-	-	2,924,037.78
தேவையின் வரமானம்	11,295,338.83	6,809,736.84	9,926,546.50	7,871,881.56	10,672,210.12	10,499,091.38	7,696,988.60	12,751,909.69	2,194,987.30	7,493,216.81	3,532,817.44	-	-	87,659,852.43
தேவையின் வரமானம்	26,927,261.61	19,422,166.80	40,800,126.88	36,860,848.83	27,746,490.26	8,726,561.50	23,246,307.87	406,022.81	6,432,675.01	6,709,770.20	2,714,821.56	92,776.21	-	205,052,601.22
தேவையின் வரமானம்	9,660,059.34	4,410,961.43	9,603,037.65	10,019,638.89	10,610,938.89	10,205,255.18	4,160,795.50	10,432,617.68	370,317.42	4,903,821.14	1,378,128.06	-	-	79,831,247.84
தேவையின் வரமானம்	22,195.28	8,658.59	37,695.03	18,101.43	1,950.00	21,673.97	30,980.68	1,354.40	-	-	-	-	-	159,062.26
தேவையின் வரமானம்	229,261.60	-	7,871.43	305,414.43	4,087.49	-	-	-	-	24,807.55	26,787.19	-	-	368,928.09
தேவையின் வரமானம்	57,262.38	149,780.73	137,716.09	264,567.70	176,187.14	120,216.35	44,921.61	132,292.89	79,560.44	114,021.24	103,492.38	-	-	228,261.80
தேவையின் வரமானம்	-	-	-	-	-	-	-	-	-	-	-	-	-	1,519,068.96



நர்மதங்கள்	727,71,027	767,371,94	2,664,657.12	977,923.26	2,030,506.86	3,010,702.76	1,586,244.45	1,659,246.28	36,938.00	616,883.82	535,091.07	1,692,198.04	16,307,472.87
கோட்டுகள்													4,382,020.40
சேலர்கள் திட்டம்	922,174.34	32,261.52	36,586.13	263,904.77	127,027.90			155,471.36		4,206,549.04			1,098,135.94
வந்துகடன் செலவு	26,014.00		675,950.29	586,414.73	232,424.08	711,714.74	106,155.97	90,620.54		109,901.40			406,067.69
பணவசூலிப்புகள் செலவு	1,370,754.54				463,316.38					187,888.84	28,268.00		297,024.21
இழப்புகள்		489,113.50											4,194,083.93
பொது செட் இயந்திர பராமரிப்பு		1,000.00										832.50	1,832.50
மின் திட்டச் செலவுகள்		204,396.26								853,263.78	47,549.00	6,600.00	6,600.00
கற்றுவலிடுதல் செலவுகள்													
கூட்டுப்பாய் பராமரிப்பு													
செலவுகள்	263,230.03	176,973.90						268,652.29					708,066.22
மேய்க்கொண்ட ஒதுக்கம்	1,033,212.09	451,008.42			789,946.22	1,011,800.49	843,324.18	680,144.60	37,183.35	825,909.16	432,064.50	1,692,200.07	12,893,143.14
முதிர்ந்த பயிர்கள் விட்டுவைப்புகள்	332,571.80	657,367.59			375,490.36	601,359.64	186,287.59	404,553.66	20,622.00	154,802.82	182,246.70	177,303.00	2,604,579.97
தலைமை அலுவலக சம்பளங்கள்	390,931.34	153,821.52			638,472.35	833,315.82	384,538.05	366,608.82		52,820.21	94,512.36	32,315.70	3,679,604.43
தொலைப்புகள்													16,348,225.51
வாழ்வானது													302,329.72
பொருத்தப்படுத்து		12,192.00											353,063.82
செலவாசல் செலவுகள்	32,140.37	106,440.45			36,626.72	15,010.00				18,417.27	7,000.00	187,959.74	43,796.00
C.C.B. மருத்துவ நிதிப் பங்களிப்பு				300.00									3,980.00
தொழில் செலவு													1,685,510.59
L.R.C. வரி		1,495.50								201,672.55			14,914,393.00
Devala வரி		27,059.00											716,288.26
நூற்று உருப்புகள்													275,357.80
ஊழியர் கொடுப்பனவு													531,489.00
ஊழியர் கொடுப்பனவு - அமைப்பு													960,000.00
பயிற்சி செலவுகள்													867,374.70
காப்புறுதிச் செலவுகள்													
நீர்வாய்க்கால் பராமரிப்பு													
வாகனங்கள் பராமரிப்பு													
வாகன உறுதிப்படுத்தல் செலவுகள்													
கூட்ட பராமரிப்புச் செலவுகள்													
மொத்தச் செலவு	15,736,168.86	6,333,789.51	15,584,062.64	14,701,195.88	16,431,203.69	16,937,959.43	7,825,678.88	14,295,857.65	573,720.17	11,233,420.89	6,426,502.20	5,394,274.49	170,286,091.37
வருமானத்தினை விட அதிக செலவு	10,189,092.76	931,492.28	3,838,094.16	25,798,930.80	20,429,646.16	10,809,430.82	900,862.62	8,992,490.32	167,697.36	4,800,746.88	717,332.00	2,879,462.83	34,766,409.85



2015 டிசம்பர் 31 ந் திகதியிலான கணக்கின் குறிப்பு
குறிப்பு - 28 - 1

**தென்னைப் பயிர்ச்செய்கைச் சபை
விரிவாக்கல் சேவைச் செலவுகள் - 2015**

	2015 ரூ	2015 ரூ	2015 ரூ	2014 ரூ
	தலைமை அலுவலகம்	பிரதேச அலுவலகம்	மொத்தம்	மொத்தம்
போக்குவரத்தும் வாழ்க்கைச் செலவும்				
தெ.அ.உ	-	10,404,019.73	10,404,019.73	11,774,299.18
கள உதவியாளர்	-	1,255,129.55	1,255,129.55	1,517,466.71
A.R.M. (ஆலோசனை)	-	612,543.60	612,543.60	431,241.30
சாரதிகள்	-	689,357.60	689,357.60	727,267.03
R.M. போக்குவரத்து	-	795,537.27	795,537.27	800,617.83
Cess செலவுகள்	5,692,425.51	3,593,465.45	9,285,890.96	14,013,663.90
தேசத்தின் மகுடம் செலவு	-	20,330.00	20,330.00	2,836,197.63
கப்ருக நகரம் செலவுகள்	-	-	-	68,341.50
அலுவலக வாடகை - தெ.அ.உ	-	3,384,127.75	3,384,127.75	3,051,720.70
ஆலோசனை சேவை	611,327.19	2,690,948.57	3,302,275.76	3,704,138.30
மயிர்க்கொட்டி இனப்பெருக்க செலவுகள்	-	1,265,153.72	1,265,153.72	2,499,848.69
கட்டுக்கெலியாவ செலவுகள்	48,226.00	367,044.87	415,270.87	185,558.28
மெதமுலன T.C. செலவுகள்	-	1,209,184.22	1,209,184.22	1,292,622.40
மொத்தம்	6,351,978.70	26,286,842.33	32,638,821.03	42,902,983.45

தென்னை



2015 டிசம்பர் 31 ந் திகதியிலான கணக்கின் குறிப்பு
குறிப்பு - 28 - 2

தென்னைப் பயிர்ச்செய்கைச் சபை பயிற்சி நிலையச் செலவுகள் - 2015

	2015 ரூ	2014 ரூ
சம்பளங்கள்	8,136,669.66	6,348,824.99
சேமலாபநிதிச் சபை பங்களிப்பு	1,220,359.10	952,323.96
E.T.F.	244,072.28	190,464.94
வழங்கல் - நுகர்வு	56,686.00	29,175.00
போக்குவரத்தும் வாழ்க்கைச் செலவும்	57,800.84	102,391.02
சில்லறைச் செலவுகள்	89,537.00	135,073.22
கட்டிட பராமரிப்பு	378,281.00	107,052.00
வாகனப் பராமரிப்பு	465,864.24	288,646.00
உபகரணங்கள் பராமரிப்பு	193,876.39	130,483.42
அஞ்சல் மற்றும் தொலைநகல்	20,610.00	19,385.00
பாதுகாப்பு	470,750.00	553,000.00
வங்கிக் கட்டணங்கள்	7,500.00	11,250.00
அமையக் கூலிகள்	522,214.98	478,082.21
செய்திப்பத்திரிகைகள் மற்றும் சஞ்சிகைகள் N	21,030.00	27,730.00
பயிற்சிச் செலவு	1,371,055.07	620,347.72
விரிவுரைக் கட்டணங்கள்	221,070.00	224,436.00
மின்சாரம்	408,452.34	472,318.16
களச் செலவுகள்	186,743.75	56,825.00
நலனோம்புச் செலவுகள்	2,900.00	19,000.00
தொலைபேசிக் கட்டணம்	88,855.62	105,976.27
எரிப்பொருள் Fuel	534,263.20	662,065.46
பயிற்சியாளர்களுக்கான கொடுப்பனவுகள்	1,907,684.42	2,082,964.22
மொத்தச் செலவுகள்	16,606,275.89	13,617,814.59
கழி :		
சில்லறை வருமானம்	124,183.03	1,052,172.61
வருமானத்தினை விட அதிகரித்த செலவு	16,482,092.86	12,565,641.98



2015 டிசம்பர் 31 ந் திகதியிலான கணக்கின் குறிப்பு
குறிப்பு- 29

தென்னைப் பயிர்ச்செய்கைச் சபை
கப்ருக திட்டம்
31.12.2015 இல் முடிவடைந்த வருடத்திற்கான செயற்பாட்டுக் கணக்கு

	2015 ரூ	2014 ரூ
வருமானம்		
அரசாங்க மானியத்தின் பங்களிப்பு	-	-
மீள் நிதியிடல் முதலீட்டு வட்டி வருமானம்	16,476,222.43	12,103,825.42
கடன் பிணை நிதி வட்டி வருமானம்	783,110.63	811,854.27
நிலையாண வைப்பு வட்டி	12,128,252.16	21,357,638.90
சேவை கட்டண வருமானம்	650,025.00	636,050.00
	30,037,610.22	34,909,368.59
கழி : வட்டி மீள்செலுத்துகை (கப்ருக)		
புதிய பயிர்ச்செய்கை	2,177,141.36	1,825,607.06
மீள் பயிர்ச்செய்கை	1,581,145.59	465,859.95
உள்விளைச்சல்கள்	4,470,752.34	2,062,642.07
புணர்வாழ்வு	2,609,666.88	1,557,435.02
நீர்வடிகாலமைப்பு	41,663.62	-
Mono பயிரிடல்	209,243.75	-
பாற்பண்ணை அபிவிருத்தி	384,284.15	-
இரத்துச் செய்யப்பட்ட காசோலைகள்	- 2,732.87	-
	11,471,164.82	5,911,544.10
	18,566,445.40	28,997,824.49
கழி : கடன் பிணையாள் சபை பங்களிப்பு		
	18,566,445.40	28,997,824.49
கழி செலவுகள்		
எழுதுப்பொருட்களும் நுகர்வும்	48,918.96	82,601.50
வங்கிக் கட்டணங்கள்	12,627.00	-
எரிப்பொருட்கள்	72,320.00	169,386.67
போக்குவரத்தும் வாழ்க்கைப்படியும்	1,151,082.82	830,832.32
அலுவலக உபகரணத் தேய்மானம்	-	1,128.00
வாகனப் பராமரிப்பு	2,060.00	79,786.00
அலுவலக உபகரணப் பராமரிப்பு	28,719.20	15,360.00
ஆலோசனைச் செலவுகள்	213,657.59	256,841.00
விளம்பரம்	3,000.00	6,500.00
கணனி மென்பொருள் உருவாக்கம்	40,000.00	40,000.00
	1,572,385.57	1,482,435.49
2015 ஆம் ஆண்டுக்கான மிகை / (குறை)	16,994,059.83	27,515,389.00

தென்னைப் பயிர்ச்செய்கைச் சபை



07. கண்காய்வதிபதியின் அறிக்கை



විගණකාධිපති දෙපාර්තමේන්තුව

கணக்காய்வாளர் தலைமை அதிபதி திணைக்களம்

AUDITOR GENERAL'S DEPARTMENT



මගේ අංකය
எனது இல.
My No. } பிஎல்ஏ/இ/சீசீபீ/1/15/1

ඔබේ අංකය
உமது இல.
Your No. } 2016 நவம்பர் 06

දිනය
திகதி
Date } 2016 நவம்பர் 06

தலைவர்,
தென்னை பயிர்ச்செய்கைச் சபை

தென்னை பயிர்ச்செய்கைச் சபையின் 2015 திசெம்பர் 31 இல் முடிவுற்ற ஆண்டிற்கான நிதிக்கூற்றுக்கள் மீது 1971 இன் 38 ஆம் இலக்க நிதி அதிகாரச்சட்டத்தின் 14(2)(சீ) பிரிவின் பிரகாரம் கணக்காய்வாளர் தலைமை அதிபதியின் அறிக்கை.

தென்னை பயிர்ச்செய்கைச் சபையின் 2015 திசெம்பர் 31 இல் உள்ளவாறான நிதி நிலைமைக்கூற்று மற்றும் அத்திகதியில் முடிவடைந்த ஆண்டிற்கான நிதிச் செயலாற்றல் கூற்று, தேறிய சொத்துக்களில் மாற்றங்கள் கூற்று, காசுப்பாய்ச்சல் கூற்று மற்றும் முக்கியமான கணக்கீட்டுக் கொள்கைகளினதும் ஏனைய விளக்கத் தகவல்களினதும் பொழிப்புக்களை உள்ளடக்கிய 2015 திசெம்பர் 31 இல் முடிவடைந்த ஆண்டிற்கான நிதிக்கூற்றுக்கள் 1971 இன் 38 ஆம் இலக்க நிதி அதிகாரச்சட்டத்தின் 13(1) ஆம் பிரிவு மற்றும் 1971 இன் 46 ஆம் இலக்க தெங்கு அபிவிருத்தி அதிகாரச்சட்டத்தின் 43 ஆம் பிரிவு என்பவற்றுடன் சேர்த்து வாசிக்கப்படும் இலங்கை சனநாயக சோசலிசக் குடியரசு அரசியலமைப்பின் 154(1) ஆம் உறுப்புரையிலுள்ள ஏற்பாடுகளுக்கு இணங்க எனது பணிப்பின் கீழ் கணக்காய்வு செய்யப்பட்டன. நிதி அதிகாரச்சட்டத்தின் 14(2)(சீ) பிரிவின் பிரகாரம் சபையின் ஆண்டறிக்கையுடன் பிரசுரிக்கப்பட வேண்டுமென நான் கருதும் எனது கருத்துரைகளும் அவதானிப்புக்களும் இந்த அறிக்கையில் காணப்படுகின்றன. நிதி அதிகாரச்சட்டத்தின் 13(7)(ஏ) பிரிவின் பிரகாரம் விரிவான அறிக்கையொன்று அதிகாரசபையின் தலைவருக்கு 2016 மே 23 ஆந் திகதி வழங்கப்பட்டது.

1.2 நிதிக்கூற்றுக்களுக்கான முகாமைத்துவத்தின் பொறுப்பு

இந்நிதிக்கூற்றுக்களை இலங்கை பொதுத்துறை கணக்கீட்டு நியமங்களிற்கு இணங்க தயாரித்து நியாயமாகச் சமர்ப்பித்தல் மற்றும் மோசடி அல்லது தவறுகளின் காரணமாக ஏற்படக்கூடிய பொருண்மையான பிறழ் கூற்றுக்களிலிருந்து விடுபட்ட நிதிக்கூற்றுக்களைத் தயாரிப்பதற்கு அவசியமானதென முகாமைத்துவம் நிர்ணயிக்கின்ற அத்தகைய உள்ளகக் கட்டுப்பாடுகள் என்பவற்றிற்கு முகாமைத்துவம் பொறுப்பாக உள்ளது.

දු.ක 306/72, පොල්දො පාර, වත්තමුල්ල, ශ්‍රී ලංකාව, - - இல. 306/72, பொல்துவ வீதி, பத்தமூலலை, இலங்கை. - No. 306/72, Polduwa Road, Battaramulla, Sri Lanka

+94-11-2887028-34 +94-11-2887223 oaggov@slt.net.lk www.auditorgeneral.gov.lk



1.3 கணக்காய்வாளரின் பொறுப்பு

எனது கணக்காய்வின் அடிப்படையில் நிதிக்கூற்றுக்களின் மீது அபிப்பிராயம் தெரிவிப்பது எனது பொறுப்பாகும். அதியுயர் கணக்காய்வு நிறுவனங்களின் சர்வதேச நியமங்களுக்கு ஒத்ததாக (ஐஎஸ்எஸ்ஏஐ 1000-1810) இலங்கை கணக்காய்வு நியமங்களுக்கு இணங்க எனது கணக்காய்வினை நான் மேற்கொண்டேன். ஒழுக்க நெறி வேண்டுகளுடன் நான் இணங்கி நடப்பதனையும் நிதிக்கூற்றுக்கள் பொருண்மையான பிறழ் கூற்றுக்கள் அற்றவையா என்பதற்கான நியாயமான உறுதிப்பாட்டைப் பெற்றுக்கொள்வதற்கு கணக்காய்வு திட்டமிட்டு மேற்கொள்ளப்படுவதனையும் இந்நியமங்கள் வேண்டுகின்றன.

நிதிக்கூற்றுக்களிலுள்ள தொகைகளினையும் வெளிப்படுத்தல்களையும் பற்றிய கணக்காய்வுச் சான்றுகளைப் பெற்றுக்கொள்வதற்கான செயற்பாட்டு நடைமுறைகளில் கணக்காய்வு ஈடுபடுகின்றது. மோசடி அல்லது தவறுகளின் காரணமாக நிதிக்கூற்றுக்களின் பொருண்மையான பிறழ் கூற்று ஆபத்தின் மதிப்பீட்டினை உள்ளடக்கும் கணக்காய்வாளரின் தீர்மானம் மீது தெரிவு செய்யப்பட்ட நடைமுறைகள் தங்கியுள்ளது. அந்த ஆபத்தினை மதிப்பீடு செய்கையில் சந்தர்ப்பத்திற்குப் பொருத்தமான கணக்காய்வு நடைமுறைகளை வடிவமைக்கும் வகையில் சபையின் நிதிக்கூற்றுக்களைத் தயாரித்தல் மற்றும் நியாயமாகச் சமர்ப்பித்தலுக்குரிய உள்ளகக் கட்டுப்பாடுகளை கணக்காய்வாளர் கருத்தில் கொள்கின்றாரேயன்றி சபையின் உள்ளகக் கட்டுப்பாடுகளின் வினைத்திறனின் மீது அபிப்பிராயம் தெரிவிக்கும் நோக்கத்திற்காக கருத்தில்கொள்ளவில்லை. முகாமைத்துவத்தினால் பயன்படுத்திய கணக்கீட்டுக் கொள்கைகளின் பொருத்தமான தன்மையினையும் முகாமைத்துவத்தால் மேற்கொண்ட கணக்கீட்டு மதிப்பீடுகளின் நியாயத் தன்மையினையும் மதிப்பாய்வு செய்தல் அத்துடன் நிதிக்கூற்றுக்களின் ஒட்டுமொத்த சமர்ப்பித்தலினை மதிப்பாய்வு செய்தல் என்பவற்றினையும் கணக்காய்வு உள்ளடக்கியுள்ளது. 1971 இன் 38 ஆம் இலக்க நிதி அதிகாரச்சட்டத்தின் 13 ஆம் பிரிவின் (3) மற்றும் (4) ஆம் உப பிரிவுகள் கணக்காய்வின் நோக்கெல்லையும் அளவையும் நிர்ணயிப்பதற்கான தற்றுணிவு அதிகாரத்தினை கணக்காய்வாளர் தலைமை அதிபதிக்கு வழங்குகின்றன.

எனது கணக்காய்வு அபிப்பிராயத்திற்கான அடிப்படையினை வழங்குவதற்கு போதியளவும் பொருத்தமானதுமான கணக்காய்வுச் சான்றுகளை நான் பெற்றுக்கொண்டுள்ளேன் என நான் நம்புகிறேன்.

1.4 முனைப்பழியுள்ள அபிப்பிராயத்திற்கான அடிப்படை

இந்த அறிக்கையின் 2.2 ஆம் பந்தியில் விபரிக்கப்பட்ட விடயங்களின் அடிப்படையில் எனது அபிப்பிராயம் முனைப்பழியுள்ளதாகக்கப்படுகின்றது.



2. நிதிக்கூற்றுக்கள்

2.1 முனைப்பழியுள்ள அபிப்பிராயம்

இந்த அறிக்கையின் 2.2 ஆம் பந்தியில் விபரிக்கப்பட்ட விடயங்களினால் ஏற்படும் தாக்கத்தினைத் தவிர, தென்னை பயிர்ச்செய்கைச் சபையின் 2015 திசெம்பர் 31 இல் உள்ளவாறான நிதி நிலைமையினையும் அத்திகதியில் முடிவடைந்த ஆண்டிற்கான அதனது நிதிசார் செயலாற்றலினையும் காசுப் பாய்ச்சலையும் இலங்கை பொதுத்துறைக் கணக்கீட்டு நியமங்களுக்கு இணங்க நிதிக்கூற்றுக்கள் உண்மையாகவும் நியாயமாகவும் பிரதிபலிக்கின்றன என்பது எனது அபிப்பிராயமாகும்.

2.2 நிதிக்கூற்றுக்கள் மீதான கருத்துரைகள்

2.2.1 இலங்கை பொதுத்துறைக் கணக்கீட்டு நியமம்

இலங்கை பொதுத்துறைக் கணக்கீட்டு நியமங்களுடன் இணங்காத சந்தர்ப்பங்கள் கீழே காண்பிக்கப்படுகின்றன.

(அ) இலங்கை பொதுத்துறை கணக்கீட்டு நியமம் 03

கணக்கீட்டு மதிப்பீடு வேறுபாடொன்றின் தாக்கம், அவ்வேறுபாடு இடம்பெற்ற காலப்பகுதியிலோ அல்லது எதிர்காலப்பகுதிகளுக்கோ தாக்கமளிக்குமாயின் அக்காலப்பகுதியிலேயே வருமானக்கூற்றில் உள்ளடக்கப்பட்டு எதிர்வரும் காலங்களில் இனங்காணப்பட வேண்டிய போதிலும், அதிகாரசபையினால் இனங்காணப்பட்ட கணக்கீட்டு மதிப்பீடுகளின் வேறுபாடுகள் ரூபா 30,501,342 தொகை பொது நிதியத்திற்கு சீராக்கப்பட்டிருந்தது.

(ஆ) இலங்கை பொதுத்துறை கணக்கீட்டு நியமம் 07

இலங்கை பொதுத்துறை கணக்கீட்டு நியமம் 07 இன் பிரகாரம் நடைமுறையல்லாச் சொத்துக்களுக்காக பயன்தரு ஆயுட்காலம் வருடாந்தம் மீளாய்வு செய்யப்படாததன் காரணமாக ரூபா 187,702,952 கிரயமான நிலையான சொத்துக்கள் முழுமையாக பெறுமானத்தேய்வு செய்யப்பட்டிருந்த போதிலும், தொடர்ந்தும் பயன்பாட்டிற்கு எடுக்கப்பட்டு வந்தன. அதன் பிரகாரம் மதிப்பீட்டு பிழைகள் இலங்கை பொதுத்துறை கணக்கீட்டு நியமம் 03 இன் பிரகாரம் திருத்தியமைப்பதற்கு நடவடிக்கை எடுக்கப்பட்டிருக்கவில்லை.



2.2.2 பெறவேண்டிய மற்றும் செலுத்த வேண்டிய கணக்குகள்

பின்வரும் அவதானிப்புக்கள் மேற்கொள்ளப்படுகின்றன.

(அ) வெலிகம இலை சுருளும் நோய் செயற்திட்டத்தின் கீழ் மூன்று மாவட்டங்களின் பிரதேச அலுவலகங்கள் மூலம் 2013 மற்றும் 2014 ஆம் ஆண்டுகளில் செலவிடப்பட்ட ரூபா 5,979,174 தொகை அமைச்சின் மூலம் மீளளிப்புச்செய்ய வேண்டிய போதிலும், 2015 திசம்பர் 31 ஆந் திகதி அளவிலும் மீள் நிரப்புவதற்கு சபை தவறியிருந்தது.

(ஆ) மஹாயாய மாதிரி தென்னந்தோப்பின் மூலம் கடன் அடிப்படையில் வழங்கப்பட்ட தேங்காய் மற்றும் நாற்றுத் தேங்காய் என்பவற்றிற்காக அறவிடப்பட வேண்டிய ரூபா 434,625 கூட்டுத்தொகை மீளாய்வாண்டின் திசம்பர் 31 ஆந் திகதி வரையிலும் அறவிடப்பட்டிருக்கவில்லை.

2.2.3 கணக்காய்விற்கான சான்றுகளின்மை

மீளாய்வாண்டில் சமர்ப்பிக்கப்பட்டிருந்த நிதிக்கூற்றுக்களின் பிரகாரம் ரூபா 308,843,920 கூட்டுத்தொகையான முதலீடு, ரூபா 30,660,114 கூட்டுத்தொகையான கடன்கொடுத்தோர் மீதிகள் மற்றும் ரூபா 64,464,577 கூட்டுத்தொகையான ஏனைய கடன்பட்டோர் மீதிகள் என்பவற்றை உறுதிப்படுத்துவதற்கு முதலீட்டுச் சான்றிதழ், மீதி உறுதிப்படுத்தல்கள் மற்றும் காலப்பகுப்பாய்வு என்பன சமர்ப்பிக்கப்பட்டிருக்க வில்லை.

2.3 சட்டங்கள், விதிகள், பிரமாணங்கள் மற்றும் முகாமைத்துவத் தீர்மானங்கள் என்பவற்றுடன் இணங்காமை

பின்வரும் சட்டங்கள், விதிகள் மற்றும் பிரமாணங்கள் என்பவற்றுடன் இணங்காமைகள் அவதானிக்கப்பட்டன.

சட்டங்கள், விதிகள், பிரமாணங்கள்
மற்றும் முகாமைத்துவத்
தீர்மானங்களுடனான தொடர்பு

இணங்காமை

(அ) இலங்கை சனநாயக சோசலிசக் குடியரசின் தாபன விதிக்கோவை VII ஆம் அத்தியாயத்தின் 12.2.3 ஆம் பிரிவு

பதில் கடமை சம்பளத்தைப் பெறுவதற்கு உரித்துப் பெறும் பதவிகள் முழுநேர காலப்பகுதிக்குரியதாக இருந்தும் அண்மையில் முழு நேர உத்தியோகத்தரொருவரை நியமிப்பதற்கு கருத்திற்கொள்ளக் கூடிய பதவியொன்றாக இருக்க



5



தென்னைப் பயிர்ச்செய்கைச் சபை
கனகசபை நகரம் ஆற்காடு
Auditor General's Department

வேண்டிய போதிலும், 16 உத்தியோகத்தர்கள் பதில் கடமைக்காக ஆட்சேர்க்கப்பட்டிருந்ததுடன், அவர்களின் பதில் கடமை காலஎல்லை 02 மாதங்கள் முதல் 104 மாதங்கள் வரையான வீச்சில் காணப்பட்டன.

(ஆ) இலங்கை ஜனநாயக சோஷலிசக் குடியரசின் நிதிப் பிரமாணம்

(i) நிதிப் பிரமாணம் 104, 156

மஹாயாய மாதிரி தென்னந்தோப்பிற்குரிய அலுவலகத்தில் 2015 நவம்பர் 12 ஆந் திகதி மேற்கொள்ளப்பட்ட பெளதீக காசுப் பரிசோதனையின் போது ரூபா 14,250 ஆன பற்றாக்குறையொன்றும் மஹாயாய கப்துருபாய விற்பனை நிலையத்தில் 2015 சனவரி 10 ஆந் திகதி காணாமல் போன ரூபா 23,013 தொகை தொடர்பாகவும் நிதிப்பிரமாணத்தின் பிரகாரம் நடவடிக்கை எடுக்கப்பட்டிருக்கவில்லை.

(ii) நிதிப் பிரமாணம் 137, 138, 245, 257

ரூபா 84,078,945 கூட்டுத்தொகையான மூலதனக் கொடுப்பனவுகளுக்கிரிய கொடுப்பனவு உறுதிச் சீட்டுகளுக்காக அங்கீகாரத்தை வழங்காமலும் ரூபா 666,450 கூட்டுத்தொகையான கொடுப்பனவு உறுதிச்சீட்டுகளுக்காக சான்றுறுதிப்படுத்தாமலும் கொடுப்பனவு மேற்கொள்ளப்பட்டிருந்தன.

(iii) நிதிப் பிரமாணம் 371(2)

வழங்கப்பட்ட முற்பணம், செயற்பாடு நிறைவு பெற்றவுடன் தீர்க்கப்பட வேண்டிய போதிலும், மீளாய்வாண்டின் போது வழங்கப்பட்ட ரூபா 4,986,697 கூட்டுத்தொகையான முற்பணம் மீளாய்வாண்டின் திசெம்பர் 31 ஆந் திகதி அளவிலும் தீர்க்கப்பட்டிருக்கவில்லை.

(இ) 2003 யூன் 02 ஆந் திகதிய பீசு/12 ஆம் இலக்க பொது முயற்சிகள் சுற்றறிக்கை 9.12 ஆம் பந்தி

பொதுத் திறைசேரியின் அங்கீகாரம் பெற்றுக் கொள்ளப்படாமல் சபையினால் பணிப்பாளர் சபைத் தீர்மானத்தின் அடிப்படையில் 2010 யூலை முதல்



6



தென்னைப் பயிர்ச்செய்கைச் சபை
வாங்கியவரின் துணை அறிவு நிலைக்காண
Auditor General's Department

மருத்துவ உதவி நிதியமொன்று ஆரம்பிக்கப்பட்டிருந்ததுடன், மீளாய்வாண்டினுள் மாத்திரம் மருத்துவ உதவியாக ரூபா 14,840,530 கொடுப்பனவு செய்யப்பட்டிருந்தது.

2.4 போதியளவான அதிகாரத்தினால் உறுதிப்படுத்தப்படாத கொடுக்கல் வாங்கல்கள்

பின்வரும் அவதானிப்புகள் மேற்கொள்ளப்படுகின்றன.

(அ) திறைசேரியின் அங்கீகாரமொன்று இல்லாமல் சபையினால் ரூபா 100,000 ஆரம்ப வைப்பொன்றாக கட்டுக நிதியம் என்ற பெயரில் நடைமுறைக் கணக்கொன்று திறக்கப்பட்டிருந்ததுடன், அந்நிதியத்திற்கு தென்னை ஆராய்ச்சி நிறுவகம் மற்றும் தென்னை அபிவிருத்தி அதிகாரசபையால் ரூபா 10,000,000 பணம் வழங்கப்பட்டிருந்தன. அந்நிதியத்திலிருந்து ரூபா 20,100,000 கூட்டுமொத்தம் திறைசேரியின் அங்கீகாரமொன்று இல்லாமல் 2011 ஆம் ஆண்டில் முதலீடு செய்யப்பட்டிருந்ததுடன், அதற்காக ரூபா 8,563,474 ஆன வட்டி வருமானமொன்று மீளாய்வாண்டின் திசெம்பர் 31 ஆந் திகதி வரை கிடைக்கப் பெற்றிருந்தது.

(ஆ) மீளாய்வாண்டில் திறைசேரியின் அங்கீகாரமொன்று இல்லாமல் 2013 ஆம் ஆண்டிற்காக ரூபா 3,959,085 ஆன ஊக்குவிப்புப் படிக்கல் தென்னை பயிர்ச்செய்கை சபையின் தோட்டக் கட்டுப்பாட்டுச் சேவையின் ஊழியர்களுக்கும் பதவியணியினருக்கும் கொடுப்பனவு செய்யப்பட்டிருந்தது.

3. நிதி மீளாய்வு

3.1 நிதி விளைவுகள்

சமர்ப்பிக்கப்பட்ட நிதிக்கூற்றுக்களின் பிரகாரம் மீளாய்வாண்டின் நிதி விளைவுகள் ரூபா 36,341,560 பற்றாக்குறையாக இருந்ததுடன், அதற்கு எதிராக முன்னைய ஆண்டின் மிகை ரூபா 34,890,412 ஆக இருந்தமையால் முன்னைய ஆண்டிற்கு ஒப்பாக மீளாய்வாண்டின் நிதி விளைவுகளில் ரூபா 71,231,972 தொகையான வீழ்ச்சி அவதானிக்கப்பட்டது. 2015 ஆம் ஆண்டில் திவிநெகும் நிகழ்ச்சித்திட்டம் செயற்படுத்தப்படாமல், நாற்றுமேடை பிரிவின் மிகை, பற்றாக்குறையொன்று வரை மாறியிருந்தமை மற்றும் செயற்பாட்டு செலவினம் ரூபா 71,860,106 ஆல் அதிகரித்தமை மேற்குறித்த வீழ்ச்சிக்கு பிரதானமாக தாக்கமளித்திருந்தன.

மீளாய்வாண்டு மற்றும் முன்னைய 4 ஆண்டுகளின் நிதி விளைவுகளை பகுப்பாய்வு செய்த போது 2011, 2013, 2014 ஆம் ஆண்டுகளில் நிதி மிகையொன்று காணப்பட்டது.



போதிலும், 2012 மற்றும் 2015 ஆம் ஆண்டுகளில் நிதி பற்றாக்குறையொன்று ஏற்பட்டிருந்தது. ஊழியர் ஊதியம், அரசு வரி மற்றும் நடைமுறையல்லாச் சொத்துக்களுக்கான பெறுமானத்தேய்வு என்பன கருத்திற் கொள்ளப்பட்டதன் பின்னர் சபையின் பங்களிப்பு 2012 ஆம் ஆண்டிலிருந்து 2014 ஆம் ஆண்டு வரை படிப்படியாக அதிகரித்திருந்த போதிலும், 2015 ஆம் ஆண்டின் போது அது குறைவடைந்திருந்தது.

3.2 நிறுவனத்திற்கு எதிராக அல்லது நிறுவனத்தினால் ஆரம்பிக்கப்பட்டுள்ள சட்ட விடயங்கள்

14 நபர்களினால் ரூபா 10,100,000 கூட்டுத்தொகையான இழப்பீடு கோரி சபைக்கு எதிராக நீதிமன்றங்களில் 07 வழக்குகள் தொடரப்பட்டிருந்ததுடன் சபையினால் வெளிநிறுவனங்கள் மற்றும் இரண்டு நபர்களுக்கு எதிராக ரூபா 250,100 கூட்டுத்தொகையான நட்பு கோரி நீதிமன்றத்தில் வழக்கொன்றும் தொடரப்பட்டிருந்தது.

4. செயற்பாட்டு மீளாய்வு

4.1 செயலாற்றல்

1971 இன் 46 ஆம் இலக்க தெங்கு அபிவிருத்தி அதிகாரச்சட்டத்தின் பிரகாரம் நோக்கங்கள் பின்வருமாறு இருந்தன.

- தென்னை பயிரிடக்கூடிய காணிகளில் விளைச்சலை அதிகரித்தல் மற்றும் மேம்படுத்துவதில் ஒத்துழைப்பு வழங்குதல், காணிகளில் தென்னை பயிர்ச்செய்கை மற்றும் அவற்றைப் பயிரிடுவதை மேம்படுத்துவதற்கும் முறைப்படுத்துவதற்கும் ஒத்துழைத்தல், (புற்கள் உட்பட) ஏனைய பயிர்ச்செய்கையுடன் உப பயிராக பயிரிடுவதற்கு பொருத்தமான தென்னை பயிரிடக்கூடிய காணிகளைத் தெரிவுசெய்தல் மற்றும் அக்காணிகளில் உப பயிர்ச்செய்கை நடைமுறைகளை மேம்படுத்துதல், வழிநடாத்துதல், பராமரித்தலும் பேணிச் செல்வதற்கும் ஒத்துழைத்தலும்.
- தென்னை பயிர் செய்யப்பட்ட காணிகளில் கால்நடை கட்டுப்பாட்டை மேம்படுத்துதல், முறைப்படுத்துதல், அதற்கு உதவியளித்தல் மற்றும் அதில் ஈடுபடல், தென்னை மற்றும் ஏனைய பயிர்ச்செய்கை தொடர்பாக முறையான பயிர் முறைமையை தெளிவுபடுத்துதல், பிரபல்யப்படுத்துதல், மேம்படுத்துதல், வழிநடாத்துதல் தேங்காய் உற்பத்தி செய்தல், உற்பத்தி செய்வதற்காக உதவியளித்தல், அதனை மேம்படுத்துவதனை முறைப்படுத்துதல், தெங்கு உற்பத்தி தயாரிப்புக்களில் புதிய வடிவமைப்பு முறைகளை மேம்படுத்துதல்.



- தெங்கு உற்பத்தி கைத்தொழில் நிறுவனங்களின் நவீனமயப்படுத்தும் நடவடிக்கைகளை மேம்படுத்துதல் மற்றும் செயற்படுத்துதல், அந்நிறுவனங்களின் செயற்திறனை மேம்படுத்துதற்கு உதவி புரிதல் மற்றும் விரிவாக்கல் ஊழியர்களுக்கு பயிற்சியளித்தல், தெங்கு கைத்தொழில் தொடர்பான தேர்ச்சி தன்மையிலான அனைத்து விடயங்கள் தொடர்பாக வழிகாட்டுதல், ஆலோசனை வழங்குதல் மற்றும் தென்னை பெருந்தோட்டம் தொடர்பான மற்றும் தெங்கு உற்பத்தி கைத்தொழிலும் வியாபாரத்திலும் ஈடுபட்டுள்ள நிறுவனங்கள் தொடர்பாக கட்டுப்படுத்துதல் மற்றும் உரித்தில் கூட்டுறவினையும் கூட்டுமொத்தமான முறைமையில் மேம்படுத்துதல்.

மேற்குறித்த நோக்கங்களை நிறைவேற்றுவது தொடர்பாக பின்வரும் அவதானிப்புகள் மேற்கொள்ளப்படுகின்றன.

(அ) திருத்திய செயல்நடவடிக்கைத் திட்டத்தின் பிரகாரம் 14 செயற்பாடுகளின் செயன்முன்னேற்றம் 0 சதவீதத்திலிருந்து 60 சதவீதம் வரையான குறைந்த மட்டத்தில் இருந்தமை அவதானிக்கப்பட்டது.

(ஆ) மாதிரித் தென்னந் தோப்பு பரிசோதனை

சபைக்குச் சொந்தமான 12 மாதிரி தென்னந் தோட்டங்கள் காணப்பட்டதுடன், 2015 ஆம் ஆண்டின் போது அம்மாதிரி தென்னந் தோட்டங்களின் செயன் முன்னேற்றத்தைப் பரீட்சித்த போது பின்வரும் அவதானிப்புகள் மேற்கொள்ளப்படுகின்றன.



வளங்களுடன் கூடியதாக இருப்பதுடன், அதன் பிரகாரம் குறைந்தது ஆண்டொன்றிற்கு ஏக்கரொன்றிலிருந்து 4,000 தேங்காய்களுக்கு மேற்பட்ட அளவு பெற்றுக்கொள்ளக்கூடிய மட்டத்தில் காணப்பட்டன. சபைக்குச் சொந்தமான 12 தென்னந் தோட்டங்களில் 03 தோட்டங்களில் மாத்திரம் அம்மட்டம் அடைந்து கொள்ளப்பட்டிருந்ததுடன், எஞ்சிய 09 தோட்டங்களில் ஆண்டொன்றிற்கு ஏக்கரொன்றில் 1,119 முதல் 3,788 தேங்காய்களுக்கு இடைப்பட்ட அளவில் காணப்பட்டன.

(iii) தென்னை பயிர்ச்செய்கை சபைக்குச் சொந்தமாக 12 தென்னந் தோட்டங்கள் காணப்படுவதுடன், மொத்தக் காணியின் அளவு 3,942 ஏக்கர்களாக இருந்தன. 103,417 தென்னை மரங்கள் காணப்பட்ட போதிலும், விதை தேங்காய் பெற்றுக்கொள்வதற்காக மீளாய்வாண்டில் தெரிவுசெய்யப்பட்ட உயர்வகை மரங்களின் எண்ணிக்கை 12,280 ஆக இருந்தது. கடந்த 5 போகங்களில் பெற்றுக்கொண்ட விதைகளில் தென்னை பயிர்ச்செய்கை சபையிடமிருந்து பெற்றுக்கொள்ளப்பட்ட கூடிய விதைகளின் அளவு 34 சதவீதமாக இருந்ததுடன், கடைசி இரண்டு போகங்களிலும், 17 சதவீதமான விதைகள் பெற்றுக்கொள்ளப்பட்டிருந்தன. இதன் பிரகாரம் கடந்த 5 போகங்களில் தென்னை பயிர்ச்செய்கை சபையிடமிருந்து பெற்றுக்கொண்ட விதை தேங்காய்களின் எண்ணிக்கை படிப்படியாக குறைவடைந்திருந்தன.

(iv) தென்னை ஆராய்ச்சி நிறுவகத்தினால் 70 தோட்டங்கள் இறுதியாக தெரிவுசெய்யப்பட்ட உயர்தர தாவர வகைகளில் 69,367 தெரிவாக காலப்பகுப்பாய்வு பரீட்சிக்கப்பட்ட போது 31 தோட்டங்களில் 15 வருடங்களுக்கு முன்னர் தெரிவு 35,700 உம், 10 வருடங்கள் முதல் 15 வருடங்களுக்கு இடைப்பட்ட காலப்பகுதியில் 14,282 தெரிவுகளும் 5 வருடங்களுக்கு குறைந்த காலப்பகுதியின் போது உயர் மரங்களிலிருந்து 9 சதவீதம் அளவில் தெரிவுசெய்யப்பட்டிருந்தன. அதன் பிரகாரம் உயர் மரங்களின் தற்போதைய நிலைமை தொடர்பாக சபை பரீட்சித்து உயர் மர குழாமை நாளதுவரையாக்குவதற்கு மீளாய்வாண்டின் திசெம்பர் 31 ஆந் திகதி வரையிலும் நடவடிக்கை எடுக்கப்பட்டிருக்கவில்லை.

அவ்வாறே வருடக் கணக்காக உயர் தாவரங்களை தேர்ந்தெடுப்பதற்கு அடிப்படையாக கொண்ட நியதிகள் தற்போது காணப்படுவது தொடர்பாக ஆய்வொன்றை மேற்கொள்ளாமல் கூடுதலான விதை சதவீதமொன்று பெற்றுக்கொண்டு மாதிரி



தென்னை தோப்புகளுக்கு தேவையான நல்ல விதைகள் தேங்காய் பெற்றுக்கொள்ளும் இயலுமை தொடர்பாக கணக்காய்வின் போது திருப்தியடைய முடியாதிருந்தது.

- (v) வெலிகம தென்னை ஓலைகள் வெளிறல் மற்றும் அழுகுதல் நோய் காரணமாக வெலிகம நாற்றுமேடை 2009 ஆம் ஆண்டின் போது மூடப்பட்டதுடன், பின்னர் அந்நாற்றுமேடை வெலிகம நோய்க்கு தாக்குபிடிக்கும் பச்சை துந்திரா தேங்காய் இனத்தை உற்பத்தி செய்யும் நாற்றுமேடையொன்றாக பயன்படுத்தப்பட்டிருந்தது. எனினும் 2014 மற்றும் 2015 ஆம் ஆண்டுகளில் அவ்வாறான தேங்காய் வகை உற்பத்தி செய்யப்பட்டிருக்கவில்லை.

4.2 முகாமைத்துவ செயற்பாடுகள்

பின்வரும் அவதானிப்புக்கள் மேற்கொள்ளப்படுகின்றன.

- (அ) 2012 ஆம் ஆண்டின் பெரும்போகத்திற்காக மாத்திரம் விதை தேங்காய்களைப் பெற்றுக்கொள்ளும் போது அரசு நிறுவனங்களுக்கு தேங்காய் ஏலத்தில் தீர்மானிக்கும் உயர்ந்த விலைக்கு ரூபா 6 ஐ சேர்த்து செலுத்தமாறு அமைச்சு அங்கீகாரம் வழங்கியிருந்த போதிலும், அதனை அடிப்படையாகக் கொண்டு 2013 இன் சிறு போகத்திலிருந்து விதை தேங்காய்களுக்காக கொடுப்பனவு செய்யும் போது (தனியார் தோட்டங்களுடன்) ஏலத்தில் தீர்மானிக்கும் ஆகக்கூடிய விலைக்கு ரூபா 6 ஐ சேர்த்து கொடுப்பனவு செய்வதற்கு பொது முகாமையாரால் ஆலோசனை வழங்கப்பட்டிருந்தது. அதன் பிரகாரம் முறையான அதிகாரமின்றி விதை தேங்காய்களுக்காக கூடிய தொகையொன்று கொடுப்பனவு செய்த காரணத்தினால் சபையின் கடந்த 5 போகங்களில் ரூபா 104,510,862 தொகை கூடுதலாக செலுத்தப்பட்டிருந்தது.
- (ஆ) முந்தல், போப்பிட்டிய, பாசிக்குடா, பளை ஆகிய மாதிரி தேங்காய் தோப்புக்களில் 1,028 ஏக்கர் காணி அளவில் 14,873 தென்னை மரங்கள் அளவில் காணப்பட்ட போதிலும், உயர் நாற்றுக்களை தெரிவுசெய்வதற்கு சபை இதுவரை செயற்பட்டிருக்கவில்லை.
- (இ) விதை தேங்காய்கள் உரிய நாற்றுமேடைகளுக்கு தாமதமின்றி போக்குவரத்து செய்யப்பட வேண்டிய போதிலும், 2015 பெரும்போகத்தின்போது 10 சந்தர்ப்பங்களில் 195,845 தேங்காய்களைப் போக்குவரத்து செய்வதற்காக 28 நாட்கள் முதல் 70 நாட்கள் வரையான காலம் கடந்திருந்திருந்தமை அவதானிக்கப்பட்டதுடன், விதை தேங்காய் போக்குவரத்து செய்வதற்காக நீண்டகாலம் எடுக்கப்பட்டிருந்ததால் தெரிவு



செய்யப்பட்ட விதை தேங்காய் போக்குவரத்து செய்யப்பட்டதா என கணக்காய்விற்போது சிக்கல் வாய்ந்ததாக இருந்தது.

(ஈ) மீளாய்வாண்டிற்காக மூலதனச் செலவினத்தை செய்வதற்கு திறைசேரியிடமிருந்து ரூபா 456,550,000 தொகை சபைக்கு வழங்கப்பட்டிருந்ததுடன், அதில் ரூபா 151,494,567 தொகை மீண்டெழும் செலவினத்திற்காக செலவிடப்பட்டிருந்தது.

(உ) அவுஸ்திரேலியா கம்பனியொன்றின் இலங்கை முகவர் நிறுவனமொன்றான தனியார் கம்பனியொன்றிடமிருந்து சம்பளம் மற்றும் பேரேட்டுக் கணக்குகளுக்குரிய கணனி மென்பொருள் முறைமையொன்றின் சேவை பெற்றுக் கொள்ளப்பட்டிருந்த போதிலும், அம்முகவர் நிறுவனம் 2015 யூன் 24 ஆந் திகதி முதல் அதன் சேவையை நிறுத்தியிருந்ததால் அவுஸ்திரேலியா கம்பனியுடன் சபை நேரடியாக தொடர்புபட்டு உடன்படிக்கையொன்று கைச்சாத்திடப்படாமல் நடவடிக்கை எடுக்கப்பட்டிருந்தது. சேவைகளை பெற்றுக்கொள்வதற்காக முன்னைய ஆண்டிற்காக முகவராண்மைக்கு ரூபா 123,572 தொகை கொடுப்பனவு செய்யப்பட்டிருந்ததுடன், அதற்காக மீளாய்வாண்டிற்போது அவுஸ்திரேலியா கம்பனிக்கு ரூபா 292,745 தொகை கொடுப்பனவு செய்யப்பட்டிருந்தது. மேலும் அங்கத்தவர் கட்டணமாக மேலதிகமாக ரூபா 153,648 தொகை அவுஸ்திரேலியா கம்பனிக்கு செலுத்தப்பட்டிருந்தது.

(ஊ) ஆண்டின் இறுதியிற்போது கிரிந்திவல நாற்றுமேடையில் பறிக்கப்பட்ட 2209 தேங்காய்கள் மற்றும் 21,660 நல்லநிலையில் இல்லாத, நிராகரிக்கப்பட்ட தேங்காய்கள் காணப்பட்டதுடன் அத்தேங்காய்களை ஏலத்தில் விற்பனை செய்வதற்கு தாமதமின்றி நடவடிக்கை எடுக்கப்படாமையால் தேங்காய்கள் முளைத்திருந்ததுடன், நல்லநிலையில் இல்லாத நிராகரிக்கப்பட்ட தேங்காய்கள் பழுதடைந்து காணப்பட்டன. அதனால் சபைக்கு பெற்றுக்கொள்ளக்கூடியதாக இருந்த வருமானம் இழக்கப்பட்டிருந்தது.

(எ) 2014 செப்தம்பர் 30 ஆந் திகதி மஹாயாய மாதிரி தேங்காய் தோப்புகளில் தற்காலிகமாக களஞ்சியப்படுத்தப்பட்டிருந்த குழாய் நீர் பிரிவின் அகற்றப்பட்ட மோட்டார் வாகன பராமரிப்பு உபகரண இருப்புகள் தொடர்பாக 2015 மார்ச் மாதத்திற்போது மேற்கொள்ளப்பட்ட புலனாய்வு அறிக்கையின் பிரகாரம் 17 உருப்புகள் காணாமல் போயிருந்ததுடன், அது தொடர்பாக பரிசோதனையொன்று மேற்கொண்டு பொறுப்பு வாய்ந்த தரப்பினர் இனங்காணப்பட்டு உரிய பெறுமதியை அறவிடுவதற்கு கணக்காய்வு திகதியான 2016 யூன் 30 வரையிலும் நடவடிக்கை எடுக்கப்பட்டிருக்கவில்லை.



- (ஏ) கம்பஹா பிராந்திய அலுவலகத்தின் 2015 சிறு மற்றும் பெரும் போகங்களுக்குரிய சமூக நாற்றுமேடைகளுக்காக கம்பஹா மாவட்டத்தின் காணி உரிமையாளர்களின் 13 தோட்டங்களிலிருந்து 60,080 விதை தேங்காய்கள் பெற்றுக்கொள்ளப்பட்டிருந்த போதிலும், தென்னை ஆராய்ச்சி நிறுவகத்தினால் அக்காணிகளில் விதை தேங்காய் பெற்றுக்கொள்வதற்காக உயர் மர தெரிவொன்று இடம்பெறாமையால் விதை தேங்காய்களின் வினைத்திறன் தொடர்பாக கணக்காய்வின் போது திருப்தியடைய முடியாதிருந்தது.
- (ஐ) மாட்டுத் தொழுவம் நிர்மாணத்தின் மானிய விண்ணப்பதாரிகளின் காணிகளின் சட்டரீதியான உரித்தை உறுதிப்படுத்தாமல் 82 மாட்டுத் தொழுவங்களை நிர்மாணிப்பதற்கு 2012 ஆம் ஆண்டிலிருந்து 2014 ஆம் ஆண்டு வரை ரூபா 2,005,000 கூட்டுத்தொகையும், மீளாய்வாண்டின்போது ரூபா 735,000 தொகையும் மானியமாக வழங்கப்பட்டிருந்தன. மாட்டுத் தொழுவங்களுக்காக மானியம் வழங்கும்போது அதனைப் பெற்றுக்கொண்டதன் பின்னர் மாட்டு கட்டுப்பாட்டிற்காக எடுக்க வேண்டிய ஆகக்குறைந்த காலம் தொடர்பாக உடன்படிக்கை செய்யப்பட்ட நிபந்தனையொன்று காணப்படாமல் இருந்ததுடன், வழங்கப்பட்ட மானியங்கள் தொடர்பாக பின்தொடர் நடவடிக்கை மேற்கொள்ளப்பட்டமைக்கான சான்றுகள் கணக்காய்வின்போது வெளிப்படுத்தப்படவில்லை.

4.3 பதவியணியினர் நிருவாகம்

பின்வரும் அவதானிப்புக்கள் மேற்கொள்ளப்படுகின்றன.

- (அ) அங்கீகரிக்கப்பட்ட பதவியணியிக்கு புறம்பான பதவிகள் வகிக்கக்கூடிய வகையில் 05 தனிப்பட்ட பதவிகளுக்காக 05 உத்தியோகத்தர்கள் ஆட்சேர்க்கப்பட்டிருந்தனர்.
- (ஆ) 1971 இன் 46 ஆம் இலக்க தெங்கு அபிவிருத்தி அதிகாரச்சட்டத்தின் பிரகாரம் நியதிச்சட்ட ஏற்பாடுகள் மேற்கொள்ளப்படாதிருக்கையில் முகாமைத்துவ சேவைகள் திணைக்களத்தினால் அங்கீகரிக்கப்பட்டிருந்த பதவியணியினருக்கு புறம்பாக செயற்பாட்டு பணிப்பாளரொருவர் 2015 மார்ச் மாதத்திலிருந்து நியமிக்கப்பட்டிருந்ததுடன், அவருக்காக ரூபா 607,312 ஆன படியொன்று கொடுப்பனவு செய்யப்பட்டிருந்தது.



5. கணக்களிப்பொறுப்பு நல்லாளுகையும்

5.1 நிதிக்கூற்றுக்களைச் சமர்ப்பித்தல்

2003 யூன் 02 ஆந் திகதிய பீஈம/12 ஆம் இலக்க பொது முயற்சிகள் சுற்றறிக்கையின் 6.5.1 ஆம் பந்தியின் பிரகாரம் கணக்காண்டு முடிவடைந்து 60 நாட்களுக்குள் கணக்குகள் சமர்ப்பிக்கப்பட வேண்டிய போதிலும், சபையினால் கணக்குகள் 2016 மார்ச் 16 ஆந் திகதியே சமர்ப்பிக்கப்பட்டிருந்தன.

6. முறைமைகளும் கட்டுப்பாடுகளும்

கணக்காய்வின் போது அவதானிக்கப்பட்ட முறைமைகள் மற்றும் கட்டுப்பாட்டுக் குறைபாடுகள் அவ்வப்போது சபையின் தலைவரது கவனத்திற்குக் கொண்டு வரப்பட்டன. பின்வரும் கட்டுப்பாட்டுத் துறைகள் தொடர்பில் விசேட கவனம் கோரப்படுகின்றது.

முறைமைகளும் கட்டுப்பாட்டுத் துறைகளும்

அவதானிப்புக்கள்

(அ) கணக்கீடு

கணனி கணக்கீட்டு முறைமையின் பிரகாரம் நாள்துவரையாக்கப்பட்ட கணக்குகளை பேணிச் செல்லப்படாமை மற்றும் மாதிரி தென்னந் தோப்புக்களில் கணக்குகள் கணனி மயப்படுத்தப்படாமை.

(ஆ) பதவியணியினர் நிருவாகம்

ஆட்சேர்ப்பு நடைமுறை மற்றும் ஊழியர் எண்ணிக்கை அங்கீகரிக்கப்படாமை

(இ) நாற்றுமேடை மற்றும் தோட்ட முகாமைத்துவம்

நாற்றுமேடைகளின் செயற்திறனை அதிகரித்துக் கொள்ளாமை மற்றும் மாதிரி தென்னந் தோட்டங்களிலிருந்து விதை தேங்காய்களை பெற்றுக்கொள்வதை மேம்படுத்தாமை



(ஈ) மானியங்கள்
கொடுப்பனவு

மானியங்கள் கொடுப்பனவு செய்யப்பட்டதன் பின்னர் தொடர் நடவடிக்கை எடுக்காமை, தென்னங் கன்றுகள் வழங்கும்போது செயற்பாடு முழுவதும் ஒரே உத்தியோகத்தரால் நிறைவேற்றுவதால் மோசடிகள் இடம் பெறக்கூடிய சந்தர்ப்பங்கள் காணப்படுகின்றமை, கன்றுகளை விநியோகிக்கும் போது வெளிப்படையாக நடவடிக்கை எடுக்காமை

ஒப்பம்: எச்.எம்.காமினி விஜேசிங்ஹ
கணக்காய்வாளர் தலைமை அதிபதி



08. கணக்காய்வதிபதியின் அறிக்கை பற்றி தெளிவுப்படுத்தல்

கணக்காய்வதிபதியின் அறிக்கையினை தெளிவுப்படுத்தல்

தென்னைப் பயிர்ச்செய்கைச் சபையின் 2015.12.31 ந் திகதியுடன் முடிவடைந்த வருடத்திற்கான நிதிக்கூற்று சம்பந்தமாக 1971 இலக்கம் 38 உடைய நிதிச் சட்டத்தின் 14(2) சீ பிரிவின் பிரகாரம் கணக்காய்வதிபதியின் அறிக்கைக்கான பதில் அறிக்கை

2.2.1 இலங்கை அரசாங்க பிரிவின் கணக்கீட்டு அளவீடு

(அ) இலங்கை அரசாங்க பிரிவின் கணக்கீட்டு அளவீடு 03

கணக்காய்வு பிரிவினால் எடுத்துக் காட்டப்பட்ட விதத்தில் தொடர்ந்து வரும் வருடங்களில் சரிசெய்வதற்காக உரிய அலுவலர்களுக்கு தேவையான ஆலோசனை வழங்கப்பட்டுள்ளது.

(ஆ) இலங்கை அரசாங்க பிரிவின் கணக்கீட்டு அளவீடு 07

சபையின் அதிகளவான பெறுமதியிலான நடைமுறையல்லாத சொத்துக்கள் தீவு முழுவதும் அமைந்துள்ள தென்னைப் பயிர்ச்செய்கைச் சபைக்குரிய பல்வேறு இடங்களில் நிலைப்படுத்தப்பட்டுள்ளன. இதன் கீழ் வாகனங்கள், அலுவலக உபகரணங்கள், துறைரீதியிலான விவசாய உபகரணங்கள், இயந்திர உபகரணங்கள் போன்றன உள்ளடங்கும். இந்த சொத்துக்கள் கொள்வனவு செய்யப்பட்ட விலையின் கீழ் கணக்கிடப்பட்டு பல்வேறு விகிதத்திற்கிணங்க தேய்மானமிடப்பட்டு மொத்தப் பெறுமதியாக ரூபாய் விலையின் அடிப்படையில் புத்தகங்களில் உட்புகுத்தப்பட்ட சந்தர்ப்பங்கள் உள்ளன. இந்த சொத்துக்களின் மீள் பெறுமதியிடலுக்காக விசாலமான செலவினை மேற்கொள்ள வேண்டியேற்படும். அரசாங்கத்தின் திரட்டு நிதியினால் பெறப்படும் எல்லைப்படுத்தப்பட்ட ஒதுக்கீட்டினுள் இந்த சொத்துக்களின் மீள் மதிப்பிடுதல் சிக்கலானதாயுள்ளது. இந்த சொத்துக்களின் மீள் மதிப்பீடு செய்வதற்காக தேவையான ஒதுக்கீடு திறைசேரியினால் கோரப்பட்டாலும் சபைக்கு கிடைக்காமையினால் மீள் மதிப்பீட்டினை மேற்கொள்ள முடியாதுள்ளது. தொடர்ந்து வரும் வருடங்களில் மீண்டும் சொத்துக்களின் மீள் மதிப்பிடுவதற்கு ஒதுக்கீட்டினை பெற்றுக் கொள்வதன் ஊடாக மீள் மதிப்பிடுவதற்கு தேவையான நடவடிக்கையினை மேற்கொள்ள இயலும் என குறிப்பிட இயலும்.

2.2.2 கிடைக்க வேண்டிய மற்றும் செலுத்தப்பட வேண்டிய கணக்கு

(அ) வெலிகம ஓலை சுருங்குதல் நோய் மற்றும் பரவுதல் மிகவும் விரைவாக தடுப்பதற்கு தேவையான நடவடிக்கைகள் மேற்கொள்ளப்பட்டிருந்தன. அதற்காக அந்த விரைவான நடவடிக்கைக்காக தேவையான ஒதுக்கீடு கிடைக்கும் வரை இருக்காது சபையில் உள்ள ஒதுக்கீடுகளில் உரிய செயற்பாட்டின் தேவையினை கருத்திற் கொண்டு செலவிட்டு, தேவையான நடவடிக்கை வெற்றிகரமாக மேற்கொள்ளப்பட்டுள்ளது. எனினும்



இந்த தொகை அமைச்சினால் திறைசேரியிடமிருந்து கிடைக்க வேண்டிய தொகையாகும். திறைசேரியின் ஒதுக்கீடு பெறலின் பேரில் இந்த தொகை அமைச்சினால் சபைக்கு பெறுவதற்கு இயலாது உள்ளது.

(ஆ) இந்த தொகையில் ரூ.97,500.00 இனை விடுத்து எஞ்சிய அனைத்து தொகையும் அறவிடப்பட்டுள்ளதுடன் எஞ்சிய தொகையினை அறவிடுவதற்கு தேவையான நடவடிக்கைகள் மேற்கொள்ளப்பட்டுள்ளன.

2.2.3. கணக்காய்விற்காக சாட்சி இன்மை.

அனைத்து முதலீடுகள் மற்றும் வியாபார கடன்படுநர்களின் தொகையினை உறுதிப்படுத்துவதற்கான தேவையான கடித ஆவணங்கள் உரிய நிறுவனம் மற்றும் நபர்களுக்கு சரியாக அனுப்பப்பட்டுள்ளது. இதில் வங்கி முதலீட்டுக்கான மீதியினை உரிய வங்கியினால் உறுதிப்படுத்தப்பட்டு அனுப்பப்பட்டுள்ளது. கடன்படுநரின் தொகையினை உறுதிப்படுத்துவதற்கு நடவடிக்கைகள் மேற்கொள்ளப்பட்டிருந்தாலும் கடன்படுநரினால் தொகையினை உறுதிப்படுத்தி சமர்ப்பிக்கப்படவில்லை. ஆகையினால் சபையின் கணக்கில் உள்ள மீதி சரியான மீதியாக கருத்திற் கொண்டு கணக்கிடப்பட்டுள்ளது. தொடர்ந்து வரும் காலங்களில் இந்த தொகையினை உறுதிப்படுத்தல் வேண்டும் என ஆலோசனை வழங்கப்பட்டுள்ளது.

2.3 சட்ட திட்டங்கள், ஒழுங்குவிதிகள் மற்றும் முகாமைத்துவ தீர்மானங்களுக்கு இணங்காமை

(அ) சபையில் பதவி வெற்றிடமாகும் போது மற்றும் விசேட பதவிகள் பலவற்றிற்காக பதிற் கடமையாற்றல் கொடுப்பனவு வழங்கப்பட்டுள்ளது. விசேடமாக ஆட்சேர்த்தல் முறைமைக்கிணங்க களஞ்சிய பொறுப்பாளர், காசாளர் போன்ற விசேட பதவிகள் இல்லாத போதல் காரணமாக அந்த பதவிக்கான பொறுப்பளவினை கருத்திற் கொண்டு அவர்களுக்கு பதிற் கடமையாற்றல் கொடுப்பனவு செலுத்தப்பட்டுள்ளது. புதிய ஆட்சேர்ப்பு முறைமைக்கிணங்க இந்த பதவிகள் இரத்துச் செய்யப்பட்டிருந்தாலும் கடமை தேவையின் பொருட்டு இந்த கடமைகள் நிறைவேற்றப்படுவதனால் முன்னர் இருந்த விதத்திலேயே சிறியளவிலான மேலதிக கொடுப்பனவினை செலுத்துவதன் ஊடாக அந்த பதவிக்குரிய பொறுப்புக்கள் நிறைவேற்றப்பட்டுள்ளன.

(ஆ) i. இதற்காக நி.பி.104 ற்கிணங்க அடிப்படை விசாரணையினை மேற்கொண்டு உரிய நபர்களிடம் இருந்து பணம் அறவிடப்பட்டுள்ளதுடன் தொடர்ந்து வரும் காலங்களில் இவ்வாறான குறைப்பாடுகள் ஏற்படாத விதத்தில் நடவடிக்கைகளை மேற்கொள்ள வேண்டும் என எச்சரிக்கை விடுக்கப்பட்டுள்ளது.

ii. 84.0 மில்லியன் ரூபாய்கள் அளவிலானவை தலைமை அலுவலகத்தில் இருந்து உரிய அபிவிருத்தி நடவடிக்கைக்காக சபையின் பிரதேச அலுவலகத்தின் வங்கி கணக்கிற்கு “ அபிவிருத்தி வேலைத்திட்டம்” நிதியினை மாற்றுவதற்கு உரிய பற்றுச்சீட்டாகும். இந்த அனைத்துக் கொடுப்பனவிற்காக உரிய ஆவணங்களில் உரிய அனுமதி வழங்கப்பட்டுள்ளது. எனினும் அறியாமை விளைவாக பற்றுச்சீட்டுக்கள் மாத்திரம் உரிய அலுவலர்கள்



அவர்களின் கையொப்பத்தினை இடல் விடுபட்டுள்ளது. சேதன உரம் வேலைத்திட்டத்திற்காக ரூ.666,450.00 பணத்திற்குரிய அபிவிருத்தி ஒதுக்கீடு தலைமை அலுவலகத்தின் வங்கி கணக்கில் இருந்து யாழ்ப்பாணம் பிரதேச அலுவலக வங்கி கணக்கிற்கு மாற்றும் பொழுது தவறுதலாக பற்றுச்சீட்டில் கையொப்பம் இன்றி பணம் மாற்றப்பட்டதாகும். தொடர்ந்து வரும் காலங்களில் இவ்வாறான குறைப்பாடுகள் ஏற்படாத விதத்தில் நடவடிக்கையினை மேற்கொள்வதற்கு அறிவுறுத்தப்பட்டுள்ளது.

iii. சபையின் பிரதேச அலுவலகங்கள் மற்றும் வேறு இடங்களில் நிர்மாண நடவடிக்கைகள் மற்றும் தேவையின் பொருட்டு செய்யப்பட வேண்டிய கடமைகளுக்காக சபையின் பிரதேச அலுவலகங்களுக்கு அனுப்பப்பட்டுள்ள நிதியின் அளவாகும். இந்த நடவடிக்கைகள் முடிவடைந்தவுடன் உரிய ஆவணங்கள் மற்றும் பற்றுச்சீட்டுகள் சமர்ப்பிக்கப்பட்டு முற்பணம் தீர்க்கப்படுமாறு அறிவிக்கப்பட்டுள்ளது. எனினும் வருட முடிவில் முடிவுறுத்தப்படாத ஒவ்வொரு வேலைப்பகுதிகளுக்காகவும் உரிய முற்பணம் தீர்க்கப்படாமை நிகழும். எனினும் இந்த அனைத்து முற்பணமும் அடுத்த வருடத்தில் தீர்க்கப்பட்டு முடிவுறுத்தப்படும்.

(இ) 1971 ஆம் ஆண்டின் 46 ஆம் இலக்க தென்னை அபிவிருத்தி சட்டத்தின் 22 (2)(ஏ), (ஓ) என்னும் பிரிவிற்கிணங்க பணிப்பாளர் சபைக்கு அளிக்கப்பட்டுள்ள அதிகாரத்தின் பிரகாரம் இந்த நலனோம்பு நடவடிக்கைகளுக்காக ஒதுக்கீடுகள் வழங்கப்பட்டு அறநிதி நிறுவப்பட்டுள்ளது. இந்த அறநிதி செயற்படுவது சபையின் சேவையாளர்களின் திடீர் இடர் சந்தர்ப்பங்களில் கொடுப்பனவு செய்வதற்கு நிகழும் வைத்திய பற்றுச்சீட்டினை தீர்ப்பதற்கான உதவியாக ஆகும். இங்கு குறிப்பிடப்பட்ட 14 மில்லியன் ரூபாய்கள் தென்னைப் பயிர்ச்செய்கைச் சபையின் பங்களிப்பாக அறநிதிக்கு வரவு வைக்கப்பட்ட தொகையாவதுடன் அது ஊழியர்களுக்கு கொடுக்கப்பட்ட வைத்திய நிவாரண அளவல்ல.

2.4 போதுமான அதிகார எல்லைகள் உறுதிப்படுத்தப்படாத கொடுக்கல் வாங்கல்கள்

(அ) 2005 ஆம் ஆண்டின் 31 ஆம் இலக்க பாராளுமன்றத்தினால் அங்கீகரிக்கப்பட்ட சட்டத்தினால் கப்ருக அறநிதியினை சபையில் நிறுவுவதற்கான அதிகாரம் வழங்கப்பட்டுள்ளது. தென்னைத் துறையுடன் தொடர்புடைய பயிர்ச்செய்கையாளர் மற்றும் தென்னையுடன் தொடர்புடையதாக உற்பத்தி செய்யப்படும் சிறிய மற்றும் குறைந்த வருமானமுடைய மக்களின் வருமானத்தினை உயர்த்துவதன் ஊடாக அவர்களின் வாழ்க்கைத் தரத்தினை உயர்த்துவதற்காக கப்ருக சங்கம் என்னும் பெயரில் அமைப்புக்கள் நிறுவப்பட்டுள்ளன.

இந்த சங்கத்தினை நிறுவுவதற்காக அப்பொழுதிருந்த தென்னை அபிவிருத்தி மற்றும் மக்கள் பெருந்தோட்ட அபிவிருத்தி அமைச்சின் வழிக்காட்டலின் பேரில் திறைசேரியின் ஒதுக்கீடு கிடைக்கப்பெறும் வரை தென்னை துறையுடன் தொடர்புடைய நிறுவனத்தினால் தற்காலிகமாக அறநிதி நிறுவப்பட்டுள்ளது. இதில் தென்னை பயிர்ச்செய்கைச் சபையினால் செய்யப்படும் பங்களிப்பு நேரடியாக கப்ருக சங்கங்களுக்கு முன்னேற்றத்திற்கான அறநிதியாக அச் சங்கங்களுக்கு வழங்கப்பட்டுள்ளது. ஏனைய நிறுவனங்கள் இரண்டினால் செய்யப்படும் பங்களிப்பு சந்தர்ப்பங்களுக்கு ஏற்றவாறு தேவையான நடவடிக்கைகளுக்காக



ஈடுபடுத்தப்படும் வரை, அரசாங்க வங்கிகளுக்கு உயர்ந்த வட்டி விகிதத்தின் கீழ் முதலீடு செய்யப்பட்டுள்ளது. அத் தீர்மானத்திற்காக உரிய அறநிதி பாதுகாக்கப்படுவதுடன் 8.5 மில்லியன் வட்டி வருமானத்தினைப் பெற்றுக் கொள்வதற்கு சபைக்கு இயலுமாகியது. இந்த வட்டி வருமானம் மீள அந்த வங்கிகளில் முதலீடு செய்யப்பட்டுள்ளது.

(ஆ) 1971 ஆம் ஆண்டின் 46 ஆம் இலக்க தென்னை அபிவிருத்திச் சட்டத்தில் உரிய பிரிவுகளின் பிரகாரம் பணிப்பாளர் சபைக்கு அளிக்கப்பட்டுள்ள அதிகாரங்களில் சபையின் சுயாதீன நிதி அலகின் மூலம் உழைக்கப்படும் இலாபத்தினை அடிப்படையாகக் கொண்டு அந்த நடவடிக்கையில் ஈடுபட்டுள்ள ஊழியர்களுக்கு மேலும் இலாபத்தினை உழைக்கும் நோக்கத்துடன் மற்றும் உரிய நடவடிக்கைக்காக அவர்களின் அர்ப்பணிப்பிற்காக வழங்கப்படும் சிறிய நிதி அளிப்பாகும்.

3. நிதி மீளாய்வு

3.1 நிதிப் பெறுபேறு

2015 ஆம் ஆண்டுக்காக 550 மில்லியன் ரூபாய்கள் மூலதனம் மற்றும் அபிவிருத்தி ஒதுக்கீடு ஒதுக்கப்பட்டிருந்தது. இதில் சபையினால் 480 மில்லியன் ரூபாய்கள் தென்னை அபிவிருத்தி நடவடிக்கைக்காகவும் 70 மில்லியன் ரூபாய்கள் மூலதன ஒதுக்கீட்டுக்காகவும் ஒதுக்கப்பட்டது. அபிவிருத்தி நடவடிக்கைக்காக ஒதுக்கப்பட்ட 480 மில்லியன் ரூபாய்கள் இலக்கை நோக்கிய திட்டத்திற்கிணங்க நடவடிக்கையினை மேற்கொண்டு 471.4 மில்லியன் ரூபாய்கள் அபிவிருத்தி நடவடிக்கையினை நிறைவேற்றுவதற்கு நடவடிக்கை மேற்கொள்ளப்பட்டது. எனினும் அபிவிருத்தி நடவடிக்கைக்காக சபையினால் ஒதுக்கப்பட்டிருந்த அந்த தொகையில் திறைசேரியினால் வருட இறுதிவரையிலும் வழங்கப்பட்டிருந்தது 347.7 மில்லியன் ரூபாய்கள் மட்டுமேயாகும். இதன் காரணமாக 124 மில்லியன்கள் அபிவிருத்தி நடவடிக்கைகளில் குறைப்பாடு நிலவியது. எனினும் சபையினால் திட்டமிடப்பட்டதன் பிரகாரம் மற்றும் தென்னைப் பயிர்ச்செய்கையாளர்களுடன் ஏற்படுத்தியிருந்த இணக்கத்தினை அடிப்படையாகக் கொண்டு தேவையான அபிவிருத்தியினை நோக்கி பயணம் செய்தல் காரணத்தினால் கணக்கு அறிக்கைகளில் இந்த தொகை குறையாக காட்டுகின்றது.

3.2 நிறுவனத்திற்கு எதிராக அல்லது நிறுவனத்தினால் ஆரம்பிக்கப்பட்ட நாளாந்த நிகழ்வுகள்

இற்றைவரை சபைக்கு எதிராக தொடுக்கப்பட்டிருந்த 07 வழக்குகளில் 02 வழக்குகள் முடிவுறுத்தப்பட்டுள்ளதுடன் சபையினால் தொடுக்கப்பட்டிருந்த வழக்குகள் மற்றும் எஞ்சிய வழக்குகள் சட்டமாதிரி திணைக்களத்தின் செயற்பாட்டின் பேரில் நிகழ்த்தப்படும்.



4. செயற்பாட்டு மீளாய்வு

4.1 பெறுபேற்று மீளாய்வு

(அ) இந்த வேலைத்திட்டங்கள் 14 இல 03 வேலைத்திட்டங்கள் மாத்திரமே 0% மட்டத்தில் உள்ளன. அந்த வேலைத்திட்டங்களாவன மேலதிக பத்திரிகைகளில் பிரசுரித்தல், கையேடு அச்சிடல், சபையின் காணி உரிமையினை உறுதிப்படுத்தல் என்பனவாகும். இதில் பத்திரிகைகளில் மேலதிக பிரசுரித்தல் அப்போதிருந்த தென்னை அபிவிருத்தி மற்றும் மக்கள் பெருந்தோட்ட அபிவிருத்தி அமைச்சினால் நிறைவேற்றப்படும் கடமைக்காக சபையின் பங்களிப்பாகும். தென்னை அபிவிருத்தி மற்றும் மக்கள் பெருந்தோட்ட அமைச்சின் மாற்றத்துடன் இந்த நடவடிக்கைகள் நிறுத்தப்படமை காரணமாக இதற்கான செயற்பாடுகள் நிகழ்த்தப்படாமையினால் அதன் விகிதம் 0% ஆக காட்டப்படுகின்றது. அதற்கு மேலதிகமாக கையேட்டினை அச்சிடல் மற்றும் சபையின் காணி உரிமையினை உறுதிப்படுத்தல் என்னும் நடவடிக்கைகள் 2015 ஆம் ஆண்டில் ஆரம்பிக்கப்பட்டிருந்தாலும் அந்த வருடம் முடிவடைவதற்கு முன்பதாக அந்த நடவடிக்கையினை முடிவுறுத்தப்படாமையினால் இறுதி முன்னேற்றத்தில் உள்ளடங்கவில்லை. அதற்கிணங்க இந்த வேலைத்திட்டங்களின் பெறுமதி 0% ஆக குறிப்பிடப்பட்டுள்ளது.

சபையினால் கட்டுப்படுத்தப்பட இயலாத விடயங்கள் காரணமாக செவ்வண்டு அழிப்பு வேலைத்திட்டங்கள், அறிவினை பகிர்ந்துக் கொள்ளும் வேலைத்திட்டங்கள் என்னும் வேலைத்திட்டங்களில் முன்னேற்றம் குறைந்த மட்டத்தில் காணப்படுகின்றது.

விதைத் தேங்காய் கன்றுகளின் உற்பத்தி மற்றும் தென்னை மயிர்க் கொட்டி வேலைத்திட்டங்கள் திட்டமிடப்பட்ட விதத்தில் நிகழ்ந்தது காலத்தின் தேவையின் பொருட்டு அந்த வேலைத்திட்டங்களில் வேறுபாடுகள் நிகழ்வதனால் திட்டமிடப்பட்ட அளவிற்கு ஏற்றவிதத்திலான நடைமுறை சந்தர்ப்பத்தில் குறைந்த பெறுமதியினைப் பெற்றுக் கொள்வதற்கு நிகழ்ந்தது. (உதாரணம்- 4 மில்லியன் தென்னங் கன்றுகளினை உற்பத்தி செய்வதற்கு திட்டமிடப்பட்டிருந்தாலும் முன்னைய வருடத்தில் தென்னங்கன்றுகளின் மேலதிக உற்பத்தியின் பேரில் அதனை 2.3 மில்லியன்கள் வரை குறைப்பதற்கு வேண்டியேற்பட்டது. தென்னை மயிர்க்கொட்டி வேலைத்திட்டம் குறைவடைந்தமைக்கான காரணம் இலங்கையில் நோய் அறிக்கையிடப்பட்டது குறைவடைந்த காரணத்தினாலாகும்.)

(ஆ) இ. இந்த மாதிரி தென்னந் தோட்டங்கள் இரண்டும் அமைந்துள்ளது வடக்கு மற்றும் கிழக்கு மாகாணங்களில் ஆகும். இந்த மாகாணங்களில் 30 வருடங்களுக்கு அதிகமான காலத்தில் நிலவிய யுத்த நிலைமையினால் சபையின் நேரடியான கட்டுப்பாடு இன்மை காரணமாக தென்னைப் பயிர்ச் செய்கை மற்றும் ஏனைய பயிர்ச்செய்கைகள் அனைத்தும் அழிந்துப்போயிருந்தது. யுத்த நிலைமை முடிவடைந்ததுடன் சபை மிகவும் விரைவாக இந்த காணி அபிவிருத்தி நடவடிக்கையினை ஆரம்பித்தது. எனினும் நானாவித சிக்கல்கள் காரணமாக அந்த சந்தர்ப்பத்தில் முழுக்காணி அளவிலும் பயிர்ச்செய்கைக்கான இயலுமை இல்லாது போனது.



அதற்கு மேலதிகமாக இந்த காணிகளில் ஆவணப்படுத்தப்பட்ட ஏக்கர் அளவுகளுக்கு இணங்க காணியின் அளவு காட்டப்பட்டிருந்தாலும் யுத்த காலத்தில் நிலவிய நானவித செயற்பாடுகள் காரணமாக காணியில் உள்ள உரிய அளவு உண்மையானது என உறுதிப்படுத்துவதற்கு இயலாது. தற்பொழுது இந்த காணியின் அளவினை அளவிடும் நடவடிக்கைக்காக சமர்ப்பிக்கப்பட்டுள்ளதனால் உண்மையாக சபைக்கு உரிய காணியின் அளவு அளவிடப்பட்டுக் கொண்டிருக்கின்றது. அதற்கிணங்க இந்த காணிகளில் உள்ள உண்மையான நிலத்தின் அளவினை அடையாளம் கண்டு தென்னைப் பயிர்ச்செய்கை செய்யப்படக்கூடிய பூரணமான காணியின் அளவும் பயிர்ச்செய்யப்படுகின்றது.

ii. விசேடமாக இந்த குறைவான விளைச்சல் கிடைத்துள்ள காணி அமைந்துள்ளது தென்னை முக்கோணத்திற்கு வெளியில் ஆகையினால் அதிகபட்ச விளைச்சலினை எதிர்ப்பார்க்க இயலாது. விசேடமாக இந்த பிரதேசங்களில் நிலவும் காலநிலை மற்றும் தட்பவெப்ப மாற்றங்களின் பேரில் தென்னை விளைச்சல் தீர்மானித்தல் நிலவும். அதற்கு மேலதிகமாக வடக்கு கிழக்கு பிரதேசங்களில் நிலவும் தென்னங் காணிகளில் ஏற்பட்டுள்ள பயிர் தாக்கம் காரணமாக குறைவான விளைச்சல் அறிக்கையிடப்பட்டது. வலுக்குன்றிய தென்னை மரங்களினை மீள உரிய நிலைக்கு கொண்டுவருவதற்காக பல வருடங்கள் செல்வதனால் இந்த காணிகளில் எதிர்ப்பார்க்கும் வெற்றி குறுகிய காலத்தினுள் பெற்றுக் கொள்ள இயலாது. எனினும் 2010 ஆம் ஆண்டு தொடக்கம் இற்றைவரை தென்னை விளைச்சலினை அதிகரிப்பதனை கற்பதன் ஊடாக இற்றை வரை பெற்றுக் கொள்ளப்பட்ட வளர்ச்சி மிகவும் தெளிவாகின்றது. எதிர்வரும் பல வருடங்களில் இந்த காணிகளில் தென்னை விளைச்சலினை உச்ச நிலைமைக்கு கொண்டு வருவதற்காக சபை தற்பொழுது நடவடிக்கைகளை மேற்கொண்டுள்ளது.

iii, iv. விதைத் தேங்காய்களினை பெற்றுக் கொள்ளும் பொழுது தேங்காய்களினை தெரிவு செய்வது பல விடயங்களினை அடிப்படையாகக் கொண்டாகும். அதாவது, வருடத்திற்கு தேவையான விதைக் கன்றுகளின் அளவு, விதைத் தேங்காய்களின் தாய் மரங்களினை தெரிவு செய்தல் மூலப்பிரமாணமாகும். ஆய்வு வருடத்தினுள் முன்னைய வருடங்களுடன் ஒப்பிடும் பொழுது விதைத் தேங்காய் கன்றுகளின் உற்பத்தி எல்லைப்படுத்தப்பட்டுள்ளது. அதற்கிணங்க பெற்றுக் கொள்ளக்கூடிய விதைத் தேங்காய்களின் அளவு குறைவடைந்துள்ளது. விதைத் தேங்காய்களினை தெரிவு செய்யும் பொழுது தென்னை ஆராய்ச்சி நிறுவனத்தின் சிபாரிசின் அடிப்படையில் மிகவும் பொருத்தமான தென்னங் கன்றுகளினை தெரிவு செய்தல் நிகழும். அந்த தெரிவு முறைமைக்கு இணங்க போபிட்டிய மாதிரி தென்னந் தோட்டத்தில் விதைத் தேங்காய் தாய்க் கன்றுகளினை தெரிவு செய்ய இயலாது. அக்காரணத்திற்கிணங்க வருடா வருடம் விதைத் தேங்காய்களினை பெற்றுக் கொள்ளும் புள்ளிவிபரம் குறைதல் கூடுதல் பொதுவான நிலைமையாகும். எவ்வாறாயினும் சபையின் தோட்டங்களில் அதிகபட்சமான தாய்க் கன்றுகளினை தெரிவதற்கு தற்பொழுது நடவடிக்கை மேற்கொள்ளப்பட்டுள்ளதுடன் விதைத் தேங்காய்களினைப் பெற்றுக் கொள்வதற்காக விசேடமான பெருந்தோட்டங்களினை ஆரம்பிப்பதற்கு நடவடிக்கை மேற்கொள்ளப்பட்டுள்ளது.

v. வெலிகம ஓலை வாடுதல் நோய் நிலைமை காரணமாக இந்த நாற்று மேடையில் விதைக் கன்றுகள் உற்பத்தி ஆராய்ச்சி நிறுவனத்தின் ஆலோசனையின் பேரில் நோய்



அறிக்கையிடப்பட்ட காலத்தில் இருந்து நிறுத்தப்பட்டது. வெலிகம ஓலை வாடுதல் நோய்க்கு தாக்குப்பிடிக்கும் விதைகள் தேங்காய்க் கன்றுகளின் உற்பத்திக்காக இந்த நாற்றுமேடை தென்னை ஆராய்ச்சி நிறுவனத்தின் மூலம் உபயோகிக்கப்பட்டாலும் பச்சை குந்திரா விதைக் கன்றுகளின் துறையின் பேரில் தென்னை ஆராய்ச்சி நிறுவனத்தினால் அந்த நடவடிக்கைகள் நிறுத்தப்பட்டன. தற்பொழுது இந்த நாற்றுமேடைகள் பூரணமாக வெலிகம நோய்க்கு தாக்குப் பிடிக்கும் விதைத் தேங்காய் உற்பத்திக்காக தென்னை ஆராய்ச்சி நிறுவனத்திற்கு கையளிக்கப்பட்டுள்ளன.

4.2 முகாமைத்துவச் செயற்பாடுகள்

(அ) வெளி நிறுவனங்களினால் விதைத் தேங்காய்களினை கொள்வனவு செய்யும் பொழுது ஏலத்தில் அதிகமான விலைக்கு ஏதாவதொரு தொகையினை சேர்க்கும் முறைமை சபையின் வரலாறு முழுவதும் நிகழ்ந்துள்ளது. அந்த தொகைக்கு மேலதிகமான தொகையினை பெற்றுக் கொள்வதற்கு காரணமானது வெளி நபர்களிடம் மற்றும் நிறுவனங்களினால் விதைத் தேங்காய்களினை பெற்றுக் கொள்வதற்காக அவர்களினை ஊக்கப்படுத்தும் நோக்கத்தில் ஆகும். அவர்களினை ஊக்கப்படுத்துவதற்கான நோக்கமானது விதைத் தேங்காய்களினைப் பெற்றுக் கொள்வதற்காக அவர்களிடம் கீழ் காணப்படும் சிரமமங்கள் மற்றும் நிதி நட்டங்களுக்காக ஆகும்.

1. விதைத் தேங்காய்களினை தெரிவு செய்யும் தோட்டங்களில் தேங்காய்களினை பறிக்கும் பொழுது விதைத் தேங்காய்களினை பெறும் மரங்கள் மற்றும் பெறப்படாமையான மரங்களாக இரு தடவைகள் பறிப்பதற்கு நிகழ்வதனால் நட்டத்தினை ஈடுசெய்தல்.

2. அவ்வாறு தெரிவு செய்யப்படும் மரங்களில் இருந்து பறிக்கும் தேங்காயில் விதைத் தேங்காய்க்கு பொருத்தமான தேங்காயினை தெரிவு செய்தல் காரணமாக எஞ்சிய தேங்காய்களுக்கு (தெரிவு செய்யப்பட்ட தேங்காய்களுக்கு) குறைந்த விலை சந்தையில் கிடைக்கப்பெறல்.

3. தெரிவு செய்யப்பட்ட விதைத் தேங்காய்கள் சபையினால் மட்டைகளுடன் பெற்றுக் கொள்வதனால் மட்டைகளினால் அவர்களிடம் இருந்து கிடைக்கப்பெறும் வருமானங்கள் அல்லது பயன்கள் இல்லாது போதல்.

4. தென்னங் காணிகளில் தென்னை விளைச்சலினை பறிக்கும் துண்டு முறைமையாக நிகழ்வதன் காரணமாக தென்னங் காணி உரிமையாளர்களுக்கு ஏற்படும் உழைப்பு சிக்கல்கல் மற்றும் அதிகரிக்கும் செலவினை ஈடு செய்தல்.

மேற்குறிப்பிடப்பட்ட விடயங்கள் காரணமாக தென்னைப் பயிர்ச்செய்கை சபைக்கு விதைத் தேங்காய்களினை வழங்கல் வெளி நபர்களினால் அதிகமான ஆர்வமற்ற தன்மையினை இனை வெளிக்காட்டும். இந்த நிலைமையினை தடுப்பதற்காக தென்னைப் பயிர்ச்செய்கைச் சபையினால் அரசாங்க நிறுவனத்தினைப் போலவே வேறு காணி உரிமையாளர்களுக்காக இரு கொள்கைகளின் பேரில் நடவடிக்கைகளினை மேற்கொள்ள இயலாததன் காரணமாக சபையினால் முன்னைய வருடங்களினைப் போலவே இந்த வருடத்திலும் ஒரே



அடிப்படையில் விதைத் தேங்காய்களினை கொள்வனவு செய்வதற்கான நடவடிக்கைகள் மேற்கொள்ளப்பட்டன.

(ஆ) தற்பொழுது இதற்காக தேவையான நிகழ்வுகள் நிகழ்த்தப்பட்டுள்ளன.

(இ) பல்வேறு காரணங்களின் பேரில் இந்த தாமதம் நிகழ்ந்திருந்தாலும் தற்பொழுது இந்த தாமத்தினை குறைப்பதற்கான நடவடிக்கைகள் மேற்கொள்ளப்பட்டுள்ளன.

(ஈ) சபைக்கு 2015 ஆம் ஆண்டில் ஒதுக்கப்பட்டிருந்த 550 மில்லியன் ரூபாய்களில் வருட முடிவில் திறைச்சேரியினால் சபைக்கு கிடைக்கப்பெற்ற தொகை 456.55 மில்லியன் ரூபாய்களாகும். 2015 ஆம் ஆண்டில் சபையின் இறுதி கணக்கு அறிக்கைக்கு இணங்க மொத்த அபிவிருத்தி செலவு 471 மில்லியன் ரூபாய்களாகும். அதற்கிணங்க திறைச்சேரியினால் பெறப்பட்ட ஒதுக்கீடுகளினை விட சபையினால் தென்னை அபிவிருத்தி வேலைத்திட்டங்களுக்காக ஈடுபடுத்தப்பட்ட மீண்டெழும் செலவுகளுக்காக எவ்வித சந்தர்ப்பத்திலும் அபிவிருத்தி ஒதுக்கீடுகள் பெறப்படவில்லை.

(உ) தென்னைப் பயிர்ச்செய்கைச் சபையினால் 1990 ஆம் வருடம் தொடக்கம் பேரேட்டு கணக்குகள் மற்றும் முடிவுக் கணக்குகளினை தயாரிப்பதற்காக அவுஸ்திரேலியா கம்பனியினால் தயாரிக்கப்பட்ட "Sybiz" மென்பொருள் முறைமை அவர்களின் பிரதிநிதிகளின் மூலம் பெறப்பட்டு அந்த பிரதிநிதிகளின் சேவை பங்களிப்புடன் நடவடிக்கைகள் மேற்கொள்ளப்பட்டன. 2015 ஆம் ஆண்டில் அப்பொழுது செயற்பட்ட பிரதிநிதி நிறுவனம் திடீர் அறிவித்தலின் பேரில் பிரதிநிதித்துவத்தில் இருந்து விலகிக்கொண்டது. இந்த நிலைமையின் பேரில் தென்னைப் பயிர்ச்செய்கைச் சபைக்கு நேரடியாக அந்த மென்பொருள் கம்பனியுடன் கொடுக்கல் வாங்கல்களினை மேற்கொண்டு அவர்களின் சேவையினை பெற்றுக் கொள்வதனை தவிர வேறு மாற்று வழி இருக்கவில்லை. அதற்கிணங்க தென்னை அபிவிருத்தி முகாமைத்துவத்தினரினால் அவுஸ்திரேலியா கம்பனியுடன் நடவடிக்கையினை மேற்கொண்டு அவர்களிடம் இருந்து வருடாந்த பேணல் உடன்படிக்கை மற்றும் தொடர்பினை மேற்கொண்டது. அதற்குரிய தொகை 123,572 ரூபாய்கள் ஆகும் எனினும் சபையின் நடைமுறை கணக்கினை பேணும் அரசாங்க வங்கியினால் அவுஸ்திரேலியா டொலர் மற்றும் அமெரிக்கா டொலர் என்பவற்றினை குழப்பிக்கொண்டதன் காரணமாக 153,648 ரூபாய்களான தொகை சபையின் கணக்கிற்கு மேலதிகமாக செலுத்தப்பட்டிருந்தது. இது சம்பந்தமாக உரிய கம்பனியுடன் கலந்துரையாடலினை மேற்கொண்டு அடுத்த வருடத்தின் பங்களிப்பு தொகையில் இருந்து குறைத்துக் கொள்வதற்கு இணக்கத்தனை மேற்கொள்வதற்கு சபையினால் நடவடிக்கை மேற்கொள்ளப்பட்டுள்ளது.

(ஊ) தற்பொழுது அந்த அனைத்து நடவடிக்கைகளும் முடிவுறுத்தப்பட்டு வருமானத்தினைப் பெற்றுக் கொள்வதற்கு நடவடிக்கைகள் மேற்கொள்ளப்பட்டுள்ளன. தொடர்ந்து வரும் காலங்களில் இவ்வாறான குறைப்பாடுகளினை ஏற்படுத்திக் கொள்ள வேண்டாம் என ஆலோசனை வழங்கப்பட்டுள்ளதுடன் தற்பொழுது இந்த நாற்று மேடைகள் சிறந்த நிலைமையில் பேணப்படுவதாக அறிக்கையிடப்படுவதாக குறிப்பிடப்பட இயலும்.



(எ) தற்பொழுது இதற்காக தேவையான விசாரணை நடவடிக்கைகள் நிகழ்வதனால் இந்த அறிக்கை கிடைக்கப்பெற்றதன் பின்னர் உரிய சிபாரிசிற்காக நடவடிக்கைகளை மேற்கொள்வதற்கு திட்டமிடப்பட்டுள்ளது.

(ஏ) இந்த குறைப்பாடுகள் அவதானிக்கப்பட்டதன் பின்னர் இந்த முறைமைக்கு இணங்க விதைத் தேங்காய்களை தெரிவு செய்தல் தற்பொழுது நிறுத்தப்பட்டுள்ளன.

(ஐ) மாட்டுக் கொட்டிகள் நிர்மாணிக்கும் உதவி தொகையினை செலுத்துவதற்கு முன்னர் காணி உரிமையாளர்களின் உரிமையினை உறுதிப்படுத்திக் கொள்ளுமாறு தென்னைப் பயிர்ச்செய்கைச் சபையின் பிரதேச அலுவலர்களுக்கு சுற்று நிருபங்கள் மூலம் ஆலோசனை வழங்கப்பட்டுள்ளது. எவ்வாறாயினும் சிற்சில செயன்முறை விடயங்களின் பேரில் சபை எதிர்ப்பார்க்கும் விதத்தில் உறுதிப்படுத்தலினை நிறைவேற்றுவதற்கு கஷ்டமான நிலைமைக்கு உள்ளாகியுள்ளது. எவ்வாறாயினும் தென்னைப் பயிர்ச்செய்கைச் சபையின் நோக்கமாவது தென்னங் காணிகளின் விளைச்சலினை அதிகரிப்பதன் ஊடாக தேங்காய் விளைச்சலினை அதிகரித்தல் மற்றும் தென்னைப் பயிர்ச்செய்கையாளர்களின் வருமானத்தினை அதிகரிப்பதும் ஆகும். அதில் தென்னைப் பயிர்ச்செய்கைச் சபையின் அடிப்படை நோக்கம் நிறைவேற்றப்படுவதாக குறிப்பிடப்படல் வேண்டும். மாட்டுக் கொட்டிகளில் வேறு நடவடிக்கைகளை மேற்கொள்ள இயலாததற்கையினால் மாட்டுக்கொட்டிகளில் மாடுகளை வளர்த்தல் பொதுவான வழக்கமாகும். அதன் காரணமாக உடன்படிக்கைகளில் தேவையற்ற பிரிவுகளை உட்படுத்தல் தேவையற்றதாயினும் அது பற்று தொடர் நடவடிக்கைகளை மேற்கொள்வதற்கு நடவடிக்கை மேற்கொள்ளப்பட்டுள்ளது.

4.3 அலுவல ஆளணியினரின் நிருவாகம்

(அ) சபையின் ஆட்சேர்ப்பு முறைமையினை கடைப்பிடிக்கும் பொழுது அப்பொழுது நிலவிய பதவிகள் பல இல்லாதொழிக்கப்பட்டுள்ளன. எனினும் அந்த பதவிகள் அச்சந்தர்ப்பத்தில் கடமையில் இருந்த அலுவலர்களுக்காக அவர்களின் தனிப்பட்ட ரீதியாக இந்த பதவிகளில் இருப்பதற்கு முகாமைத்துவ சேவை திணைக்களத்தினால் அனுமதி வழங்கப்பட்டுள்ளன. ஆட்சேர்ப்பு முறைமை அனுமதிக்கப்பட்டதன் பின்னர் அந்த பதவிகளுக்காக எவ்வித அலுவலரும் சேர்த்துக் கொள்ளப்படவில்லை.

(ஆ) உரிய விடயத்திற்கு பொறுப்பான அமைச்சரின் சிபாரிசின் பேரில் இந்த நியமனம் நிகழ்த்தப்பட்டுள்ளது. அவரிடம் உள்ள விசேட கடமைக்காக உரிய சேவைக் காலத்தினுள் ஊக்கக் கொடுப்பனவு செலுத்தப்பட்டுள்ளது.

5. கணக்கீட்டு நடவடிக்கை மற்றும் சிறந்த நிருவாகம்

5.1 கணக்கீட்டு கூற்றினை சமர்ப்பித்தல்

தொடர்ந்து வரும் காலங்களில் உரிய காலம் முடிவடைவதற்கு முன்பதாக கணக்கீட்டு அறிக்கையினை சமர்ப்பிப்பதற்கு உரிய அலுவலர்களுக்கு ஆலோசனை வழங்கப்பட்டுள்ளது.

தலைவர்

தென்னைப் பயிர்ச்செய்கைச் சபை



Inside Pages

- **Introduction**
- **Coconut Cultivation Board in brief**
- **Specialised services of the Coconut Cultivation Board**
- **Organisation Structure of the Coconut Cultivation Board**
- **Extension services of the Coconut Cultivation Board**
- **Board Members 2015**
- **Chairman's Message**
- **Coconut development Programmes - 2015**
- **Extesion Services and Training Programmes of the Coconut Cultivation Board**
- **Coconut Model gardens**
- **Establishment and Human Resources Division**
- **Internal Audit**
- **Financial Statement**
- **Report of the Auditor General**
- **Clarification of the Audit Report**
- **Tamil Translation**
- **English Translation**



Annual Report - 2015

Introduction

This report records the performance of the activities of the Coconut Cultivation Board for the period 1st January 2015 to 31 December 2015.

Coconut Cultivation Board, was established for the purpose of developing the coconut plantation in the island by an order published by the Hon. Minister of Plantation Industries in the Government gazette notification dated 30th March 1972 under the powers vested in him in terms of the provisions of clause 01 of the Coconut Development Act No. 46 of 1971.

The functions and responsibilities of the Coconut Cultivation Board in terms of the above notification are given as follows:

- * Development and assistance in the development of the productivity of lands under coconut plantations
- * Cultivation and assistance in the promotion and regulation in the cultivation of lands with coconut
- * Identification of land in coconut plantation suitable for inter-planting with other crops (including pasture) and the promotion, direction and assistance in carrying out of intercropping programs on such lands.
- * Promotion and regulation of assistance and engagement in animal husbandry of lands under coconut plantations
- * Specification, popularization, promotion and direction of proper cultivation practices in respect of the growing of coconuts and other crops in coconut plantation.



Targets

Development and assistance in the development of the productivity of lands under coconut plantations

Cultivation and assistance in the promotion and regulation in the cultivation of lands with coconut

Identification of land in coconut plantation suitable for inter-planting with other crops (including pasture) and the promotion, direction and assistance in carrying out of intercropping programs on such lands.

Promotion and regulation of assistance and engagement in animal husbandry of lands under coconut plantations

Specification, popularization, promotion and direction of proper cultivation practices in respect of the growing of coconuts and other crops in coconut plantation.

Training, advisory and extension workers assisting the coconut industry.

To fulfill the needs of the consumer needs of the country and the coconut industry in the year 2016 to increase the production of coconut to 3650 mln. nuts annually

To upgrade all the Coconut estates belonging to the Board to the Status of Coconut model gardens and to increase the profits in the year 2016 by 20%.

Objectives

To raise a fully fledged Coconut Cultivation within Sri Lanka.

Uplifting the utility of coconut lands by growing suitable intercrops in coconut lands.

To implement the “Kapruka Purawara” programme throughout the island.

To establish the use of organic and inorganic fertilizer

To establish the soil and moisture conservation in coconut lands

To reduce the damage caused by insecticides and diseases.

Implementing of programmes to develop the skills of the Coconut Growers.

The adaptation of Coconut Model Gardens of the Coconut Cultivation Board to increase the technical know how of the Coconut Growers.

To maintain an extension service based on requests and to issue high quality inputs.

To produce the coconuts needed for home consumption, coconut based products and the foreign market.



Information with Regard to the Coconut Cultivation Board.

Coconut Cultivation Board, was established for the purpose of developing the coconut plantation in the island by an order published in the Government gazette notification dated 30th March 1972 under the powers vested in him in terms of the provisions of clause 01 of the Coconut Development Act No. 46 of 1971. To develop the coconut industry throughout the island and to achieve good productivity results in accordance to the Vision and Mission of the Board, the Board consists of 18 Regional Offices, 225 Coconut Development officers ranges, 03 Coconut Development Training centres, 38 Nurseries, 12 Coconut Model Gardens and a Seed Production Unit.

Head Office:

Coconut Cultivation Board
"Kapruka Piyasa"
428/9, Denzil Kobbekaduwa mawatha
Battaramulla
Telephone: 011 5639833, 0115548998, 0115549504
Fax : 011 5549507
E.mail : ccb@sltnet.lk
Web Site: www.coconut.gov.lk

Approved Cadre of the Board -925

General Manager	01
Deputy General Manager	04
Assistant General Manager	08
Regional Managers & Subject-	
-Managers	36
Assistant Managers	82
Translators	02
Management Assistant (Technical)	365
Management Assistants-	
-(Non Technical)	276
Minor Grade Staff	151



Coconut Cultivation Board Regional offices	1. Anuradhapura Regional office Third Stage, Dahiyagama Junction, Anuradhapura. 025-2222543 rmanuradhapura@coconut.gov.lk	2. Ampara Regional Office, Dharmapala Mawatha, Opp. Kachcheri, 063-2222477 rmampara@coconut.gov.lk
	3. Kalutara Regional Office, Nagoda, Kalutara 034-2222732 rmkaluthara@coconut.gov.lk	4. Kegalle Regional Office, Warakulla Walawwa, Karadupana, Kandy Road, Kegalle. 035-2222120 rmkegalle@coconut.gov.lk
	5. Kurunegala Regional office, Wehera, Kurunegala. 037-2222534 rmkurunegala@coconut.gov.lk	6. Kuliyaipitiya Regional Office No. 20, Pannala Road, Kuliyaipitiya. 037-2281169 rmkuliyaipitiya@coconut.gov.lk
	7. Gampaha Regional Office, Bandiyamulla, Gampaha . 033-2222037 rmgampaha@coconut.gov.lk	8. Galle Regional Office, Labuduwa, Akmeemana, Galle 091-2234501 rmgalle@coconut.gov.lk
	9. Trincomalee Regional office, Kumburuppidi, Trincomalee. 026-3207044 rmtrincomalee@coconut.gov.lk	10. Polonnaruwa Regional office, New Town, Polonnaruwa. 027-2222377 rmpolonnaruwa@coconut.gov.lk
	11. Batticaloa Regional Office, Mulambavelly, Thannamunia, Batticaloa. 065-2240103 rmbatticaloa@coconut.gov.lk	12. Matara Regional Office, No. 331/9, Angarika Dharmapala Mw, Nupe, Matara 041-2222060 rmmatara@coconut.gov.lk
	13. Matala Regional Office, Kandy Road, Kohobiliwala, Matala 066-2222047 rmmathale@coconut.gov.lk	14. Marawila Regional Office , Mudukatuwa Marawila. 032-2254237 rmmarawila@coconut.gov.lk
	15. Moneragala Regional Office, Hulandawa South Moneragala. 055-2276058 rmmonaragala@coconut.gov.lk	16. Jaffna Regional Office, No: 595/10, Nawala Road, Nallura, Jaffna. 021-2226014 rmjaffna@coconut.gov.lk



	<p>17. Ratnapura Regional Office, New Town, Ratnapura. 045-2228561 rmrathnapura@coconut.gov.lk</p> <p>19. Vavuniya Regional Office No. 157/2, Kuddiyarippu Road, Punthottam, Vavunia 024-2050344</p>	<p>18. Hambantota regional Office, No.27, Tangalla Road, Hambanthota. 047-2220144 mhambanthota@coconut.gov.lk</p>
<p>Coconut Seedlings Nurseries 38</p>	<p>Anuradhapura 1. Kalawewa Coconut Seedling Nursery, Kalawewa, Vijithapura. 025-2264194</p> <p>Ampara 2. Uhana Coconut Seedlings Nursery, Palamkanduware, Uhana 063-2250119</p> <p>Kalutara 3. Korosduwa Coconut Seedlings Nursery, Korosduwa, Wadduwa. 038-2295126</p> <p>Kegalle 4. Mattemagoda Coconut Seedlings Nursery, Mattamegoda, Kannanthota. 035-2289105</p> <p>5. Eraminigolla Coconut Seedlings Nursery, Eraminigolla, Hiriwadunna. 035-2263006</p> <p>Kurunegala 6. Ibbagamuwa Coconut Seedlings Nursery, Ibbagamuwa. 037-2235776</p> <p>7. Wariyapola Coconut Seedlings Nursery, Wariyapola. 037-2267691</p> <p>8. Nikaweratiya Coconut Seedlings Nursery, Nikaweratiya. 037-2260619</p> <p>9. Polgahawela Coconut Seedlings Nursery, Serapiswatta, Panaliya, Polgahawela 037-2244367</p> <p>10. Wennoruwa Coconut seedlings Nursery, Muthugalawatta, Wennoruwa 037-2249836</p>	<p>11. Dodaangaslanda Coconut Seedlings Nursery, Balawattala Watta, Dodoangaslanda. 037-2252625 Kuilyapitiya</p> <p>12. Bingiriya Coconut Seedlings Nursery, Prasanna Gama, Bingiriya. 032-2246425</p> <p>13. Kandetiya Coconut Seedlings Nursery, Kandetiya, Makandura, Gonawila 031-2299386</p> <p>14. Hettipola Coconut Seedlings Nursery, Hettipola. 037-2291332</p> <p>15. Diyadora Coconut Seedlings Nursery, Pahala Diyadora 037-2282537</p> <p>16. Mahayaya Coconut Sssedlings Nursery, Mahayaya. 031-2299938</p> <p>Gampaha 17. Walpita Coconut Seedlings Nursery, Walpita. 033-2272559</p> <p>18. Kirindiwela Coconut Seedlings Nursery, Kirindiwela 033-2267704</p> <p>Galle 19. Baddegama Coconut Seedlings Nursery, Pedesruwatta, Halpathota, Baddegama, Galle 091-2292745</p> <p>20. Labuduwa Coconut Seedlings Nursery, Labuduwa, Akmeemana, Galle. 091-2234501</p>



<p>Trincomalee</p> <p>21. Alampil Coconut Seedling Nursery, Trincomalee Road, Alampil 076-6904603</p> <p>22. Kumburuppidi Coconut Seedling Nursery, Kumburuuppidy, Trincomalee. 026-3207044</p> <p>Polonnaruwa</p> <p>23. Parakrama Samudraya Coconut Seedlings Nursery, Richard Aluvihare Gardens, Parakrama Samudraya. 027-2224304</p> <p>24. Ulhitiyas Coconut Seedlings Nursery, Ulhitiya Watta, Giraandurukotte 027-3279230</p> <p>Batticaloa</p> <p>25. Mylambavelly Coconut Seedings Nursery, Mylambavelly Thannamunai, Batticaloa 065-2240924</p> <p>Matara</p> <p>26. Weligama Coconut Seedling Nursery, Pathaegama, Weligama. 041-2252336</p> <p>Matale</p> <p>27. Pallakelle Coconut Seedling Nursery, Pallekelle, Balagolla, Kengalle. 081-5040595</p> <p>Marawila</p> <p>28. Kirimatiyana Coconut Seedling Nursery, Kirimatiyana, Lunuwila. 031-2257504</p> <p>29. Wilpotha Coconut Seedling Nursery, Wilpotha, Batoluoya. 032-5671077</p> <p>30. Achchavelluwa Coconut Seedling Nursery, Attavelluwa, Kurunegala Road, Puttalam. 032-5670793</p>	<p>Moneragala</p> <p>31. Handapanagala Coconut Seedling Nursery, Handapanagala, Weherayaya. 055-2274665</p> <p>32. Welipitiya Coconut Seedling Nursery, Welipitiyawatta, Thanpurawa, Bibile. 055-2265720</p> <p>Jaffna</p> <p>33. Kilinochchi Coconut Seedling Nursery, D 3, Pannankanni, Kilinochchi. 076-6904602</p> <p>34. Wallipunam Coconut Seedling Nursery, Walliunam, Jaffna 077-0344263</p> <p>35. Achchaveli Coconut Seedling Nursery, Vasavilan Road, Achchuvelli Jaffna 077-1110709</p> <p>Ratnapura</p> <p>36. Embilipitiya Coconut Seedlings Nursery, Thunkama, Embilipitiya. 047-2230569</p> <p>Hambantota</p> <p>37. Medamulana Coconut Seedlings Nursery, Medamulana, Weeraketiya. 047-2246359</p> <p>38. Mayurapura Coconut Seedlings Nursery, Mayurapura, Hambantota 076-6904558</p>
--	---



<p>12 Nos. Coconut Model Gardens</p>	<p>1. Mahayaya Coconut Model garden , Makandura , Gonawila. 031-2299781</p> <p>2. Lenawa Coconut Model garden, Hiriyala, Lenawa. 037-4944425</p> <p>3. DaisyValley Coconut Model garden, Illukwela, Weuda 037-2299880</p> <p>4. Randeniya Coconut Model garden, Wariyapola. 037-5555217</p> <p>5. Nagansola Coconut Model garden, Vanni, Rasnayakapura. 037-224944198</p> <p>6. Bopitiya Coconut Model garden, Bopitiya (Wayamba) 037-2288601</p>	<p>07. Gertland Coconut Model Garden, Nambarittankadawara, Welipennagahamulla. 037-4930928</p> <p>08. Kohombana Coconut Model garden, Kohombana Watta, Gonagolla. 063-3632186</p> <p>09. Korrai Coconut Model garden, Thirrukkovil. 067-3694530</p> <p>10. Mundalama Coconut Model garden, Mundalama. 032-2052355</p> <p>11. Pasikudah Coconut Model garden, Kalkudah, Pasikudah. 065-2050224</p> <p>12. Palai Coconut Model garden, Kandy Road, Palai. 021-2050013</p>
<p>03 Nos. Training Centers</p>	<p>1. Coconut Development Training Centre Bandirippuwa Watta, Lunuwila. 031-2255048</p> <p>2. Southern Lanka Coconut Development Training Centre Medamulana, Weeraketiya. 047-2257534</p>	<p>3. Eastern Coconut Development Training Centre Pasikudah Coconut Model gardens Kalkudah. 065-2050224</p>
<p>Seed Production Unit</p>	<p>Seed production unit, No: 19, Thammita Road, Negombo. 0312226119 E.mail : mgrnegspu@coconut.gov.lk</p>	
<p>Circuit Bungalow</p>	<p>Batticaloa</p> <p>1. Pasikudah Circuit bungalow, Kalkudah. 0766905225 0652050224</p> <p>Anuradhapura</p> <p>2. Anuradhapura Circuit bungalow, Anuradhapura 0723756713 0253243554</p> <p>Jaffna</p> <p>3. Palai Circuit bungalow, Nallura, Jaffna. 0783639872 0212050013</p> <div style="display: flex; justify-content: space-around;">   </div> 	



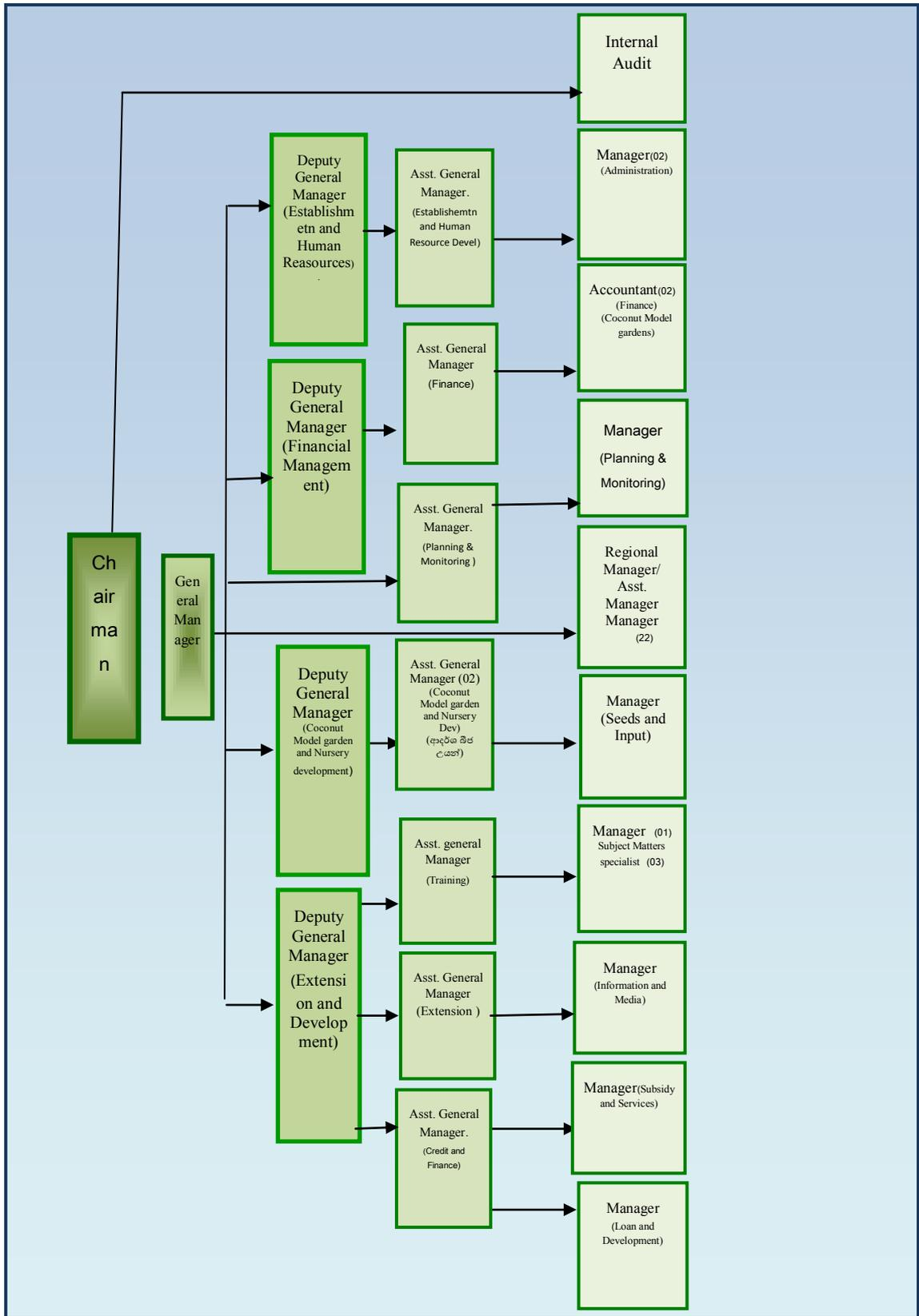
	<p>Kuliyapitiya 4. Bopitiya Circuit bungalow, Bopitiya 0766905225 0372288601</p>   <p>Monaragala 5. Handapanagala Circuit Bungalow Handapanagala Coconut Seedling Nursery, Weherayaya. 055-2274665</p>  <p>Katharagama 6. Kataragama Circuit Bungalow "Coco villa" Depot Road, Tourism Residence Place Kataragama 0472236344</p> <p>(The Kataragama Circuit Bungalow was declared open on 24.09.2016 and the construction of the Trincomalee Circuit Bungalow has been completed and it is now ready for opening.)</p>
<p>Coconut Cultural park</p>	<p>Coconut Cultural Park Pasikudah Coconut Model garden, Kalkudah. 065-2050224</p>
<p>"Kathururpaya" Welandasela and Service Centre</p>	<p>1. Mahayaya Coconut Model Garden Makandura, Gonawila. 031-2299781</p> <p>2. Coconut Cultivation Board, Kapruka Piyasa, Denzil Kobbekaduwa Mawatha, Battaramulla. 011-5639833</p> <p>3. Bopitiya Coconut Model Garden Bopitiya(north-west) 037-2288601</p>  

**Specialized services of the Coconut Cultivation Board**

A noticeable gain in profits by the Coconut Seedling Producers.	2.22 Million Coconut seedlings was produced in the 38 Nurseries belonging to the Coconut Cultivation Board in the year 2015 and together with the seedlings produced in the previous year 3.74 million seedlings was distributed across the island.
Huge contribution to Safeguard the Coconut Cultivation.	In the year 2015 under various programmes the acreage of coconuts cultivated is 58485 acres.
High profits were obtained from the Coconut Model garden division in the year 2015	Due to proper management and very strict monitoring a profit of 34.77 net profit was earned through the 12 Coconut Model gardens of the Coconut Cultivation Board. This is a special victory for a State organization.
Brief sessions for the Coconut Growers	Under the overall development programmes 16 Development programmes at field level have been conducted.
Flexibility of District Extension Programmes	Under the Extension services the Extension officers of the Board has met the Coconut growers on 319412 instances.
Another National Award for the Coconut Cultivation Board	At the National Productivity Awards Ceremony held by the National Productivity Secretariat for the year 2015 the Board won the Bronze award for the third place under the category Services and Production.
A new improvement under the Welfare Services programmes	For the first time the employees of the Board were granted an incentive in the year 2015 and the sum incurred amounted to a sum of Rs. 3.4. million Holding of collective programmes to uplift the motivation of the employees, granting communication incentives and granting transport facilities for the Managerial grade.
Well achieved Progress of the "Kapruka Ayojana" Loan Programme	Under the "Kapruka Ayojana" specialized loan Scheme a sum of Rs. 195.798 million has been granted as loans for 2960 acres. The interest rebate paid amounts to a sum of Rs. 11.49 million.
More attention is given for the control of Pests and Diseases.	Under the Weligama Pest control programme the victimized growers were paid compensation for a sum of Rs. 24.49 million.

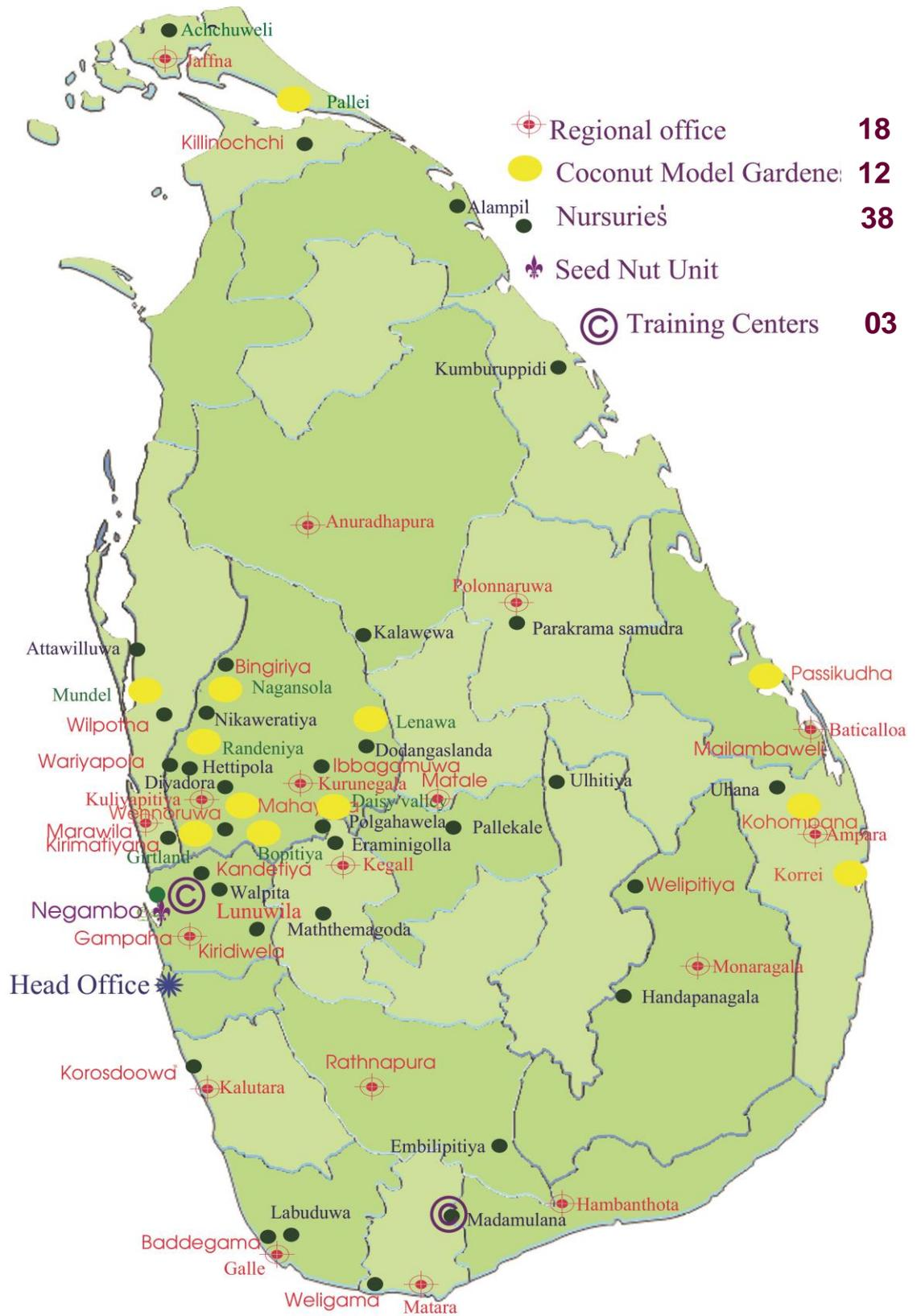


Coconut Cultivation Board Cadre





Coconut Cultivation Board Extension Services





Board of Directors - 2015

With effect from March to October 2015

1. Mr Hidaayath Sathaar - Chairman and Member of the Board
2. Mr Rehansiri Waragoda - Member of the Board
3. Mr H M Amarasiri Chandrasoma - Member of the Board
4. Mr R M P D M S. Bandara Yatawara - Member of the Board
5. Mr Mr J T S Kariyawasam - Member of the Board
6. Mr J H Sarath Somasiri - Member of the Board
7. Mr Kulasiri Udugampola - Member of the Board
8. Ms. Disna Dharmasekera - Plantation Industries
9. Mr. D.B. Weerathunga - Member of the Board
10. Mr. D.V.S. Wikramarachchi - Representative of the Ministry of Finance

Board of Directors with effect from October to December 2015

1. Kapila Yakandawala - Chairman and Member of the Board
2. K G J Kumara Koswatta - Member of the Board
3. Dr Jayantha Gunathilake - Member of the Board
4. Mr A M K Bandara Abeysinghe - Member of the Board
5. Mr W J M Daya Jayaratna - Member of the Board
6. Mr R G N G Rajapaksha - Member of the Board
7. Mr W K M M Kalum Sanjeewa - Member of the Board
8. Mr M S Samarasekera - Member of the Board
9. Ms. Kokila De Alwis - Representative of the Ministry of Finance
10. Ms. Disna Dharmasekera - Representative of the Ministry of Plantation Industries



Chairman's Message

The Coconut Cultivation Board is an organization that performs a huge task in the Agricultural sector. The Coconut Cultivation which has a history of 2500 years is attached to the lankan life style. Therefore we have and are aware of the responsibilities that should take place in the Coconut Cultivation and related activities.



Chairman,
Coconut Cultivation Board

I wish to proudly state that during this year too the Coconut Cultivation Board was able to contribute in a large scale to the Agriculture sector and the National Economy. At the same time the Coconut Cultivation Board has reached the percentage of more than 90% of its target during this year too. As a Organisation we were able to meet this target not because of anything else but due to the dedicated services of the employees to the public. We all should tender our appreciation to them. We wish to honour and thank the former Hon. Minister of Plantation Industries Mr Lakshman Kiriella and the Secretary Mr Anura Jayawickrema and the present Minister of Plantation Industries Hon. Navin Dissanayake and Secretary Mr Upali Marasinghe and the staff. We also take the opportunity to thank Mr Hidayath Sathar who was the Chairman during the period 23 February 2015 to 09 September 2015.



(Former Chairman
w.e.f.2015.02.23 to
09.09.2015)

The Coconut Cultivation Board is 46 years old and the work that was done all these years will be continued in the future and the coconut industry further improved in a well planned manner and we request the assistance of all to run the coconut industry efficiently.



The Development and Extension programs implemented in the year 2015.

The Annual Development programmes has been planned for the year 2015 and the undermentioned Coconut Development Programmes has being implemented in accordance to the allocation of funds by the General Treasury to the Coconut Cultivation Board and the guidance given by the Ministry of Plantation Industries.

- **Coconut Seedlings Production Programmes**
- **Issue of Coconut Seedlings Programme**
 - I. Divimagata Kapruka Home Garden Programme
 - II. Kaprukai Sipnanai Subsidy Programme
 - III. Coconut lands Rehabilitation Subsidy Programme (Filling of Vacancies)
 - IV. Coconut Subsidy program for Coconut cultivation on lands below 05 acres.
 - V. Thambili cultivation subsidy programme
 - VI. Kaprukai Parapurai Home Garden Programme
 - VII. Urban Home garden programme
 - VIII. Kapruka Purawara Coconut Cultivation Programme
 - IX. Issue of Coconut seedling for cash under the subsidy scheme.
- **Other Subsidy Programmes**
 - I. Cattle Shed Subsidy Scheme in Coconut lands for the promotion of Organic Fertilizer Promotion Programme.
 - II. Installation of Drip Irrigation in Coconut Lands subsidy programme
 - III. Organic Fertilizer Subsidy Programme.
- **Kapruka Ayojana Loan Programme**
- **Prevention of weligama Leaf Wilt and Rot Disease**
- **Project and Training Programmes.**



➤ **Pest and Diseases Management Programme at a National Level.**

- I. Mite Demonstrations to be established and to continue holding demonstrations.
- II. Maintenance of Wilopitha Mite Laboratory.
- III. Issue of Mite Parasite packets.
- IV. Combined Mite prevention projects to be implemented.
- V. Programme for the Introduction of Pheromon for prevention of Black Weevil
- VI. Combined Black Weevil prevention programme
- VII. Combined Red Weevil prevention programme.
- VIII. Distribution of Pheromone vials for Red Weevil.
- IX. Pilazzipa prevention programme.
- X. Coconut Caterpillar prevention programme. Release of parasites)
- XI. Manufacture of Coconut Caterpillar Parasite tube and the maintenance of the Coconut caterpillar parasite Laboratory.
- XII. Programme for the Prevention of present diseases and Pesticides
- XIII. Informative programs with regard to Diseases and Pesticides prevention (Across Regional Offices)

➤ **Special Extension Programmes**

- I. Training programme on Organic and Non Organic application of fertilizer.
- II. Informative program on Kapruka Ayojana.
- III. Informative program on cultivation of intercrops in Coconut lands.

➤ **Coconut Development programmes and similar Extension programs Conducted.**

- I. Informative programs on Kaprukai Sipnanai Subsidy programs
- II. Informative programs on Coconut Land Rehabilitation Subsidy program.
- III. Informative programs on subsidy programs for coconut lands below 05 acres.
- IV. Informative programs on the Subsidy Scheme for Drip Irrigation System on Coconut lands.

➤ **Kapruka Purawara Program**

- I. Establishment of primary societies
- II. Establishment of zonal Societies
- III. Layin go seednuts.

➤ **Media and Publicity programmes**



01. Coconut Cultivation Board Development programs.

1.1 Coconut Seedlings Production and Issue of Coconut Seedlings.



The production of necessary high quality coconut seedlings and issuing to the coconut growers is one of the main responsibility of the Coconut Cultivation Board. In accordance to the plans of the Extension and development division the planning the supply of seednuts for the annual production of coconut seedlings, monitoring and coordination, and the production of coconut seedlings is done by the Coconut Model gardens and Nursery Development. The Regional Offices, Nurseries, Coconut Model gardens and the Seeds and Input Division contribute mainly for the production of coconut seedlings.

Under the guidance of the Regional Manager and the direct supervision of the Resident Nursery Officer in charge, whose main responsibilities is the production of coconut

through out the 38 coconut seedling nurseries and under the direct supervision and guidance of the Manager Coconut Model garden the high quality seedling are produced in the 12 Nurseries established in the Coconut Model gardens.

With the intention of supplying coconut seedlings conveniently to the Growers, the Board has established Nurseries all over the island and most of the nurseries are located in the Kurunegala district where the coconut cultivation is in abundance. The activities of the Regional Coconut nurseries is maintained by the Regional offices of the district. The administration and maintenance of the Regional Coconut Nurseries is carried out by the Regional Office of the district. The pattern of coconut production for the year 2015 is shown below.

**1.1.1 Targets achieved in the Year 2015**

The Management of the Coconut Cultivation Board target to plant 4.03 million coconut seedlings by the year 2015.

1.1.2. Coconut Cultivation Board Coconut Seedling Nurseries and the quantity of production in each nursery.

District	Regional Office	Nursery and address	No. of coconut seedlings produced		
			Bareroot	Poly bagged	Total
Gampaha	Gampaha	Walpita, Gampaha	29,754	12,004	41,758
		Kirindiwela, Gampaha	31,136	14,338	45,474
Kegalle	Kegalle	Eraminigolla, Hiriwadunna	19,017	10,406	29,423
		Mattamagoda, Kananthota	20,330	12,410	32,740
Kalutara	Kalutara	Korosswaduwa, Waduwa	27,594	35,466	63,060
Kurunegala	Kurunegala	Ibbagamuwa, Thorayaya	69,134	19,764	88,898
		Dodangaslanda, Balawattalawatta,	10,,889	38,540	49,429
		Wariyapola	24,287	0	24,287
		Nikeweratiya	38,197	6911	45,108
		Muthugalawatta, Wennoruwa	49,566	4,863	54,429
		Serapiswatta, Panaliya, Polgahawela	33,453	7,364	40,817
	Kuliyapitiya	Pahala Diyadora , Diyadora	28,735	15,553	44,288
		Prasannagama, Bingiriya	53,800	13,000	66,800
		Hettipola	56,595	7,735	64,330
		Kandetiya, Makandura, Gionawila (W.P)	18,247	22147	40,394
		Makandura, Gonawila (W.P)	25,682	11,545	37,227
Puttalam	Marawila	Kirimatiyana, Lunuwila	39,585	18,628	58,213
		Wilpotha, Battuluoya	43,722	11,497	55,219
		Attavilluwa, 3 Post, Kurunegala Road Puttalam.	17,826	0	17,826
Hambantota	Hambantota	Medamulana, Weeraketiya	66,627	20,211	86,838



Galle	Galle	Pedruswatta, Baddegama	43,576	12,134	55,710
		Labuduwa, Akmeena, Galle	0	4,586	4,586
Moneragala	Moneragala	, Weherayaya, Handapanagala	19,411	212,364	31,775
		Welipitiya, Welipitiyawatta, Nannapuruwa, Bibile	26,518	5,946	32,464
Ratnapura	Ratnapura	Embilipitiya, Kunkama	48,249	13,980	62,229
Matale	Matale	Pallekelle, Balagolla, Kengalle,	69,132	20,268	89,400
Ampara	Ampara	Uhana, Palam Kanduwara	63,583	20,298	83,881
Polonnaruwa	Polonnaruwa	Ulhitiya, Giradurukotte,	34,837	5,775	40,612
		Parakrama Samudraya, Rixhard Aluvihar Gardens.	52,447	15,976	68,423
Anuradhapura	Anuradhapura	Kalawewa, Vijithapura	60,281	19,010	79,291
Trincomalee	Trincomalee	Main Road, Kumburupidi, Trincomalee	40,036	13,798	53,834
Batticaloa	Batticaloa	Mylambavelly, Thannamunia, Batticaloa,	72,553	6,3720	78,925
Jaffna	Jaffna	Achchaveli, Vasavilan, Road	71,898	9,885	81,783
		Achchaveli, Jaffna			
		D3, Pannankandi, Kilinochchi	10,466	5,658	16,124
		Alampil, Mullaitiv	37,436	4,176	41,612
		Wallipunam, Pudikudiirippu	43,908	7,055	50,963
Total			1,398,507	459,663	1,858,170

Due to the difficulty in obtaining the necessary quantity of water there was no production of coconuts for the year 2015 at the Mayurapura Nursery.



1.1.3. Coconut Seedlings production in the Coconut Model gardens

The production of coconut seedlings in the Coconut Model Garden Nurseries for the year 2015.

Coconut Model garden Nurseries	No. of coconut seedlings produced.		
	Bare root	Poly Bag	Total
Kohombana	56,883		56883
Korrai	16200		16,200
Mundalama	3075		3075
Nagansola	24676		24676
Palai	6143		6143
Daisv Valley	78845		78845
Gertland	5450	-	5450
Bopitiya	8900		8900
Mahayaya	112833	25891	138724
Pasikudah	24109		24109
Total	337114	25891	363005

1.1.4. Production of Coconut Seedlings thru' Community Nurseries

The objective of the Community Coconut seedling Nursery concept is to obtain the seednuts from the high quality coconut trees of the area and to lay the coconut seednuts in the same area to fulfill the coconut shortage of the area, and to make arrangements for the Kapruka Society Members to obtain an extra income. The concept plan of the Community Nurseries is to supply seed nuts to successful growers who manage their lands well within the districts and the main aim is to obtain higher prices for the yields obtained..

The Seed nuts that are purchased by the Coconut Cultivation Board from the

District Coconut Growers is given to the Community Nursery Owners and the Nursery Owner should lay the seed nuts and maintain the nursery.

The Nursery supervision is done by the District Field Officers and for every seedling issued a sum of Rs. 20 is paid to the Nursery owners for maintaining and supply.

Out of the 69 Community Nurseries the quantity of coconut seed nuts laid in the year 2015 is 559704. Accordingly, the total quantity of coconut seedlings produced in the Nurseries, Coconut Model gardens and Community Nurseries amounts to 491018.

**Production of Coconut seedlings through Community Coconut Seedlings Nurseries - 2015**

District	Regional Office	No. of Community Nurseries	No. of Seed nuts laid in the year 2014.	No. of Coconut seedlings issued.
Gampaha	Gampaha	30	60080	144393
Kegalle	Kegalle	01	22260	15582
Kurunegala	Kurunegala	07	83325	60692
	Kuliyapitiya	07	245800	172020
Puttalam	Marawila	11	81860	57702
Moneragala	Moneragala	6	29662	14569
Polonnaruwa	Polonnaruwa	3	5230	3913
Anuradhapura	Anuradhapura	1	2100	1542
Trincomalee	Trincomalee	2	25000	17509
Batticaloa	Batticaloa	1	4387	3096
Total		69	559704	491018

Accordingly, in the year 2015, the growers have been issued 2.71 million coconut seedlings from the Coconut Model gardens and Nursery Development Division, 0.49 million seedlings from the Community Nurseries and the left over seedlings in the year 2014 being 0.54 million and the total quantity of coconut seedlings issued is 3.74 million.





1.1.5. Negombo Seeds and Planting Input

The Seeds and Planting Input division is responsible for the overall production of the coconut seedlings, obtaining the necessary seed nuts from relevant authorities, supplying and transporting the seednuts to the relevant nurseries are done to achieve the annual target to plan the necessary strategies, and contribution and implementation of the the plans are the main responsibilities of this unit. The other activities of this unit is to supply the needs and services of the necessary inputs for the Coconut growers . Field Officers have been allocated to this division since the selection of seed nuts is also done by the Seeds and Planting input division.

The quantity of Coconut seedlings needed for each district for the implementation of coconut development programmes differs in accordance to the regional offices. Considering the requests of for Coconut Seedlings by the Regional Growers the necessity of coconut seedlings for the Regional Offices differs from Region to Region.

While the Regional Managers inform the need of coconut seedlings annually to the Head office, the Seeds and Planting Input division in accordance to the request made by the Regional offices considers the capacity of Coconut seedlings, Human Resources and infrastructure facility that is available and in accordance to the plans prepared by the Extension division supplies the necessary seed nuts to the regional offices.

In the year 2015, it is proposed to produce 40 lakhs of coconut seedlings in the year 2015 accordingly to produce the coconut seedlings in the year 2015, the total quantity of seed nuts supplied to the Nurseries and Coconut Model gardens of the Board is 2966574. Out of this quantity of seednuts 1619107 seed nuts were supplied to lay in the nurseries for the Yala Season 2015

and 1347467 seed nuts were supplied to lay in the nurseries in the Maha Season. In addition the Community based nurseries has produced 559704 seed nuts. Accordingly, the total quantity of seed nuts supplied to the Nurseries for laying amounts to 3526278.





1.2 Kaprukai Sipnanai Subsidy programme

The main objective of this programme is to motivate the school going children with regard to the cultivation of coconut, To appoint the school children as stakeholders of the Economic Development and national production of the Country and to plant a tree in the home garden and to look after it in a proper manner and through the planting of the coconut seedling to improve the attitude and to get the parents of the children also interested in the cultivation of coconut and also to meet the household coconut consumption need within the home garden.



All the districts in the Island was covered and 2 nos. of coconut seedlings were planted in the Home Gardens where land space is available by the year 6 students and 02 poly bag plants were distributed free of charge to each school going child. The Students obtained a good knowledge about the importance of Coconut planting and maintenance under the Extension programmes implemented under this programme.

By obtaining a coconut seedling by the grade 6 standard student, after a period of 05 years when the student qualifies for the Advance Level, the coconut seedling too will be at the productive stage. Under this programme after a period of 05 years, the students/student who has maintained the coconut seedling well will be selected on an islandwide basis and an scholarship will be awarded as a facility for the Advance level Education.

The contribution made by the school children for the cultivation of coconut in the programme organized by the Coconut Cultivation Board was specially commended at the International Asia Pacific Coconut community conference as a remarkable event.

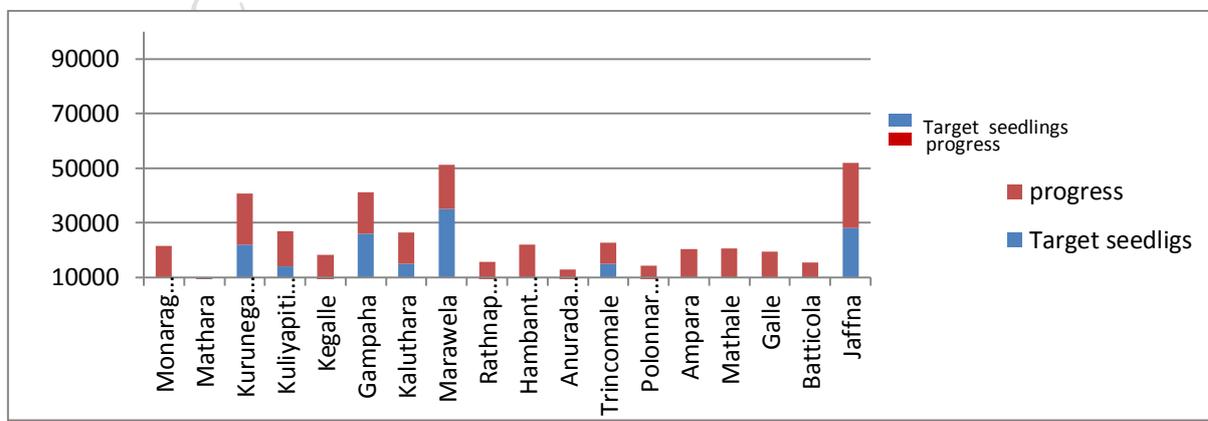
The total target of coconut seedlings issued to the Regional Office in the Year 2015 is 250,000. Under this programme coconut seedlings amounting to 200,674 were issued free of charge to 2,156 Schools and 99,787 School Childrens. The percentage progress is 80.27% of the target. The financial estimate for the Kaprukai Sipnanai programme is Rs. 77.000 Mln. and in the year 2015 a financial investment of Rs.58.58 mln. has been spent for the programme. .



Progress of the Kaprukai Sipnanai Subsidy Programme under the Regional Offices

Regional Office	Target Coconut (Seedlings)	Progress Coconut (Seedlings)
Moneragala	10,000	11,406
Matara	6,000	3,636
Kurunegala	22,000	18,779
Kuliyapitiya	14,000	12,934
Kegalle	9,000	9,148
Gampaha	26,000	15,215
Kalutara	15,000	11,375
Marawila	35,000	16,100
Ratnapura	8,000	7,868
Hambantota	10,000	11,848
Anuradhapura	6,000	6,940
Trincomalee	15,000	7,710
Polonnaruwa	6,000	8,194
Ampara	10,000	10,403
Matale	10,000	10,482
Galle	10,000	9,309
Batticaloa	10,000	5,392
Jaffna	28,000	23,935
Total	250,000	200,674

KAPRUKAI SIPNANAI SUBSIDY PROGRAMME





1.3 SUBSIDY PROGRAMME FOR COCONU CULTIVATION ON LANDS LESS THAN 05 ACRES.

This Subsidy is implemented for cultivation of coconut seedlings in lands below 1/4 acre to 05 acres for cultivation of coconuts and the coconut seedlings for the growers are issued free of charge. Before the issue of coconut plants the grower is advised with regard to the planting and maintenance and the growers are informed with regard to the Scientific technology knowhow. Although the target for the year 2015 is 940,000 acres and under this programme the quantity of coconut seedlings amounting to 1,201,082 has been issued free of charge. A progress of 127.77% has been achieved.

The target for the year 2015 was 15,000 Thambnili seedlings that is implemented under the Thambili cultivation subsidy programme for the year 2015 and under this programme 4,332 Thambili seedlings have been issued to the growers. A progress of 28.88% has been achieved against the target.

The total financial progress for this programme is Rs. 120.60 mln.

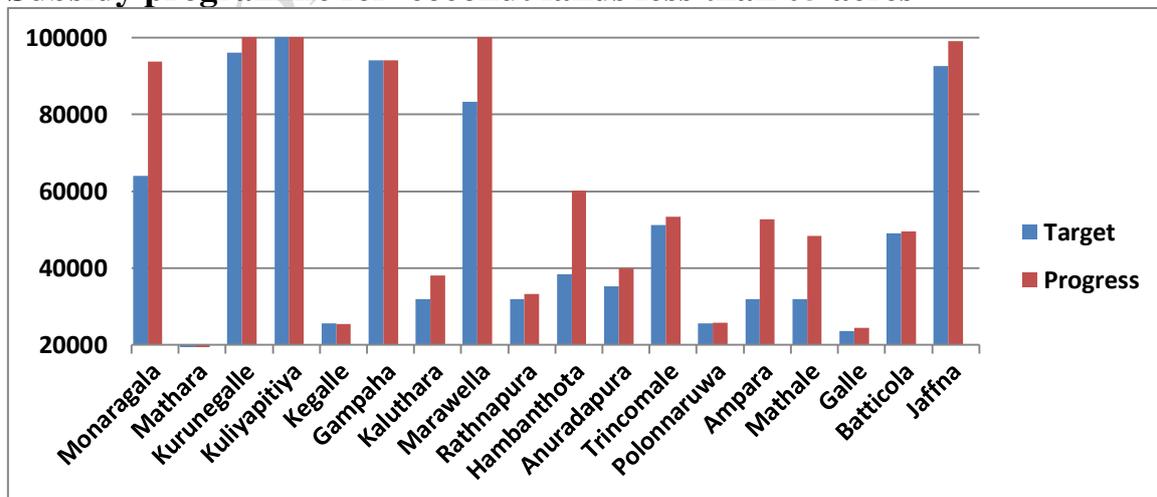




Progress of Subsidy programme for coconut lands under 05 acres.

Regional office	Target (Seedlings)	Progress (Seedlings)
Moneragala	64,000	93,739
Matara	8,600	8,749
Kurunegala	96,000	147,597
Kuliyapitiya	124,992	158,047
Kegalle	25,600	25,530
Gampaha	94,000	94,052
Kalutara	32,000	38,075
Marawila	83,200	148,834
Ratnapura	32000	33,316
Hambantota	38,400	60,159
Anuradhapura	35,200	39,884
Trincomalee	51,200	53,364
Polonnaruwa	25,600	25,725
Ampara	32,000	52,752
Matale	32,000	48,338
Galle	23600	24,444
Batticaloa	49,000	49,504
Jaffna	92,608	98,973
Total	940,000	1,201,082

Subsidy programme for coconut lands less than 05 acres





1.4 Divimagata Kapruka Home Garden programme

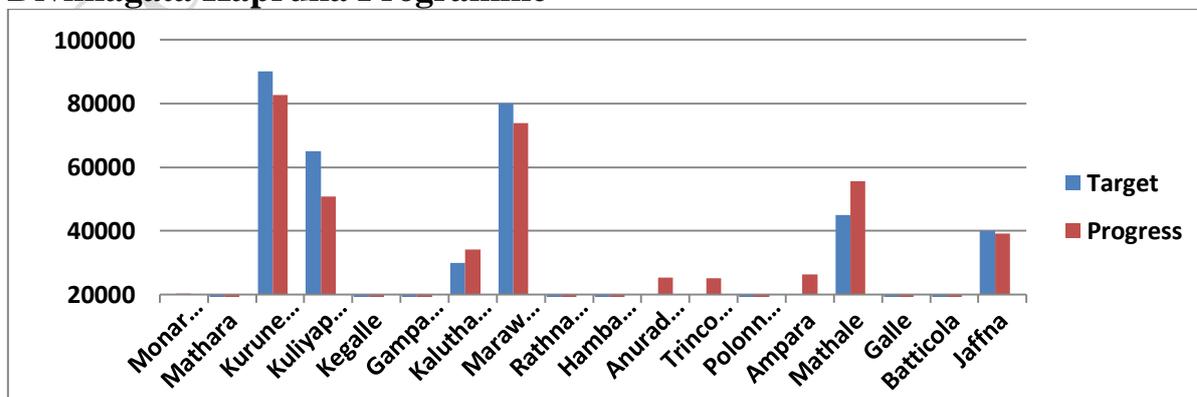
The consumption of 70% of the coconut production is used for local consumption and a larger quantity of this is used for domestic household consumption. The main objective of the Divimagata Kapruka programme is to motivate the people of the country to produce the coconuts needed for the household consumption by themselves. Thereby the whole coconut production will be increased and the extra production which is used for exports will also be increased.

The quantity of coconut seedlings distributed in the year 2015 amounts to 511,025. Under the Divimagata Kapruka programme the nearest progress achieved was 102.2% relatively to the target for the issue of coconut seedlings being 500,000. In the year 2015 a sum of Rs. 50.00 million was estimated and the financial progress of this programme is Rs. 57.10 million.

Progress of the Divimagata Home Garden Programme

Regional Offices	Target (Seedlings)	progress (Seedlings)
Moneragala	20,000	20,246
Matara	5,000	3,384
Kurunegala	90,000	82,715
Kegalle	10,000	10,393
Kuliyapitiya	65,000	50,862
Gampaha	5,000	6,780
Kalutara	30,000	34,062
Marawila	80,000	73,850
Ratnapura	10,000	11,177
Hambantota	10,000	11,684
Anuradhapura	20,000	25,228
Trincomalee	20,000	25,068
Polonnaruwa	10,000	11,150
Ampara	20,000	26,378
Matale	45,000	55,548
Galle	10,000	13,001
Batticaloa	10,000	10,380
Jaffna	40,000	39,119
Total	500,000	511,025

Divimagata Kapruka Programme





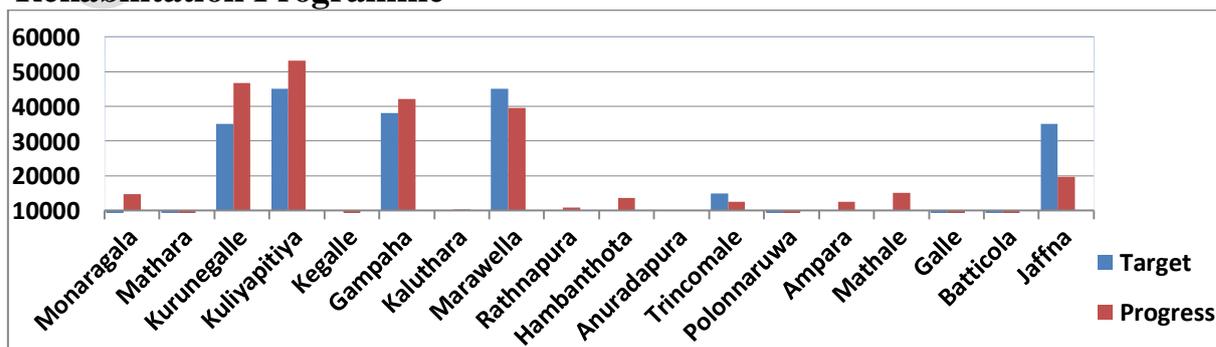
1.5 Rehabilitation Programme in Coconut lands

One of the main cause faced for the drop of yield in an acre of coconut land situated in Sri Lanka is due to the non existence of the exact number of coconut trees per acre therefore there is a drop in the production of coconuts. Therefore in accordance to the policy decision taken in the year 2012, coconut seedlings was issued free of charge to complete the vacancies of coconut seedlings in the coconut cultivation.

In the year 2015 under the rehabilitation scheme that number of coconut seedlings targeted for the filling of vacancies amounts to 310,000. The progress achieved under this programme is 332,316 coconut seedlings.

Regional office	Target(Seedlings)	Progress (Seedlings)
Moneragala	6,000	14,804
Matara	2,000	1,790
Kurunegala	35,000	46,692
Kuliyapitiya	45,000	53,112
Kegalle	10,000	9,310
Gampaha	38,000	42,198
Kalutara	10,000	10,261
Marawila	45,000	39,466
Ratnapura	10,000	10,851
Hambantota	10,000	13,677
Anuradhapura	10,000	10,105
Trincomalee	15,000	12,472
Polonnaruwa	5,000	6,049
Ampara	10,000	12,543
Matale	10,000	15,161
Galle	6,000	6,922
Batticaloa	8,000	7,120
Jaffna	35,000	19,783
Total	310,000	332,316

Rehabilitation Programme





1.6 Kapruka Purawara programme

Based on the coconut cultivation and Coconut industries, kapruka Societies are launched under the Kapruka Purawara programme, this is one of the major programmes under the Coconut Cultivation Board. Based on the coconut growing Grama Niladhari ranges of the island, the primary societies have been combined together with zonal societies within the Samurdhi zonal level.

189 Societies were established although the target was to establish 169 primary societies for the year 2015. The Coconut Cultivation Board was able to establish 14 Zonal Societies although the target was to establish 20 Zonal Societies. The value of the investment made under the Kapruka Purawara Development Project is 109.69 million.

The strength of the financial stability of the financial assets of the Kapruka Purawara Regional Societies which was formed by the Kapruka Purawara programme was strengthened so as to self finance the funds received and to invest same in their own projects. Accordingly during the end of the year 2015 the financial investment obtained was 16.16 million.

Special attention was granted to increase the implementation of Administration activities and Financial Management activities of the Societies. A programme was planned in the year 2015 together with the participation of the community to identify the problems arising with regard to coconut cultivation of the smallholder planters and manufacturers and to find solutions for the problems among themselves.

In addition to increase the life style of the Coconut growers a centre to collect coconut based materials (for egample : Coconut husk, coconut shell) was also inaugurated.

The target for home garden cultivation for the year 2015 under the Kapruka Purawara programme was 900,000 coconut seedlings. The progress achieved under this programme during the year was 1072974.

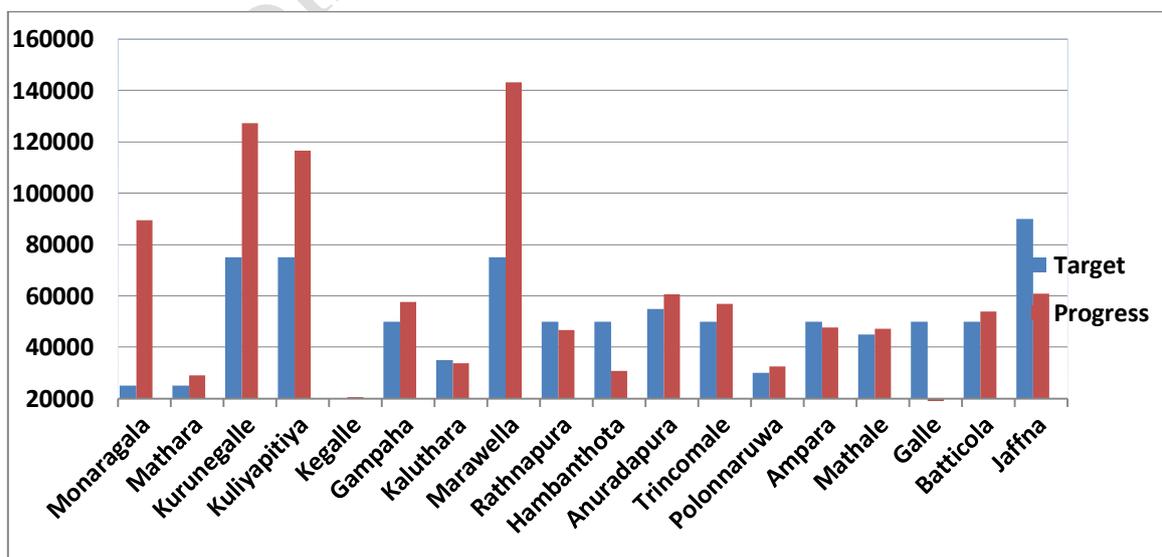




Progress achieved under the Kapruka Purawara Programme

Regional office	Target (Coconut seedlings)	Progress Coconut seedlings
Moneragala	25,000	89,379
Matara	25,000	29,116
Kurunegala	75,000	127,189
Kuliyapitiya	75,000	116,552
Kegalle	20,000	20,658
Gampaha	50,000	57,519
Kalutara	35,000	33,750
Marawila	75,000	143,056
Ratnapura	50,000	46,622
Hambantota	50,000	30,801
Anuradhapura	55,000	60,658
Trincomalee	50,000	56,800
Polonnaruwa	30,000	32,483
Ampara	50,000	47,757
Matale	45,000	47,218
Galle	50,000	18,693
Batticaloa	50,000	53,799
Jaffna	90,000	60,924
Total	900,000	1,072,974

Kapruka Purawara Home Garden Programme





1.7 Kapruka Ayojana Loan Programme

"Kapruka Ayojana" loan scheme is the most attractive and profitable Loan Scheme available in the Sri Lanka Agriculture Sector.

The main aim of this programme is to deprive the Coconut growers from the Subsidy scheme methodically and to develop his Coconut Land to obtain maximum production by way of providing the required funds and to give all the necessary guidance.

This programme is implemented together with the Coconut Cultivation Board and 11 State and Private banks. It has been proved that together with the State and Private banks a successful and productivity programme could be implemented.

Under this programme Loan investment project Reports are prepared for the applications that are called by the Coconut Cultivation Board and by forwarding these to the Banks the growers could obtain a Agriculture loan/

The Field Officials of the Coconut Cultivation Board follow up this program continuously whether the Coconut growers are using the loans obtained profitably and whether they have developed their lands in accordance to the projects signed.

The banks that are contributing to this programme is the Peoples Bank, Bank of Ceylon, Commercial bank, Hatton national Bank, Sampatha Bank, Regional Development bank, Seylan bank, Lankaputhra Bank, Union Bank, National Development Bank and Sanasa Development Bank.

A percentage of the Bank interest that is paid to successful growers is returned to the

Coconut grower by the Coconut Cultivation Board is a special attraction of this loan scheme.

Through this the actual percentage of interest paid to the Banks by the Coconut growers is less than 4%.

Under this programme concessionary loans are issued on low interest rates, the annual interest rebate concession is also granted. Accordingly an 100% rebate scheme in the first year, 50% in the second year is paid to the Coconut Growers from the interest paid for their loans thereby enabling the growers to obtain a part of the loan paid by them. As a result the actual interest rate in accordance to the project is 3.5% -4% which is a very low value.

Kapruka Ayojana Loan Programme is the only loan programme which is implemented in this manner in the Plantation Sector as well as the Agriculture Sector.

Under the Kapruka Ayojana Programme loans are granted for 11 extension programmes such as Coconut Plantation, Intercrop Plantation, Animal husbandry, supply of irrigation water, Obtaining of Agricultural machinery equipment, Goat/Buffaloe management in coconut lands, Goat/sheep management in coconut lands.

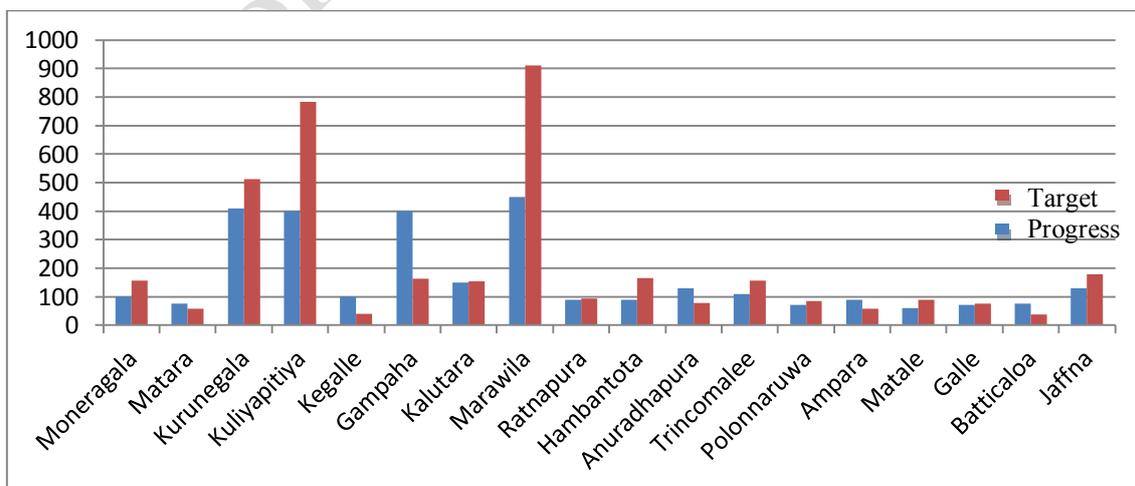
Under this programme 2960 acres were developed for 683 Coconut Growers under this programme in the year 2015. Bank Loans to the sum of Rs. 195.798 mln have been issued by the banks for development. Also, a sum of Rs.11.49 has been paid as interest rebate for the growers.



Progress of Kapruka Ayojana Loan programme

Regional Office	2015 Target (acres)	2015 progress (acres)
Moneragala	80	91.0
Matara	50	69.0
Kurunegala	450	444.0
Kuliyapitiya	450	603.0
Kegalle	100	52.0
Gampaha	400	207.0
Kalutara	125	125.0153.37
Marawila	500	579.0
Ratnapura	65	68.0
Hambantota	100	112.0
Anuradhapura	100	64.0
Trincomalee	75	147.0
Polonnaruwa	75	78.0
Ampara	100	50.0
Matale	55	38.0
Galle	120	103.0
Batticaloa	100	41.0
Jaffna	55	89.0
Total	3,000	2,960

Kapruka Ayojana Loan Programme





1.8 Subsidy Programme for installation of cattle Shed in Coconut Lands to popularize the use of organic Fertilizers.

The main aim to implement this subsidy programme was to popularize the use of organic fertilizer for coconut cultivation and through the use of carbonic fertilizer to increase the production of coconut and thereby to increase the number country's milk production.

For the maintenance of cattles and buffaloes methodically and the construction of cattle sheds in a methodical manner, funds are given under this subsidy scheme. Possessing a coconut land more than 1/2 an acre and two cattles were considered as a basic qualification. However, the cattle sheds to be constructed in accordance to the plan given by the Coconut Cultivation Board to collect the cattle manure and urine and the collected cattle manure should be certainly be used for coconut cultivation and the growers who have fulfilled all these requirements will be paid a financial subsidy of Rs. 35,000/-.

Although 250 nos. of cattle shed was targeted to be constructed for the promotion of animal husbandary in coconut cultivation in the year 2015 under this programme only 248 cattle shed were built.

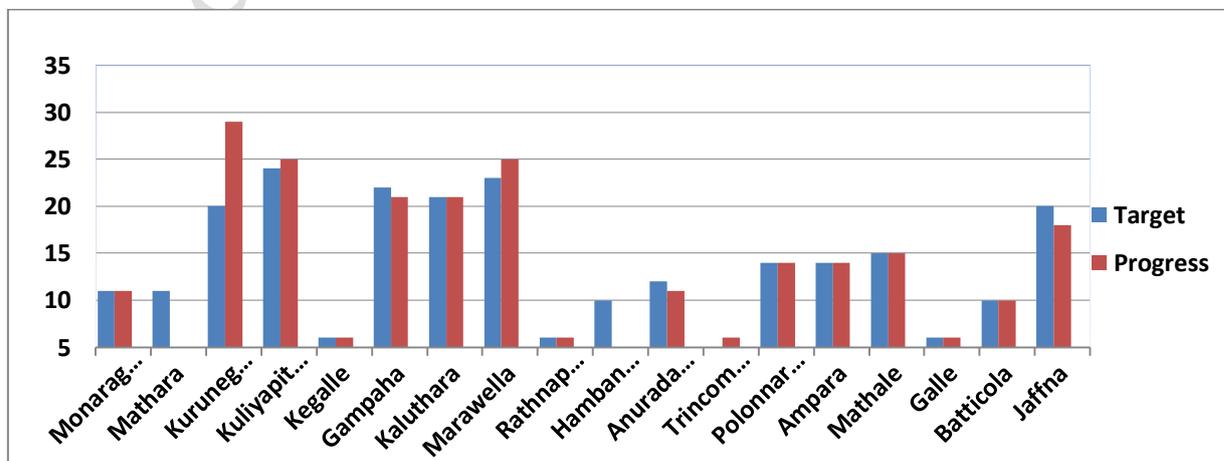




The progress of Cattle sheds in coconut lands for the promotion of Organic Fertilizer

Regional Office	2015 Target (cattle sheds)	2015 progress (Cattle sheds)
Moneragala	11	11
Matara	11	5
Kurunegala	20	29
Kuliyapitiya	24	25
Kegalle	6	6
Gampaha	22	21
Kalutara	21	21
Marawila	23	25
Ratnapura	6	6
Hambantota	10	5
Anuradhapura	12	11
Trincomalee	5	6
Polonnaruwa	14	14
Ampara	14	14
Matale	15	15
Galle	6	6
Batticaloa	10	10
Jaffna	20	18
Total	250	248

Construction of Cattle Sheds Subsidy





1.9 Production of Organic Fertilizer for Coconut Cultivation and motivating and popularise of the application of Organic fertilizer Subsidy Programme.

For the growth and production of a Coconut Tree the crop nutrients play a major role. To obtain these crop nutrients the growers should be encouraged to use organic fertilizer as well as Chemical fertilizer too.

The quality of the soil (Physical, Chemical and Biological status) should be improved and continued for the future and the organic fertilizer to be used as which could be obtained easily and naturally locally to encourage the growers to use organic fertilizer, the waste garbage which is a major social problem to the country to be recycled and to be used as organic fertilizer for the coconut lands and the foreign exchange which is used for the chemical fertilizer to be reduced and this incentive program to be launched is one of the main aims

However, for the coconut when it is produced by use of only organic fertilizer there is a special demand internationally and a higher price is granted for the coconuts and other coconut based products produced from those coconuts in the World Market. Therefore the aim is to launch an incentive scheme for coconut growers who use Carbonic fertilizer for coconut cultivation.

Payment was made in the year 2015 for the Growers who used Organic fertilizer in the year 2014. Payment has been made to the Coconut Growers who have used Organic Fertilizer together with inorganic fertilizer as a supplement for 84,162 trees and for the Organic Coconut cultivators who have obtained the international certificate and planted 4,264 coconut trees

The total Financial progress for this programme is Rs. 50 Million.

1.10 Subsidy for Construction of Drip Irrigation Scheme in Coconut lands.

Water is needed directly for the development and harvest of the Coconut plantations. When considering the Sri Lanka's weather forecast, the 02 main seasons the rain fall is received is the Yala and Maha and the rest of the year a dry season prevails. This affects the coconut cultivation on a large scale and therefore to avoid this situation the drip irrigation system is installed and to motivate the growers this subsidy scheme is implemented. The Coconut Research Institute has recommended this drip irrigation system as a low cost system. The drip irrigation system is implemented in the Marawila, Kurunegala, Kuliyaipitiya, Hambantota, Moneragala, Amparaka, Trincomalee, Pollonnaruwa, Anuradhapura, Jaffna, Batticaloa and Matale districts belongs to the dry and intermediate zones. A sum of Rs. 8000/- is paid for an acre for the installation of Drip Irrigation as recommended by the Coconut Cultivation Board and a maximum of 05 acres should be available for the drip irrigation scheme.

For the construction of drip irrigation scheme in the year 2015 the physical target and the estimated fund was 1000 acres and Rs. 8.00 mln respectively. However the progress achieved was 1066.75 acres and financial progress of Rs. 7.24 mln. was achieved.

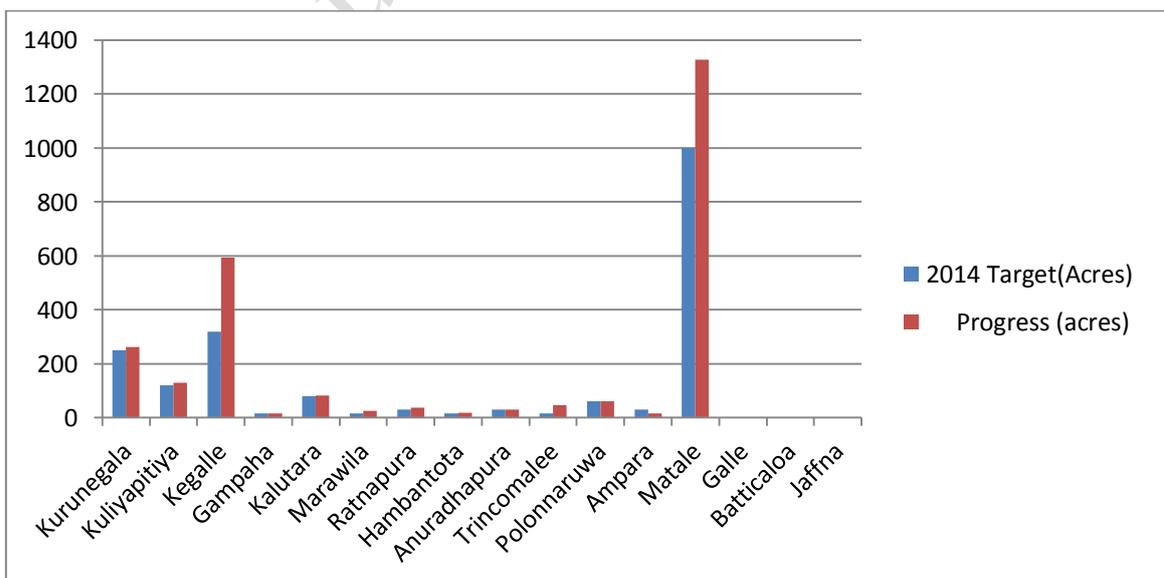
The target and progress of the above programme is shown in the table below.



Progress of Drip Irrigation Scheme s in Coconut lands.

Regional Office	2015 Target(Acres)	Progress (acres)
Moneragala	10	11.
Matara	10	4
Kurunegala	250	275
Kuliyapitiya	120	134
Marawila	320	329
Ratnapura	15	15
Hambantota	80	75
Anuradhapura	15	40
Trincomalee	30	26
Polonnaruwa	15	18
Ampara	30	30
Matale	15	18
Batticaloa	60	67
Jaffna	30	28
Total	1,000	1,070

Programme for installation of the Drip Irrigation Scheme



1.11 Urban Home Garden Development programme

There is no change in the need for coconut consumption by the Sri Lankans both in the rural and urban areas. However due to the cultivation of coconut trees in the Urban areas are limited, the coconuts are brought to the Urban district from non urban districts. Due to this reason during the low harvest seasons for coconuts the public find it difficult to purchase coconuts at higher prices and this causes great concern in the country.

The Ministry of Coconut Development and Janatha Estates Development who understood this problem well hence inaugurated the Urban Home garden Development Programme.

The intention of this program was to plant varieties of dwarf tall coconut seedlings in the Colombo district in the first stage and thereafter to spread the planting to other districts and to plant the dwarf tall variety seedlings in the urban areas. The consumption of coconuts by an individual per annum is 116 nuts and therefore if 02 nos. high quality coconut seedlings are planted in each urban household the problem of coconuts in the urban district could be solved successfully .

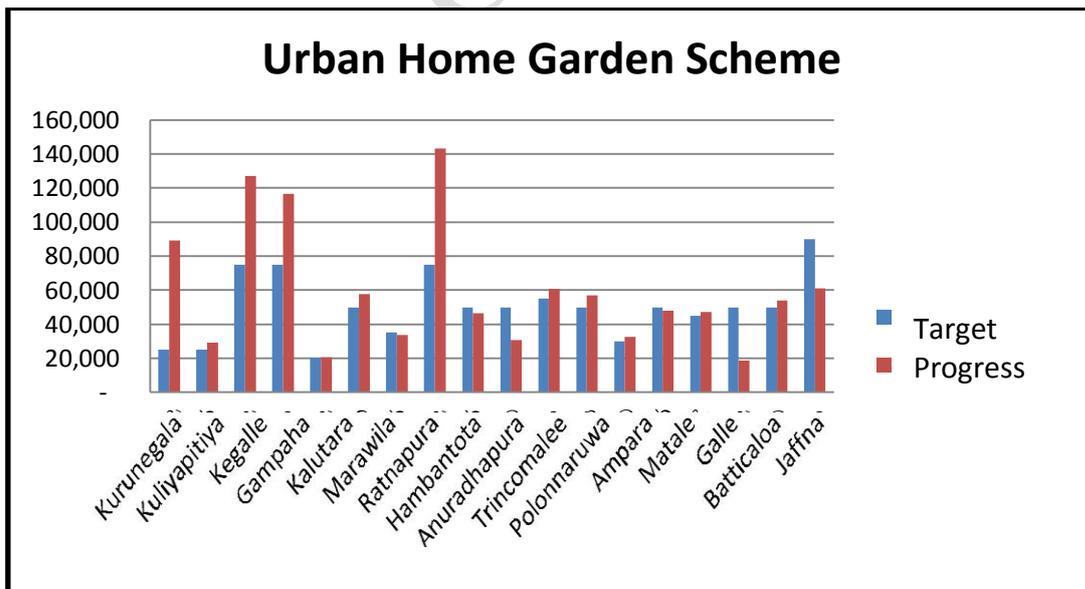
In the year 2015 the physical target and estimated fund for this programme is 20,000 Coconut seedlings and Rs. 2.00 million respectively and the progress achieved physically is 14,042 Coconut seedlings and the financial progress achieved is Rs. 1.37 million.





Progress of Urban Home Garden Development Programme

Regional Office	Physical Progress (coconut seedlings)	Physical progress (coconut seedlings)
Moneragala	-	300
Kurunegala	3,000	3,234
Kegalle	1,000	1,000
Gampaha	4,500	-
Kalutara	4,500	4,350
Marawila	1,000	374
Ratnapura	-	400
Polonnaruwa	500	1,115
Ampara	500	476
Matale	5,000	2,693
Total	20,000	14,042





1.12 "Kaprukai - Parapurai" Coconut Cultivation Programme

The “Kaprukai Parapurai” programme was implemented targeting the pregnant mothers annually and under this programme two coconut seedlings are issued free of charge for every child that is born for the pregnant mothers who are registered with the Family Health Service offices. The Mother while monitoring the development of the coconut tree together with the child will have peace of mind and the mother will be able to receive a positive concept with the relationship she has with the child and environment to strengthen the future new generation and also to strengthen the economy of the family.

The Coconut Tree will grow together with the child and accordingly together with the development of the child the coconut tree will also be developed. When the Child starts schooling the Coconut tree will also be at the flowering stage and the intention of this programme is to fulfill both these results at the same time.

Under this programme where there is potential space in a district to plant more than 1-2 coconut seedlings, and for new born babies atleast 02 coconut seedlings will be issued free of charge. Under this programme 79,982 coconut seedlings were issued during the year 2015. The annual financial progress is Rs. 13.98 million.

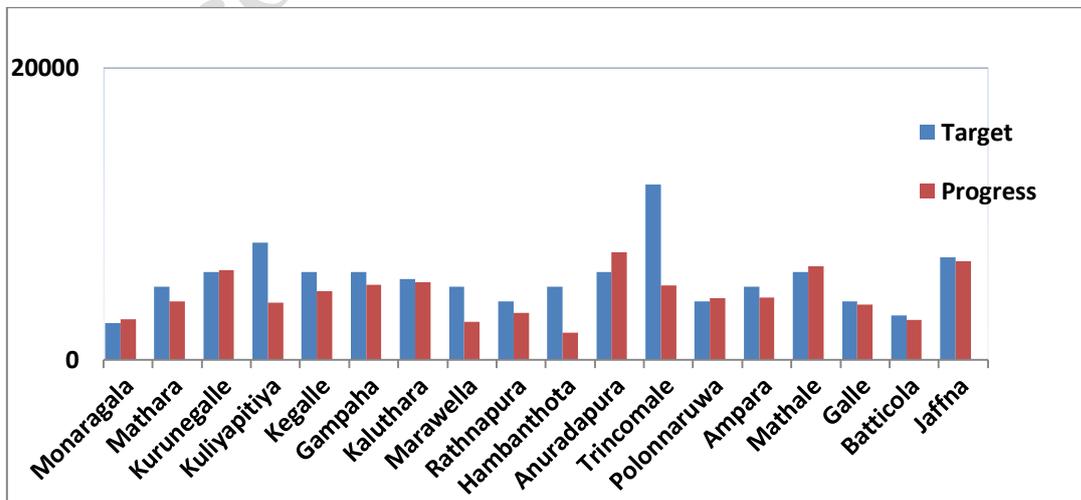




Progress of " Kaprukai Parapurai" Coconut Cultivation Programme

Regional Office	Target (coconut seedlings)	Progress (Coconut seedlings)
Moneragala	2,500	2,740
Matara	5,000	4,000
Kurunegala	6,000	6,128
Kuliyapitiya	8,000	3,908
Kegalle	6,000	4,686
Gampaha	6,000	5,129
Kalutara	5,500	5,304
Marawila	5,000	2,596
Ratnapura	4,000	3,200
Hambantota	5,000	1,826
Anuradhapura	6,000	7,350
Trincomalee	12,000	5,096
Polonnaruwa	4,000	4,194
Ampara	5,000	4,230
Matale	6,000	6,392
Galle	4,000	3,767
Batticaloa	3,000	2,710
Jaffna	7,000	6,726
Total	100,000	79,982

Kaprukai Parapurai Programme






1.13 Subsidy Programme for inorganic fertilizer for Coconuts

This programme is implemented to motivate the Coconut growers to apply fertilizer for coconut cultivation. Under this an informative program was implemented to motivate the growers to apply fertilizer for the coconut cultivation.

Through the programme for issuing of fertilizer at a subsidized rate which is introduced by the State it is hoped to motivate the coconut growers to apply fertilizer for their cultivation and through this it is hoped to obtain a high production in the cultivation of coconuts.

Training programmes for the promotion of coconut fertilizer usage held by the Coconut Cultivation Board was floated and in the year 2015 200 nos. training programmes was targeted and during the year 366 training programmes was conducted at Regional Office level.

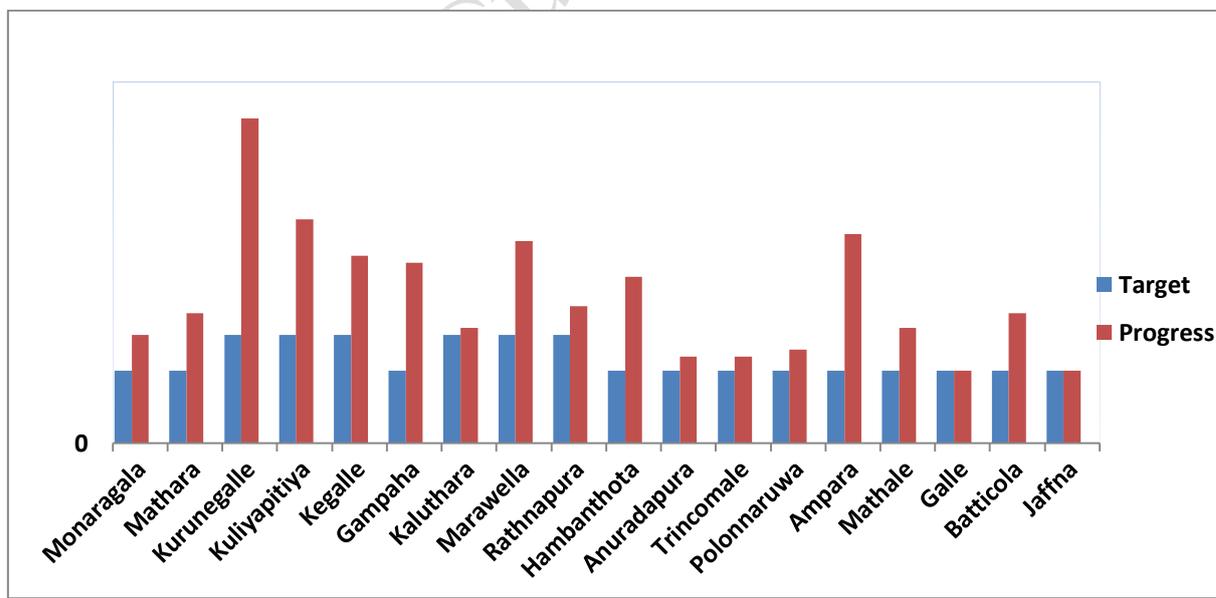




The progress of Inorganic Fertilizer Subsidy Promotion

Regional Office	Target (Programmes)	Progress (Programmes)
Moneragala	10	15
Matara	10	18
Kurunegala	15	45
Kuliyapitiya	15	31
Kegalle	10	26
Gampaha	15	25
Kalutara	15	16
Marawila	15	28
Ratnapura	10	19
Hambantota	10	23
අනුරාධපුරා	10	12
Trincomalee	10	12
Polonnaruwa	10	13
Ampara	10	29
Matale	10	16
Galle	10	10
Batticaloa	10	18
Jaffna	10	10
Total	205	366

Training programme on the Usage of Organic and Inorganic Fertilizer





1.14 Programme for Weligama Wilt and Leaf Rot Prevention .

The Weligama Leaf Wilt and Rot disease was first reported from Southern province Weligama Divisional Secretariat in Matara District in Sri Lanka. Later this disease was reported in Galle and Hambantota districts. In accordance to the information received this disease is caused by Phoytoplasma infection and as at todote a cure for the Phoytoplasma infection has not been found anywhere in the World.

Director General of Agriculture who has the legal authority of implementing the Plant Quarantine Act has named 408 Gramasevaka ranges in Matara, Hambantota, and Galle districts as Disease Zones.

At the same time to prevent the transmission of the disease from the infected area to other areas a security zone has been announced isolating the disease areas starting from Galle junction through Hakmana upto Tangalle which is around 86 K.m in length and 03 K.m wide. All the trees in this zone has been uprooted. It is prohibited to carry any branch or leaves of the coconut tree out of the disease zone to other areas under the Plant Quarantine Act.

The Agriculture Department has also prohibited the transportation of other intercrops which are grown in the disease zone to be transported to other areas, with the intention of eradicating the disease in the Galle, Hambantota and Matara districts. A survey was done from land to land and 344,000 disease plants were identified. The Coconut Research Institute after obtaining the advise of the local and international Scientists and through many discussions and various programmes held and on the information obtained from the advisory panel removed all the disease coconut trees. Under this programme, compensation was paid to the Growers for uprooting the trees and a programme on cultivation of intercrops was implemented together with the assistance of various State Institutions and subsidy was granted.

Since there are no other alternative methods to prevent this disease on the advise of the Coconut Research Institute with effect from the year 2008, trees have been removed and in the year 2011 after the intervention of the Ministry of Coconut Development and Janatha Estates Development a specialized programme was done to uproot the disease trees together with the assistance of the Secretary, District Secretariat, Matara and a work programme was implemented at the Ministry level.



During the year 2008 - 2012 within a period of 05 years 172,007 trees were removed by the coconut Cultivation Board and a sum of Rs. 332 million was paid as compensation to the growers. In addition 5666 disease trees were chemically injected and destroyed.

In the year 2015 the Coconut Cultivation Board has removed 6,748 diseased coconut trees and a sum of Rs. 24.49 mln. has been paid as compensation to the growers. In addition 324 diseased trees have been destroyed after injecting chemicals

District	No. of lands inspected	Permits issued	No. of trees marked	No. of trees removed	No. of trees payment was made	Amount paid (Rs. Mln)
Matara	72,028	4,811	9997	5741	11,042	22,081,000.00
Galle	8,525	396	992	845	1,043	2,085,000.00
Hambantota	6,474	106	277	162	162	324,000.00
Total	87,027	5,313	11,266	6,748	12,247	24,490,000.00





02. Coconut Cultivation Board Extension and Training Programmes 2015

2.1. Coconut Cultivation Board Extension Programme

In accordance to the Coconut Development Act No: 46 of 1971 out of the responsibilities and duties applicable to the Board, one of the main responsibilities is the Coconut Cultivation Board Extension Programmes. Under the extension services the necessary technical know how on the method of successfully planting a coconut tree and maintaining of a coconut land by the Coconut grower is distributed. If the extension service is to be successful the necessary inputs needed for the cultivation should be given to the grower. Therefore all the necessary inputs needed are distributed by the Coconut Cultivation Board. Distribution of resources, issue of the necessary technical knowhow, communication transfer, various Information technology and an extension unit has been established for the function of extension services. The main service of the Coconut Cultivation Board is the Extension Service. This has been coordinated as follows:-





The Planning Division is responsible for the overall strategic plan, the annual activity plan and the relevant development plans and the distribution plan of the necessary funds needed for development and this is done under the guidance and supervision of the Deputy General Manager of the Extension and Development Division. In addition to this the information is sent to all the Regional Offices in writing and in the form of Circulars and the Regional Managers implements the extension and development activities in their respective regions. In addition to the Regional Managers, the Assistant Regional Managers and Farm Planning Officers are deployed as Supervising Officers.

Under the utmost supervision of these Officers the monthly Coconut Development Officers and Field Officers Extension activities are organized and the Subject Matters Specialist of the Coconut Development Training Centre grants the necessary support and guidance and the necessary resources needed.

The Coconut Cultivation Board National Extension Programmes is implemented in 03 ways.

01. Extension programmes done across Regional Office Staff based on the the Annual Development Programmes.
02. National Extension programmes done across the regional Offices and monitored by the Coconut Development Training Centre.
03. National level Extension programmes combined with the Coconut Development Training Centre and Head Office

Other than this an Information Centre is based at the Head Office Battaramulla and the Extension and Development Division has offered extension services island wide at National Level and Regional level.

When implementing Extension activities, 325 Coconut Development Offices were launched during this year and by 31.12.2015, Coconut Development Officers numbering 225 were deployed in the field activities.

During this year, 93,897 individual meetings were held by the Coconut Development Officers and group meetings, model methods, farm planning classes etc were held and through that 7,192 group extension activities were completed. It was possible to meet 319,412 coconut growers within this year.



Progress of the Extension programmes at Regional level

Progress of Extension programmes 2015.01.01 to 2015.12.31

Coconut Cultivation Board

Regional office	Training Classes		Filed days		Seminars		Group discussions		Model Methods		Model results	
	No.	No. of beneficiaries	No.	No. participated	Number	No. participated	No.	No. participated	No.	No. participated	No.	No. participated
Moneragala	179	6,805	7	160	1	60	11	123	-	-	-	-
Matara	47	990	2	41	4	75	14	196	12	50	-	-
Kurunegala	644	15,976	2	328	8	782	33	631	32	1,176	-	-
Kuliyapitiya	307	8,239	22	1,165	13	885	61	901	43	815	1	20
Kegalle	163	3,769	2	222	8	592	116	1,701	68	1,157	-	-
Gampaha	264	7,300	11	427	8	339	437	3,729	53	637	-	-
Kalutara	152	5,318	21	1,383	13	779	57	644	30	308	1	24
Marawila	158	9,684	3	501	34	2,541	104	6,828	4	140	-	-
Ratnapura	184	5,012	8	270	18	1,357	81	675	11	451	1	5
Hambantota	190	5,384	3	93	57	2,794	72	562	20	93	-	-
Anuradhapura	226	6,396	-	-	-	-	67	432	3	149	-	-
Trincomalee	76	1,849	2	42	4	212	6	63	2	93	-	-
Polonnaruwa	139	4,969	4	837	5	330	21	190	29	1,661	8	580
Ampara	188	5,199	9	312	2	55	20	358	1	33	-	-
Matale	269	14,839	9	338	5	1,099	22	160	12	309	-	-
Galle	144	3,933	13	166	30	2,355	28	630	7	43	-	-
Batticaloa	123	4,054	16	395	17	1,659	40	724	18	577	3	39
Jaffna	96	3,488	-	-	16	871	28	432	5	535	-	-
Total	3,549	113,204	134	6,680	243	16,785	1,218	18,979	350	8,227	14	668



Coconut development Officers Ranges	Training of Officers		Mobile Offices		Exhibitions		Cocordinating Meetings		Individual Meetings
	No.	No. participated	No	No. participated	No	No. participated	No.	No. participated	
Moneragala	-	-	-	-	-	-	63	2,462	5,069
Matara	18	1,665	-	-	-	-	42	2,701	4,927
Kurunegala	8	314	-	-	-	-	259	37,907	10,607
Kuliyapitiya	7	116	-	-	-	-	123	15,409	8,597
Kegalle	14	543	-	-	-	-	73	4,072	2,552
Gampaha	50	1,644	-	-	3	3,625	122	4,551	12,699
Kalutara	22	783	-	-	2	565	111	4,879	3,753
Marawila	3	107	-	-	-	-	87	7,110	7,388
Ratnapura	4	321	-	-	1	150	103	11,480	3,638
Hambantota	18	2,129	-	-	-	-	33	4,101	7,883
Anuradhapura	4	187	-	-	2	-	105	10,054	4,718
Trincomalee	4	83	-	-	-	-	7	290	2,449
Polonnaruwa	4	148	-	-	1	400	27	4,711	2,504
Ampara	5	333	-	-	-	-	-	-	1,277
Matale	10	727	19	251	1	17	192	14,520	2,376
Galle	1	7	-	-	10	1,710	74	6,791	8,930
Batticaloa	7	249	-	-	1	5,500	34	1,475	2,628
Jaffna	10	491	-	-	-	-	12	341	1,902
Total	189	9,847	19	251	21	11,967	1,467	132,854	93,897





2.2. Training Programmes for the Year 2015.

2.2.1 Coconut Development Training Centre - Lunuwila.

The Coconut Development Training Centre which is situated at Lunuwila, Bandirripuwa Watta and located alongside the premises of the Coconut Research Institute conducts combined training programmes in connection with Coconut Research Institute on Coconut Cultivation, Field Training and Extension programmes.

Accordingly, an Assistant General Manager (Training) and three Subject Matter Specialists and 04 Subject Matters Officers have been appointed to conduct the above activities. In the year 2015 03 vacancies existed for the Post of Subject matters Specialist.

The annual development plans maintained by the Regional Offices in addition to the extension plans, the Coconut development Training Centre directly involves in the training together with the cooperation of the Regional offices

However, the services of the Coconut Development Training Centre are extended to the Coconut Growers as well as to all the Divisions of the Coconut Cultivation Board.

The progress of the Regional Offices Extension programmes is monitored by the Coconut Development Training Centre. However as a whole the the Coconut Cultivation Board's Extension and Training programmes are produced by the Coconut Development Training Centre.

The Technical and professional education activities of the Coconut Development Training Centre has been registered under the Professional and vocational education Commission Council. Accordingly, The Training Centre has the legal right and the option to conduct courses and issuing of certificates on a professional basis.

2.2.2. Training of Technical and Non Technical Officers of the Coconut Cultivation Board

Research Extension Dialogues.

The Research Extension dialogue was held for the Regional Managers, Assistant Regional Managers, Farm Planning Officers, Coconut Development Officers, Resident Nursery Officers, Nursery Officers, and Field Officers. The recommendations of the Coconut Research Institute and the related issues are discussed and solved directly by the Director of the Coconut Research Institute together with the Research Officers. 04 programmes were organized and 03 programmes were held 14 regional Offices have been covered. 324 individuals participated at this programme.



- **Coconut Cultivation Extension and Study Assistance Training Programme for Coconut Development Officers.**

The Coconut Development Officers as a team gives technical advise direct to the Coconut Growers therefore to gain knowledge, efficiency and understanding the programme on Extension and Study Assistance Training was organized 07 programmes were organized but only 04 programmes was held and 142 officers participated in this training programme.

- **Training programme for Estate Managers, Resident Nursery Manager and Estate Field officers on the use and maintenance of Agri Equipment.**

The above training programme was held for the Managers of the Coconut Model gardens, Assistant Managers, and Resident Nursery Officers and field officers. A practical training on the use and maintenance of Agri Equipment was given to the above officers. The training programme was held at the Farming Equipment Training Institute at Puliyankulam. Two programmes were held and 49 officers participated at the training.

- **Main Training programme for the new Coconut Development Officers**

This programme was done as a Training for the newly recruited Coconut Development Officers of the Coconut Cultivation Board in the year 2015.

The duration for this training was 17 days and only one programme was held. The new Coconut Development Officers were trained on the subject knowledge and practical knowledge on how to manage a coconut cultivation correctly and how to increase the productivity of a coconut land. Coconut Development Officers, were given a training with regard to the resource management, Organization Structure, Responsibilities, Office activities, and the financial regularities of the Coconut Cultivation Board as well. 42 new Coconut Development Officers participated at this programme.

- **Training for Farm Planning Officers on the need for the necessary Technical know how in managing a Coconut Cultivation.**

The Kapruka Loan Investment programme plays a major role among the Coconut Cultivation Board Development projects. The farm Planning Officers are the officers who monitors the Kapruka Ayojana Loan Scheme. Therefore all the important subjects relating to the Kapruka Ayojana Scheme was covered and one single training programme was successfully held and 16 officers were trained.



- **Training programme for Farm Planning Officers on Banking Systems.**

This training programme was organized for the farm Planning officers as the team who leads the Kapruka Ayojana Scheme of the Coconut Cultivation Board the necessary technical know how needed for the management of the Coconut Cultivation was given. One training programmes was organized and 16 officers were trained.

- **Training programme for Estate Managers, Field Officers and Circuit Bungalow Keepers on maintaining the gardens beautifully.**

This training was organized to give a practical training to the Estate Managers, Field Officers and Circuit Bungalow keepers on maintaining the gardens beautifully.

- **Training programmes for the Development Officers attached to the Coconut Cultivation Board on the Coconut Cultivation Technical Know how and Production of Coconut.**

The Development Officers of the Coconut Cultivation Board participates at the Coconut Cultivation Board Development programmes on various occasions. The main aim of this program is to provide them with the necessary technical and practical knowhow. 09 programmes were held and 270 nos. officers participated at the training.

- **The main Training programme for Management Assistants on Office Methods and Financial Planning.**

The main aim of this training programme was to train the Management Asistants to improve the knowledge, efficiency and skills and through that to be able to handle all the work efficiently. 02 training programmes were held and 56 Management Assistants were trained.

- **Training programme on maintenance of Vehicles and renovations for Drivers and Cleaners.**

This Training programme for the maintenance and renovation of Vehicles was held for the Drivers and Cleaners employed at the Coconut Cultivation Board to improve and develop their knowledge. 02 training programmes were held and 59 individuals were trained.



2.2.3. Training of Coconut Growers

- **Two Days Training Programme for Coconut growers**

This Training programme is a residential programme and it is held at the Coconut Development Training Centre. The Growers, State Officers, Students of Technical Colleges and various other persons interested in the knowledge of coconut cultivation participated. On the first day the theoretical knowledge is developed and on the second day the practical knowledge is developed.

The Knowledge on Management of Intercrop plantation, animal husbandry management and the production of coconut seedlings are also given in these programme. Although 15 scheduled programmes were targeted 14 training programmes were held within two days surpassing the target. Around 30 persons were trained in one session and the total trained was 434 trainers and the number of training days were 28.

- **Three day Training Programme for Coconut Growers**

A Three day Training programme was held for the management of coconut lands including Coconut Technical information and field practical programmes. Training programmes are held for two full days at the Coconut Development Training Centre the practical training programmes are held at the Coconut Research Institute. On the third day the Training group is taken on a Field trip and the subjects such as intercrop plantation, Animal Husbandry, Nursery Management, and the Hybrid system is covered. This study Field tour activities are held at the Rathmalagara Research Institute and the Ambakelle Plant Resources Centre of the Coconut Research Institute.

These training programmes are held only on request and since no requests were made for such training, training programmes of this nature was not held during this year.

- **Training Programme for Private Estate Owners on the Management of Coconut Cultivation and increase of Productivity**

This Training programme is a one day training programme held for the Private Estate Owners on Management of Coconut Cultivation and increase of productivity. 03 programmes of this nature was organized and Private Estate Owners amounting to 152 were trained.



- **Training programmes held for the University students reading for the Agriculture subject, Students of the Agriculture School and Students of the Technical College.**

The main aim for organizing this training programme was to give a practical training. This training programme was conducted as a field day including the practicable activities on the Management of coconut cultivation for the Students who are reading for the Agriculture subject at the University, Students of the School of Agriculture, and for the Technical College Students. 05 programmes of this nature was organized and 06 training programmes was held and 411 students participated for the training.

- **Resident practical training programmes on the Management of Coconut Cultivation for the Students of the University.**

This is a 5 days training programme. This programme is specially designed for the Students of the Agricultural faculty of the University. The main aim is to provide all the training with regard to the Management of the cultivation of coconut. 02 programmes of this nature was held and 54 university students participated at the training.

- **Training programmes for the Kapruka Purawara Society Members.**

This is a one day training programme. The main priority to hold this training is to train the Kapruka Society Members on the necessary technical knowledge, knowledge of the Coconut Kernel based products and the Administration and Financial knowledge needed to maintain Kapruka Purawara Societies. The training programmes was designed in accordance to the need of the Kapruka Society members and 23 such programmes was organized across the island and 1302 members of the society participated.

- **Training programme on the transfer of Technical knowledge on the cultivation of coconut for school Teachers.**

The School teachers could be considered as the best route for the distribution of the technical know how on coconut cultivation for the future generation. Therefore, two programmes was organized to communicate with the teachers and 45 teachers attended the training.



2.2.4 Training Programmes held at national level across the Regional Offices organized by the Coconut Development Training Centre Lunuwila

The contribution of the necessary resources, advise, lecture contribution and appreciation is done by the Coconut Development Training Centre.

Under this programme there are main programmes divided into four categories. The programmes namely Continuous Training Programme, School Children information programme, Training programme for the Staff of the State Offices, and Training programme for the Members of the Rural Societies. The resource personnel of the Coconut Development Training Centre is provided when needed.

- **Continuous Training Programmes**

This Field Training Programme is conducted together with Coconut Development Training Centre and the Regional Office field Officers. This programme consists of 03 training programmes which is implemented within one day. This programme is held at regional level and it is very popular among the growers who are unable to attend for training programmes at the Coconut development Training centre. 24 Training programmes of this nature were planned to be held and all 24 programmes were held. The total number of trainers trained during this programmes was 1295.

- **Training programmes for School Children.**

Training Programmes were held to train and improve the knowledge and knowhow of the school children across the Regional Offices. 54 Programmes were to be held and 49 programmes were successfully completed. The number of school children trained is 3069.

- **Training Programme for State Officers**

The total target of these programmes was 72 and 64 programmes have been completed. The Number of Officers trained is 2656.

- **Training Programme for Members of the Village Societies.**

This training programme is conducted for various societies at Village level Although 54 such programmes were targeted 49 programmes have been completed. The number of training members is 1959.



2.2.5. Pest and Diseases Management Programme at a National Level.

Several pest and disease Management Programmes was organized for the prevention of pest and diseases of coconut on a large scale, which is as follows:

- **Prevention of Red Weevil Control Programme**

Under this 20 programmes was planned and 14 programmes was held.

The Number of training programmes held at the main Stations.	= 177
Participation of growers	= 9288
Pheromone vials distributed	= 13000

- **Prevention of Black beetle Control Programme**

Under this 18 programmes have been scheduled and 10 programmes have been held. The introducing of the Black beetle Phenomen vials took a major activity and it was also a new recommended item. Under this programme 2000 Phenomen vials were distributed. The number of individuals trained is 450.

- **Catterpillar Control Programme**

501 acres of lands were controlled by the caterpillar Parasite Control Programme. The number of parasite tube released for prevention is 388.

- **Mite Prevention Programme**

The number of predator Mite packets released in the year 2015 is 84174 number of extension programs conducted for training on predator mite laboratory maintenance is 09. 18 model programmes were planned to experience the success of the Mite predator application and 17 of these programmes were established.

- **Prevention of Other Pesticides**

Under this programme the growers were advised on the caterpillar damage and a total extent of 401 acres of land was covered.

- **Pest/Diseases Control programme**

The main Pest status and other Pest and disease control for the year 2015 was planned to cover all the Coconut development ranges and was implemented at the Regional Office level and the total number of programmes targeted was 400. Out of this 253 programmes were conducted by the Regional Offices and 6675 growers were informed regarding this..



- **Prevention of Pileisispa programme**

Programme for the Pileisispa damage prevention for the year 2015 was covered in all the Coconut Development ranges and was implemented at Regional Office level. The total programmes targeted was 200 and 121 programmes was implemented and 2897 growers were notified.

2.2.6. Media Programmes held at a National level.

Under the National level Media programme 12 exhibitions was planned to be held but considering the number of requests received only 10 exhibitions were held providing the necessary media equipment. The Coconut growers and a large number of School students obtained the knowledge on Coconut cultivation.

2.2.6.1. The National Exhibitions held providing Media Equipment and Exhibitions are as follows.

1. Southern Province Agriculture Department - Galle.
2. Regional Office Kalutara
3. Conjvention Centre - Colombo
4. Mahapitiya Dasanayake Waluwa Watta, Kosgoda.
5. Divimagata Kapruka Exhibitiobn, Dompe
6. Coconut Seedling Nursery, Pallekelle
7. Digamadulla Navodaya, Ampara.
8. DaisyValley Coconut Model garden, Kurunegala
9. Regional Office, Anuradhapura
10. Regional Office, Trincomalee.



2.2.6.2. Distribution of Technology through Hand Bills, Note Books, Banners.

The Coconut Cultivation Board distributes leaflets (Sinhala, Tamil, and English Medium) to the growers through all the Regional Offices of the Coconut Cultivation Board and through the Dayata kirula Exhibitions and the editing, printing, and distribution of these leaflets are done by the Coconut Development Training centre. Through this method a vast number of public have gathered knowledge about the cultivation of coconut.

The hand books printed for distribution in the year 2014 is as follows:

Hand Bills	22350
Distribution of Hand Bills	340350
Preparation of Project contributions	34
Application forms and other forms	90099

2.2.7. Southern Lanka Coconut Development Training Centre-Medamulana

The Coconut Development Training Centre at Medamulana conducts Training programmes and the necessary knowhow to the Galle, Matara, Hambantota including the Southern Province and Moneragala District Coconut Growers. The technical knowhow needed for the cultivation of coconut and training programmes for self employed youths are also conducted here.

No. of training programmes	No. of beneficiaries
52	2127



2.2.8. Eastern Coconut Development Training Centre

Eastern Coconut Development Training Center is located alongside the Coconut Model garden in the Eastern province, Batticaloa District alongside the Beach coast of the Pasikudah.

The speciality of this training centre is that the training programs are conducted in both Sinhala and Tamil languages. Accordingly the undermentioned training programmes have been conducted in the year 2015 .

No. of Training Programmes	Beneficiaries
19	610

2.2.9 : Achchuveli Coconut Development Training Centre

The Training Centre is located in the Achchuveli region of the Jaffna District. The Tamil speaking public of the Jaffna district are trained in regard to Coconut Cultivation. Accordingly. training programmes have been held in the year 2015.

No. of training programmes	Beneficiaries
08	272



03. Coconut Model Gardens

The Coconut Cultivation Board owns 12 Coconut Model gardens and 38 Coconut Seedling Nurseries and the management of Agriculture development activities are mainly conducted by the Coconut Model garden and Nursery Development Division.

The administration activities of this division is done mainly under three units. The three units being Coconu Model Garden division, Nursery Division and the Seeds Production Unit. There are eight Coconut Model gardens in the Wayamba district alone, three Coconut Model gardens in the Eastern District, and one Coconut Model garden in the Northern district The Coconut Model gardens which are managed by the Board, are made available to the Coconut growers as a institution where services are provided. Accordingly, all the Agricultural activities such as providing necessary technical knowhow needed by the growers, skilled knowledge, the Agricultural methods and knowledge needed to increase the productivity of coconuts, Animal husbandary, Coconut and intercrops cultivation etc are done by the Coconut Model gardens.

In accordance to the Peace that prevailed in the year 2011 in the Northern district the Korai, Kohombana, Pasikudah Coconut Model gardens and the Palai Coconut Model garden in the Kilinochchi district has been developed speedly as at todote.

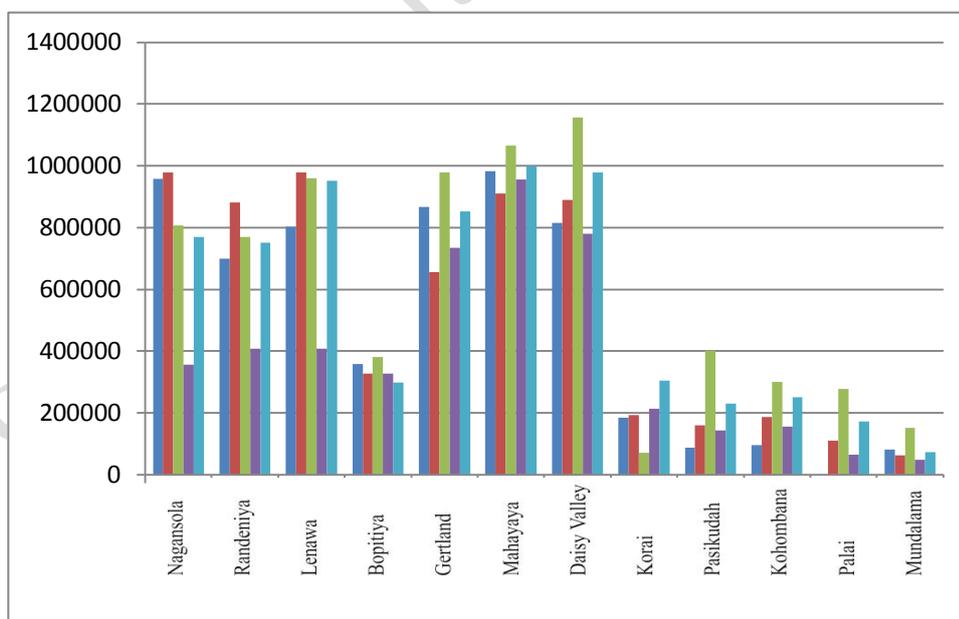
When considering overall, the total number of productive coconut trees in the year 2015 was 104,536 and the annual harvest obtained is 5,948,476 nuts. In the year 2013 the rainfall received islandwide was less and the number of rainy days was insufficient, and in the year 2014 as well as in the year 2015 in the months of February and March the severe heat that prevailed was 35.C which was not suitable for the cultivation of coconut. When comparing with the years 2012, 2013 and 2014, sufficient rain fall was received in the year 2012 and there was no problem with the heat the yield for the year 2014 was increased and the yield in the year 2015 has decreased in accordance to the sciencetific thinking. When comparing the 2015 annual harvest with the 2014 harvest there is a decrease of 684,175 nuts. Percentage wise the value is 10.32%. However, the decrease of harvest for the period of 5 years relatively is 3.5 %

The number of nuts obtained during this year for a normal coconut tree is 57 nuts, and the normal production expense was Rs.12.79. The normal selling price is Rs. 27.01 and the normal profit obtained for a nut is Rs. 14.22. The net profit obtained from the Coconut Model Gardens for the year 2015 is Rs. 34,766,409.85



3.1. The Production of coconuts of the Coconut Model gardens for the last 05 years. (2011 - 2015)

Coconut Model gardens	Year and harvest (nuts)					Generally for 5 years (nuts)
	2011	2012	2013	2014	2015	
Nagansola	978476	806573	356454	770412	1186050	819593
Randeniya	880477	769928	407812	751896	649607	691944
Lenawa	978130	959772	406994	951810	722200	803781
Bopitiya	327924	380707	326189	299166	268678	320533
Gertland	656812	979484	735081	852251	724354	789596
Mahayaya	910520	1064918	955478	1000100	702060	926615
Daisy Valley	889008	1155594	780740	978772	902271	941277
Korai	192505	70136	212527	303808	276134	211022
Pasikudah	160409	400821	142456	229120	137625	214086
Kohombana	185903	300970	155249	250428	236977	225905
Palai	110611	277322	65347	171067	95251	143920
Mundalama	61884	150589	47792	73821	47269	76271
Total	6332659	7316814	4592119	6632651	5948476	6164544





Location of Coconut Model Gardens and the usage of Land

Coconut Model Gardens	District	Agri Climatic Zone	Land Acreage	Coconut acreage	Productive Coconut acreage	Other crops acreage	Road, Buidlings acreage	Extent undr Rocks and Jungle Acreage
Nagansola	Kurungela	Dry	406	321	321	26	21	12
Randeniya	Kurunegala	Intermediate Zone	360	311	311	03	08	19
Lenawa	Kurunegala	Intermediate Zone	478	407	356	30	21	22
Bopitiya	Kurunegala	Intermediate Zone	142	104	104	22	06	10
Gertland	Kurunegala	Intermediate Zone	405	386	386	15	01	01
Mahayaya	Kurunegala	Intermediate Zone	331	290	271	16	23	01
Daisy Valley	Kurunegala	Intermediate Zone	306	295	295	15	05	06
Korsai	Ampara	Dry	469	238	238	70	06	10
Pasikudah	Batticaloa	Dry	238	172	172	32	20	38
Kohombana	Ampara	Dry	154	104	104	40	07	04
Palai	Kilinochchi	Dry	634	578	120	09	21	190
Mundalama	Puttala m		14	14	14	-	-	-
Total			3937	3162.5	3937	3220	2692	313





Coconut Model Gardens Annual Income Expenses - 2015

Coconut Model gardens	Coconut Income	Seed Nuts Income	Coconut Seedlings Income	Animal Husbandary Income	Intercrops Income	Other Income	Total income	Total Expenses	Net profit/s as at 31.12.2015
Mahayaya	18,408,122.63	2,317,766.25	(3,514,817.18)	1,439,396.08	164,324.39	7,112,459.44	25,927,251.61	15,738,158.85	10,189,092.76
Bopitiya	8,387,328.81	-	(2,344,320.00)	132,300.00	166,471.00	923,511.98	7,265,291.79	6,333,799.51	931,492.28
Randeriya	12,454,622.65	3,033,814.50	410,050.40	500,677.32	22,322.25	3,000,669.68	19,422,156.80	15,584,062.64	3,838,094.16
Nagansola	25,761,418.17	11,946,033.70	(1,446,582.72)	689,917.00	89,179.00	3,460,161.53	40,500,126.68	14,701,195.88	25,798,930.80
Gertland	19,185,270.28	1,744,610.90	9,888,234.80	293,817.86	125,966.00	5,622,948.99	36,860,848.83	16,431,203.68	20,429,645.15
Lenawa	22,237,950.35	4,805,740.80	(1,548,923.60)	830,091.49	3,680.00	1,417,951.21	27,746,490.25	16,937,059.43	10,809,430.82
Korraï	4,939,556.55	2,413,514.00	(139,840.56)	184,292.55	3,547.50	1,325,491.46	8,726,561.50	7,825,678.88	900,882.62
Daisyvalley	16,400,055.41	1,580,088.40	(363,665.40)	1,117,715.00	44,202.00	4,469,912.56	23,248,307.97	14,295,857.65	8,952,450.32
Mundalama	965,874.61	-	(678,264.40)	-	46,895.00	71,517.60	406,022.81	573,720.17	(167,697.36)
Pasikudah	1,700,968.60	-	202,500.00	452,155.50	87,851.00	3,989,199.91	6,432,675.01	11,233,420.99	(4,800,745.98)
Kohambana	2,778,817.42	825,119.00	(157,882.40)	522,194.00	125,073.00	1,615,849.18	5,709,170.20	6,426,502.20	(717,332.00)
Palai	2,197,016.50	-	(107,639.80)	-	3,700.00	621,744.86	2,714,821.56	5,394,274.49	(2,679,452.93)
Head Office	-	-	-	-	-	92,776.21	92,776.21	38,811,157.00	(38,718,380.79)
Total	135,417,001.98	28,666,687.55	198,849.14	6,162,556.80	883,211.14	33,724,194.61	205,052,501.22	170,286,091.37	34,766,409.85



2015 Coconut Model Gardens Development Activities

Activity	Unit	Mahayaya	Bopitya	Randeniya	Nagansola	Gerland	Lenawa	Daisyvalley	Korai	Kombana	Palai	Pasikudah	Mundalama
Construction of new wire fence	Meters	0	0	0	0	4770	1614	0	797	1975	0	0	0
Renovation of Wire fence	Meters	1855	272	0	4963	5964	4710	1878	1623	0	230	314	933
Cutting of drains for the flow of water Cutting of drains for rehabilitation	Meters	683	0	0	1248	2747	0	0	1500	805	0	0	186
Cutting of new Contour drains	Meters	0	0	623	0	0	0	0	0	0	0	0	0
Ploughing	Meters	1792	10240	3020.8	6080	1172	3968	4608	3	256	832	1440	0
Cutting of Coconut husk holes and closing	squares	275	0	648	300	1167	290	0	159	161	0	0	38
Mulching	holes	26168	9450	10092	11928	6945	44728	2722	12140	9010	830	7920	2400
Weed Control	Trees	18560	6656	19904	22208	24712	26048	21184	15232	9152	37312	11008	1996
Maintenance of roads	Husks	997	260	4600	1845	4378	845	1965	230	1500	310	403	419
New Planting	Meters	0	0	0	0	0	0	0	0	348	4800	0	256
Re/under planting	seedlings	0	220	100	640	500	0	950	2954	0	0	0	0
Filling of vacancies	seedlings	630	0	0	271	3961	50	0	0	0	0	614	50



Progress of application of Inorganic and Organic Fertilizer is as shown below.

Inorganic and Organic Fertilizer application for the year 2015.

Coconut Model Gardens	Inorganic fertilizer application												Organic Fertilizer application			
	YPM		APM		Urea		MOP		TSP		Dolomite		ERP		(Trees)	(K. grms)
	(Seedlings)	(K. gm)	(Trees)	(K. gm)	(Trees)	(K. gm)	(Trees)	(K. gm)	(Trees)	(K. gm)	(Trees)	(K. gm)	(Trees)	(K. grms)		
Nagansola	0	0	0	5806.8	6511	10417.6	0	0	0	6511	3906.6	1300	42500			
Randeniya	846	846	0	1000	1250	2000	0	0	1250	1250	1250	0	0			
Lenawa	0	0	0	5999	7499	11998	0	0	7499	7499	6749	0	0			
Bopitiya	0	0	0	3193.6	3992	7411.2	0	0	3992	7984	2395.2	0	0			
Gerland	0	0	0	4040	5050	8080	0	0	4980	9960	4545	463	14790			
Mahayaya	2545	5995	0	8170	7400	16035	1100	1266	2139	3345	7805	640	19204			
Daisyvalley	2341	4682	0	5650	5650	11300	0	0	5650	5650	0	0	0			
Korai	0	0	0	0	0	0	0	0	0	0	0	0	0			
Pasikudah	3191	3260	0	2847	3559	6406	0	0	6059	6059	2134	0	0			
Kohombana	500	1000	0	1320	1650	2970	1650	660	0	0	0	640	1650			
Palai	9500	9500	0	3800	4750	7800	0	0	4750	4750	2850	640	19200			
Mundalam	63	63	0	785	785	1570	785	471	785	1570	0	0	0			

ard



3.2. Animal Husbandry projects maintained at the Coconut Model

Taking into account the coconut cultivation scientific and scenery beauty, animal husbandry could be done during different age groups of the coconut. The animal husbandry project is carried out taking in to consideration the location of the Coconut Model gardens, Agri climatic condition and the standard the cultivation is maintained. Accordingly, Cow, buffaloes, goat, sheep and chicken management is being done widely. The animal husbandy projects details as at 2015.12.31 is given below.

Animal husbandry projects maintained by the Coconut Model gardens

	Mahayaya	Geertland	Nagansola	Randemiya	DaisyValley	Kohombana	Pasikudah	Bopitiya	Lenawa	Korrai	Mundalama	Palai	Total
Dairy Cows													
Stud	-	2	-	-	-	-	-	-	2	5			9
Calf	-	5	-	9	1	3	1	-	14	13			46
Heifers	-	7	-	12	2	5	-	-	11	12			49
Young bull	-	0	-	8	-	8	1	-	14	-			31
She bull	-	11	-	22	-	6	7	-	34	6			86
Milking cows	-	14	-	4	7	5	1	-	6	17			54
Dry Cows	-	24	-	42	-	-	7	-	4	-			77
Cart	4	6	-	1	-	-	4	1	-	2			18
Total	4	69	-	98	10	27	21	1	85	55			370
Buffaloes													
Stud	1	1	-	-	-	-	1	-	-	-			3
Calf	6	1	33	1	-	-	4	-	-	-			45
Heifers	8	2	22	5	-	-	-	-	-	-			37
Young bull	15	-	-	1	-	-	5	-	-	-			21
She Bull	43	-	-	3	-	-	1	-	-	-			47
Milking Cows	15	3	24	3	-	-	6	-	-	-			51
Dry Cows	17	-	11	4	-	-	2	-	-	-			34
Carts	49	-	-	1	-	-	-	-	-	-			50
Total	154	7	90	18	0	0	19	0	0	0	0	0	288
Goats													
Stud	-	-	2	-	-	-	-	-	-	-			2
Calf	-	-	53	-	-	-	-	-	-	-			53
Heifers	-	-	20	-	-	-	-	-	-	-			20
Young bull	-	-	3	-	-	-	-	-	-	-			3
She bull	-	-	9	-	-	-	-	-	-	-			9
Total	0	0	87	0	0	0	0	0	0	0			87
Sheep													
Studs	-	2	-	-	-	-	-	-	-	-			2
Calf	-	26	-	-	-	-	-	-	-	-			26
Heifers	10	35	-	-	-	-	-	-	-	-			45
Young bull	-	42	-	-	-	-	-	-	-	-			42
Total	10	77	0	0	0	0	0	0	0	0	0	0	87
Poultry													
Hens(eggs)	400	165					100						665



2014 The income received during the year from the animal husbandry projects is as shown below.

Coconut Model garden	Milk Production		Income form the slae of animals					Egg income from the poultry project	
	Quantity Ltr/Kilo grm	Income Rs.	Cows Rs.	Buffaloes Rs.	Goats Rs.	Sheep Rs.	Animal husbandary project miscellaneous income	Quantity	Income Rs.
Mahayaya	Lit. 15218.5	1,738,336.00	-	1,442,550.00	-	-	30,000.00	Eggs 87704 Meat K.grm 502.3	1,257,958.00
Randeniya	Lit. 3536.4	208,229.12	780,934.00	-	-	-	-	-	-
Nagansola	Lit.. 11805	770,510.00	-	-	250,195.00	-	230,500.00	-	-
Gertland	Lit.4475	586,258.36	-	-	-	-	300,550.00	Eggs 4773	59,429.00
Lenawa	Lit..3823	229,501.00	-	-	-	-	-	-	-
Korai	Lit..3339	178,903.62	284,250.00	-	-	-	-	-	-
Pasikudah	Lit.. 1126	157,640.00	-	-	-	-	72,737.50	Eggs 2941 Meat K.grm 100	101,177.00
Kohombana	Lit.. 1182.5	80,598.00	333,036.00	-	-	-	-	-	-
Total		3,949,976.10	1,398,220.00	1,442,550.00	250,195.00	-	633,787.50		1,418,564.00



3.3. Other projects

Rubber Cultivation

Rubber cultivation to the extent of 22 acres and 03 roods is available alongside the land surrounding the mountain of the Bopitiya Model Garden which is located in the Kurunegala District, Bopitiya village. Rubber milk is obtained from an extent of 08 acres. In the year 2015 the income obtained from Rubber at the Bopitiya Coconut Model Garden is Rs. 502448.00 During this year 1418 kgms of rubber (Rubber sheet 3067) has been produced.

Paddy Cultivation

In the year 2015 the paddy was cultivated in the Coconut Model gardens lands as shown below. Specially rice has been produced from the Kiri Samba paddy which is produced in the Coconut Model gardens and 2 kilo gram packets are sold at Rs. 190.00 at the Kapthurupaya Welandasala and there was a huge demand for this rice. The Kohombana Coconut Model garden has cultivated paddy in 1/2 an acre of land and has obtained a profit for a sum of Rs. 30,047.

Paddy Cultivation 2015

Coconut Model gardens	Quantity of acres cultivated		Expenses	Income	Profit
	Thru C.M.G.	Thru farmers			
Randeniya	-	Ac. 15	7871.43	198,990.50	191,119.07
Lenawa	-	Ac. 19	9452.00	385,549.00	376,097.00
Nagansola	Ac. 05	Ac. 21.2	272,491.00	426,969.00	154,478.00
Gertland	-	Ac. 15	2743.19	199,997.00	197,253.81
Kohombana	Ac. 1/2	-	21203.00	51250.00	30047.00



Intercrops Project

During the year 2015 in the Coconut Model gardens managed by the Coconut Cultivation Board, the cultivation of inter crops have been inaugurated as shown below in collaboration with the Crystal Martin Group financial assistance. It is the intention of the Board to increase the usage of land and through that to generate an extra income and through the income obtained to increase the productivity of land, and to supply clean, quality fresh fruits to the market.

Intercrops	Mahayaya	Lenawa	Gertland	Palai	Bopitiya	Korai	Randeniya	Pasikudah	Khohombana	Daisyvalley	Mundalam	Nagansola	Total
Jak	90	100	100	50	75	50	100	50	50	100	10	100	875
Aercanut	100	200	200	50	50		200		50	100	25	200	1175
Durien	100				50					175			325
Rambuttan	50		125		100								275
Anodha		200								200			400
Pani Dodam	80	100	100	50	45		125					200	700
Cashew			200									200	400
Mango (Karathha Kolomban)			50			75		25	50			75	275
Mango (TJC)			50	85		50	25	50	50			90	400
Mango (Vellai Colomban)		35								40			75
Jumbo Gauva	75				50								125
Pepper	400				325								725
Total Crops	895	635	825	235	695	175	450	125	200	615	35	865	5750



INSTALLATION OF MITE WILOPITHA

Due to the Mite damage the size of the coconut has decreased and the shape of the coconut has been irregular and the quantity of the production has decreased. To overcome this problem the Wilopitha Mite packets were installed in the Coconut Model gardens of the Coconut Cultivation Board for the prevention of the spread of Mite. Due to the installation of the Mite pesticide the quantity of the damaged mite affected coconuts in the Coconut Model gardens of the Coconut Cultivation Board was reduced to 60% .

Coconut Model garden	Quantity of Mite Wilopitha Packets used.
Nagansola	1600
Randeniya	100
Lenawa	800
Bopitiya	100
Gertland	1750
Mahayaya	300
Daisy Valley	3385
Korai	2200
Pasikudah	962
Kohombana	1550
Palai	1725
Mundalama	100
Total	14572

Wilopitha Mite Packet.

During the year 2015, Wilopitha Mite Parasite Packets 18010 was produced by the Wilopitha Mite parasite Production Laboratory located in the Daisy Valley Coconut Model garden and 8135 Wilopitha Mite packets have been issued to the Coconut Model gardens and the balance packets was sold to the farmers at the subsidized rate of Rs. 30/-. The Mite parasite Production laboratory was inaugurated in the year 2011 and by the end of the year 2015, Parasite packets amounting to 76493 was produced and in between the period 2012 to end of the year 2015 the coconut trees was well maintained without any damage being caused.



Kapthurupaya Project

By selling and exchanging the produces of the Coconut Model gardens and surrounding coconut growers environment benefactory products, the Coconut growers and Producers of Coconut based products and all those who are directly involved in the Coconut Cultivation and Industries and the customers of the coconut based products, school children and all those who are interested in the coconut cultivation the necessary coconut based products, Coconut cultivation based products, farming products, raw materials, coconut seedlings, fertilizer and other inputs, farming instruments, and equipments and other necessities are sold and exchanged in this Welanda sala at a discount rate and the services

Coconut Model garden	Income received	Expenses (Rs)	Profit (Rs.)
Mahayaya	1,961,098.02	263,230.03	1,697,867.99
Bopitiya	326,389.25	176,973.90	149,415.35
Total	2,287,487.27	440,203.93	1,847,283.34

Circuit Bungalow Project

The Coconut Cultivation Board has opened circuit bungalows and maintained the circuit bungalows to provide accommodation to the Staff specially of the Coconut Cultivation Board during their annual trips as gratitude shown among the Staff and to create a satisfied staff and work environment. During the period the circuit bungalows are empty, the bungalows are provided to the local and foreign tourists at a minimal rate and the undermentioned profits have been obtained from the tourists.

Coconut Model garden	Incoem received (Rs.)	Expenses (Rs)	Profit (Rs.)
Pasikudah	2,382,547.00	853,263.78	1,529,283.22
Bopitiya	178,200.00	204,356.26	- 26,156.26
Kohombana	34,550.00	47,549.00	- 12,999.00
Palai	199,000.00	-	199,000.00
Total	2,794,297.00	1,105,169.04	1,767,438.48

Coconut Cultivation Based Cultural Tourist Project.

Coconut products, Production of Coir, environmental friendly intercrops ,fruits, vegetables, Production of carbon out of coconut shells, and other projects and a Coconut Cultural park has been established to entertain the local and foreign tourists who arrive at the Coconut Cultural park etc and demonstrations are also done and the Tourists are also given a chance to demonstrate the products. The income earned through this project is Rs. 530,888.00.



Staff Incentive

a) Annual bonus incentive

To uplift the living standards and to motivate the permanent staff and Executive Officers of the Coconut Model gardens and taking into account the work effectiveness, duty productivity and disciplinary work conduct a bonus incentive similar to one months salary and considering the attendance of the Check roll staff who have contributed more than than 180 working days were paid a sum of Rs. 12,500 as an incentive bonus.

b) Other Incentives

From the year 2010 onwards an additional incentive of Rs. 20/- more than the recommended salary by the Administrative Council have been paid to the employees of the Coconut Model gardens . This sum has been calculated and paid in the year 2015 too.





04. ESTABLISHMENT AND HUMAN RESOURCES MANAGEMENT ACTIVITIES

Coconut Cultivation Board, was established for the purpose of developing the coconut plantation in the island by an order published in the Government gazette notification dated 30th March 1972 under the powers vested in him in terms of the provisions of clause 01 of the Coconut Development Act No. 46 of 1971 To full fill the Vision and Mission more productively and to provide the necessary assistance to the relevant divisions the Establishment and Human Resources Division operates methodically and in a suitable manner.

The Coconut Cultivation Board has 18 Regional Offices, 02 Coconut Development Training Centres, Negombo Seeds and Planting Input unit, 37 Nurseries and 12 Coconut Model Gardens.

The Recruitment of Office Staff, Promotions, Transfers, Training and including all other Administrative activities, Welfare activities and Development activities and the developing the ability of the Staff and increasing the moral of the Staff is done by the Establishment and Human Resources Division.

During the year 2015, Mr Sarath Keerthiratne and Mr Hidaayath Sathaar were the Chairman of the Coconut Cultivation Board and with effect from 20.10.2015 Mr Kapila Yakandawala took over duties as Chairman and 10 Board Meetings were held during this year.

Mrs T V D D S Karunaratne, Sri Lanka Administrative Service Special Class served as the General Manager of the Coconut Cultivation Board on secondment basis upto 18.06.2015 and with effect from 22.06.2015, the Deputy General Manager (Finance) was appointed as Acting General Manager.



**Office Cadre**

In the year 2015 the undermentioned Staff assisted to achieve the targets of the Board.

Senior Management	04
Manager	40
Junior Manager	52
Management Assistant (Technical)	254
Management Assistant (Non Technical)	207
Primary Grade (Minor)	49
Primary Grades (Non minor)	77
Staff whose designations are personal only to them	05
Estate Management Staff	924
Total	1612

01. Recruitment :

According to the approved Scheme of recruitment, most of the existing vacancies were filled during this year. Accordingly, in the year 2015 new appointments were given as shown below.

Designation	No: of Appts.given
Regional Manager	01
Manager (Information and media)	01
Farm Planning Officer	03
Coconut Development Officer	34
Management Assistant	07
Driver	03
Labourer/Security Guard	10

From the appointments given New recruits amounted to 56 and Internal promotions amounted to 03.

02. Training programme :

In the year 2015, 42 Officers from various divisions were given training facilities with the motive to increase their moral and attitudes, efficiency and merits. All the Officers have completed the training programmes successfully.

During this year 06 Officers were awarded foreign training opportunities.



03. Resignation

Due to personal reasons 14 Coconut Development Officers, one Resident Nursery Officer, 05 Management Assistants and one driver resigned from their posts during the year 2015.

33 Officers of the Staff retired in the year 2015 at the age of 60 years after serving the Board with dedication and loyalty. The Human Resources Division has taken the necessary steps to pay the gratuity payments of these Officers at the correct period of time without any delay.

During the year 2015 One Cleaner and one Office Aide expired while on duty and the Board lost their services. The Board has paid all the necessary benefits/compensation payments due to them.

04. Annual Transfers

The Transfer Board with the intention of giving an opportunity for the Officers/Staff who have been working for a long period at one station and for those staff who are willing to get a transfer to another station, the transfer were awarded to the Officers/Staff for the year 2015 following the rules and regulations of the Establishment and Human Resources division. Accordingly, as per the decision taken by the Annual Transfer Commission on the necessity and appeals made by the Staff/Officers, transfers were awarded in the year 2015 to 14 Regional Managers, 04 Farm Planning Officers, 04 Extension Officers, 85 Coconut Development Officers, 02 Resident Nursery Offices, 08 Management Assistants, 04 Labourers, Security Guards, 03 Drivers..

05. Transport Fleet

The Transport Fleet for the year 2015 is as follows:

Motor vehicles	- 03
Double Cabs	- 43
Jeep	- 05
Van	- 01
Lorry	- 18
Three Wheelers	- 01
Tractor (04 Wheel)	- 47
Tractor (02 Wheel)	- 25
Tractor trailer	- 78
Motor Bicycles	- 64
Bus	- 04
Backo Equipment	- 02

291



The Establishment and Human Resources Division maintains the above mentioned Transport Fleet with the resources available at a very low cost to achieve the development activities of the Coconut Cultivation Board.

07. Construction

- Construction activities at Ampara, DaisyValley, Kaphurupaya has been completed.
- The construction of the Trincomalee, Kataragama, Pasikudah Cirucit Bungalows has begun and the work is at the final stage.
- The construction of a new Regional Office building for the Matale Regional Office has been inaugurated. As at present the construction work is being done.
- Necessary steps have been taken to declare open the new building of the Medamulana Southern Development Training Centre.

Accordingly to fulfill the development activities conducted by the Board in the year 2015, these resources were well managed by the Establishment and Human Resources division and utilized with minimum cost for the purpose of achieving the targets of the Board.

Accordingly in the year 2015 the Establishment and Human Resources Division, managing with the available resources to the maximum, made the necessary arrangements and has assisted and given the fullest cooperation for the wide services of the Coconut Cultivation.



05. Internal Audit

Aim of the Internal Audit

The responsibility of the Internal Audit is to audit the Internal Management activities during the year and to see whether the work is done efficiently and productively and also to safeguard the Assets and to maintain a relationship with the Regional Offices and to work together anticipating to act according to the Vision and Mission of the Coconut Cultivation Board.

The Internal Audit inspections conducted during this year

In accordance to the subject of the Internal Audit the relevant work activities and office duties have been done at a high level on a continuous firm foundation in the year 2015.

Internal Audit inspections done at Head Office

- Inspection of the Tender Procedures on the construction of the Kapthurupaya building at Ampara Regional Office.
- Audit Inspection on the Progress of Development programmes for the 1st quarter 2015
- Head Office Current Accounts inspection
 - 208100130329971 Miscellaneous Account
 - 208100140329975 Capital Account
 - 208100320329995 Estate Accounts
 - 0000001675 - Coconut Seedlings Account
 - 208100170329988 - Nursery Accounts.
- Releasing of Employees Provident Fund inspection. (inspection 48)
- Payment Voucher inspection on the Organic Fertilizer programme

- | | |
|---------------------------------|---------------------------------|
| 1) Anuradhapura Regional Office | 10) Marawila Regional Office |
| 2) Kalutara Regional Office | 11) Kegalle Regional Office |
| 3) Kuliypitiya Regional Office | 12) Pollonaruwa Regional Office |
| 4) Kurunegala Regional Office | 13) Matara Regional Office |
| 5) Gampaha Regional Office | 14) Hambantota Regional Office |
| 6) Matale Regional Office | 15) Ampara Regional Office |
| 7) Batticaloa Regional Office | 16) Moneragala Regional Office |
| 8) Galle Regional Office | 17) Ratnapura Regional Office |
| 9) Jaffna Regional Office | |



- Audit inspection on the Payment Vouchers of Weligama Wilt and Leaf Rot disease.
 - 1) Galle Regional office

Regional Office

1. Kuliypitiya Regional Office - General Audit inspection
2. Kurunegala Regional Office - General Audit inspection
3. Matara Regional Office - General Audit inspection
4. Moneragala Regional Office - General Audit inspection

Coconut Model gardens

1. Daisy Valley Coconut Model garden - General Audit inspection
2. Korai Coconut Model garden - General Audit inspection
3. Gertland Coconut Model garden - General Audit inspection
4. Lenawa Coconut Model garden - General Audit inspection

Coconut Seedling Nurseries (General Audit inspection)

- 1) Hettipola Nursery
- 2) Kandetiya Nursery
- 3) Diyadora Nursery
- 4) Mahayaya Nursery
- 5) Bingiriya Nursery
- 6) Welipitiya Nursery
- 7) Polgahawela Nursery
- 8) Dodangasland Nursery
- 9) Weligama Nursery
- 10) Wennoruwa Nursery
- 11) Nikeweratiya Nursery
- 12) Ibbagamuwa Nursery
- 13) Wariyapola Nursery
- 14) Handapanagala Nursery

Coconut Development Officers Office and Field Inspection

- 1) Mulatiyana
- 2) Pasgoda
- 3) Dickwella
- 4) Polgahawela
- 5) Pothuhera
- 6) Ibbagamuwa
- 7) Dodamgaslanda
- 8) Rambadagalla
- 9) Karandagolla
- 10) Bibile
- 11) Medagama
- 12) Buttala
- 13) Uvaparanagama
14. Tharana
15. Kobaigane
16. Bingiriya



Coconut Development Training Centre

1. Lunuwila Coconut Development Training Centre

There was no financial discrepancies or any other serious frauds shown during the auditing at the above training centre but the shortages that was seen was reported to Chairman and steps have been taken to rectify the mistakes. Further more the recommendations and the replies have been submitted to the Audit and Management Committee and the decisions of the Committee have been submitted to the Board of Directors to take necessary action.

Special Audit Inquiry

1. Bingiriya Coconut Seedlings Nursery - Special Audit Inspection
2. Kegalle Regional Office - Special Audit Inspection
3. Lenawa Coconut Seedlings Nursery - Special Audit Inspection
4. Pasikudah Coconut Seedlings Nursery - Special Audit Inspection
5. Ibbagamuwa Nursery - Special Audit Inspection
6. A Special Audit Inspection was done on the payments made from the the Head Office current accounts.

Follow Up

1. Mahayaya Coconut Model garden
2. Hambantota Regional Office
3. Medamulana Nursery
4. Mayurapura Nursery

Audit and Management Committee Meeting

MISSION

The main aim of the Audit and Management Committee Meeting is to correct the shortages and errors that is found in the external and Internal audit and to guide the management of the wrong doings and to strengthen the Internal Audit further.



03 Audit and Management Committee meetings have been held during this year.

	Date held on
❖ 2015/1 Meeting	2015.06.04
❖ 2015/02 Meeting	2015.06.15
❖ 2015/03 Meeting	2015.07.02

Committee Members

1. Mrs. Kokila De Alwis
Additional Director
Department of Public Finance
Chairman
2. Mr J T S Kariyawasam
Director
Coconut Cultivation Board.
Member
3. Mr R M P W M Subash Bandara Yatawara
Director
Coconut Cultivation Board
Member
4. Mrs. M D Y Dharmasekera
Director
Coconut Cultivation Board
Member
5. Mr K D L Dharmasiri
General Manager
Coconut Cultivation Board
Secretary/Convenor
4. Mrs Lalani Gunathilake,
Government Audit Superintendent,
Government Audit Division.
Observer Member
5. Mr B A W Bamunuarachchi,
Coconut Cultivation Board.
Internal Auditor

Together with the Government Audit and the shortages and errors found in the Audit inspections report are discussed at the Audit and Management Committee and the report is submitted for the approval of the Board.



06. Financial Statement

The Annual Final accounts for the year ending 31.12.2015 is prepared and submitted herewith in accordance to the Finance Act No. 46 of 1971 and subject to the financial regulations circular and in accordance to the standards of the Sri Lanka State Financial Accounts.

To realize the targets to be obtained from the 38 Nurseries and 12 Coconut Model gardens, Development Programs at national level and implementation of programmes suitable to prepare the Final Estimates, planning, monitoring, controlling, recording and reporting are given priority by the Financial Management Division.

Under the guidance of the Deputy General Manager (Financial Management) Division, the Assistant General Manager (Finance), Accountant (Finance) and Accountant (Coconut Model Gardens) and together with the Accounts Officers of the Head Office and the Regional Offices the financial activities monitoring and reporting are done.

In the year 2015 the recurrent expenditure and under the Treasury allocated funds a sum of Rs. 449,048 Million, for Coconut Development Activities and other development activities a sum of Rs. 347.70 Million has been borne by the Board as capital expenditure.

Under the national policy to get out of the Chemical Fertilizer on behalf of the Agricultural activities, the Ministry of Plantation Industries took a great step forward as the leader, to establish the usage of Organic Fertilizer campaign islandwide. Therefore a sum of Rs. 49,733 million was distributed as subsidy to the Farmers from the sum allocated by the Ministry of Plantation Industries.

To control the Weligama Leaf Rot disease which has been spread in the Matara district Weligama area a sum of Rs. 11.146 Mln has been allocated by the Ministry of Plantation Industries and the Seeds and Planting Input division has granted a sum of Rs. 2.711 million. Accordingly to stop the spread of this disease a sum of Rs. 2554 million was allocated to Galle District and a sum of Rs. 10,418 million was allocated to Matara and a sum of Rs. 0.884 million was allocated to the Hambantota district from this fund.

The Kapruka Loan Scheme which is implemented by the Coconut Cultivation Board is an established project and has issued loans to the Coconut Growers amounting to a sum of Rs. 490,998 as at 31.12.2015 and the interest rebate paid to growers for the loans issued amounts to Rs. 11,471 million.

A sum of Rs.34,766 mln. has been obtained as net profit from the management of the Coconut Seed Nut Model garden, and a sum Rs.21,401 mln was earned as net profit from the Nurseries. A sum of Rs. 36,931 Mln was earned as Miscellaneous income and as a whole a sum of Rs. 93,098. mln was received as income.

The recurrent expenditure incurred in the year 2015 by the Board is Rs.486,867 and subsidy value which is given for National Development programmes is Rs. 471,440.mln The total sum incurred during this year for extension activities is Rs.32,638 mln. The value of the assets of the Board as at the end of the year has been developed to Rs. 1,913,432.



Coconut Cultivation Board
STATEMENT OF FINANCIAL POSITION AS AT 31st DEC. 2015

	Note	2015 Rs.	2014 Rs.
ASSETS			
Non- Current Assets			
Property, Plant and Equipment	02	422,944,133.18	427,237,337.25
Work in Progress	03	85,006,009.63	68,557,646.02
Investment (LT)	04	24,656,148.71	23,457,817.28
Kapraka Refinance Investment (LT)	04	659,342,230.06	595,158,000.31
Biological Assets(Differed Expenditure)	05	287,608,629.75	274,908,582.01
Biological Stock	07	21,490,105.00	
		1,501,047,256.33	1,389,319,382.87
Leased Land	06	5,139,711.01	5,286,559.90
		5,139,711.01	5,286,559.90
Current Assets			
Inventories / Stocks	07	185,893,638.42	400,375,080.51
Trade and other Receivables	08	92,211,735.73	88,571,354.76
Prepayments	09	18,163.86	133,554.25
Deposits (ST)	10	3,194,007.36	4,088,147.98
Investment (ST)	11	22,664,270.63	22,643,431.87
Cash and Cash Equivalents	12	101,836,768.52	85,247,932.54
Account Current (M/G)	13	1,426,671.85	(6,785,314.44)
		- 407,245,256.37	594,274,187.47
Total Assets		1,913,432,223.71	1,988,880,130.24
LESS: LIABILITIES			
Current Liabilities			
Payable	14	31,676,954.07	86,420,365.84
Accrued Expenses	15	16,091,903.23	31,211,782.18
Short-term Provision	16	6,811,667.50	5,584,915.50
		54,580,524.80	123,217,063.50
Non-current liabilities			
Long Term Provision	16	220,778,690.42	210,849,691.69
		220,778,690.42	210,849,691.69
Total Liabilities		275,359,215.22	334,066,755.19
Total Net Assets		1,638,073,008.49	1,654,813,375.05
NET ASSETS/EQUITY			
Accumulated Fund			
Capital Fund	17	297,691,105.81	314,132,585.91
General Fund	18	447,967,954.26	510,560,242.36
Capital Fund (Kapruka)	19	579,965,072.06	519,373,613.57
Cr. Grant. Fund(Kapruka)	20	71,014,777.98	69,312,834.83
		1,396,638,910.11	1,413,379,276.67
Reserves			
Capital Reserves	21	68,192,460.98	68,192,460.98
Revenue Reserves(C.M.G.)	22	173,241,637.40	173,241,637.40
		241,434,098.38	241,434,098.38
Total Net Assets /Equity		1,638,073,008.49	1,654,813,375.05

The Accounting Policies and Notes on Page Nos. 1 to 45 are integral part of these Financial Statements. The board of Directors is responsible for the preparation and presentation of these Financial Statements.

K.D.L. Dharmasiri
Deputy General Manager (Finance Management)
Coconut Cultivation Board

M.S. Samarasekara
Board of Director
Coconut Cultivation Board

Kapila Yakkandawala
Chairman
Coconut Cultivation Board

Prepared by : P.A. Chandana Silva (A.G.M.) - (Finance Management)

Computered by : Sunethra Jayanthi Edirisinghe



Coconut Cultivation Board
STATEMENT OF FINANCIAL PERFORMANCE FOR THE YEAR ENDED
31 st DECEMBER 2015

	Note	2015 Rs.	2014 Rs.
Operating Revenue			
Government Recurrent Grant		449,048,000.00	301,332,833.00
Government Capital Grant		347,700,000.00	473,591,000.00
Ministry of Plantation Industrial - Weligama Wilt		11,146,445.00	18,856,109.18
Ministry of Econ - Development - Divineguma		-	171,471,800.00
Ministry of Plantation Industrial - Organic Fertilizer		50,000,000.00	49,027,071.00
		857,894,445.00	1,014,278,813.18
Other Income			
Profit on Nurseries Unit	23	(7,925,637.09)	32,326,653.05
Sundry Income	24	36,931,051.82	34,182,407.45
Profit on Sales of Fixed Assets	25	300,478.00	295,000.26
Profit on Model Garden Unit	26	34,766,409.85	99,791,388.94
		921,966,747.58	1,181,374,262.58
Less: Development Programme - 2015	27	471,440,822.93	731,476,471.88
		450,525,924.65	449,897,791.00
Less: Operating Expenses			
Personal Emoluments	28	326,105,286.96	260,277,244.47
Traveling & Subsistence	28	1,717,590.42	1,800,515.82
Supplies and Consumable used	28	13,257,170.67	15,243,094.01
Maintenance	28	15,276,931.98	13,071,776.24
Contractual Services	28	19,662,678.83	16,495,678.65
Depreciation and Amortization Expenses	28	57,420,558.77	49,598,168.48
Other Operating Expenses	28	53,427,266.95	58,520,900.98
Total Operating Expenses		486,867,484.58	415,007,378.68
Surplus/(Deficit) from operating activities - 2015		(36,341,559.93)	34,890,412.32

CP



INDIRECT METHOD CASH FLOW STATEMENT

Coconut Cultivation Board
CONSOLIDATED CASH FLOW STATEMENT FOR THE YEAR ENDED
31 st DECEMBER 2015

	2015 <u>Rs</u>	2014 <u>Rs</u>
Cash Flows from Operating Activities		
Surplus /(deficit) from ordinary activities	(36,341,560)	34,890,412
Adjustment for Item not Involving Movement of Cash		
Depreciation of the Year	41,492,988	41,810,994
Provision for Gratuity	46,577,814	42,820,619
Provision for Audit Fees	500,000	576,556
Provision for L.T. court case	(2,077,245)	-
Interest Income	(2,258,148)	(2,629,135)
Provision for Security Charges	700,000	-
Profit on Sale of Fixed Assets	(300,478)	(295,000)
Mature Plant Depreciation of the Year	3,679,604	3,160,266
Provision for Bad Debtors	(1,521,642)	-
Write-off Lease Land	146,849	146,849
Write-off Capital Depreciation of the Year	(25,791,480)	(26,102,719)
Provision for L.R.C. Tax	859,909	809,989
	<u>62,008,171</u>	<u>60,298,419</u>
	<u>25,666,611</u>	<u>95,188,831</u>
Prior Period Items General Ledger	-	(26,869,568)
Kapruka Ledger	-	8,998,776
	<u>-</u>	<u>(17,870,792)</u>
Adjustment		
Operational Account Kapruka Surplus (Deficit)	16,994,060	27,515,389
Interest Income	(29,387,585)	(34,273,319)
Credit Guaranty Fund (Kapruka)	1,701,943	982,172
	<u>(10,691,582)</u>	<u>(5,775,758)</u>
Operating Profit of Working Capital	<u>14,975,029</u>	<u>71,542,281</u>
Change in Items of Working Capital		
Stocks (Increase) / Decrease	192,991,337	7,878,015
Debtors (Increase) / Decrease	(11,019,690)	99,140,363
Deposit (Increase) / Decrease Short Term	894,141	(45,000)
Current Account (Increase) / Decrease	(8,211,986)	(7,704,958)
Investment (Increase) / Decrease Short Term	1,026,059	(12,373,344)
Prepayment (Increase) Decrease	115,390	95,831
Creditors Increase/ (Decrease)	(54,743,412)	38,940,626
Accrued Expenses Increase / (Decrease)	(15,119,879)	(11,457,458)
	<u>105,931,960</u>	<u>114,474,075</u>
Net Cash Generated from Operating Activities	<u>120,906,989</u>	<u>186,016,356</u>
Cash Flows from Investing Activities		
Purchase of Fixed Assets (Increase)	(9,350,000)	(60,122,137)
Investment Long Term - Decrease (Increase)	(65,382,561)	(59,918,627)
Interest Income Received	39,025,043	43,696,273
Sale of Fixed Assets Income	318,075	273,297
Deferred Expenditure	(38,666,946)	(73,535,710)
Working Progress	(16,448,364)	(36,560,945)
	<u>(90,504,753)</u>	<u>(186,167,849)</u>
Net cash Used in investing activities	<u>30,402,236</u>	<u>(151,493)</u>
Cash Flows from Financing Activities		
Capital Grant /Treasury (Kapruka)	42,500,000	6,000,000
Capital Grant /Treasury	9,350,000	24,110,992
Capital Reserves	-	647,050
	<u>51,850,000</u>	<u>30,758,042</u>
Used in cash activities		
L.R.C. Tax Paid	(581,409)	(1,152,676)
Audit Fees Paid	(251,748)	(251,556)
Gratuity Paid	(38,630,016)	(29,572,872)
	<u>12,386,827</u>	<u>(219,062)</u>
	<u>42,789,063</u>	<u>(370,555)</u>
Net Cash Generate from financing activities		
Net increase/(decrease) in cash and Cash Equivalents	42,789,064	(370,555)
Cash and cash equivalents at beginning of the Year	59,047,705	59,418,260
Cash and cash equivalents at end of the Year	<u>101,836,769</u>	<u>59,047,705</u>



Coconut Cultivation Board
STATEMENT OF CHANGES IN NET ASSETS FOR THE YEAR ENDED
As at 31 st DECEMBER 2015

	Accumulated Fund	Accumulated reserve	Translation reserve	Total
Balance at 31st December 2013	1,337,653,595	240,787,048	-	1,578,440,643
Changes in accounting policy				-
Reslated balance	<u>1,337,653,595</u>	<u>240,787,048</u>	-	<u>1,578,440,643</u>
Surplus on revaluation of properties	-	-	-	-
Deficit on revaluation of investments	-	-	-	-
Currency translation differences	-	-	-	-
	<u>1,337,653,595</u>	<u>240,787,048</u>	-	<u>1,578,440,643</u>
Net gains and losses not recognized in the statement of financial performance	40,835,270	647,050	-	41,482,320
				-
Surplus/(Deficit) for the period	34,890,412	-	-	34,890,412
				-
Balance as at 31st December 2014	<u>1,413,379,277</u>	<u>241,434,098</u>	-	<u>1,654,813,375</u>
Deficit on revaluation of properties	-	-	-	-
Surplus on revaluation of investments	-	-	-	-
Currency translation difference	-	-	-	-
	<u>1,413,379,277</u>	<u>241,434,098</u>	-	<u>1,654,813,375</u>
Net gains and losses not recognized in the statement of financial performance	19,601,193	-	-	19,601,193
Surplus/(Deficit) for the period	(36,341,560)	-	-	(36,341,560)
Balance at 31st December 2015	<u><u>1,396,638,910</u></u>	<u><u>241,434,098</u></u>	-	<u><u>1,638,073,008</u></u>



COCONUT CULTIVATION BOARD
9/428, DENZIL KOBBAKADUWA MW,
BATTARAMULLA

1. General Accounting Policies:

General:

Basis of Preparation:

The statement of financial position, financial performance, cash flow statement and statement of changes in net assets as at 31.12.2015. The related financial statements have been prepared in accordance with the Coconut Development Act No. 46 of 1971 and Sri Lanka Public Sector Accounting Standards (SLPSAS) which apply to the accrual basis of accounting and set out recognition, measurements, presentation and disclosure requirements dealing with transactions and events in general purpose financial statements.

The financial statements are prepared on a going concern basis.

The financial statements are prepared considering the accrual basis of accounting except for cash flow information by using the accrual basis of accounting.

The financial statements are presented separately each material class of similar items. The financial statements are presented results from processing large number of transactions or other events that aggregated in to classes according to their nature of function.

The financial statements are presented by the Board has not offset the assets and liabilities or income and expenses unless required or permitted by a standard.

1.1 Legal Form

- a) Established, publishing in the Gazette issued on 30th May 1972 according to the Provisions of Coconut Development Act No.46 of 1971 and there were 07 members in the Director Board at the start and 11 members in this year.

b) Registered Offices

At the beginning Coconut Cultivation Board was carrying on in the Buildings of Head office to Janatha Estate Development Board, Vauxhall Lane, Darley Road and Building of Young Buddhist Association, Colombo and in 2002 it was shifted to “ Kapruka Piyasa” No 9/428, Denzil Kobbekaduwa Road, Battaramulla .

This institute is widely established over the Island with 18 Regional Officer, 02 training Centers,, 12 Coconut Model Gardens and 38 Coconut Seedling Nurseries.



C. Operation Process of the Institute

Submitted as an Annexure

1.2 Last Year Adjustments

Nursary Ledger - Last Year Adjustment Account – Account Code No.2502

Relevant Entry of Correction for missing entries of gratuity to the date 2014.12.31	2,000,000.00
Over allocations of gratuity to the date 2014.12.31	(118,328.00)
Under allocation of gratuity to the date 2014.12.31	279,087.20
Under allocation of financial manipulation to the date 2014.12.31, J/28	3,848.36
Over allocation of financial manipulation to the date 2014.12.31, J/29	(82,087.47)
Accured Revenue of 2014 in Marawila Nursary in 2015, J/39	(90,366.32)
over allocations of Creditors of Nursaries 2014.12.31, J/128	1,180,319.43
Value of unidentified expenses to balance	.56
Value of cocnut seedling, paid in 2015 to the creditors without entering and still creditor to the date 2014.12.31	27,244,826.40
Value of cocnut seedling, paid in 2015 to the creditors without entering and still creditor to the date 2014.12.31	268,880.00
Adjustment Balance to the last Year	28,325,535.30

Model Coconut Gardens Ledger - Last Year Adjustment Account –No 2514

Kohombana	J/169	Under adjusments of Building depreciation	3,434.50
Gertland	J/161	Vehicle depreciation to 2014.12.31	(200,000.00)
	J/162	Fence depreciation to 2014.12.31	38,096.23
	J/167	Vehicle depreciation to 2014.12.31	50,000.00
Tharmakarni	J/163	Removal over depreciation in 2014	(357,655.07)
Nagansola	J/164	Over depreciation of Machinery in 2014	(7,812.89)
	J/166	Under depreciation in 2014	15,116.87
Bopitiya	J/160	Over depreciation in 2014	(12,250.00)
Desivally	J/168	Over depreciation of Buildings in 2014	(20,849.90)
Lenawa	J/165	Over depreciation of Machinery in 2014	(12,992.00)
Adjustment Balance to the last Year			504,912.26



Divisiona Offices Ledger - Adjustment Balance to the last Year – 2514

පො.ස.පු.ම	J/18	Corrcion of coping error to the Ledger December 2014	(21,309.50)
Trincomalee	J/20	2015 Correction of interchanged code Nos December 2015	3,600.00
Marawila	J/22	Over allocations for accrual expences in 2014	(185,922.95)
Marawila	J/23	Over allocations for accrual expences in 2014	(244,857.18)
Marawila	J/24	Over allocations for accrual expences in 2014	(10,275.00)
පො.ස.පු.ම	J/36	Remain sum of Rathu Kuruminiya in 2015	(235,721.36)
H/O Journal	J/33	Correction for interchange of H/O 2015 J/04 Account Codes	(2,910.60)
පො.ස.පු.ම	J/45	Value of the transit money, not received to the H/O	(40.00)
Galle	J/52	Petty Cash Imprest Account- enter the stamp value twice	(165.00)
Gampaha	J/83	Accrual Expences-Nursaries	(55,858.67)
Adjustment Balance to the last Year			(753,460.26)

Coconut Cultiva

**General Ledger - Adjustment Balance to the last Year -2514**

G/J/09	Interest Received more than the estimated interest from the fixed deposits	(1684.33)
G/J/34	Adjustments of credits of M.S.K.Waragoda due to his return to the duty in2015	122,110.77
G/J/60	Adjustments to the Account of consolidated fund from the Account of After Ward Adjustment for 2014	(669,339.89)
G/J/78	Adjustments of credits of G.Jegan who have quit the service in 2014	2,748.04
G/J/102	Adjustments of credits to the board of L.P.K.S. Kumara who have quit the service in 2014	143,369.02
G/J/159	Entered the credits to the board of M.S.K.Waragoda who re-established in his post	(92,737.61)
G/J/162	Entered the credits to the board of L.P.K.Kumara who re-established in his post	(124,000.00)
G/J/163	Change the value of Account of Cancelled Cheque in 2014	(14,020.00)
G/J/166	Change the value of Account of Cancelled Cheque in 2014	446.00
G/J/174	Correction of error of calculation of depreciation of Office equipments, unheeding the net value till it create Rs.1/-	11.00
G/J/176	Adjust the defects of previous years when calculating the distress loans.	(234,509.36)
G/J/177	Adjust the defects of previous years when calculating the Vehicle loans.	4,061.26
G/J/178	Adjust the defects of previous years when calculating the Motor cycle loans	40.31
G/J/179	Adjust the defects of previous years when calculating the Festival Advances.	2,950.00
G/J/180	Adjust the error of miscellaneous creditors Account	(64,255.50)
G/J/190	Adjust the excess amount entered in Expenditure Account entering income and expenditure in 2014	(174)
G/J/191	Value not paid in cash but accrual to 31.12.2014	(611,462.47)
Adjustment Balance to the last Year		(866,934.61)



- 1.3 There was no any incident has taken place which ceffect to the Draft of the Financial Report of the Year, ending up from the date 31.12.2015 . However the draft was approved at the meeting held on 30th March 2016.
- 1.4 The Building of Head Office was constructed up on the Land leased from the Urban Development Authority for 50 years.

01.	Number of the Lease Agreement	:- 220
02.	Commencing date of the Agreement	:- 2000.09.22
03.	Duration of the Lease	:- 50 Years
04.	Rental	:- 7,342,444.3
05.	Extent of the Land	:- 0.1760 Hec.
06.	Annual efficiency Value	:- 146,848.89
07.	Efficiency up to now	:- 2,202,733.35
08.	Net Value (2015.12.31)	:- 5,139,711.01

1.5 Gratuity Allocations

- Actual allocations Rs. 87,078,614/83 and Payments for the annum Rs 28,121,777/16
- Annual contribution of Employer - 15% and Employee - 10%

1.6 Changes in accounting policies:

The accounting policies adopted are consistent with those of the previous financial year.

2.1 Comparative information:

The accounting policies applied by the Board are consistent with those used in the previous year. Previous year's figures and phrases have been re-arranged, wherever necessary, to conform to the current year's presentation.

2.2 Going Concern:

When preparing financial statements, management has made assessment of the liability of the constituents of the Board to continue as a going concern, taking into account all available information about the future.



2.3 Allowance for doubtful debts:

The Board reviews at each statement of financial position date all receivables to assess whether an allowance should be recorded in the Income Statement. The management uses judgment in estimating such amounts in the light of the duration of, outstanding and any other Factors that indicate uncertainty in recovery.

2.4 Property, Plant and Equipment (Fixed Assets) PPE:

a. Cost and Valuation

Property, Plant and Equipment is stated at cost or fair value less accumulated depreciation and any accumulated impairment in value.

The carrying values of property plant and equipment are reviewed for impairment when events or changes in circumstances indicate that the carrying value may not be recoverable. All items of property, plant and equipment are initially recorded at cost

When assets are rehabilitated using the Capital funds individual assets are considered for revaluation at the time of rehabilitation is done.

The cost of PPE is the Cost of Purchase or Construction together with any Other Essential or Incidental expenses Incurred Thereon for Purchase of Constructions.

The PPE are Recorded at Cost Less Accumulated Depreciation.

2.5 Funding & Depreciation:

Funds for acquisition of Fixed assets are provided by the General Treasury and Self Finance (Board Funds). In determining the gross carrying amount of assets we have considered, the delivered to site value inclusive of FOB, CIF, clearing, transport & other local charges incurred for bringing to the condition at present. Assets are depreciated at the following rates in accordance with SLPSAS 07 (PPE). Coconut Cultivation Board depreciates its PPE (Fixed Assets) other than lands based on straight line method.



The Annual Rates used for this Purpose which are Consistent with those of Previous year are:

Mature Plantation	2%
Building	5%
Fencing	5%
Irrigation	5%
Furniture & Fitting	10%
Field Equipment	10%
Tools	10%
Plant & Machinery	10%
Library Books	10%
Motor Vehicles	20%

2.6 Work-in-progress:

At the cost of direct materials, direct labour and an appropriate proportion of production overheads based on normal operating capacity. Capital Work in Progress is d'not Depreciated.

2.7 Investment

The Investment are Stated at Cost.

2.8 Cash and cash equivalents.

Cash and cash equivalents in the cash flow statement comprise cash at bank and in hand and short term deposits.

2.9 Stocks:

Stocks are valued at the Lower of Cost and net Realizable Value & the Provision has been made Obsolete & slow moving Stocks. Stocks on Agricultural Produces have been valued at net prices since Realized.

2.10 Employee Benefit Liabilities and Gratuity:

Retirement Benefit :

Retirement benefits to employees are provided according to the laid down statutory requirements. Institute's contribution for provident fund and employees' Trust Fund is 15% and 3% respectively. Gratuity provision is made according to the Gratuity Act No. 12 of 1983 to employees from year one of service in the Institution. This provision is funded by the Treasury an and when required.

Provision is calculated as follows.

(Last drawn Basic Salary plus cost of living) x ½ x completed Number of service Years)



2.11 Creditors:

Trade creditors are recognized at the time of receiving goods to the Board.

2.12 Trade and other receivables:

Trade and other receivables are stated at the amounts they are estimated to realize, net of allowances for bad and doubtful receivables. Allowances have been made for bad and doubtful debts.

2.13 Interest income:

Interest income is recognized as and when the interest accrues.

2.14 Gains and losses on disposal of asset:

Net gains and losses of a revenue nature arising from the disposal of property, plant and equipment and other non-current assets, are accounted for in the Income Statement, after deducting from the proceeds on disposal, the carrying amount of such assets and the related selling expenses. Gains and losses arising from activities incidental to the main revenue generating activities and those arising from a Board of similar transactions which are not material, are aggregated reported and presented on a net basis.

2.15 Deferred Expenditure:

This Represents the Expenditure on new planting. Expenditure on new planting in the Estates in Deferred & Written off Proportionately when the new Planting Reaches the Bearing Stage.

2.16 Expenditure:

Expenses are recognized in the income statement on the basis of a direct association between the cost incurred and the earning of the specific items of income where appropriate. All expenditure incurred in running of the Board and depreciation of the property, plant & equipment has been charged to income in calculating the income over expenditure. Management has decided not to charge Labour & overheads to maintenance jobs.

2.17 Court cases:

Seven (7) have been field at Labour Tribunals by employees against the Board. While another Two (2) cases has been filed against debtors of the Board. And another two (2) cases have been field at appeal court by Board against to the employees.

**2.18 Lease Land:**

Head Office Building is constructed in a lease land given by Urban Development Authority. Building is depreciated at 5% and lease land is amortized over a period of 50 years..

2.19 Coconut Model Garden (CMG):

- a. Coconut Model Garden given below are maintained and Developed by the board represent the Lands which have been transferred by the land reform commission in carious occasions under licenses or on letters during the period 1976-1977. No freehold or leasehold deeds have been obtained but an annual lease renter is paid on these land.

Coconut Model Garden	Acres of the land
Nagansola	406
Randeniya	360
Lenawa	517
Korai	469
Bopitiya	142
Udugamawatte	41

- b. Coconut Model Gardens given below are maintained and developed by the board represent the lands which have been transferred by the land reform commission in various occasions under licenses or on letters during the period 1976-1977. Any rent or lease rental is not paid on these lands

Coconut Model Garden	Acres of the land
Girtland	365
Passikudah	256
Kohombana	153
Mundal	14
Karanthai & Tharmakarni	602

- c. Land reform commission has given the consent to transfer lands included in above items (a) and (b) to the Board. Accordingly necessary steps are being takes for the acquisition.
- d. Provision for Depreciation of Matured Plantation
The Depreciation has been calculated at 2% as the useful lifetime of the Matured Plantation is assumed as 50 years.
- e. Coconut Sales Income
All coconut stocks lying in estates of the Board which had not been taken away by purchasers at the Coconut Auctions as at the year under review ended on 31st December. 20.... Had been accounted as sales as at 31st December 20....



f. Appreciation of Livestock

The basis of Animal stock appreciation similar to that being adopted by the NLDB going by other institutes related with similar projects of animal farms, had been followed for livestock enterprises carried out for the coconut model garden run by the board. In accordance with that actual stock values had been calculated and would be vouched in accounts of the Board.

2.20 Coconut Seedlings Nurseries:

As given below No. of 38 Coconut Seedling Nurseries are maintained and developed by the Board representing the lands which have been transferred by the Land Reform Commission, Coconut Research Institute, and Mahaweli Development authority in various occasions under license or by in writing letters.

Nursery	Acres	Nursery	Acres	Nursery	Acres
Kirindiwels	7	Labuduwa	1	Handapanagala	12
Walpita	5	Baddegama	8.5	Ulhitiya	72
Eraminigolla	6.5	Uhana	22	Polonnaruwa	10
Maththamagoda	12	Embilipitiya	21	Kalawewa	8
Dodangaslanda	10	Kirimetiya	16	Kumburuppidy	50
Wariyapola	10	Attawilluwa	23	Mylambaveli	50
Nikaweratiya	10	Wilpotha	23	Kilinochchi	5
Wennoruwa	10	Medamulana	20	Achchuweli	8
Polgahawela	10	Kandetiya	13	Welipitiya	25
Ibbagamuwa	22	Bingiriya	10	Pallai	31
Pallekele	10.5	Hettipola	5	Alampil	15
Weligama	17	Diyadora	7.5	Korosduwa	10
Myurapura	10			Vallipuram	25

Coconut



Notes of the Accounts 31 December 2015

Note - 02

**Coconut Cultivation Board
Property, Plant and Equipment (Fixed Assets) Schedule - 2014/2015 (PPE)**

Cost	Land 2015	Building 2015	Plant & Mach.2015	Motor Veh.2015	Ferri. Fittng.2015	Lab. & Field 2015	Lib. Book 2015	Tools 2015	Con. Fence 2015	Irrigation 2015	Mature Plantat 2015	Total 2015	Total 2014
Opening Balance	12,496,294.40	148,464,233.17	257,380.50	126,084,648.49	87,200,609.61	-	316,209.22	-	-	-	-	374,819,375.59	286,941,145.52
Model Garden	9,068,067.88	79,658,378.22	17,623,330.48	55,164,448.45	8,838,757.76	-	-	8,575,429.27	8,112,470.82	12,877,291.35	158,013,324.03	375,931,498.26	361,462,102.84
Nurseries	869,257.04	23,907,261.22	1,366,172.50	30,491,584.37	8,422,121.26	-	-	6,231,162.93	6,231,162.93	11,074,531.22	-	85,404,695.02	79,290,848.98
Fertilizer	-	7,266,888.46	-	6,078,084.74	-	-	-	-	-	-	-	13,344,973.20	13,344,973.20
Kaprika	-	-	-	584,833.00	1,797,420.85	-	-	-	-	-	-	2,698,731.85	2,698,731.85
Sub Total	22,433,619.32	259,296,761.07	19,246,883.48	218,403,601.05	106,258,909.48	3,359,080.48	316,209.22	8,575,429.27	14,343,633.75	23,951,822.57	158,013,324.03	834,199,273.72	744,737,802.39
Addition	-	7,826,622.74	-	443,800.00	1,078,353.50	-	-	-	-	-	-	9,348,776.24	21,978,518.54
Model Garden	-	-	-	-	24,997.50	-	-	4,950.00	398,779.52	-	25,966,897.78	26,995,534.80	64,624,952.91
Nurseries	-	3,451,881.80	-	-	128,752.60	-	-	-	199,085.00	252,437.40	-	4,632,156.80	6,566,431.38
Fertilizer	-	-	-	599,000.00	-	-	-	-	-	-	-	599,000.00	-
Sub Total	-	11,278,504.54	-	1,042,800.00	1,232,015.60	-	-	4,950.00	597,864.52	252,437.40	25,966,897.78	40,275,467.84	93,169,902.83
Grand Total	22,433,619.32	270,575,265.61	19,246,883.48	219,446,401.05	107,490,925.08	3,359,080.48	316,209.22	8,580,379.27	14,941,498.27	24,204,259.97	183,980,221.81	874,574,741.56	836,907,705.22
Adjustments	-	-	15,000.00	-	-	-	-	-	-	-	-	15,000.00	66,917,182.27
Model Garden	-	-	-	-	229,548.00	-	-	-	-	-	-	467,361.59	-
Nurseries	-	-	-	-	-	-	-	-	-	-	-	-	-
Kaprika	-	-	-	-	-	-	-	-	-	-	-	-	-
Fertilizer	-	-	-	-	-	-	-	-	-	-	-	-	-
Sub Total	-	-	15,000.00	-	229,548.00	-	-	-	-	-	-	467,361.59	437,124.34
Closing Balance	22,433,619.32	270,575,265.61	19,231,883.48	219,302,901.05	104,513,902.17	3,324,068.89	316,209.22	8,580,379.27	14,941,498.27	24,204,259.97	183,980,221.81	871,081,407.06	834,199,273.72
Depreciation	-	85,710,659.25	257,330.50	76,213,753.68	43,548,235.71	-	315,325.22	-	-	-	-	206,645,304.36	163,474,289.06
Model Garden	-	33,018,286.63	9,690,270.64	39,953,183.12	3,633,336.70	-	-	7,103,020.16	1,502,210.05	4,042,953.49	24,639,689.19	123,602,931.98	124,701,849.80
Nurseries	-	19,128,645.33	1,136,937.17	29,618,307.14	3,523,402.86	-	-	-	1,591,396.38	4,700,772.47	-	62,550,737.56	60,593,208.21
Fertilizer	-	6,186,179.25	-	6,078,074.74	-	-	-	-	-	-	-	12,264,233.99	12,180,315.03
Kaprika	-	-	-	584,828.00	1,597,414.58	316,466.00	-	-	-	-	-	2,498,708.58	2,457,580.58
Sub Total	-	144,043,752.46	11,084,538.31	152,448,146.68	52,302,389.88	3,167,742.21	315,325.22	7,103,020.16	3,093,606.43	8,743,725.96	24,639,689.19	406,961,936.47	363,677,242.68
During the Year	-	5,499,730.90	1,485,334.34	5,461,086.95	854,085.02	-	-	244,239.99	413,816.88	643,864.56	3,679,604.44	16,587,393.07	16,333,367.15
Model Garden	-	609,632.19	37,500.00	515,238.00	700,576.52	25,688.50	-	-	311,538.15	553,266.19	-	2,753,719.55	2,410,106.94
Nurseries	-	83,938.76	-	48,276.44	40,000.00	-	-	-	-	-	-	132,515.20	83,938.96
Kaprika	-	-	-	-	-	-	-	-	-	-	-	40,000.00	41,128.00
Sub Total	-	9,997,692.74	1,528,834.34	19,664,227.78	8,114,329.15	25,688.50	-	244,239.99	725,375.03	1,197,130.75	3,679,604.44	45,172,592.72	44,971,260.05
Grand Total	-	154,041,445.20	12,608,372.65	172,172,874.46	60,416,719.00	3,193,400.71	315,325.22	7,347,260.15	3,818,981.46	9,940,866.71	28,339,293.63	452,134,529.19	406,848,502.73
Adjustment	-	-	-	-	-	-	-	-	-	-	-	357,653.07	17,253,471.95
Model Garden	-	-	-	-	-	-	-	-	38,096.23	-	-	519,558.81	17,432,284.97
Nurseries	-	-	-	-	11.00	-	-	-	-	-	-	11.00	15,458.25
Fertilizer	-	-	-	-	-	-	-	-	-	-	-	-	-
Sub Total	-	-	-	-	11.00	-	-	-	38,096.23	-	-	519,570.81	17,447,743.22
Disposals	-	-	-	63,499.00	2,746,862.91	-	-	-	-	-	-	2,810,361.91	1,085,175.65
Model Garden	-	-	-	-	229,536.00	-	-	-	-	-	-	467,345.59	437,119.31
Nurseries	-	-	-	-	-	-	-	-	-	-	-	-	-
Fertilizer	-	-	-	-	-	-	-	-	-	-	-	-	-
Sub Total	-	-	-	63,499.00	2,976,398.91	-	-	-	-	-	-	467,345.59	437,119.31
Closing Balance	-	154,041,445.20	12,608,372.65	171,809,375.49	57,440,331.09	2,955,591.12	315,325.22	7,347,260.15	3,887,077.69	9,582,201.64	28,339,293.63	448,337,273.88	406,961,936.47
Net Book Value 31.12.2015	22,433,619.32	116,533,820.41	6,623,510.83	47,533,525.56	47,073,471.08	165,675.77	884.00	1,233,119.12	11,084,420.58	14,021,058.33	155,640,928.18	422,944,133.18	427,237,327.25



Note to the Accounts 31 December 2015

Note - 03

Coconut Cultivation Board Work in Progress

	2015 <u>Rs.</u>	2014 <u>Rs.</u>
General Ledger		
Constructions of Building (See Page 34)	72,132,370.85	55,684,007.24
Coconut Model Garden Ledger		
Constructions of Building - Bopitiya	3,238,116.00	3,238,116.00
Constructions of Building - Korrai	-	-
Constructions of Building - Mundel	-	-
Constructions of Building - Gertland	12,010.00	12,010.00
Constructions of Building - Passikuda	4,450,969.37	4,450,969.37
Constructions of Building - Kohombana	333,828.00	333,828.00
Constructions of Building - Tarmakanni	2,491,565.59	2,491,565.59
Constructions of Building - Daisywelly	2,347,149.82	2,347,149.82
	<u>12,873,638.78</u>	<u>12,873,638.78</u>
Total	<u>85,006,009.63</u>	<u>68,557,646.02</u>

Note to the Accounts 31 December 2015

Note - 04

Coconut Cultivation Board Investment

	2015 <u>Rs.</u>	2014 <u>Rs.</u>
Fixed Deposits (General)	7,136,093.41	6,662,259.82
Fixed Deposits (I.R.D.B. Project)	17,520,055.30	16,795,557.46
	<u>24,656,148.71</u>	<u>23,457,817.28</u>
Kapraka Investment		
Fixed Deposits	199,366,839.58	199,975,586.41
Credit Guarantee Investment	60,184,200.54	25,356,752.18
Refinance Loan Investment	308,843,920.13	254,978,087.52
Refinance Investment	90,947,269.81	114,847,574.20
Total	<u>659,342,230.06</u>	<u>595,158,000.31</u>

Note to the Accounts 31 st December 2015

Note - 05

Coconut Cultivation Board Biological Assets (Differed Expenditure)

	2015 <u>Rs.</u>	2014 <u>Rs.</u>
In Mature New Plantation (Coconut)		
Balance as at 01.01.2015	183,984,333.42	165,731,113.40
Less - Amount Transfer to mature Plantation .	- 25,966,897.78	- 32,004,196.77
Add - Amount Charge during the Year	<u>37,829,085.07</u>	<u>50,257,416.79</u>
	<u>195,846,520.71</u>	<u>183,984,333.42</u>
Forest Cultivation		
Balance as at 01.01.2015	4,235,404.20	3,809,536.39
Add - Amount Charge during the Year	<u>837,860.45</u>	<u>425,867.81</u>
	<u>5,073,264.65</u>	<u>4,235,404.20</u>
New Plantation (Rubber)		
Balance as at 01.01.2015	21,318.35	21,318.35
Add - Amount Charge during the Year	<u>-</u>	<u>-</u>
	<u>21,318.35</u>	<u>21,318.35</u>
Biogas Project		
Balance as at 01.01.2015	300,374.28	300,374.28
Add - Amount Charge during the Year	<u>-</u>	<u>-</u>
	<u>300,374.28</u>	<u>300,374.28</u>
Development Programme		
Pallai Land Development Programme	86,367,151.76	63,514,726.16
Add - Amount Charge during the Year - 2015	<u>-</u>	<u>22,852,425.60</u>
	<u>86,367,151.76</u>	<u>86,367,151.76</u>
Total	<u>287,608,629.75</u>	<u>274,908,582.01</u>



Note - 06

Coconut Cultivation Board Lease Land

	2015 <u>Rs.</u>	2014 <u>Rs.</u>
Opening Balance As at 01.01.2015	5,286,559.90	5,433,408.79
Amount written off during the year	<u>146,848.89</u>	<u>146,848.89</u>
Balance as at 31.12.2015	<u><u>5,139,711.01</u></u>	<u><u>5,286,559.90</u></u>

Note to the Accounts 31 st December 2015

Note - 07

Coconut Cultivation Board Year Ended as at 31st December - Stock

	2015 <u>Rs</u>		2014 <u>Rs</u>
Stationary and Consumable	2,017,957.10		1,503,847.48
Building Materials	144,989.23		144,989.23
Air Rifle	<u>1,099,268.00</u>		2,783,468.00
Nursery Stock		3,262,214.33	
Poly Bags	2,053,381.12		3,794,768.56
Seedlings	130,861,925.00		215,676,925.00
Seed Nuts	993,730.00		5,762,304.00
Chemicals	6,554,202.73		6,471,988.62
Nursery Miscellaneous Stocks	10,795.00		18,725.00
Rejected Seedlings	3,958,446.00		5,563,536.00
Picked Nuts	1,337,670.00		978,420.00
Vehicle Spare Parts Stock	628,196.56		-
Fertilizer	46,200.00		-
Fuel	<u>17,130.25</u>	146,461,676.66	-
Biological Stock			
Cattle Stock	18,333,655.00		17,193,355.00
Poultry	54,600.00		289,125.00
Sheep / Goat	3,101,850.00	21,490,105.00	5,173,658.00
Estates Stock			
Coconut	19,415,056.50		14,392,164.68
Seedlings/ Sundry	5,877,345.00		115,152,737.44
Copra	565,075.00		-
Rubber	-		201,395.00
Stock Fiber	156,022.50		
Paddy	144,971.96		
Poly Bags	41,572.50		
Cashew	2,924,037.78		1,345,265.91
Kaphthurupaya Stock	<u>7,045,666.19</u>		3,928,407.59
Fertilizer		36,169,747.43	
Total		207,383,743.42	400,375,080.51

Note to the Accounts 31 st December 2015

Note - 08

Coconut Cultivation Board Debtors

	Schedule	2015 <u>Rs</u>	2014 <u>Rs</u>
Trade Debtors	D/1	53,707,968.74	53,937,125.68
Staff Debtors	D/2	29,268,800.86	25,577,166.59
Other Debtors	D/3	<u>10,756,608.54</u>	<u>10,578,704.90</u>
		93,733,378.14	90,092,997.17
Less -Bad Debtors - General	-	317,829.91	317,829.91
C.M.G.	-	<u>1,203,812.50</u>	<u>1,203,812.50</u>
Total		<u><u>92,211,735.73</u></u>	<u><u>88,571,354.76</u></u>



Note to the Accounts 31 st December 2015

Note - 09**Coconut cultivation Board
Prepayments**

	2015	2014
	<u>Rs</u>	<u>Rs</u>
1. General Ledger	18,163.86	133,554.25
Total	18,163.86	133,554.25

Note to the Accounts 31 st December 2015

Note - 10**Coconut Cultivation Board
Deposits**

	2015	2014
	<u>Rs</u>	<u>Rs</u>
C.M.G. Unit Call Deposit	-	894,140.62
H.O. Deposit (Court Case)	2,522,707.36	2,522,707.36
R.O. Deposit	351,300.00	351,300.00
Training Center Deposit } (Fuel)	30,000.00	30,000.00
Nursery Deposits	290,000.00	290,000.00
Total	3,194,007.36	4,088,147.98

Note to the Accounts 31 st December 2015

Note - 11**Coconut Cultivation Board
Investment**

	2015	2014
	<u>Rs</u>	<u>Rs</u>
Cocco Tourism Project	22,197,338.80	22,197,338.80
H. O. Investment	466,931.83	446,093.07
Total	22,664,270.63	22,643,431.87



Note to the Accounts 31 st December 2015

Note - 12

COCONUT CULTIVATION BOARD
CASH AND CASH EQUIEALENTS

		2015	2014
		<u>Rs</u>	<u>Rs</u>
Cash at Bank			
Head Office A/C No.	971	2,412,713.08	2,258,612.32
Head Office A/C No.	975	1,649,601.12	231,794.35
Head Office A/C No.	1840	102,715.72	102,715.72
R/O Balances		3,717,164.45	1,677,148.38
Cash at Bank(Loans)A/C No	2011	100.00	100.00
General Ledger B.C A/C No.	1841	230,323.53	230,323.53
H.O. Fertilizer A/C No.	1540	569,952.32	569,952.32
H.O. Seedling A/C No.	1675	35,480,097.95	8,491,997.03
Nursery Unit A/C No.	988	1,929,177.45	2,546,239.50
Training Centre A/C		-	198,846.49
Model Garden Project A/C	995	43,596,342.94	5,323,135.92
Kapruka A/C No.	982	543,453.03	462,974.57
Kapruka A/C No. - P/B		100,000.00	100,000.00
Motor Cycle Loan A/C		223,318.11	113,619.47
Stamp Imprest H.O.		90,554,959.70	22,307,459.60
Stamp Imprest		-	2,000.00
Franking Machine		38,205.00	18,301.00
Cash - in Transit		38,205.00	20,301.00
H.O. Seedling Ledger		2,856,614.93	50,571,059.42
Model Garden Project		3,372,558.61	5,446,657.53
R.O. Ledger		1,787,895.30	667,832.30
H.O General Ledger		1,797,636.39	6,598.96
H.O General Ledger R./ O.		1,301,273.59	6,228,904.73
Kapruka Ledger		127,625.00	-
		11,243,603.82	62,921,052.94
		101,836,768.52	85,248,813.54
Total		101,836,768.52	85,248,813.54

Note to the Accounts 31 st December 2015

Note - 13

COCONUT CULTIVATION BOARD
Account Current

		2015	2014
		<u>Rs</u>	<u>Rs.</u>
Coconut Model Garden Ledger	-	7,854,746.49	-
Nursery Ledger		9,281,418.34	-
Total		1,426,671.85	(6,785,314.44)



Note to the Accounts 31 st December 2015

Note - 14

Coconut Cultivation Board Creditors

	Schedule	2015 Rs	2014 Rs
Trade Creditors	CS/01	17,014,937.75	72,853,976.62
Project Creditors	CS/02	3,946,927.10	2,893,587.10
Staff Creditors	CS/03	1,016,840.28	756,847.66
Other Creditors	CS/04	9,698,248.94	9,915,954.44
Total		31,676,954.07	86,420,365.82

Note to the Accounts 31 st December 2015

Note - 15

Coconut Cultivation Board Accrued Expenses

	Schedule	2015 Rs	2014 Rs
General Ledger (H/O)	AS/04/01	1,686,318.60	3,487,035.10
Model Garden Ledger	AS/04/02	3,180,892.79	5,589,800.07
Regional Office Ledger	AS/04/03	5,808,041.11	13,426,177.93
Regional Office Ledger (CDTC)	AS/04/04	168,359.99	243,166.06
Nursery Ledger	AS/04/05	5,237,840.57	8,465,603.02
Kapruka Ledger	AS/04/06	10,450.17	-
Total		16,091,903.23	31,211,782.18

Note to the Accounts 31 st December 2015

Note - 16

Coconut Cultivation Board Provisions

	2015 Rs	2014 Rs
Short Term Provision		
Provision for L.R.C. Tax - MG	128,000.00	128,000.00
Provisions for Audit Fees	1,132,880.00	884,628.00
Provision for L.R.C. Tax - Nursery	2,773,542.50	2,495,042.50
Provisions for L.T. Court Case - GL	2,077,245.00	2,077,245.00
Provisions for Security Charges	700,000.00	-
Total	6,811,667.50	5,584,915.50
Long Term Provision		
Gratuity - General	164,682,305.37	156,617,588.59
Nurseries	23,894,906.56	20,462,858.88
Coconut Model Garden	32,201,478.49	33,769,244.22
Total	220,778,690.42	210,849,691.69



Note to the Accounts 31 st December 2015

Note - 17

Coconut Cultivation Board Contributed Capital Fund

	2015 <u>Rs</u>	2014 <u>Rs</u>
<u>Opening Balance as at 01.01.2015</u>		
General Ledger	314,132,585.91	316,124,313.35
Add Adjustment - 2015		
From Ministry of Coconut Deve. & Janatha Estate Deve.	-	4,321,991.56
	314,132,585.91	320,446,304.91
Less Adjustment		
Writer of Depreciation For the Year	- 25,791,480.10	-
	- 25,791,480.10	- 26,102,719.00
	288,341,105.81	294,343,585.91
<u>Government Contribution</u>		
For Construction, Vehicle , Office Equipment & Development Programme	9,350,000.00	19,789,000.00
Total	297,691,105.81	314,132,585.91

Note to the Accounts 31 st December 2015

Note - 18

Coconut Cultivation Board General Fund (Consolidated Fund)

	2015 <u>Rs</u>	2014 <u>Rs</u>
Balance as at 01.01.2015		
General Ledger	510,560,242.36	476,339,169.93
Less / Add		
Previous Year Adjustment G/L	866,934.61	- 669,339.89
Previous Year Adjustment R/L	753,460.26	-
Previous Year Adjustment N/L	- 28,376,035.30	-
Previous Year Adjustment F/L	-	-
Previous Year Adjustment M/G/L	504,912.26	-
	- 26,250,728.17	- (669,339.89)
	484,309,514.19	475,669,830.04
Net Surplus/(deficit)for the period	- 36,341,559.93	34,890,412.32
Balance as at 31.12.2015	447,967,954.26	510,560,242.36



Note to the Accounts 31 st December 2015

Note - 19

Coconut Cultivation Board
CONTRIBUTED CAPITAL FUNDS (KAPRUKA)

	2015	2014
	<u>Rs</u>	<u>Rs</u>
<u>Opening Balance as at 01.01.2015</u>	520,471,012.23	476,859,448.56
Add.		
Government Contribution for the year	42,500,000.00	6,000,000.00
	<u>562,971,012.23</u>	<u>482,859,448.56</u>
Less/ Add - Prior year Adjustment	-	10,096,174.67
	<u>562,971,012.23</u>	<u>492,955,623.23</u>
<u>Add / Less - Operational Surplus (Deficit) for the year (See Note 29)</u>	<u>16,994,059.83</u>	<u>27,515,389.00</u>
<u>Closing Balance as at 31.12.2015</u>	<u>579,965,072.06</u>	<u>520,471,012.23</u>

Note to the Accounts 31 st December 2015

Note - 20

Coconut Cultivation Board
CONTRIBUTED CREDIT GUARANTY FUNDS (KAPRUKA)

	2015	2014
	<u>Rs</u>	<u>Rs</u>
<u>Balance as at 01.01.2015</u>		
Bank Contribution	6,485,685.83	5,503,513.60
C.C.B. Contribution	62,827,149.00	62,827,149.00
	<u>69,312,834.83</u>	<u>68,330,662.60</u>
<u>Add : Contribution for the year</u>		
Bank Contribution	1,701,943.15	982,172.23
C.C.B. Contribution	-	-
<u>Closing Balance as at 31.12.2015</u>	<u>71,014,777.98</u>	<u>69,312,834.83</u>



Note to the Accounts 31 st December 2015

Note - 21

Coconut Cultivation Board CAPITAL RESERVE

	2015	2014
	<u>Rs</u>	<u>Rs</u>
Main Operation	53,278,869.76	53,278,869.76
Model Gardens	14,913,591.22	14,266,541.22
Balance as at 31.12.2015	68,192,460.98	67,545,410.98

Note to the Accounts 31 st December 2015

Note - 22

Coconut Cultivation Board REVENUE RESERVE

	2015	2014
	<u>Rs</u>	<u>Rs</u>
Balance as at 01.01.2015		
Main Operation	4,522,714.85	4,522,714.85
Model Gardens	168,718,922.55	168,718,922.55
	<u>173,241,637.40</u>	<u>173,241,637.40</u>
Balance as at 31.12.2015	173,241,637.40	173,241,637.40



Note to the Accounts 31 st December 2015
 Note - 23

Coconut Cultivation Board
SEED PRODUCTION UNIT & NURSERIES
Profit and Loss Account for the year Ended 31.12.2015

	2015	2015	2015	2014
	Seed nut Unit	Nurseries	Total Rs.	Total Rs.
Sales :				
Subsidy		363,067,750.00	363,067,750.00	610,936,875.00
Cash	-	59,269,143.94	59,269,143.94	68,516,866.52
	-	422,336,893.94	422,336,893.94	679,453,741.52
Less : Cost of Sales				
Purchase of Polly Bags	-	19,159,162.94	19,159,162.94	16,448,814.26
Purchase of Chemicals	-	11,156,701.12	11,156,701.12	7,154,962.39
Purchase of Seedlings in out Nur Kap/Purawara	-	-	-	50,824,342.00
Purchase of Seed nut from Out Nur Kap/purawar	-	15,980,605.50	15,980,605.50	16,844,863.03
Purchase of Seed nut from MG	-	67,894,500.00	67,894,500.00	96,991,900.00
Cost of Seed Nuts - Kaprukapurawara	-	195,733,801.83	195,733,801.83	306,672,645.85
Cost of Seed Nuts - Kaprukapurawara	-			
		309,924,771.39	309,924,771.39	494,937,527.53
Gross profit		112,412,122.55	112,412,122.55	184,516,213.99
Add:				
Insurance Income	-	-	-	13,477.50
Transport Income	3,831,906.75	-	3,831,906.75	1,166,779.79
Interest Income	-	-	-	-
Sundry Income	44,912.50	3,868,923.29	3,913,835.79	4,755,633.18
Seed nut Income	-	-	-	-
Sale's of Chemicals	-	7,419,438.00	7,419,438.00	6,385,486.50
	3,876,819.25	123,700,483.84	127,577,303.09	196,837,590.96
Less : Expenditure				
Personnel Emolument	15,475,613.87	-	15,475,613.87	9,240,733.63
Over Time	1,357,774.63	283,078.72	1,640,853.35	2,024,513.88
Casual Wages	-	66,929,088.54	66,929,088.54	67,960,276.36
E.P.F.	2,316,520.36	8,838,994.55	11,155,514.91	10,195,124.52
E.T.F.	463,305.35	2,053,572.96	2,516,878.31	2,379,979.70
Postage	7,343.00	60,711.15	68,054.15	58,534.50
Stationary	32,186.00	219,587.08	251,773.08	371,892.28
Sundry Expenses	139,624.80	790,683.60	930,308.40	925,684.40
Fuel	8,605,946.29	1,088,326.99	9,694,273.28	17,372,645.31
Electricity	52,928.40	1,773,335.68	1,826,264.08	3,680,531.00
Main. Of Vehicle	2,630,893.23	869,670.23	3,500,563.46	5,350,250.84
Nursery Consumable	-	354,543.40	354,543.40	924,940.36
Main. Of Building	-	649,290.80	649,290.80	1,175,391.44
Traveling & Subsistence	994,719.38	305,112.60	1,299,831.98	1,893,968.69
Gratuity	-	2,303,206.08	2,303,206.08	6,840,135.92
Depreciation of Building	-	609,632.19	609,632.19	597,108.28
Depreciation of Vehicle	-	515,528.00	515,528.00	515,528.00
Main. of Nurseries	-	1,947,640.44	1,947,640.44	2,758,972.46
Bank Charges	9,960.00	50,000.00	59,960.00	59,500.00
Cash Handling Charges	334,490.74	677,374.11	1,011,864.85	1,272,519.34
Rates	39,118.55	-	39,118.55	29,366.44
Watering	86,065.68	89,146.34	175,212.02	339,116.01
Main. of Office Equipment	160,762.36	210,195.66	370,958.02	310,995.71
Depr. of Office Equipment & Furniture	-	726,235.02	726,235.02	442,343.72
Depreciation of Machinery	-	37,500.00	37,500.00	37,500.00
Filling of Polly Bags	-	230,218.50	230,218.50	3,534,556.60
Telephone Charges	67,174.34	757,705.30	824,879.64	918,132.86
News Papers	12,630.00	-	12,630.00	75,975.60
Paper Advertisement	-	-	-	176,727.00
Entertainment	-	-	-	19,870.00
Other Allowance	-	-	-	1,221,010.45
Rates Tax	-	-	-	18,568.21
Seedlings Selection - Kapruka	142,259.32	-	142,259.32	2,559,621.20
Security Expenses	236,075.00	-	236,075.00	253,000.00
Loading & Unloading	-	5,331.20	5,331.20	136,241.10
L.R.C. Tax	-	328,420.00	328,420.00	278,500.00
Inter Crop	-	1,189,423.24	1,189,423.24	595,961.30
Insurance	-	15,994.76	15,994.76	-
Depreciation of Irrigation	-	553,266.19	553,266.19	10,141.11
Depreciation of Fence	-	311,558.15	311,558.15	518,527.31
Animal Project Expenses	-	6,536.80	6,536.80	299,099.06
Nursery Intercrops Expenses	-	81,974.55	81,974.55	219,864.50
Training Expenses	-	-	-	3,250.00
Provision for Gratuity	-	-	-	-
Incentive for Sales of Seedlings	-	21,590.50	21,590.50	27,914.00
Transport Cost - Kapruka Purawara	-	329,085.00	329,085.00	4,398,249.63
Seedlings Label Charges	-	-	-	-
Seedlings Polly Bag Expenses	-	6,683,338.55	6,683,338.55	11,650,224.11
Welfare	38,120.00	402,532.00	440,652.00	337,151.00
Total	33,203,511.30	102,299,428.88	135,502,940.18	164,010,137.83
Profit for the year	- 29,326,692.05	21,401,054.96	- 7,925,637.09	32,827,453.13



Note to the Accounts 31 st December 2015

Note - 24

Coconut Cultivation Board Sundry Income

	2015 Rs Head Office	2015 Rs Regional Office	2015 Rs Total	2014 Rs Total
Sales Of Chemicals	-	1,723,470.50	1,723,470.50	-
Interest on Staff Loan	770,992.64	-	770,992.64	998,082.86
Rent Income	20,941.67	-	20,941.67	16,295.51
Sundry Income	1,543,164.02	109,640.50	1,652,804.52	2,111,239.52
Postage Income	145,475.00	66,720.00	212,195.00	76,100.00
Fixed Deposit Interest	1,487,155.74	-	1,487,155.74	1,487,155.74
Transport Income	304,585.31	8,577.00	313,162.31	281,090.38
Insurance Income	1,175,699.89	-	1,175,699.89	358,900.21
Medamulana T./C. Income	-	-	-	13,500.00
Katukeliyawa C/B Income	373,500.00	146,410.00	519,910.00	215,750.00
Capital Income for Depreciation	25,791,480.10	-	25,791,480.10	13,987,376.50
Tender deposit Income	629,200.00	-	629,200.00	-
Receivable Vehicle Accident Income	68,227.08	-	68,227.08	-
Receivable Dialog Phone Charges Inc	2,139,622.37	-	2,139,622.37	-
Mita Income	426,190.00	-	426,190.00	-
Total	34,876,233.82	2,054,818.00	36,931,051.82	19,545,490.72

Note to the Accounts 31 st December 2015

Note - 25

Coconut Cultivation Board Profit on sale of (Fixed Assets) PPE

	2015 Rs	2014 Rs
General Ledger		
Income		
Sales of Furniture & Fitting	309,575.00	188,755.00
Accumulated Depreciation	3,214,208.50	1,136,343.49
Sales of Motor Bicycles	8,500.00	84,541.55
Accumulated Depreciation	63,499.00	355,952.50
	3,595,782.50	1,765,592.54
Less :		
Cost of Purchase		
Furniture & Fitting	3,214,834.50	1,114,637.78
Motor Bicycles	63,500.00	355,954.50
Expenses	16,970.00	-
	3,295,304.50	1,470,592.28
Profit	300,478.00	295,000.26



Note to the Accounts 31st December 2015

Note - 27

Coconut Cultivation Board
Coconut Model Garden
Profit and loss Account for the Year Ended 31.12.2015

	2015 Rs	2014 Rs	
Income			
Coconut Income	130,017,150.65	99,157,590.05	
Copra Income	15,551,794.27	13,778,869.82	
Nursery Income	109,474,241.58	121,317,353.43	
Seed Nuts	28,666,687.55	90,739,418.87	
Coconut by Productt	1,804,897.25	3,393,318.85	
Paddy Income	1,355,118.50	830,677.50	
Intercrops	883,211.14	634,890.06	
Buffaloes & Cattle	5,977,537.80	7,714,170.70	
Curry Nuts Income	376,959.51	-	
Poultry Project	1,351,052.00	1,828,145.87	
Coir dust Income	67,710.00	-	
Cashew Income	32,025.00	-	
Sundry Income	2,147,788.56	772,331.33	
Rubber Income	320,282.72	433,451.18	
Interest Income-w.t.was	-	1,574,403.61	
legal charges	-	15,000.00	
Interest Income (Loans)	80,476.21	72,569.74	
Sales of Sheep	-	509,210.00	
Kapthurupaya Shop Income	2,287,487.27	11,458,453.82	
Kapthurupaya Shop Rent	140,000.00	298,709.67	
Coco Tourism Income	530,888.00	1,003,610.50	
Sales of Goat	-	853,501.00	
Compost Fertilizer Income	-	-	
Cocoa Income	687,097.50	134,871.50	
Lorry Income	-	1,073,940.00	
Fiber Project Income	503,574.90	1,255,111.52	
Circuit Bungalow Income	2,794,297.00	2,198,538.00	
Seedlings Transport Income	16,380.00	-	
Fish Income	2,100.00	-	
Head Office Control Income	-	6,655,502.00	
Insurance Income	-	169,326.72	
	305,068,757.41	169,326.72	367,872,965.74
Opening Stock			
Coconut	14,392,164.68	13,019,447.01	
Seedlings /Sundries	115,152,737.44	78,487,719.80	
Buffaloes	19,865,583.00	20,733,890.00	
Rubber	201,395.00	63,561.20	
Sheep	1,869,450.00	429,835.00	
Kpturupaya shop stock	1,345,265.91	1,560,491.53	
Goat	631,980.00	1,065,610.00	
Poultry	289,125.00	85,131.50	
Fertilizer	3,928,407.59	-	
Duck	-	52,500.00	
	157,676,108.62	115,498,186.04	
Closing Stock			
Coconut	19,415,056.50	14,392,164.68	
Seedlings /Sundries	5,877,345.00	115,152,737.44	
Buffaloes	18,333,655.00	19,865,583.00	
Sheep/Goat	1,419,975.00	1,869,450.00	
Goat	1,681,875.00	631,980.00	
Rubber	-	201,395.00	
Kapturupaya Stock	2,924,037.78	1,345,265.91	
Coppara	565,075.00	-	
Cashew	41,572.50	-	
Poly Bags	144,971.96	-	
Paddy	156,022.50	-	
Poultry	54,600.00	-	
Fertilizer	7,045,666.19	3,928,407.59	
Poultry / Duck	-	289,125.00	
	57,659,852.43	157,676,108.62	
Stock Adjustment	-	100,016,256.19	42,177,922.58
Total Income		205,052,501.22	410,050,888.32
Less: Expenditure			
Coconut Cultivation	79,831,247.84	90,081,040.54	
Coconut Auction Charges	159,062.26	-	
Paddy	368,928.09	476,857.72	
Intercrops	1,519,058.95	1,092,215.81	
Buffalo/Cattle Project	4,194,083.93	4,688,218.37	
Poultry	1,098,135.94	1,937,957.45	
Sheep's	406,067.69	363,374.61	
Rubber	489,113.50	375,355.09	
Duck Expenditure	297,024.21	-	
Bee Expenditure	1,950.00	-	
Seed Nuts Expenses	228,261.60	-	



Nurseries	16,307,472.87	117,101,063.97	
Field Bung - Expenses	1,105,169.04	1,329,231.78	
Sales Centre	-	10,449,159.09	
Bob Cat Matchenary Maintaince	1,832.50		
Fish Project Expenses	6,600.00		
Kapthurupaya Demonstration Ex	709,056.22	681,690.21	
Cocoa Expenses	4,362,020.40	137,570.96	
Goat Expenses	-	533,510.17	229,247,245.77
Provision for Gratuity	2,604,579.97	13,292,378.44	
Depreciation of Building	3,806,690.42	3,710,129.65	
Depre of Vehicles	5,411,056.98	5,584,183.40	
Depre of Machinery	1,507,139.23	1,504,951.38	
Depre of Furniture & Fittings	685,631.94	819,818.40	
Depre of Concert Fence	413,816.89	299,004.23	
Depre of Irrigation	643,864.59	811,016.46	
Depre of Tools & Equipments	256,489.99	422,818.57	
Depre of Office Equipments	168,453.10		
Building Maintance	36,080.00	1,159,744.38	
Vehicles Maintance	621,300.40	4,928,454.94	
Irrigation Maintance	13,735.00		
Fence Maintance		25,396.00	
Consumable Item	867,374.70	881,016.84	
LRC Tax	531,489.00	531,489.00	
Tax Devala	950,000.00	-	
Bank Charges	-	557.64	
Machinery Expenses	1,037,700.25	1,024,472.69	
Sundry Expenses	1,589,510.59	2,684,159.69	
Lorry Expenses	275,367.80	926,798.02	
Compost Project	3,980.00	19,838.91	
Glirisidia Expenses	-	128,909.18	
Fuel Expenses	238,044.21	74,162.30	
Hand Pollination Expenses	-	181,931.28	
Organic Cultivation Expenditure	-	136,437.00	
Purchasing of Chemical	-	636,400.00	
Labor Allowance	1,019,595.62	2,911,436.00	
Write of Matura Plantation	3,679,604.43	3,160,266.48	
Fiber	716,268.26	1,180,185.32	
Insurance Expenses	652,658.59	-	47,035,956.20
Head Office Expenditure			
Salaries & Wages	15,348,225.51	12,520,813.04	
General Expenditure	599,189.54	6,655,502.00	
Training Expenses	608,766.32	440,712.56	
C.C.B. Medical Fund Expenses	14,914,393.00	14,359,269.81	
		31,470,574.37	33,976,297.41
Less- Less - Total Expenditure(See Schedule)		170,286,091.37	310,259,499.38
Income Over Expenditure		34,766,409.85	99,791,388.94





Coconut Cultivation Board
Working Account Coconut Model Gardens

Note to the Accounts 31st December 2015
Note - 26 - 1

Item	Mahayaya	Boptiya	Randyiya	Nagansola	Gartland	Lenawa	Korral	Daisy vally	Mundal	Pasikudath	Kohombana	Tarmakanni	Head Office	Total
Income														
Coconut Income	18,336,813.23	7,852,348.41	11,028,353.55	24,241,578.07	17,366,645.23	18,392,508.55	4,780,453.05	21,996,065.91	1,036,460.55	2,353,120.60	2,692,260.00	1,998,542.50	-	130,017,150.65
Copra Income	3,550,203.76	520,551.35	1,717,120.53	1,467,233.84	3,679,803.14	923,730.79	1,073,347.50	1,759,828.85	11,727.00	39,400.00	865,267.51	103,530.00	-	15,551,794.27
Seedlings Income	8,435,146.58	4,433,700.00	12,045,400.00	9,052,350.00	22,412,300.00	13,506,716.00	7,567,000.00	9,205,825.85	1,688,800.00	7,487,479.00	9,689,400.00	3,977,025.00	-	109,474,241.58
Interests Income	164,324.39	166,471.00	22,322.25	89,179.00	125,966.00	3,690.00	3,547.50	44,202.00	46,896.00	457,581.00	125,073.00	3,700.00	-	893,211.14
Coconut By Product Income	319,378.00	8,250.00	123,101.75	43,750.00	304,700.00	47,430.00	-	485,000.00	-	-	51,250.00	15,705.50	-	1,604,897.25
Paddy Income	2,317,786.25	-	3,033,814.50	11,948,033.70	1,744,610.90	4,605,740.60	2,413,514.00	1,580,088.40	-	147,567.50	825,119.00	-	-	1,355,118.50
Seed Nut Income	2,381,954.08	-	988,163.32	785,920.00	612,119.66	229,501.49	434,677.35	-	-	-	413,634.00	-	-	28,666,697.55
Cattle/Buffalo Project Income	-	127,835.00	-	-	200,788.95	-	-	-	48,335.96	-	-	-	-	376,959.51
Curry Nuts Income	1,160,412.00	-	-	-	148,417.00	-	-	-	-	42,223.00	-	-	-	1,351,052.00
Poultry Project Income	-	-	-	-	60,785.00	-	-	-	-	6,925.00	-	-	-	67,710.00
Cair Income	-	320,282.72	-	-	-	-	-	-	-	-	-	-	-	320,282.72
Rubber Cultivation Income	-	-	-	-	-	-	-	-	-	530,888.00	-	-	-	530,888.00
Cocoa Tourism Income	-	-	-	-	-	-	-	-	-	-	-	-	-	-
Cashew Income	-	-	-	-	-	-	32,025.00	-	-	-	-	-	-	32,025.00
Circuit/Bungalow Income	-	178,200.00	-	-	-	-	-	-	-	-	-	-	80,476.21	80,476.21
Fiber Project Income	82,600.00	-	172,885.60	-	248,089.00	-	-	-	-	2,382,547.00	34,550.00	199,000.00	-	2,794,287.00
Kapthurupaya Shop Income	1,981,098.02	326,389.25	-	-	-	-	-	-	-	-	-	-	-	508,574.90
Kapthurupaya Shop Rent Income	-	140,000.00	-	-	-	-	-	-	-	-	-	-	-	2,287,487.27
Seedlings Transport Income	-	-	-	-	-	-	-	-	-	-	16,380.00	-	-	140,000.00
Coco Project Income	-	-	-	-	-	-	-	687,097.50	-	-	-	-	-	16,380.00
Fish Income	450,884.13	-	17,500.00	6,034.65	286,748.87	96,360.00	118,995.50	202,010.00	66,772.00	-	-	2,100.00	-	887,097.50
Sundry Income	37,182,690.44	14,074,028.73	29,348,702.30	48,172,006.26	47,533,058.95	38,244,581.63	16,423,560.10	36,000,217.66	2,900,890.11	13,925,917.01	14,922,687.01	6,247,635.00	12,300.00	305,066,787.41
Opening Stock														
Coconut Stock	1,743,882.60	319,739.40	796,432.70	2,374,114.60	380,888.00	826,158.00	106,874.50	5,596,010.50	140,921.50	763,392.00	1,240,186.58	103,584.00	-	14,392,164.68
Seedlings Stock	11,949,963.76	6,778,020.00	12,176,167.60	10,682,138.72	12,524,065.20	15,519,673.60	8,892,140.56	10,026,365.40	2,347,064.40	9,658,235.00	9,927,548.40	4,661,254.80	-	115,152,737.44
Rubber Stock	-	201,395.00	3,161,676.00	3,304,208.00	2,683,994.00	1,656,670.00	1,295,495.00	247,515.00	-	1,296,840.00	566,660.00	-	-	201,395.00
Cattle/Buffalo Stock	5,449,525.00	-	-	-	-	-	-	-	-	-	-	-	-	19,665,583.00
Fiber Stock	68,250.00	-	-	-	1,801,200.00	-	-	-	-	-	-	-	-	1,666,450.00
Sheep Stock	-	-	-	-	-	-	-	-	-	-	-	-	-	-
Duck Stock	-	-	-	-	-	-	-	-	-	-	-	-	-	-
Goat Stock	-	-	-	-	-	-	-	-	-	-	-	-	-	-
Fertilizer Stock	1,330,489.90	398,166.57	52,590.20	45,630.40	390,403.49	732,837.37	32,680.20	648,428.50	6,981.40	203,780.00	23,354.96	70,885.00	-	631,980.00
Poultry Stock	145,125.00	-	-	-	-	-	-	-	-	144,000.00	-	-	-	3,926,407.59
Curry Nuts Stock	-	-	-	-	-	-	-	-	-	-	-	-	-	289,125.00
Kapthurupaya Shop Stock	1,247,703.16	97,592.75	-	-	-	-	-	-	-	-	-	-	-	-
Total	21,934,918.42	7,795,883.72	16,186,868.60	17,048,272.02	17,770,530.69	18,935,338.97	10,327,190.26	16,519,318.40	2,494,867.30	12,069,247.00	11,577,749.54	4,835,823.80	-	157,676,108.82
Closing Stock														
Coconut Stock	3,769,192.00	726,883.60	2,222,701.60	3,893,955.00	1,968,704.10	4,671,569.80	265,978.00	-	-	111,240.00	1,326,744.00	434,058.00	-	19,415,086.50
Seedlings	-	-	540,818.00	193,206.00	-	461,034.00	1,185,300.00	456,775.00	-	2,393,256.00	70,266.00	576,690.00	-	6,877,346.00
Coppers	-	-	-	-	-	-	-	306,250.00	-	69,600.00	153,375.00	35,850.00	-	666,075.00
Rubber	-	-	-	-	-	-	-	-	-	-	-	-	-	-
Sheep Goat	59,000.00	132,300.00	-	1,174,725.00	1,320,975.00	-	-	-	-	374,650.00	-	-	-	3,101,880.00
Cattle Stock	3,460,930.00	-	2,873,190.00	2,662,460.00	2,642,900.00	2,457,280.00	1,045,110.00	1,385,230.00	-	1,331,355.00	675,230.00	-	-	18,335,666.00
Goat	-	-	-	-	-	-	-	-	-	-	-	-	-	-
Cashew	-	-	-	-	-	-	-	-	-	-	-	-	-	-
Poly Bag Stock	606.44	-	-	-	5,184.00	-	-	-	-	41,572.50	-	-	-	41,672.50
Paddy	-	-	-	-	-	156,022.50	-	-	-	-	-	-	-	144,971.86
Poultry	-	-	-	-	54,800.00	-	-	-	-	-	-	-	-	166,022.50
Kapthurupaya Shop	2,796,074.80	127,862.98	823,611.20	1,432,044.44	1,105,947.47	691,331.29	19,530.00	1,639,154.71	-	296,704.00	318,627.73	189,940.00	-	2,824,037.78
Fertilizer Stock	529,775.35	887,148.78	6,260,321.00	9,376,390.44	7,098,320.67	8,437,247.69	2,630,191.66	3,787,409.71	-	4,676,005.00	2,544,232.73	1,303,006.36	-	7,045,686.19
Total	10,679,690.69	6,808,738.94	9,926,545.60	7,671,861.58	10,672,210.12	10,496,091.38	12,761,905.69	12,761,905.69	2,494,867.30	7,493,242.00	9,213,516.81	3,532,817.44	-	67,669,892.43
Stock Adjustment	11,265,338.83	7,265,891.79	18,422,156.80	40,500,125.68	36,860,848.93	27,745,480.25	8,726,567.60	23,246,307.97	406,022.81	6,432,675.81	5,709,170.20	2,714,821.56	82,776.21	100,016,266.19
Total Income	25,927,251.61	14,074,028.73	29,348,702.30	48,172,006.26	47,533,058.95	38,244,581.63	16,423,560.10	36,000,217.66	2,900,890.11	13,925,917.01	14,922,687.01	6,247,635.00	82,776.21	205,065,501.22
Expenditure														
Coconut Cultivation Expenditure	9,980,059.34	4,410,891.43	9,803,037.85	10,019,638.89	10,610,939.63	10,205,255.18	4,160,795.50	10,432,617.88	370,317.42	3,745,604.52	4,903,662.14	1,378,128.06	-	79,831,247.84
Coconut Auction charges	22,195.28	8,656.59	18,434.60	37,695.03	18,101.43	21,673.87	-	30,960.86	1,354.40	-	-	-	-	169,062.26
Bee Expenditure	-	-	-	-	-	4,067.49	-	-	-	24,607.55	26,767.19	-	-	368,328.09
Seed Nuts Expenses	228,261.60	190,780.73	137,716.09	284,667.70	178,187.14	120,216.35	140,971.61	132,292.89	79,580.44	79,580.44	114,021.24	103,482.38	-	228,261.60
Inter crops	57,282.38	727,710.27	2,664,657.12	977,923.26	2,030,505.68	3,010,702.76	1,589,244.45	1,658,246.28	36,936.00	616,893.82	535,091.07	1,692,198.04	-	16,307,472.87
Seedlings	727,710.27	767,371.94	2,664,657.12	977,923.26	2,030,505.68	3,010,702.76	1,589,244.45	1,658,246.28	36,936.00	616,893.82	535,091.07	1,692,198.04	-	4,362,020.40
Cocoa	-	-	-	-	-	-	-	155,471.36	-	4,206,546.04	-	-	-	1,098,135.94
Poultry Project	922,174.34	32,261.52	-	263,904.77	127,027.90	-	-	-	-	46,933.70	-	-	-	406,087.69
Goat / Sheep Project	26,014.00	-	-	232,454.08	-	-	-	-	-	109,901.40	-	-	-	287,024.21
Duck Expenditure	-	-	-	-	-	-	-	-	-	-	-	-	-	-
Livestock Expenditure	1,370,754.54	-	675,960.29	566,414.73	453,316.38	711,714.74	106,158.97	90,620.34	-	167,888.94	28,268.00	-	-	4,194,083.93



Note to the Accounts 31 st December 2015

Note - 27

Coconut Cultivation Board
Development Programme Expenses - 2015
(Subsidy Payments)

	2015	2014
	<u>Rs</u>	<u>Rs</u>
Rehabilitation Subsidy	33,219,200.00	39,215,600.00
New /Re / Under planting Subsidy	120,167,400.00	142,924,000.00
Home Garden Subsidy	1,374,200.00	-
Irrigation Subsidy (Rain Water Harvesting)	14,308,150.00	9,098,688.00
Removal of Weak Palms	2,409,000.00	5,227,000.00
Removal of Deceases Palms - Bound	7,723,790.00	5,157,066.42
Removal of Deceases Palms - Inter	1,013,655.00	9,219,150.00
Building of Cattle Shed Subsidy	13,125,000.00	9,239,290.00
Divineguma Programme	-	169,036,725.00
Kapruka Sipnena Programme	35,117,950.00	58,589,125.00
Kaprukurawara Programme	109,694,063.80	180,229,490.53
Sambuddathwa Jayanthi Programme	-	874,750.00
Organic Fertilizer Subsidy	49,733,130.00	48,391,621.00
Drought Subsidy	-	145,400.00
Kaprukai Parapurai	13,979,350.00	20,950,475.00
Divimagata Kapruka	51,099,700.00	
King Coconut Subsidy	435,150.00	
Kaprukurawara Development Programme	-	-
Seedlings Transport Expenses	18,041,084.13	33,178,090.93
Total	471,440,822.93	731,476,471.88





Note to the Accounts 31 st December 2015

Note - 28

Coconut Cultivation Board
GENERAL ADMINISTRATION EXPENSES (GENERAL OPERATION) - 2015

	2015	2015	2015	2014
	Rs	Rs	Rs	Rs
	Head Office	Regional Office	Total	Total
1. Personal Emolument				
1 Salaries and Wages	51,512,285.19	218,950,383.29	270,462,668.48	196,918,254.98
2 Over Time	2,022,936.20	2,507,114.78	4,530,050.98	3,393,382.44
3 Provident Fund Board Contribution	7,578,287.09	32,755,534.18	40,333,821.27	29,011,433.61
4 E.T.F	1,515,659.80	6,551,121.93	8,066,781.73	5,799,630.09
5 Casual Wages	1,624,012.63	1,087,951.87	2,711,964.50	25,154,543.35
Sub Total	64,253,180.91	261,852,106.05	326,105,286.96	260,277,244.47
2. Traveling & Subsistence	848,549.86	869,040.56	1,717,590.42	1,800,515.82
Sub Total	848,549.86	869,040.56	1,717,590.42	1,800,515.82
3. Supplies				
1 Stationary and Consumable	1,852,047.65	1,293,033.53	3,145,081.18	2,967,538.96
2 News Papers	197,474.30	120,860.00	318,334.30	216,550.00
3 Fuel and Lubricant	2,892,273.32	4,062,104.56	6,954,377.88	9,919,825.14
4 Printing	1,759,963.83	33,694.00	1,793,657.83	1,246,993.50
5 Sports & Welfare	277,969.32	544,212.00	822,181.32	606,863.65
6 Entertainment	197,038.16	-	197,038.16	273,322.79
7 Medical Expenses	25,500.00	1,000.00	26,500.00	12,000.00
Sub Total	7,202,266.58	6,054,904.09	13,257,170.67	15,243,094.04
4. Maintenance Expenditure				
1 Maintenance of Building	1,530,483.05	986,955.46	2,517,438.51	2,650,014.78
2 Maintenance of Vehicle	6,352,782.02	3,420,385.66	9,773,167.68	7,479,884.15
3 Maintenance of Office Equipment	1,329,458.08	1,656,867.71	2,986,325.79	2,941,877.31
Sub Total	9,212,723.15	6,064,208.83	15,276,931.98	13,071,776.24
5. Contractual Services				
1 Postage	394,145.00	851,984.03	1,246,129.03	1,485,809.70
2 Telephone	5,484,729.03	1,242,743.02	6,727,472.05	5,925,141.57
3 Advertising	1,087,790.76	-	1,087,790.76	1,175,937.36
4 Office Rent	-	304,500.00	304,500.00	264,734.00
5 Rates & Stamp Duty	11,469.60	348,755.01	360,224.61	291,601.59
6 Electricity	3,482,731.20	1,108,646.32	4,591,377.52	4,969,010.08
7 Legal Charges	81,155.00	-	81,155.00	437,675.00
8 Insurance	3,170,727.81	160,574.85	3,331,302.66	562,118.60
9 Bank Charges	4,583.79	169,322.51	173,906.30	343,962.32
10 Water Charges	413,928.76	450,282.14	864,210.90	748,018.43
11 Railway Season B/C	194,610.00	-	194,610.00	246,870.00
12 Security	700,000.00	-	700,000.00	44,800.00
Sub Total	15,025,870.95	4,636,807.88	19,662,678.83	16,495,678.65
6. Depreciations & Amortization Expenses				
1 Depre. Building	5,583,669.66	-	5,583,669.66	5,518,077.51
2 Depre. Vehicles	13,688,142.83	-	13,688,142.83	15,110,133.42
3 Depre. Office Equipment	6,519,667.61	-	6,519,667.61	5,558,447.83
4 Provision for Audit Fees	500,000.00	-	500,000.00	576,555.80
5 Provision for Gratuity	30,982,229.78	-	30,982,229.78	22,688,105.03
6 Write of Leas Land	146,848.89	-	146,848.89	146,848.89
Sub Total	57,420,558.77	-	57,420,558.77	49,598,168.48
7. Other Recurrent Expenditure				
1 Board Member Fees	746,659.37	-	746,659.37	421,954.33
2 Training & Scholarships	1,618,675.41	-	1,618,675.41	597,349.95
3 Miscellaneous	471,006.79	1,193,891.49	1,664,898.28	1,838,031.27
4 Compensation	276,120.00	-	276,120.00	194,940.00
5 Ext. Services Expenses (see Note 28-1)	32,638,821.03	-	32,638,821.03	42,902,983.45
6 Training Center Exp. (See Note 28-2)	16,482,092.86	-	16,482,092.86	12,565,641.98
Sub Total	52,233,375.46	1,193,891.49	53,427,266.95	58,520,900.98
Grand Total	206,196,525.68	280,670,958.90	486,867,484.58	415,007,378.68



Note to the Accounts 31 st December 2015

Note - 28 - 1

Coconut Cultivation Board
EXTENSION SERVICES EXPENSES - 2015

	2015 <u>Rs</u> Head Office	2015 <u>Rs</u> Regional Office	2015 <u>Rs</u> Total	2014 <u>Rs</u> Total
Traveling & Subsistence				
C.D.O.	-	10,404,019.73	10,404,019.73	11,774,299.18
Field Assistance	-	1,255,129.55	1,255,129.55	1,517,466.71
A.R.M. (Advisory)	-	612,543.60	612,543.60	431,241.30
Driver	-	689,357.60	689,357.60	727,267.03
R.M. Traveling	-	795,537.27	795,537.27	800,617.83
Cess Expenses	5,692,425.51	3,593,465.45	9,285,890.96	14,013,663.90
Deyatakirula Expenses	-	20,330.00	20,330.00	2,836,197.63
Kaprukapurawara Expenses	-	-	-	68,341.50
Office Rent - C.D.O.	-	3,384,127.75	3,384,127.75	3,051,720.70
Advisory Service	611,327.19	2,690,948.57	3,302,275.76	3,704,138.30
Caterpillar Breeding Expenses	-	1,265,153.72	1,265,153.72	2,499,848.69
Katukeliyawa Expenses	48,226.00	367,044.87	415,270.87	185,558.28
Medamulana T.C. Expenses	-	1,209,184.22	1,209,184.22	1,292,622.40
Total	6,351,978.70	26,286,842.33	32,638,821.03	42,902,983.45

Coconut



Note to the Accounts 31 st December 2015

Note - 28 - 2

Coconut Cultivation Board Training Center Expenditure - 2015

	2015 <u>Rs</u>	2014 <u>Rs</u>
Salaries	8,136,669.66	6,348,824.99
Prov. Fund Board Contribution	1,220,359.10	952,323.96
E.T.F.	244,072.28	190,464.94
Supplies - Consumable	56,686.00	29,175.00
Traveling & Subsistence	57,800.84	102,391.02
Sundry Expenses	89,537.00	135,073.22
Maintenance of Building	378,281.00	107,052.00
Maintenance of Vehicle	465,864.24	288,646.00
Maintenance of Equipment	193,876.39	130,483.42
Post & Telegrams	20,610.00	19,385.00
Security	470,750.00	553,000.00
Bank Charges	7,500.00	11,250.00
Casual Wages	522,214.98	478,082.21
Newspapers & Magazines	21,030.00	27,730.00
Training Cost	1,371,055.07	620,347.72
Lecture Fees	221,070.00	224,436.00
Electricity	408,452.34	472,318.16
Field Expenses	186,743.75	56,825.00
Welfare Expenses	2,900.00	19,000.00
Telephone Charges	88,855.62	105,976.27
Fuel	534,263.20	662,065.46
Subsistence for Trainees	1,907,684.42	2,082,964.22
Total Expenditure	16,606,275.89	13,617,814.59
Less :		
Sundry Income	124,183.03	1,052,172.61
Income Over Expenditure	16,482,092.86	12,565,641.98



Note to the Accounts 31 st December 2015

Note - 29

Coconut Cultivation Board
KAPRUKA PROJECT
Operational Account for the year ended 31.12.2015

	2015	2014
	<u>Rs</u>	<u>Rs</u>
Income		
Contribution Government Grant	-	-
Re Finance Investment Interest Income	16,476,222.43	12,103,825.42
Credit Guarantee Fund Interest Income	783,110.63	811,854.27
Fixed Deposit Interest	12,128,252.16	21,357,638.90
Service Charges Income	650,025.00	636,050.00
	<u>30,037,610.22</u>	<u>34,909,368.59</u>
Less : Interest Rebate (Kapruka)		
New Planting	2,177,141.36	1,825,607.06
Re Planting	1,581,145.59	465,859.95
Intercrops	4,470,752.34	2,062,642.07
Rehabilitation	2,609,666.88	1,557,435.02
Irrigation	41,663.62	-
Mono Cropping	209,243.75	-
Dairy Development	384,284.15	-
Canceled Cheques	- 2,732.87	-
	<u>11,471,164.82</u>	<u>5,911,544.10</u>
	<u>18,566,445.40</u>	<u>28,997,824.49</u>
Less : Credit Guaranty Board Contribution	<u>18,566,445.40</u>	<u>28,997,824.49</u>
Less Expenses		
Stationary & Consumables	48,918.96	82,601.50
Bank Chargers	12,627.00	-
Fuel	72,320.00	169,386.67
Traveling & Subsistence	1,151,082.82	830,832.32
Depreciation of Office Equipment	-	1,128.00
Main. of Vehicles	2,060.00	79,786.00
Main. of Office Equipment	28,719.20	15,360.00
Advisory Expenses	213,657.59	256,841.00
Advertising	3,000.00	6,500.00
Amortized of Computer Soft Wear	40,000.00	40,000.00
	<u>1,572,385.57</u>	<u>1,482,435.49</u>
Surplus / (Deficit) for the year - 2015	<u>16,994,059.83</u>	<u>27,515,389.00</u>



07. Auditor General's Report



විගණකාධිපති දෙපාර්තමේන්තුව கணக்காய்வாளர் தலைமை அதிபதி திணைக்களம் AUDITOR GENERAL'S DEPARTMENT



මගේ අංකය
எனது இல. } PLA/D/CCB/1/15/1
My No. }

ඔබේ අංකය
உமது இல. }
Your No. }

දිනය
திகதி } 06 November 2016
Date }

The Chairman,

Coconut Cultivation Board

Report of the Auditor General on the Financial Statements of the Coconut Cultivation Board for the year ended 31 December 2015 in terms of Section 14 (2) (c) of the Finance Act, No.38 of 1971.

The audit of the Financial statements of Coconut Cultivation Board for the year ended 31 December 2015 comprising the statement of financial position as at 31 December 2015 and the statement of financial performance, statement of changes in net assets and cash flow statement for the year then ended and a summary of significant accounting policies and other explanatory information, was carried out under my direction in pursuance of provisions in Article 154(1) of the Constitution of the Democratic Socialist Republic of Sri Lanka read in conjunction with Section 13(1) of the Finance Act, No.38 of 1971 and Section 43 of Coconut Development Act, No. 46 of 1971. My comments and observations which I consider should be published with the Annual Report of the Board in terms of Section 14(2)(c) of the Finance Act appear in this report. A detailed report in terms of Section 13(7) (a) of the Finance Act was issued to the Chairman of the Board on 23 May 2016.

1.2 Management's Responsibility for the Financial Statements

Management is responsible for the preparation and fair presentation of these financial statements in accordance with Sri Lanka Public Sector Accounting Standards and for such internal control as the management determines is necessary to enable the



preparation of financial statements that are free from material misstatements whether due to fraud or error.

1.3 Auditor's Responsibility

My responsibility is to express an opinion on these financial statements based on my audit. I conducted my audit in accordance with Sri Lanka Auditing Standards consistent with International Standards of Supreme Audit Institutions (ISSAI 1000 - 1810). Those Standards require that, I comply with the ethical requirements and plan and perform the audit to obtain reasonable assurance about whether the financial statements are free from material misstatements.

An audit involves performing procedures to obtain audit evidence about the amounts and disclosures in the financial statements. The procedures selected depend on the auditor's judgment, including the assessment of the risks of material misstatements of the financial statements, whether due to fraud or error. In making those risk assessments, the auditor considers internal control relevant to the Board's preparation and fair presentation of the financial statements in order to design audit procedures that are appropriate in the circumstances, but not for the purpose of expressing an opinion on the effectiveness of the Board's internal control. An audit also includes evaluating the appropriateness of accounting policies used and the reasonableness of accounting estimates made by management, as well as evaluating the overall presentation of financial statements. Sub-sections (3) and (4) of Section 13 of the Finance Act, No. 38 of 1971 give discretionary powers to the Auditor General to determine the scope and extent of the audit.

I believe that the audit evidence I have obtained is sufficient and appropriate to provide a basis for my audit opinion.



1.4 Basis for Qualified Opinion

My opinion is qualified based on the matters described in paragraph 2.2 of this report.

2. Financial Statements

2.1 Qualified Opinion

In my opinion, except for the effects of the matters described in paragraph 2.2 of this report, the financial statements give a true and fair view of the financial position of the Coconut Cultivation Board as at 31 December 2015 and its financial performance and cash flows for the year then ended in accordance with Sri Lanka Public Sector Accounting Standards.

2.2 Comments on Financial Statements

2.2.1 Sri Lanka Public Sector Accounting Standards

The following non-compliances with Sri Lanka Public Sector Accounting Standards were observed in audit.

(a) Sri Lanka Public Sector Accounting Standard 03

If an impact of a difference of accounting estimate affects in the period such difference existed or to the future periods, it should be identified in the same period and included in the income statement and identified in the future, Nevertheless the board had adjusted the differences amounting to Rs.30,501,342 identified in the accounting estimates to general fund.



(b) Sri Lanka Public Sector Accounting Standard 07

Even though the fixed assets costing Rs.187,702,952 had been fully depreciated due to not reviewing the effective life annually for the non-current assets in terms of Sri Lanka Public Sector Accounting Standard 07, they had been further in use. Accordingly action had not been taken to revise the estimated error in terms of Sri Lanka Public Sector Accounting Standard 03.

2.2.2 Accounts Receivable and Payable

The following observations are made.

- (a) Even though a sum of Rs.5,979,174 incurred in the years 2013 and 2014 through regional offices in three districts under Weligama leaf wilting disease project should be reimbursed from the Ministry, the Board had failed to reimburse such amount even by 31 December 2015.
- (b) A sum of Rs.434,625 recoverable for coconut and eggs provided on credit basis through the Mahayaya Model Coconut Garden had not been recovered even by 31 December in the year under review.

2.2.3 Lack of Evidence for Audit

According to the financial statements presented for the year under review, investment certificates, confirmations of balances and age analysis had not been presented to confirm the investments totalling Rs.308,843,920, creditors balances totalling Rs.30,660,114 and trade and other debtor balances totalling Rs.64,464,577.



2.4 Non-compliance with Laws, Rules, Regulations and Management Decisions.

The following instances of non-compliance with Laws, Rules and Regulations were observed.

Reference to Laws, Rules, and Regulations etc.	Non-compliances
(a) Section 12.2.3 of Chapter vii of the Establishments Code of the Democratic Socialist Republic of Sri Lanka.	Even though the post which entitled to receive a salary for acting should be a full time post for which it was intended to appoint a full time officer in due course, 16 officers had been appointed on acting basis and their acting period had ranged from 02 months to 104 months.
(b) Financial Regulations of the Democratic Socialist Republic of Sri Lanka	
(i) Financial Regulation 104,156	Action had not been taken in terms of financial regulations in respect of a sum of Rs.23,013 misplaced on 10 January 2015 at Mahayaya Kapthurupaya sales outlet and the shortage of a sum of Rs.14,250 detected at the physical verification of cash carried out on 12 November 2015 at the office related to Mahayaya Model Coconut Garden.
(ii) Financial Regulation 137,	Payments had been made without the approval of the payment vouchers of capital expenditure totalling



138, 245, 257 Rs.84,078,945 and without certification of the payment vouchers amounting to Rs.666,450.

(iii) Financial Regulation 371(2) Even though the advances granted should be settled immediately after the conclusion of the purpose, advances totalling Rs.4,986,697 given during the year under review had not been settled even by 31 December in the year under review.

(c) Public Enterprises
Circular No. PED/12
dated 02 June 2003

Paragraph 9.12 The Board had commenced a medical assistance fund since July 2010 on a decision of the Board of Directors without obtaining the approval of the General Treasury and medical assistance amounting to Rs.14,840,530 had been paid in the year under review alone.

2.5 Transactions not supported by adequate authority

The following observations are made.

(a) The Board had opened a current account in the name of Kapruka Fund with an initial deposit of Rs.100,000 without an approval of the General Treasury and the Coconut Research Institute and the Coconut Development Authority had given Rs.10,000,000 each to this Fund. A sum of Rs.20,100,000 of that Fund had been invested without an approval of the Treasury in the year 2011 and an interest income of Rs.8,563,474 therefor had been received up to 31 December in the year under review.



(b) An incentive of Rs.3,959,085 had been paid to the employees and personnel of the Estate governing service of the Coconut Cultivation Board for the year 2013 without an approval of the Treasury in the year under review.

3. Financial Review

3.1 Financial Results

According to the financial statements presented, the financial result for the year under review had been a deficit of Rs.36,341,560 as against the corresponding surplus of Rs.34,890,412 for the preceding year, thus indicating a deterioration of Rs.71,231,972 in the financial result for the year under review as compared with the preceding year. Non-implementation of Divineguma Programme in the year 2015, the surplus of the nursery unit converted to a deficit and the increase of operating expenses by Rs.71,860,106 had mainly attributed to the above deterioration.

In analyzing the financial results of the preceding four years and the year under review, even though a financial surplus had prevailed in the years 2011, 2013 and 2014 the financial deficit had existed in the years 2012 and 2015. In considering the employees' remunerations, Government taxes and depreciations on non-current assets, the contribution of the Board had gradually increased from the year 2012 to 2014 but it had decreased in the year 2015.

3.2 Legal Cases instituted against the Board or by the Board

Seven cases had been filed in Courts against the Board by 14 persons, claiming compensation totalling Rs.10,100,000 and the Board had filed a case against external Institutions and two individuals, claiming compensation totalling Rs.250,100.



4. Operating Review

4.1 Performance

The objectives according to the Coconut Development Act, No.46 of 1971 are as below.

- The development and assistance in the development of the productivity of land where coconut plantations can be done, the cultivation and assistance in and promotion and regularization of the cultivation of land with coconut, the selection of land in coconut plantations suitable for inter-planting with other crops (including pasture) and the promotion, direction, operating and assistance in the carrying out of inter –planting programmes on such lands.
- The promotion and regularization, assistance to, and engagement in, animal husbandry on land in coconut plantations, the specification, popularization, promotion and direction of proper cultivation practices in respect of the growing of coconut and other crops in coconut plantation, the manufacture, and assistance in and promotion and regulation of the manufacture, of coconut products. The improvement of new techniques in the processing of coconut products.
- The improvement and direction of the modernization, and assistance in increasing the efficiency of establishments manufacturing coconut products. The training of advisory and extension workers, The guiding and advising of the coconut industry on all matters of a technical nature, the promotion of co-operative and collective forms of management and ownership of coconut plantations and of establishments manufacturing or trading in coconut products.



The following observations are made in fulfilling the above objectives.

(a) According to the revised Action Plan, it was observed that the progress in 14 activities had remained as low as 0 per cent to 60 per cent.

(b) Examination of Model Coconut Gardens

The Board had 12 Model Coconut Gardens and the following observations were made in the examination of the progress of such Model Coconut Gardens in the year 2015.

Model Coconut Gardens	Extent of lands (in acres)	Acres suitable for coconut cultivation	Acres cultivated coconut	Percentage of Acres cultivated coconut out of acres which can be cultivated	No. of coconut trees bear fruit	Annual crop (No. of fruits)	Fruits per tree per annum	crop in number of fruits per Acre
Nagansola	406	347	321	93	13,911	1,166,179	84	5,365
Randeniya	360	310	310	100	12,171	646,136	53	3,398
Lenawa	483	420	356	85	14,022	717,737	51	3,276
Bopitiya	142	127	104	82	4,632	274,128	59	3,788
Gurtland	405	386	386	100	13,874	724,218	52	3,341
Korei	469	374	238	64	6,072	276,134	45	2,911
Paiskuda	238	172	172	100	4,000	136,423	34	2,183
Mahayaya	331	290	290	100	11,950	702,060	59	3,760
Desiweli	306	295	295	100	12,052	891,273	74	4,733



සිංහලයාට්ටි දෙපාර්තමේන්තුව
කොමන්ඩරිංග් ජනරාල් ආණ්ඩු විකාශන කොමිෂන්
Auditor General's Department

Mundalama	14	14	14	100	734	47,257	64	4,121
Kohombana	154	113	104	92	4,492	238,144	53	3,393
Palai	634	583	120	21	5,507	96,249	17	1,119
	-----	-----	-----		-----	-----		
Total	3,942	3,431	2,710		103,417	5,915,938		
	=====	=====	=====		=====	=====		

The following observations are made in that respect.

- (i) In examining the extent of lands cultivated out of the suitable lands for coconut cultivation related to 12 Model coconut gardens of the Board, a low percentage such as 64 per cent and 21 per cent of the extent of cultivated lands (Acres) in Korei and Palai model coconut gardens were shown.
- (ii) Coconut Research Institute had not obtained a soil analysis on the Model Coconut Gardens of the Board so far. According to the rough guides map data of the Coconut Research Institute, Mahayaya, Bopitiya, Mundalama, Pasikuda and Lenawa Estates consist of soil types belong to the soil categories S₂ and S₃ which were suitable for coconut cultivation. Therefore they were in the capacity of obtaining at least over 4,000 coconuts per Acre per year. Three out of 12 Model Coconut Gardens of the Board had reached such level and the remaining 09 Gardens had been in the range of 1,119 to 3,788 coconuts per Acre per year.
- (iii) Coconut Research Board has 12 Model Coconut Gardens and total extent of lands is 3,942 Acres. Even though there were 103,417 coconut trees, only 12,280 higher coconut trees had been selected for obtaining seed coconuts in the year under review. The Coconut Cultivation Board had obtained the maximum seed coconuts of 34 per cent in the preceding 5 seasons and 17 per cent seed coconuts had been



obtained in the last two seasons. Therefore number of seed coconuts obtained from the Coconut Cultivation Board had gradually decreased in the preceding 5 seasons.

- (iv) In examining the selection age analysis of 69,367 plants of the higher plant reserve finally selected in 70 Estates by the Coconut Research Institute, 35,700 plants selected prior to over 15 years in 31 Estates, 14,282 plants selected between the period from 10 to 15 years and only 9 per cent higher plants less than 5 years had only been selected. Accordingly, steps had not been taken to examine the current position of the higher plants and to update the higher plant reserve up to 31 December in the year under review.

Further, it was unable to satisfy in audit on the possibility of obtaining necessary, good seed coconuts from Model Coconut Gardens from where many seed coconuts were obtained without studying whether the criteria which were based on to make selection of higher plants earlier for years were available at present.

- (v) Weligama nursery was closed in the year 2009 due to Weligama Coconut leaf wilting disease and subsequently such nursery had been used as a nursery to produce Green Kundira coconut variety tolerated to Weligama disease. Nevertheless such coconut varieties had not been produced in the years 2014 and 2015.

4.2 Management activities

The following observations are made.

- (a) Despite the Ministry had granted approval to pay by adding Rs.6 to the maximum price decided at the Coconut Auction for Public Institutions in obtaining seed coconuts only for Maha season in the year 2012, the General Manager of the Board had instructed on that basis to add Rs.6 to the maximum price decided at



the auction (with private estates) and to pay for the seed coconuts since the Yala season of the year 2013. Accordingly, as a result of paying excessive amount for seed coconuts without a proper authority, a sum of Rs.104,510,862 had been overpaid during the preceding 5 seasons by the Board.

- (b) Even though about 14,873 coconut trees existed in the extent of 1,028 Acres of Mundalama, Bopitiya, Pasikuda and Palai Model Coconut Gardens, the Board had not taken action to select higher plants hitherto.
- (c) Even though the seed coconuts should be transported without delay to the respective nursery, it was observed that a period from 28 to 70 days had been elapsed for transporting 195,845 coconuts at 10 instances in the Maha season in the year 2015 and it had been problematic in audit as to whether selected seed coconuts were transported due to long delays for the transport of seed coconut.
- (d) Even though the Treasury had provided a sum of Rs.456,550,000 to incur capital expenditure for the year under review, a sum of Rs.151,494,567 had been spent for recurrent expenditure.
- (e) Even though a service of a computer software system had been obtained related to salaries and ledger accounts from a private Company which was a Sri Lankan Agency of an Australian Company, action had been taken to connect directly with the Australian company without entering into an agreement as the Agency had stopped providing its services since 24 June 2015. A payment amounting to Rs.123,572 had been made to the Agency for the preceding year for obtaining service and a sum of Rs.292,745 had been paid to the Australian Accompany in the year under review therefor. In addition, a sum of Rs.153,648 had been paid to the Australian company as members' fees.



- (f) Two thousand two hundred and nine plucked coconut and 21,660 unsuccessful and rejected coconuts had existed in Kirindiwela Nursery in the year under review and as early action had not been taken to auction them, coconut had germinated and unsuccessful and rejected coconut had been destroying. Thereby the Board had deprived of an income which had to be earned.
- (g) According to the Investigation report of March in the year 2015 in respect of stock of vehicle maintenance equipment discarded from the Tube well Unit stored temporarily at Mahayaya Model Coconut Garden on 30 September 2014, 17 items had misplaced and action had not been taken to identify the responsible parties by conducting an investigation in that connection and to recover the related value even up to 30 June 2016, the date of the Audit.
- (h) Even though 60,080 seed coconuts had been obtained from 13 estates of the landlords of Gampaha District for community nurseries of Gampaha Regional Office related to Yala and Maha Seasons in the year 2015, as the coconut Research Institute had not made a selection of higher plants for obtaining seed coconut in those lands it cannot be satisfied in audit on the productivity of seed coconuts.
- (i) Subsidies totalling Rs.2,005,000 and Rs.735,000 had been given for the period from the year 2012 to 2014 and in the year under review respectively for the construction of 82 cattle pounds without establishing the legal ownership of lands of applicants requested for cattle pounds construction subsidies. There was no contractual condition on the minimum period to be maintained such cattle pounds after obtaining the subsidies for cattle pounds and evidence to prove whether a follow up action had been taken on subsidies so granted was not made available for audit.



4.3 Personnel Administration

The following observations are made.

- (a) Five officers had been recruited for 05 posts only personal to them outside the approved cadre.

- (b) Working Director outside the approved Cadre of the Department of Management Services had been appointed with effect from March 2015 even the Statutory provisions had not been made in terms of the Coconut Development Act, No.46 of 1971 and an allowance amounting to Rs.607,312 had been paid therefor.

5. Accountability and Good Governance

5.1 Presentation of financial Statements

In terms of paragraph 6.5.1 of the Public Enterprises Circular No. PED/12 dated 02 June 2003, the Accounts should be presented within 60 days after the end of the accounting year, the Board had presented the accounts only on 16 March 2016.

6. Systems and Controls

Weaknesses in systems and controls observed during the course of audit were brought to the notice of the Chairman of the Board from time to time. Special attention is needed in respect of the following areas of control.



ලියාපාදායක දෙපාර්තමේන්තුව
සාමාන්‍ය පාලන කොට්ඨාසයේ
Auditor General's Department

fields of Systems and control

Observations

(a) Accounting

Non-maintenance of updated accounts as per Computerized Accounting System and Non-computerization of Accounting of Model Coconut Gardens.

(b) Personnel Administration

Not getting approved the Scheme of Recruitment and Cadre

(c) Nursery and Estate Management

Non-enhancement of the efficiency of Nurseries and non-improvement of obtaining seed coconut from Model Coconut Gardens

(d) Payments of subsidies

Non-execution of a follow-up process after the payments of subsidies, possibility to occur frauds as all functions were handled by a single officer in providing coconut seedlings, Not taking action with a transparency in the issuance of plants.

H.M.Gamini Wijesinghe

Auditor General



08. Clarification of the Auditor Generals Report.

Clarification on the Financial Statements of the Coconut Cultivation Board for the year ended 31 December 2015 in terms of Section 14 (2) © of the Finance Act No. 38 of 1971.

2.2.1 Sri Lanka Public Sector Accounting Standards

(a) Sri Lanka Public Sector Accounting Standard 03

The relevant Officers were advised to perform in accordance to the correct way as shown by the Audit division.

(b) Sri Lanka Public Sector Accounting Standard 07

The valuable fixed assets that is available in a large scale which are not mobile assets is located in the Offices of the Coconut Cultivation Board which is located islandwide. Under this Vehicles Office equipment, Field Farm equipment, machinery is included, These assets have been depreciated on the cost (purchase price) and in accordance to the various rates and have been entered in the books as a Rupee net value . A huge cost will be incurred to revalue the above assets. It is difficult to revalue these assets from the limited funds received from the Government Combined Fund. Although the Board has requested for funds from the General Treasury to revalue the assets these funds were not received by the Board therefore the above assets was not revalued. After obtaining the necessary funds action will be taken to revalue the assets in the coming year.

2.2.2 Accounts Receivable and Payable

a) Necessary steps have been taken to prevent the spread of the Weligama Lead Rot disease. Accordingly, until the funds were reimbursed, immediate action was taken to spend the funds of the Board due to the urgent necessity and the necessary activities was successfully completed. However these funds were to be released from the Treasury through the Ministry. Since the Treasury funds were not released the Board was unable to reimburse these funds from the Ministry.

(b) Other than a sum of Rs. 97,500.00, the balance cash has been recovered, action has been taken to recover the balance cash

2.2.3 Lack of evidence for Audit.

Letters have been sent correctly to the Companies and individuals of all the investments and Trade debtors to confirm the balances. The certificates of balances have been received from the banks for bank investments. Although the debtors have taken action to confirm



the balances the debtors have not confirmed and submitted the certificates. Due to this action has been taken to consider the balance available in the accounts as correct. Advise has been given to get the balances confirmed in the future.

2.3 Non-compliance with Laws, Rules, regulations and Management Decisions

(a) The Acting allowance has been paid for a few vacant posts and specialized posts of the Board. Specially in accordance to the Scheme of recruitment the Storekeeper and Cashier are not specialized posts due to this reason considering the responsibilities of these posts an acting allowance is being paid to them. Although these posts have been nullified in the new Scheme of recruitment, due to the necessity of the duties this work is performed and a small additional allowance is paid for performing the duties.

(b) 1. In this connection a disciplinary inquiry have been held in accordance to F.R. 104 and the sum has been recovered from the relevant officers and they have been warned not to keep any shortfalls in the future.

ii. The vouchers amounting to a sum of Rs. 84.0 million are for transfer of cash from the Head Office to the Bank Accounts of the regional Offices of the Board for "Development Activities". The proper approval have been granted in the documents for all these payments. However, only the vouchers have not been signed by the officers due to a oversight. A sum of Rs. 666,450.00 being Development funds for Organic fertilizer programme has been transferred from the Head Office to the Jaffna Regional Office Bank Account, this transfer has been done without the signature of vouchers due to an oversight. The Officers have been informed to perform duties with responsibility and not to repeat the mistakes again.

iii. A sum of cash have been sent to the Regional Officers of the Board for the implementation of the Construction work of the Regional Offices of the Board and in other locations. They have been informed to submit all the documents and bills immediately after the completion of the work and to settle the advances taken, however, the advances taken for work incompleated was not settled during the end of the year, but all these advances will be settled in the next year.

(b) In accordance to the Coconut development Act No. 46 of 1971, under the paragraph 22 (2)(A), (O) the powers of the Board has been utilized and funds have been granted for the Welfare activities and a Fund has been established. This fund is implemented as a concession for the Office Staff who have to pay urgent medial bills during an emergency. The sum mentioned here being Rs. 14 million is the sum which was contributed for the Fund by the Board and it is not the amount that has been paid to the Staff.



2.4 Transactions not supported by adequate authority

(a) By the Parliament Act No. 31 of 2005 authority has been obtained to establish a Fund for the Kapruka Fund . To uplift the living standards of the growers who are involved in the Coconut field and Producers of Coconut based products who are earning small and less income. The Society names Kapruka Society was established.

A temporary fund was established together with the institutions coming under the purview of Coconut to strengthen these Societies under the guidance of the former Ministry of Coconut Development and Janatha Estates Development until the funds were received from the Treasury. The contribution made by the Coconut Cultivation Board was granted directly to the Kapruka Societies for the survival of the societies. The contribution made by the other two institutions have been invested in the State Banks at a higher interest rate until the necessity of funds arises for useful activities. Due to this decision the relevant fund is more secure and the board was able to obtain a sum of Rs. 8.5 million as interest. The interest income is invested again in the same banks.

(b) As per the Coconut Development Act No. 46 of 1971 and the authority that is vested on the Board of Directors, the Board paid a small incentive to the Staff of the Estate division from the profits that have been obtained by the Self Finance Unit of the Board for their dedicated services and to increase the moral of the staff.

3. Financial Review

3.1 Financial Results

A sum of Rs. 550 million was allocated in the year 2015 as Capital and Development funds. Out of this the Board allocated Rs. 480 million for Coconut Development activities and Rupees 70 million for Capital expenditure. As per the plans targeted for the Rs. 480 million which was allocated for Development activities, development activities for a sum of Rs. 471.4 million was achieved. However, from the development funds allocated for the Board the Treasury as at the end of the year has released only 347.7 million. Due to this reason there was a deduction of Rs. 124 million for development activities. This amount is shown as a deduction in the reports since the Board as planned and taking into account the agreement with the Coconut growers has achieved the necessary development targets.

3.2. Legal Cases instituted against the Board or by the Board

As at present from the 07 Court cases that was against the Board, 02 court cases have been completed, the court cases confer by the Board and the balance court cases are being monitored by the Attorney Generals Department.



4. Operating Review

4.1 Performance

From the 14 programmes only 03 programmes have reached the 0%. Namely these programmes are publishing of a Newspaper supplement, Printing of handbills, claiming the ownership of the lands belonging to the Board. The publishing of newspaper supplement was a contribution by the Board for the activities done by the former Ministry of Coconut Development and Janatha Estates Development. Since the Ministry of Coconut development and Janatha Estates Development was changed this activity was ceased and since no activities are done under this the progress of this activity is shown as 0%. In addition although the printing of handbills and claiming the ownership of lands activity was inaugurated in the year 2015 and since the work has not been completed before the end of the year in review this has not been entered in the final progress. Accordingly the value of this programme has been noted at 0%.

Due to unavoidable circumstances the progress of programmes such as the Prevention of the Red Weevil programme, the Knowledge transfer programme have reached a low level.

Although the Seednut production Coconut caterpillar programme was planned in according to the timely needs these programmes were changed, and it is done only if the need arises therefore a low percentage is seen in the activities than the quantity planned. (For eg: Although it was planned to produce 04 million coconut seedlings due to the timely needs it was reduced to 2.3 million.)

(b) i. These two Coconut Model gardens are located in the North and East Province.

Due to the prevailing war that existed for a period of 30 years and since the Board could not manage the plantations directly the coconut plantation and other cultivations were destroyed. As soon as the War was over the Board took necessary steps to immediately develop the lands, but due to unavoidable circumstances the Board was unable to cultivate the entire land.

In addition although the records show the number of acres and the acres prevailing as correct, however due to the various activities that prevailed during the time of the war we cannot certify that the exact number of acres as stated in the records will be correct. This land has been now submitted for a survey and the actual lot of land belonging to the Board is being surveyed now. Accordingly, the actual lot of land will be identified and if possible the entire land will be cultivated with coconut.

ii. Specially the Coconut Model gardens with low productivity is located outside the coconut triangle districts and therefore we cannot look forward for a higher production. Specially due to the Weather and climate changes in these districts the productivity of coconuts cannot be decided. In addition due to the damage that occurred for the cultivation of coconuts in the North Eastern districts, a low productivity was reported.



Since a weak tree takes many years to get back to its normal position a successful production from these lands cannot be look forward to within a short period, but due to the monitoring of the high coconut production from the year 2010 the development obtained so far is very clear. The Board has made necessary arrangements as at present to maintain these coconut lands to higher standards in the coming years.

iii,iv When obtaining seeds nuts, the selection of seed nuts was done taking into account several conditions. That is, the number of coconut seednuts needed annually, the criteria of selecting seed nuts mother palms. The production of Seed Coconut seedlings has been limited in the year under review similar to the previous years. Accordingly the seednuts to be obtained has also been decreased. When selecting seed nuts the recommendation of the Coconut Research Institute is obtained to select the the most suitable coconut trees. In accordance to this criteria the selection of seed nuts Mother Palms from the Bopitiya Coconut Model garden cannot be done. Due to this reason the increase and decrease of obtaining of seed nuts from year to year is a normal position. However, necessary action is taken to select maximum number of Mother Palms from the Coconut Model gardens of the Board and action is taken to inaugurate specialized plantations to obtain more Seed Nuts.

v. The production of Coconut Seed Nuts have been suspended at this Nursery on the advise given by the Coconut Research Institute due to the Weligama Leaf Rot Disease. This Nursery was converted as a Production of Resistant Coconut Seedling planting material but due to the difficulty in obtaining Green Dwarf Seed Nuts, the Coconut Research Institute suspended this activity too. This Nursery has now been completely released to the Coconut Research Institute for the production of Coconut Seed Nuts which are resistant to the Weligama Leaf Rot disease.

4.2 Management Activities

When taking the history of the Board it has been the system of the Board to add a few rupees to the maximum Auction price when purchasing Coconut Seed Nuts from Outside Institutions. The reason for obtaining an additional sum is to encourage the supply of seed nuts by the Outside Institutions and Individuals. The need to encourage them was due to the unsatisfied and financial loss they undergo when obtaining the Seed Nuts as mentioned below.

1. To meet the losses incurred when picking coconuts from the estates for seed nuts, they have to pick twice for obtaining of seed nuts and for trees from which seednuts are not obtained.
2. The coconuts that are suitable for seed nuts are selected from the Coconuts that are picked from selected trees and a low price is offered from the market for the balance coconuts (selected coconuts).



3. The selected seed nuts are purchased by the Board together with the coconut husk therefore the income and the usefulness they obtain from the coconut husk is lost.

4. To meet the cost and labour difficulties caused when the picking of the production of coconuts in coconut lands from block to block.

Due to the above reasons the outside institutions are not interested in providing seed nuts to the Coconut Cultivation Board. Since the Coconut Cultivation Board cannot maintain two policies one for the State Organisations and other for the Coconut Land Owners as in the preceding years the purchase of Seed Nuts activities was done under one policy in the year under review to avoid this situation.

(b) Necessary action has been taken as at present.

© Although delays have occurred due to various reasons action has now been taken to minimize the delays.

d) Although a sum of Rs. 550 million was allocated for the year 2015 to the coconut Cultivation Board, as at the end of the year the Board has received only a sum of Rs. 456.55 from the General Treasury. In accordance to the 2015 Final Accounts of the Board the total development cost amounts to Rs. 471 million. Accordingly the Board has contributed more funds for the development activities of the Board than the funds released by the Treasury and the funds from the Capital expenditure has not been used for Recurrent expenses at any time.

e) From the year 1990, the Coconut Cultivation Board has prepared the Ledger Account and the Final Accounts from the "Sybiz" Computer Software System which has been prepared by an Australian Organisation and the services were obtained by the Agent of this organization. In the year 2015 the Agent withdrew his Agency from the Australian organization at short notice. Due to this the Coconut Cultivation Board had no other alternative other than to deal directly with the Australian organization Therefore, the Management of the Coconut Cultivation Board associated with the Australian Organisation directly and obtained the Annual Maintenance Agreement and cooperation of the organization. The relevant charges was Rs. 123,572.00. but the State bank in which the current Account of the Board is maintained has confused the Australian Dollar and the American dollar and due to this reason an extra sum of Rs. 153,648.00 was paid from the account of the Board. The Board has discussed with the relevant company with regard to this and the company has agreed to set-off the sum for the next year contribution.

f) As at present all the activities have been completed and action has been taken to obtain an income. Advice have been given not to have any shortages of this nature in the future and it is reported that this nursery is conducted in a proper manner as at present.



- g) As at present a disciplinary inquiry is being conducted and after the report is received action will be taken for the recommendation given.
- h) After the shortages was monitored the purchase of Seed Nuts under this system has been suspended.
- i) A circular has been issued to the Regional Officers advising them to confirm the legal ownership of land before the payment of the Subsidy for the construction of cattle sheds. However due to some practical problems it was difficult situation to obtain the confirmation of ownership as per the aspects of the Board. However the main aim of the Board is to increase the productivity of Coconut lands and through this to increase the yield and to increase the income of the Coconut growers. It should be stated that by doing this the main aim of the Coconut Cultivation Board will be fulfilled. The cattle sheds constructed are used only for the purpose of rearing cattles and any other acitivity cannot be done with the Cattle sheds. Due to this reason it not necessary to use any unwanted clauses in the agreement.

4.3 Personnel Administration

- a) When the Scheme of Recruitment was approved a few posts that exisited was surpressed.
But the Department of Management Services has approved these post as personal only to the staff who are holding these posts as at present. After the approval for the Scheme of recruitment was obtained not a single officer was recruited for these posts.
- b) This appointment was made on the recommendations of the relevant subject Minister and an allowance was paid during the service period for the specialized duties entrusted to him.

5. Accountability and Good Governance

5.1 Presentation of Financial Statements

The relevant Officers have been advised to submit the Accounts at the correct period of time in the future.

Chairman

Coconut Cultivation Board



පොල් වගාකිරීමේ මණ්ඩලය

ප්‍රධාන කාර්යාලය,

9/428, ඩෙන්සිල් කොච්චුකඩුව මාවත, බත්තරමුල්ල.

දු.අං.- 011-2861331 / 011-5635623